

SPRINT 1

DESARROLLO WEB

MISIÓN TIC

LISTA DE INTEGRANTES

Nombre	Correo	Grupo
Richard Cuadros	richards.cuadros@outlook.com	36
Adilson Rodríguez	rodriguezadilson843@gmail.com	36
Fredy Fernández	fredyalonso95@hotmail.com	36
Darynka Rebellon	darynkarebellon@gmail.com	36

REPOSITORIO PROYECTO:

<https://github.com/rscuadrosq/DesarrolloWEB-G36-MisionTIC.git>

CARPETA COMPARTIDA EN DRIVE CON LA DOCUMENTACIÓN ORDENADA

https://drive.google.com/drive/folders/1LF3hdi-D_MvIVikw_wn5Lx9-vL9fr3Aa?usp=sharing

GESTION DE LA CONFIGURACION

Extensión de Google Chrome: React Developer Tools

chrome web store

Inicio > Extensiones > React Developer Tools



React Developer Tools

Ofrecido por: Facebook

★★★★☆ 1.330

Herramientas para desarrolladores

2.000.000+ usuarios

Desinstalar

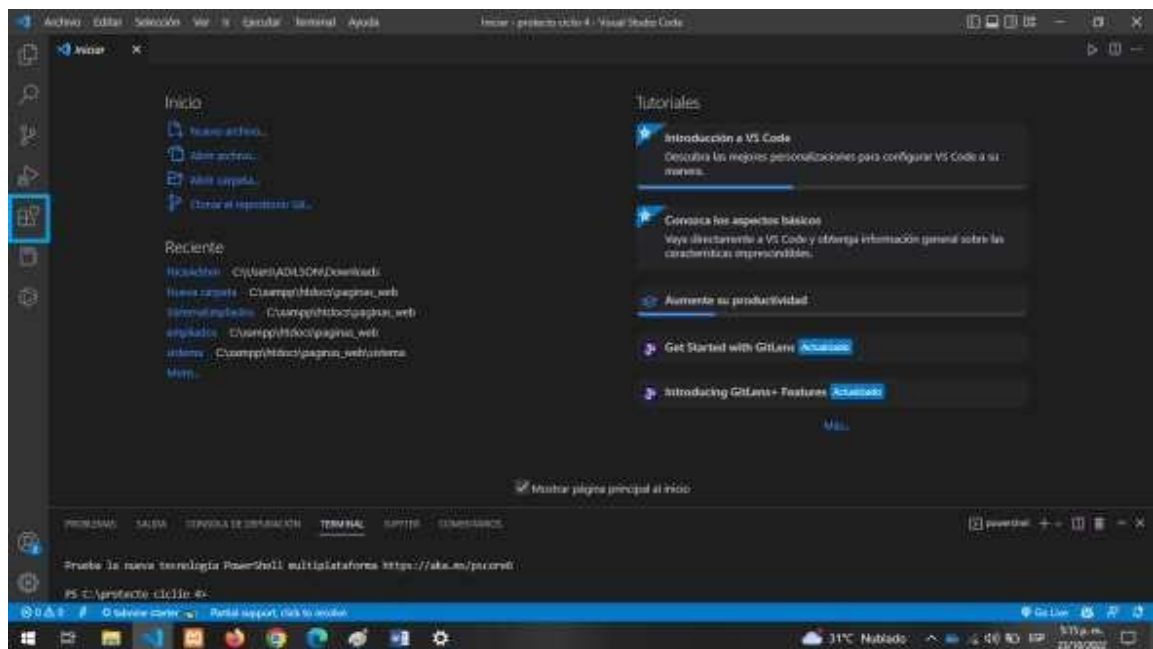
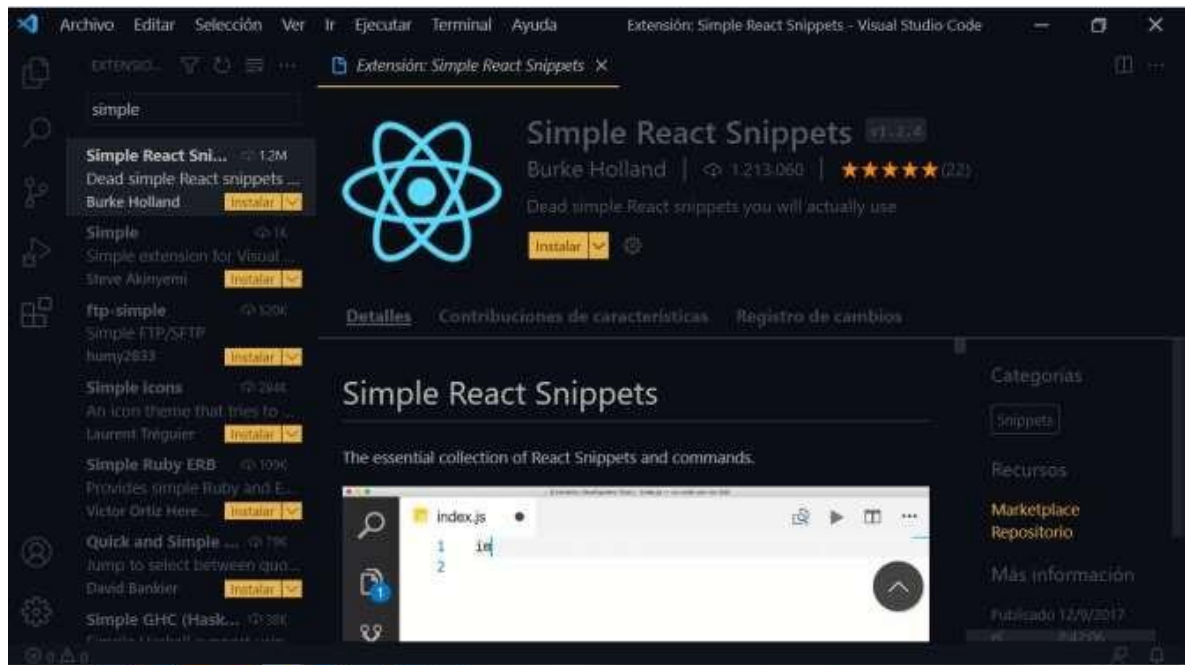


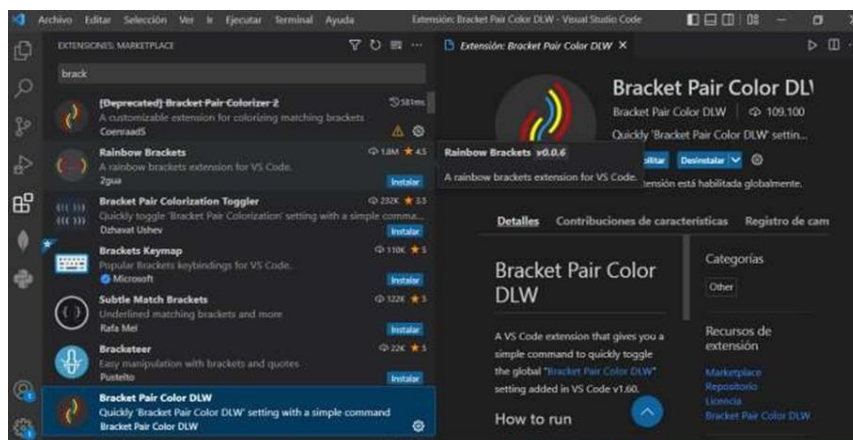
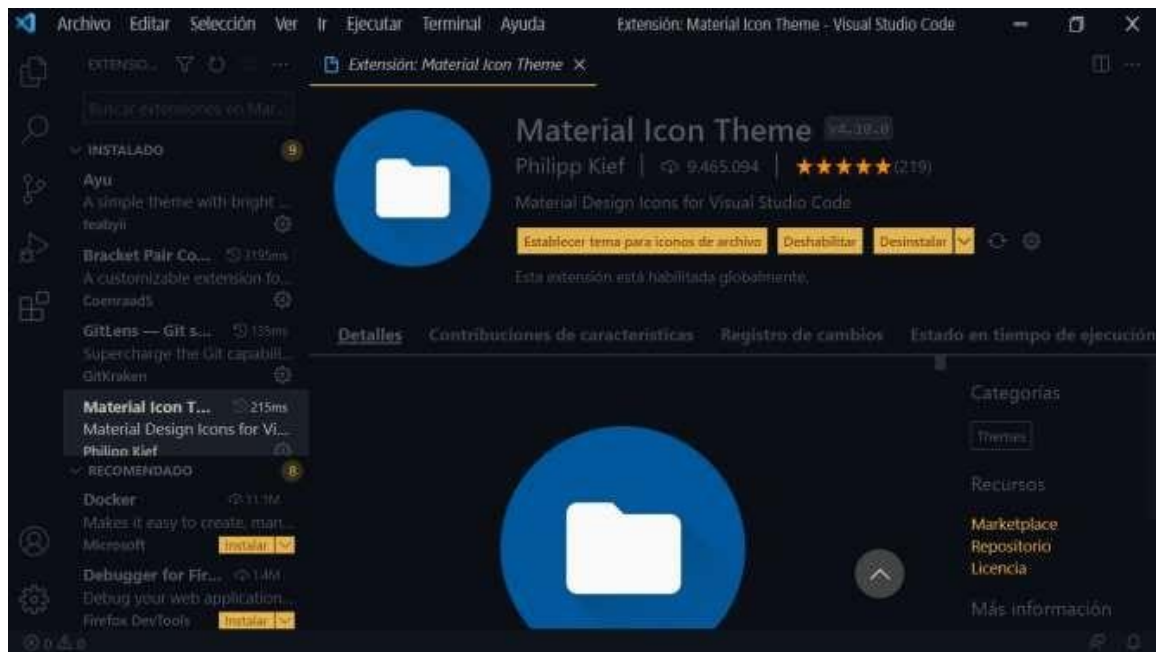
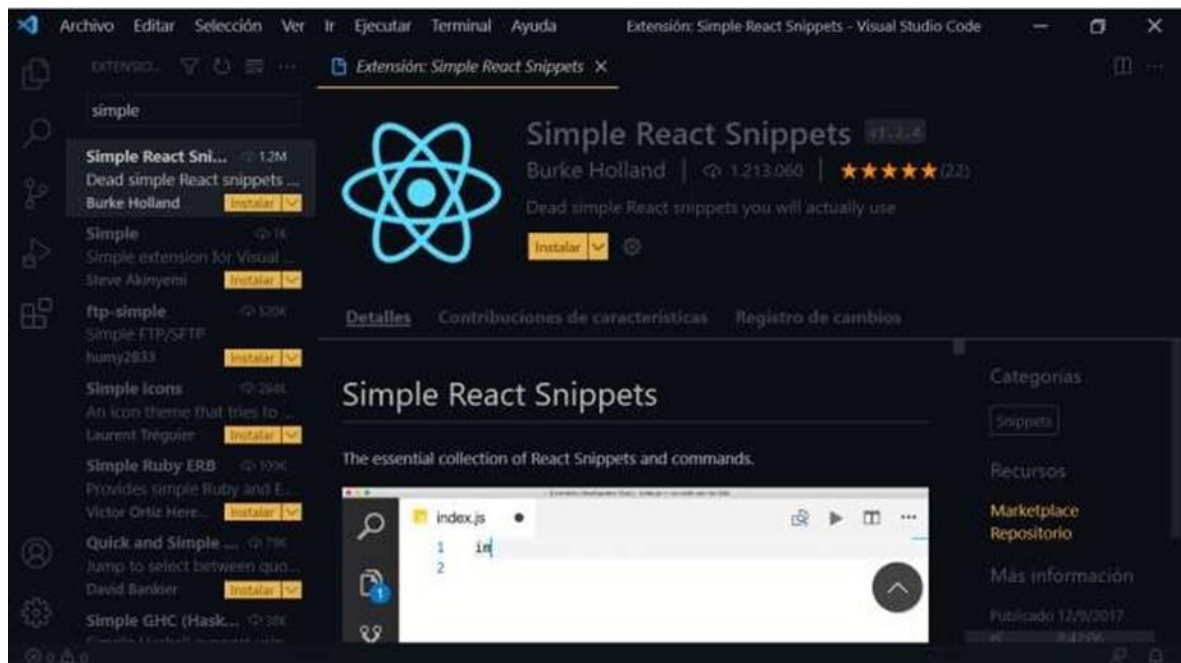
React Developer Tools se ha añadido a Chrome

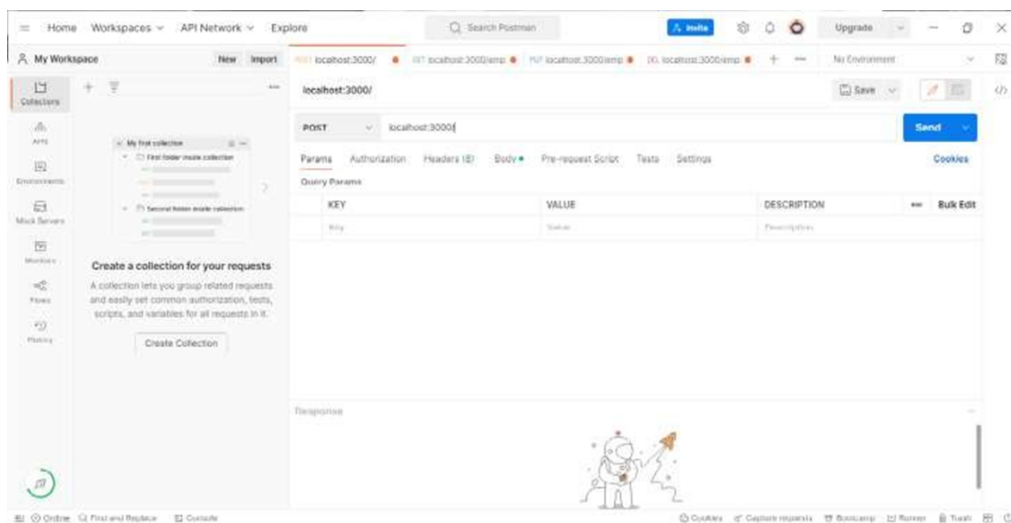
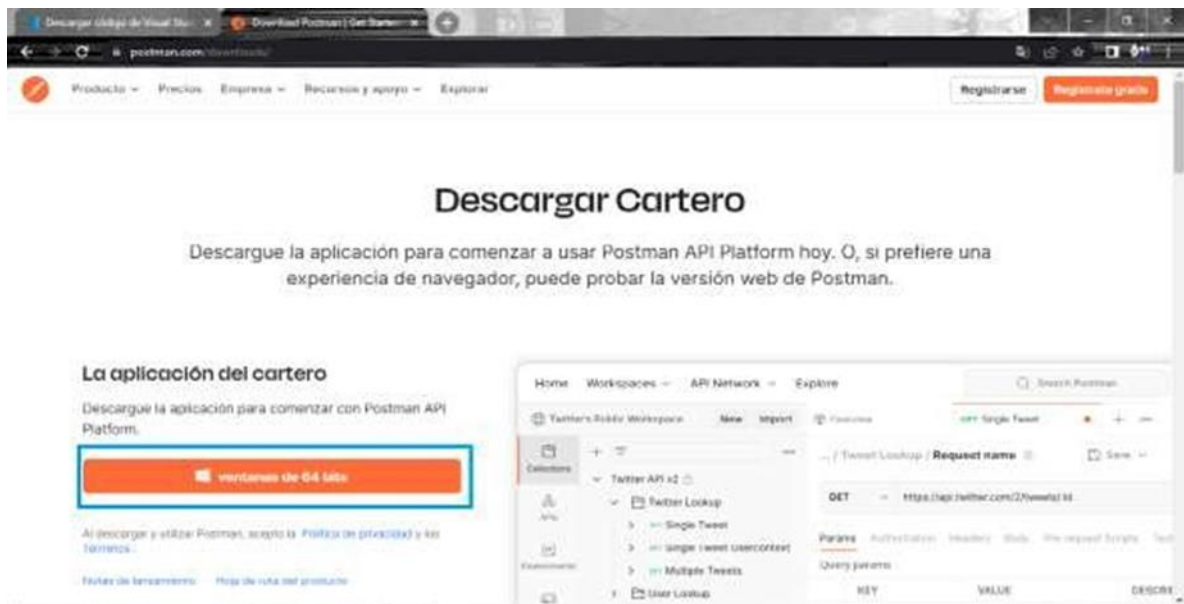
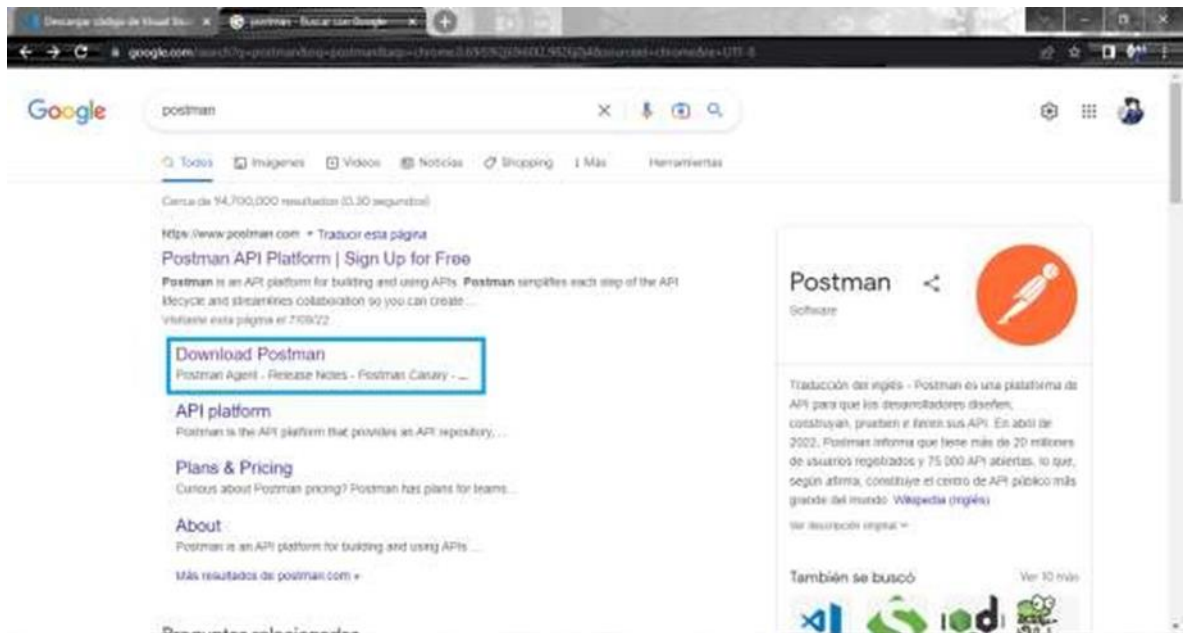
Haz clic en este icono para utilizar esta extensión.

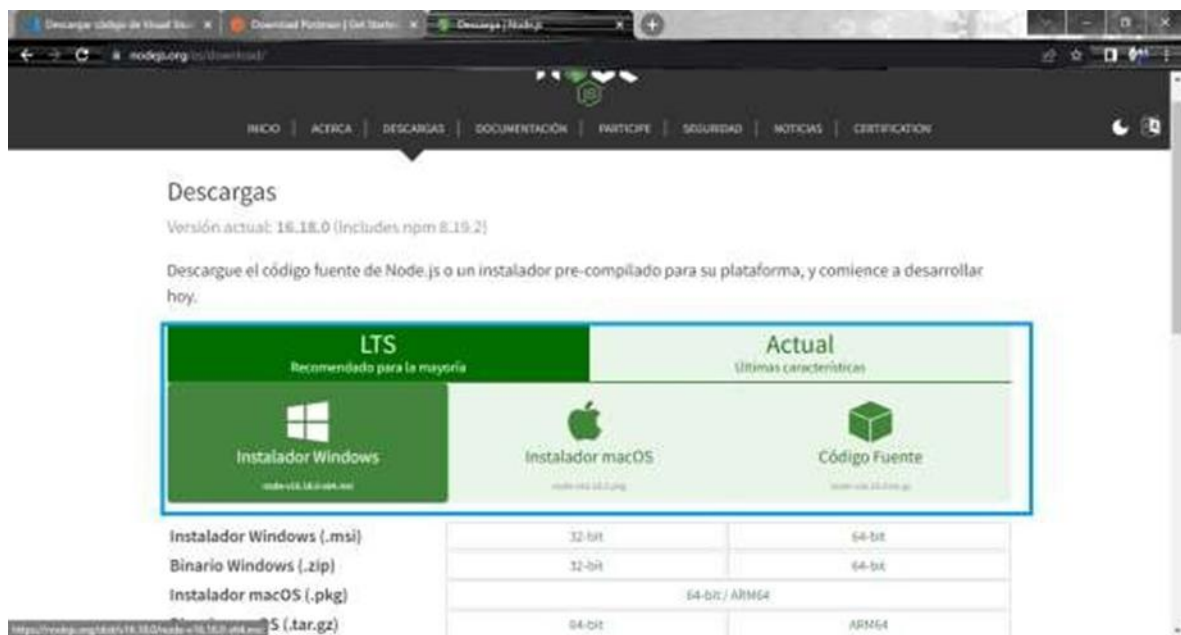
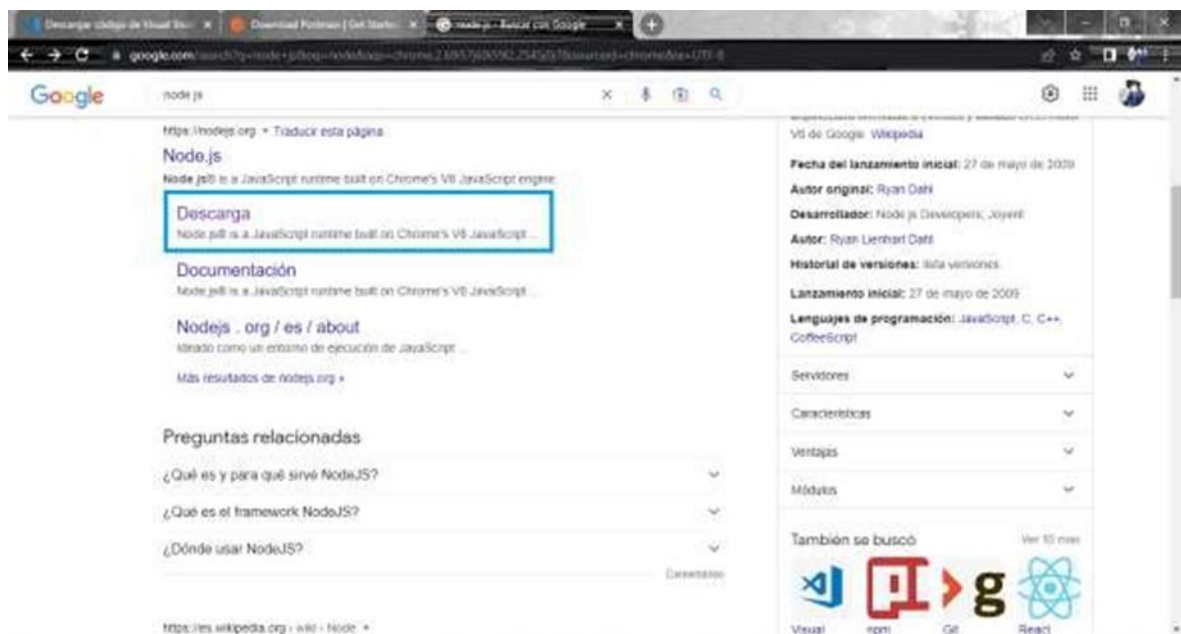
Para gestionar tus extensiones, haz clic en la opción Extensiones del menú Herramientas.

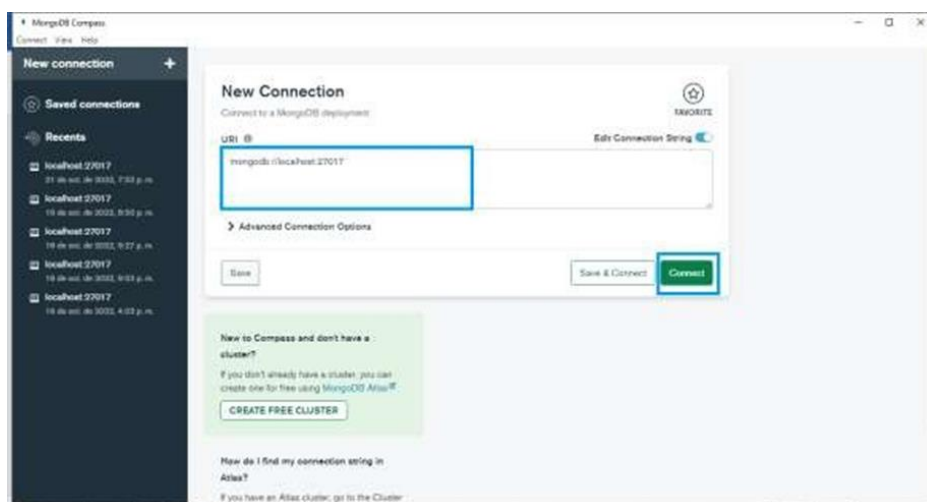
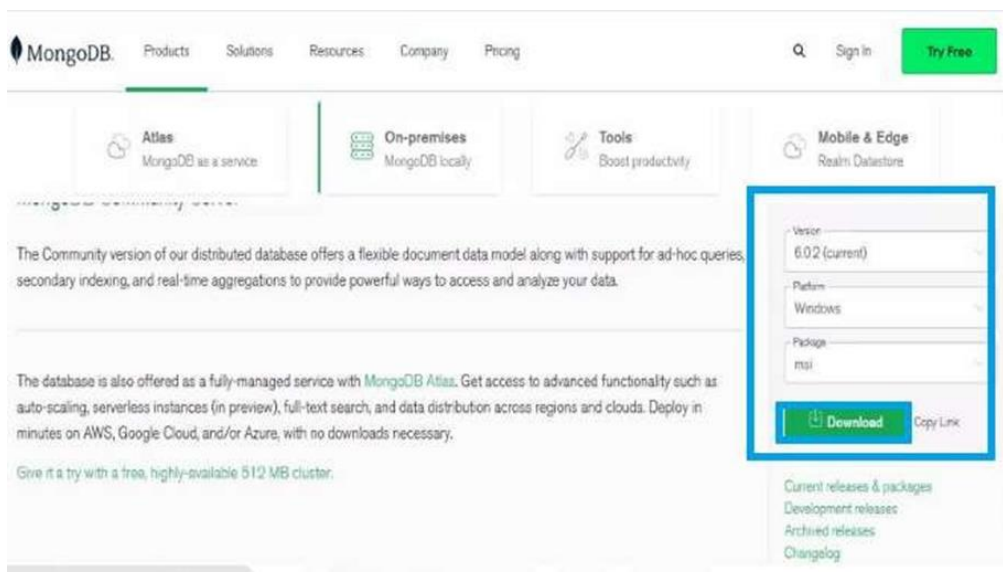
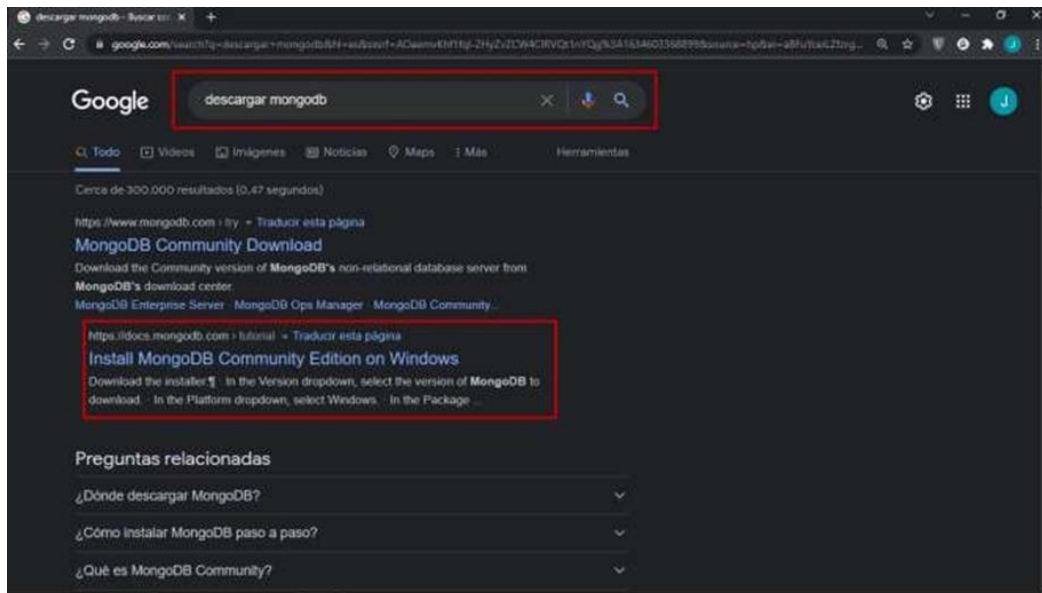
The screenshot shows a Google search for "visual studio code". The search results include a link to the official website, a "Download" button, and links to documentation and the marketplace. On the right, there is a sidebar with a card for the "Visual Studio Code" extension, which includes a description and a "Más imágenes" button. The bottom of the image shows the Windows taskbar with the time 11:19 and date 23/10/2022.











PRODUCT BACKLOG

Product Backlog

Story ID	Story name	Status	Size	Sprint	Priority	Story Type	Comments	Ad
1	Desarrollar Product Backlook Priorizado	Done	3	0	1	Documentacion	Se Desarrolla Product Backlook Priorizado	
2	Construir Repositorio (Github) donde integraran el Trabajo	Done	8	0	1	Documentacion	Se Construye Repositorio (Github) en Proyecto de Equipo, El Proyecto tiene tres fases (To Do, In Progress, Done)	
3	Construir Archivo Gestion Configuracion	Done	20	0	1	Documentacion	Stack: MERN Front: REACT Back: JavaScript, Express, Node BD: Mongo	
4	Construir Historias de Usuario a desarrollar en Sprint No.1	Done	13	0	1	Documentacion	Construccion Historias de Usuario Spring 1	
5	Creacion y configuracion cuenta Devops (SrumBoard y tareas)	Planned	13	0	1	Documentacion	Configuración inicial DevOps	
6	Construccion Inicial de MockUps	Planned	13	0	1	Documentacion	Diseño mockups	
7	Construccion UML casos de uso	Planned	13	0	1	Documentacion	Desarrollo inicial UML casos de uso de la aplicación	

Increment Plan

Incr.	Start	Days	End	Estimated Size	Real Size	Status	Release Date	Goal	% Esfuerzo vs Estim
1	lunes, 17 de octubre de 2022	5	viernes, 21 de octubre de 2022	36,3	39	Ongoing	3/09/2021	Entrega Sprint 0 (Conformacion de equipo / Idea / Roles / Documentacion Prelimina	

Sprint Plan

Sprint	Start	Days	End	Estimated Size	Real Size	Status	Release Date	Goal	Increment
1	lunes, 17 de octubre de 2022	1,0	lunes, 17 de octubre de 2022	6,5	7	Released	10/09/2021	Desarrollar Product Backlook Priorizado	1
1	martes, 18 de octubre de 2022	0,3	lunes, 17 de octubre de 2022	1,8	2	Released	10/09/2021	Construir Repositorio (Github) donde integraran el Trabajo	1
1	martes, 18 de octubre de 2022	0,4	lunes, 17 de octubre de 2022	2,8	3	Released	10/09/2021	Construir Archivo Gestion Configuracion	1
1	martes, 18 de octubre de 2022	0,4	martes, 18 de octubre de 2022	2,7	3	Released	10/09/2021	Construir Historias de Usuario a desarrollar en Sprint No.1	1
1	miércoles, 19 de octubre de 2022	1,0	miércoles, 19 de octubre de 2022	6,8	7	Released	10/09/2021	Creacion y configuracion cuenta Devops (SrumBoard y tareas)	1
1	viernes, 20 de octubre de 2022	1,0	viernes, 20 de octubre de 2022	6,0	7	Planned	10/09/2021	Construccion Inicial de MockUps	1
1	viernes, 21 de octubre de 2022	0,7	viernes, 20 de octubre de 2022	4,6	5	Planned	10/09/2021	Construccion Inicial de Diagrama UML	1
1	viernes, 21 de octubre de 2022	0,7	viernes, 21 de octubre de 2022	4,5	5	Planned	10/09/2021	Diligenciamento de documento EEE 29148	1

HISTORIAS DE USUARIO

Las siguientes historias de usuario para este proyecto se enfocarán en las respectivas necesidades del cliente como del vendedor de productos y demás servicios que prestara la web. Como también las distintas necesidades de los usuarios administradores.

HISTORIA DE USUARIO.	
Número: 1	Usuario: Cliente
Nombre de la historia de usuario: Registro a la web	
Prioridad: Alta	Riego del desarrollador: Bajo
PF estimados: 2	PF reales:2
Descripción: Como usuario cliente quiero registrarme en la plataforma para acceder a toda la información contenida, ya sea por correo o documento de identidad.	
Criterio de aceptación y validación: El usuario de registro del cliente debe tener una mayúscula y un número, el cliente se podrá registrar a la plataforma y conocer todo lo que allí se presenta.	

HISTORIA DE USUARIO.	
Número: 2	Usuario: Cliente y vendedor
Nombre de la historia de usuario: Olvidé mi contraseña	
Prioridad: Alta	Riego del desarrollador: Bajo
PF estimados: 3	PF reales:2
Descripción: Como usuario cliente y vendedor, quiero recuperar mi cuenta mediante un link que me permita restablecer la contraseña para tener de nuevo acceso a la plataforma.	
Criterio de aceptación y validación: La contraseña de usuario cliente y vendedor debe tener una mayúscula y un número y caracteres especiales, el cliente y el vendedor podrá recuperar su cuenta y restablecer su contraseña.	

HISTORIA DE USUARIO.	
Número: 3	Usuario: vendedor
Nombre de la historia de usuario: Registro a la web	
Prioridad: Alta	Riego del desarrollador: Bajo
PF estimados: 2	PF reales:2
Descripción: Como usuario vendedor quiero registrarme en la plataforma para poder ofrecer todos mis productos de belleza y tips de uso cotidiano.	
Criterio de aceptación y validación: El usuario de registro del vendedor debe tener una mayúscula y un número además deberá ingresar correo y documento, el vendedor podrá registrar a la plataforma y conocer su funcionamiento.	

HISTORIA DE USUARIO.	
Número: 4	Usuario: vendedor

Nombre de la historia de usuario: Registrar un producto	
Prioridad: Alta	Riego del desarrollador: medio
PF estimados: 2	PF reales:3
Descripción: Como usuario vendedor quiero registrar un producto en la página web para poderse lo mostrar a los diferentes clientes que estén interesado en el producto	
Criterio de aceptación y validación: El producto deberá tener detalles de fabricación, fecha y categoría producto, código y referencia. El vendedor podrá registrar las cantidades de productos que desee y poderlos vender a sus clientes.	

HISTORIA DE USUARIO.	
Número: 5	Usuario: Cliente
Nombre de la historia de usuario: Datos del producto y vendedor	
Prioridad: Alta	Riego del desarrollador: Bajo
PF estimados: 2	PF reales:3
Descripción: Como usuario cliente quiero conocer las características del producto y el catálogo en general de los productos y también los datos del vendedor para así tener una mejor confianza al momento de elegir un producto.	
Criterio de aceptación y validación: Datos y detalles del producto, catálogo deberá ser ordenado según su categoría. El cliente podrá ver la información del vendedor y los detalles del producto.	

VIDEO SPRINT REVIEW

https://drive.google.com/file/d/1pv3nX5D8ggijTyh7dDIKaFf6pjqnvM4/view?usp=share_link

REUNIÓN SEMANAL DE SCRUM

ACTA No. 01

29/10/2022, 2:00 pm

SPRINT No. __1__ SEMANA No. __1__

ORDEN DEL DÍA

1. Acuerdos sobre dinámica de trabajo
2. Seguimiento a tareas
3. Dificultades presentadas
4. Varios

DESARROLLO DEL ORDEN DEL DÍA

1. Trabajar en forma virtual vía drive, Hangouts y Whatsapp, utilización de github (Scrum Master) Las reuniones con el tutor Scrum Master se realizarán cada jueves de 9 pm a 10 pm, por otra parte, con los integrantes del grupo tendremos reuniones diarias de 10 a 20 minutos vía Whatsapp para seguimiento de tareas diarias.
2. Leer los Sprint de ciclo 4 para continuar con el proceso
3. Una de las principales dificultades encontradas fue que en ciclo 3 trabajamos con java y en ciclo 4 piden trabajar con JavaScript, por ende debemos reorganizar el código para transformarlo según las especificaciones del docente, es así como se decidió crear un nuevo proyecto desde cero.
4. Ayuda para terminar las actividades de cada responsable.

COMPROMISOS

COMPROMISO	RESPONSABLE	FECHA
Product Backlog	Richard Cuadros	23/10/22
Gestión configuración	Adilson Rodriguez	23/10/22
Historias de usuario	Fredy Fernandez	23/10/22
Informe de retrospectiva	Darynka Rebellon	23/10/22