



## REPORTE DE ACTIVIDADES

FRANCISCO NORIEGA  
12 JUNIO – 03 AGOSTO

### Lista de actividades:

- Administración de Facebook, Instagram, Tiktok, Threads
- Creación de contenido para redes (imagen y videos)
- Coordinación de diseño y e-commerce
- 10 ventas diarias en promedio en las diferentes plataformas
- Administración de pautas en Meta (Facebook e instagram), mercado libre y Amazon US
- Diseño de estrategia para administración de 5 embajadores
- Optimización de Amazon US (A+ Content, Store, Vine)
- Propuesta y gestión de promociones del mes
- Copywriting
- Planeación de POP para Intermoda, WESA y Rodeo Danger
- Seguimiento a proveedores de impresión (lonas, roll ups, espectaculares)
- Desarrollo de campaña para bota vaquera
- Investigación de mercados y tendencias para colecciones Denver 2024
- Guías de tallas Mercado Libre y Amazon US
- Diseño y optimización de página web (denvericy.com)
- Desarrollo de propuesta de valor para la marca (¿Por qué Denver cuesta lo que cuesta?)
- Acompañamiento constante a embajadores
- Cotización de productoras, modelos y locaciones para shooting de estilo de vida
- Diseño de catálogos
- Cuadramiento de e-commerce y todos los modelos disponibles en web
- Fotografía de producto
- Entrevistas a candidatos para primer filtro del puesto de creador de contenido
- Propuestas de marcas para colaboración
- Mailing para invitación WESA



26

Publicaciones

281

Stories

16

Realizadas

10

Supervisadas

5.4

Promedio por día

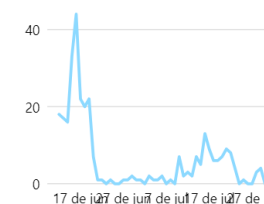


Alcance 83.2% más alto comparado con el periodo anterior (por 2.9% menor inversión)

Público ⓘ

Nuevos seguidores de Facebook ⓘ

302 ↓ 80.4%



Seguidores de Facebook 80.4% más bajo que el periodo anterior



26

Publicaciones

281

Stories

21

Realizadas

5

Supervisadas

5.4

Promedio por día



Alcance 224.3% más alto comparado con el periodo anterior (por 2.9% menor inversión)

← Seguidores ⓘ

Personalizado ▾

12 jun. - 2 ago.

38.823

Seguidores

+0,1% vs. 11 jun.

#### Crecimiento

Total	62
Empezaron a seguirte	2.459
Dejaron de seguirte	2.397

2,459 seguidores nuevos, de los cuales se ha reducido la cifra por 2,397. Se considera que pueden ser bots desactivados



18  
Tiktoks

+58  
Seguidores

16      2  
Hechos por mí   De Héctor

### Participación

↓ Descargar datos

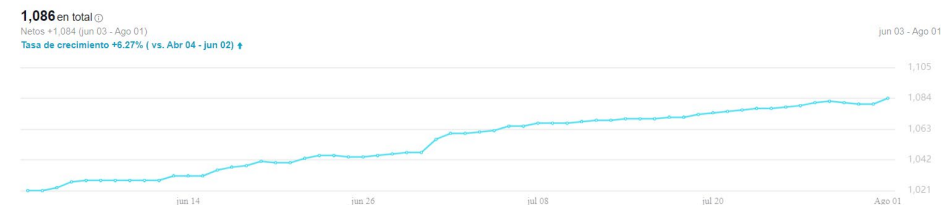
Los últimos 7 días   Los últimos 28 días   Los últimos 60 días   **jun 12 - Ago 01** ▾

Visualizaciones de videos	Visualizaciones de perfil	Me gusta	Comentarios	Veces compartido
10,283	305	653	14	47
+6,601 (+179.28%) ↑	-135 (-30.68%) ↓	+399 (+157.09%) ↑	+14 (>999%) ↑	+37 (+370%) ↑

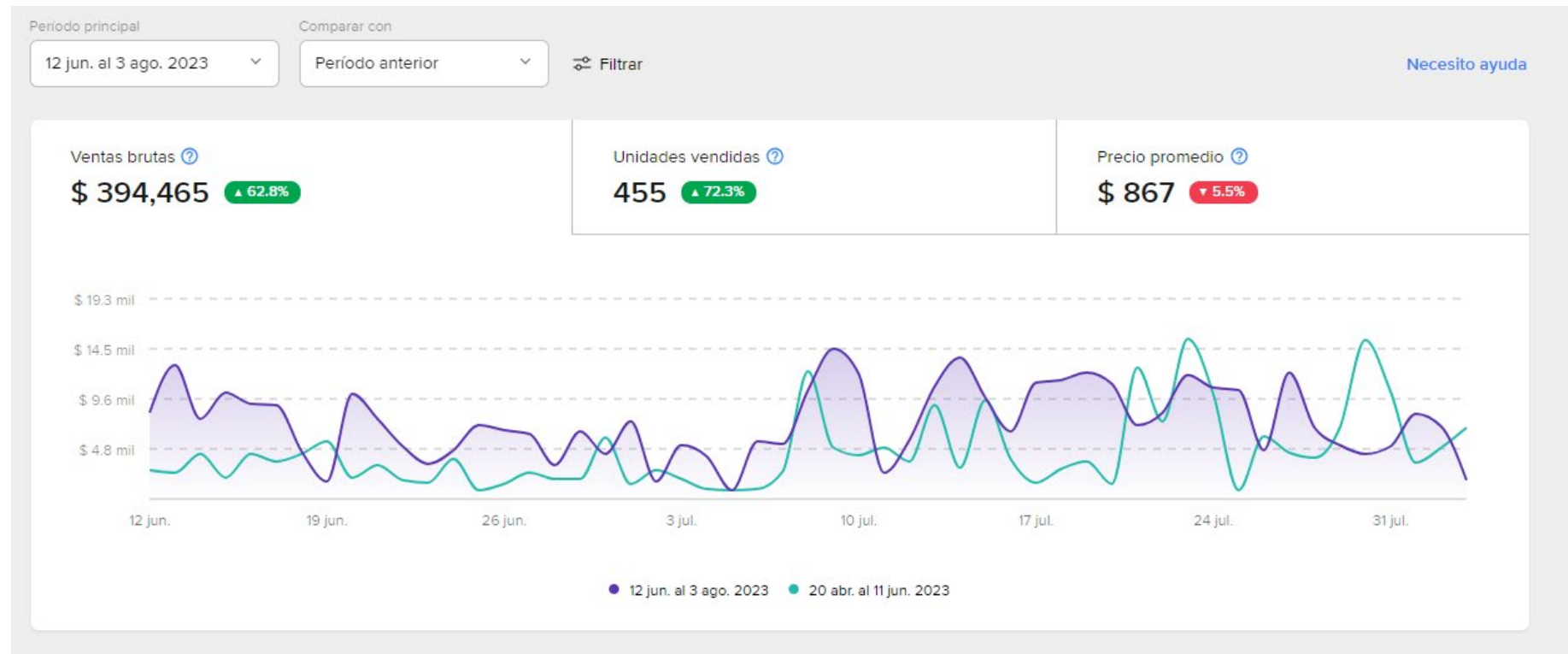
Alcance 179.28% más alto comparado con el periodo anterior

### Total seguidores

↓ Descargar datos



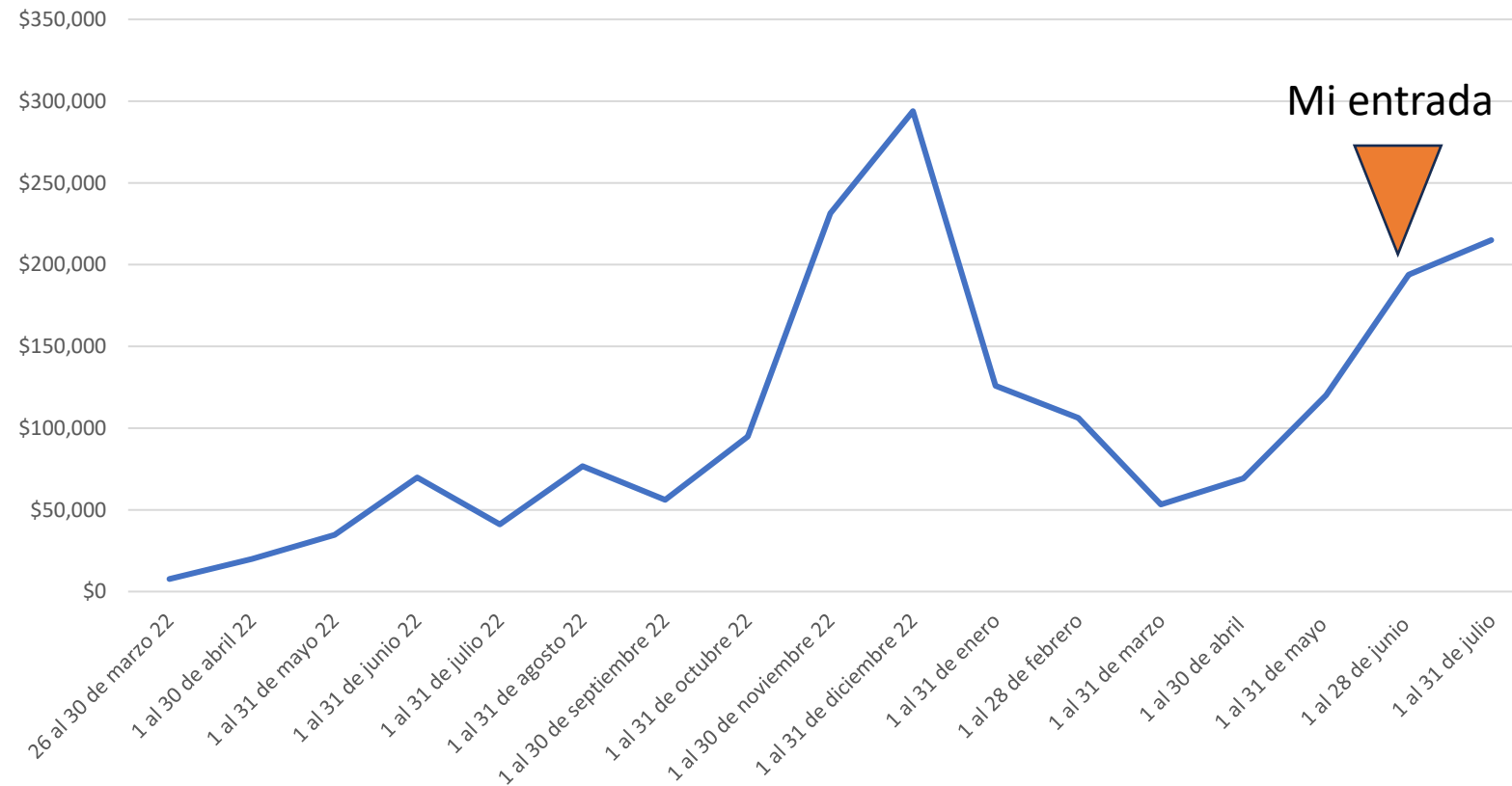
Alcance 179.28% más alto comparado con el periodo anterior



62.8% más de ingresos vs periodo anterior

72.3% más de unidades vendidas

### HISTÓRICO DE VENTAS ICY DENVER



Logrados top 3 y top 4 de los últimos 16 meses, compitiendo directamente con los récords de noviembre y diciembre



Crear campaña									
Encuentra una campaña									
Filtrar por									
Acciones en bloque									
Columnas									
Rango de fechas: 12 de jun. - 3 de ago. de 2023									
<input type="checkbox"/>	<input type="checkbox"/>	Activa	Campañas	Impresiones	PI del top de búsqu...	Clics	Porcentaj...	Gasto	CPC
<input type="checkbox"/>	<input checked="" type="checkbox"/>		CAMISA MUJER NEGRA AUTO	5722	<5%	4	0,07 %	2,75 US\$	0,69 US\$
<input type="checkbox"/>	<input checked="" type="checkbox"/>		PANTALÓN MUJER AUTO	46.536	<5%	41	0,09 %	18,47 US\$	0,45 US\$
<input type="checkbox"/>	<input checked="" type="checkbox"/>		CAMISA FLORES ROSA AUTO	1597	<5%	3	0,19 %	2,06 US\$	0,69 US\$
<input type="checkbox"/>	<input checked="" type="checkbox"/>		CAMISA MUJER BLANCA AUTO	1472	<5%	1	0,07 %	0,59 US\$	0,59 US\$
<input type="checkbox"/>	<input checked="" type="checkbox"/>		Camisas	6920	<5%	5	0,07 %	2,10 US\$	0,42 US\$
<input type="checkbox"/>	<input checked="" type="checkbox"/>		Chamarras y chalecos	13	<5%	—	—	—	—
<input type="checkbox"/>	<input checked="" type="checkbox"/>		Campaign - 6/29/2023 11:14:21....	482.398	<5%	255	0,05 %	251,56 US\$	0,99 US\$
<input type="checkbox"/>	<input checked="" type="checkbox"/>		camisas mujer	209.605	<5%	124	0,06 %	84,06 US\$	0,68 US\$
Total de 8 Campañas				754.263		433	0,06 %	361,59 US\$	0,84 US\$

754,263

Veces que nos  
han visto

433

Clics

4

Unidades  
ventas

\$289.96USD

Ingreso



