

INFORME EJECUTIVO HEAD HUNTER

NUESTRO EQUIPO

Este informe ha sido desarrollado por:

Ariadna Escobar Ros

Lamine Mouhamadou

Francisco Nortes Parra

Quienes participaron en la recopilación, limpieza y análisis de datos para proporcionar información estratégica sobre el mercado laboral.

CASO DE NEGOCIO

HeadHunter, empresa líder en captación de talento en España, enfrenta desafíos debido a su enfoque tradicional en un mercado en constante evolución. Para mantener su liderazgo, se ha realizado un análisis de tendencias que permitirá modernizar sus estrategias y mejorar su competitividad en la industria del reclutamiento.

METODOLOGÍA

Se utilizó **Google Colab** para la colaboración y procesamiento de grandes volúmenes de datos.

Limpieza de Datos (Semana 1-5)

- Se trabajó con tres bases de datos de **Glassdoor y HeadHunter**.
- Se eliminaron columnas irrelevantes y se ordenaron datos.
- Se realizó la conversión de divisas a **euros (EUR)** para normalizar salarios.
- Se consolidó la información en un único archivo CSV.

Análisis Preliminar (Semana 6)

- ¿Cuántas ofertas hay en el data set?

10.430.

- ¿Cuál es el salario medio?

24.758,69 EUR.

- ¿Cuáles son los trabajos mejor pagados y donde están?

Principal Security Architect y Site Reliability Engineering Manager (Austin, Miami y Boston).

- ¿Todas las fuentes de datos tenían los mismos oferentes?

Glassdoor y bases de HeadHunter.

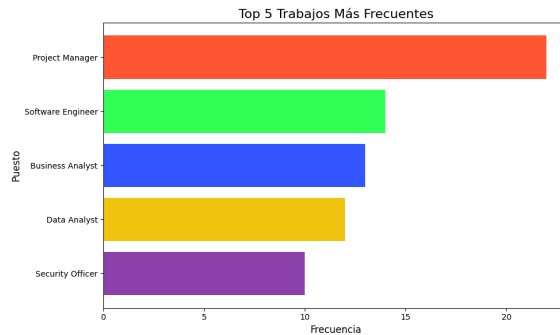
Exploratory Data Analysis (EDA)

Ofertas por ciudad:

- Madrid y Barcelona lideran el mercado.
- Alta concentración en **Europa**.

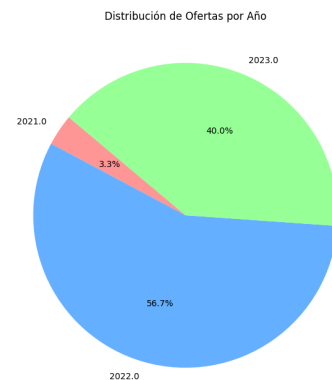
Tipos de trabajos más demandados:

1. **Project Manager** (22 ofertas)
2. **Software Engineer** (14 ofertas)
3. **Business Analyst** (13 ofertas)
4. **Data Analyst** (12 ofertas)
5. **Product Manager** (10 ofertas)



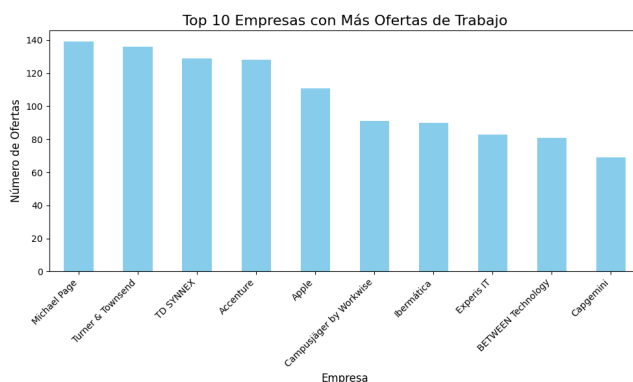
Distribución de ofertas por año:

- **2021:** 3,3 %
- **2022:** 56,7 %
- **2023:** 40,0 %



Empresas con más ofertas:

1. **Michael Page:** 139 ofertas
2. **Turner & Townsend:** 136 ofertas
3. **TD SYNnex, Accenture y Apple** (más de 100 ofertas cada una).



Web Scraping

Se analizaron **210 ofertas** de empleo en **Indeed**:

- **Tipo de contrato:** Mayormente tiempo completo.
- **Trabajo remoto:** Solo el **26,19 %** de las ofertas.
- **Perfiles más demandados:** Data Analyst, Business Intelligence y Data Science.
- **Ubicación clave:** Alemania lidera en volumen de ofertas.

VISUALIZACIÓN DE DATOS

Distribución Geográfica:

- Europa representa el 80,69 % de las ofertas.
- Madrid y Barcelona lideran en volumen de oportunidades laborales.

Análisis Salarial:

- **6.000+ ofertas** sin información de salario.
- Salario mínimo promedio: **45.503,03 EUR**.
- Salario máximo promedio: **63.345,16 EUR**.

Empresas y Sectores Predominantes:

- Empresas de reclutamiento y consultoría lideran.
- Crecimiento acelerado en **tecnología**.

Tendencia Estacional:

- Mayor contratación en **junio-agosto**.

CONCLUSIONES

1. **Europa domina** el mercado laboral (80 % de las ofertas).
2. **Alta demanda** en tecnología y consultoría.
3. **Michael Page, Turner & Townsend y TD SYNnex** concentran gran parte de las ofertas.
4. **Predominio de jornada completa** el teletrabajo aumenta aunque aún es limitado.
5. **Falta de transparencia salarial** (más de 6.000 ofertas sin datos).
6. **Pico de contratación en junio-agosto**.
7. **Escasez de oportunidades para juniors**, representando una oportunidad para atraer talento joven.

RECOMENDACIONES

- **Aumentar oportunidades para juniors** para captar talento emergente.
- **Mayor transparencia salarial** en las ofertas de empleo.
- **Impulsar el teletrabajo** para mayor flexibilidad.
- **Aprovechar el auge tecnológico** con estrategias de atracción de talento.
- **Expandir oportunidades geográficas** más allá de Madrid y Barcelona.

Este informe proporciona información clave para la toma de decisiones estratégicas en HeadHunter, garantizando su liderazgo en el sector del reclutamiento.