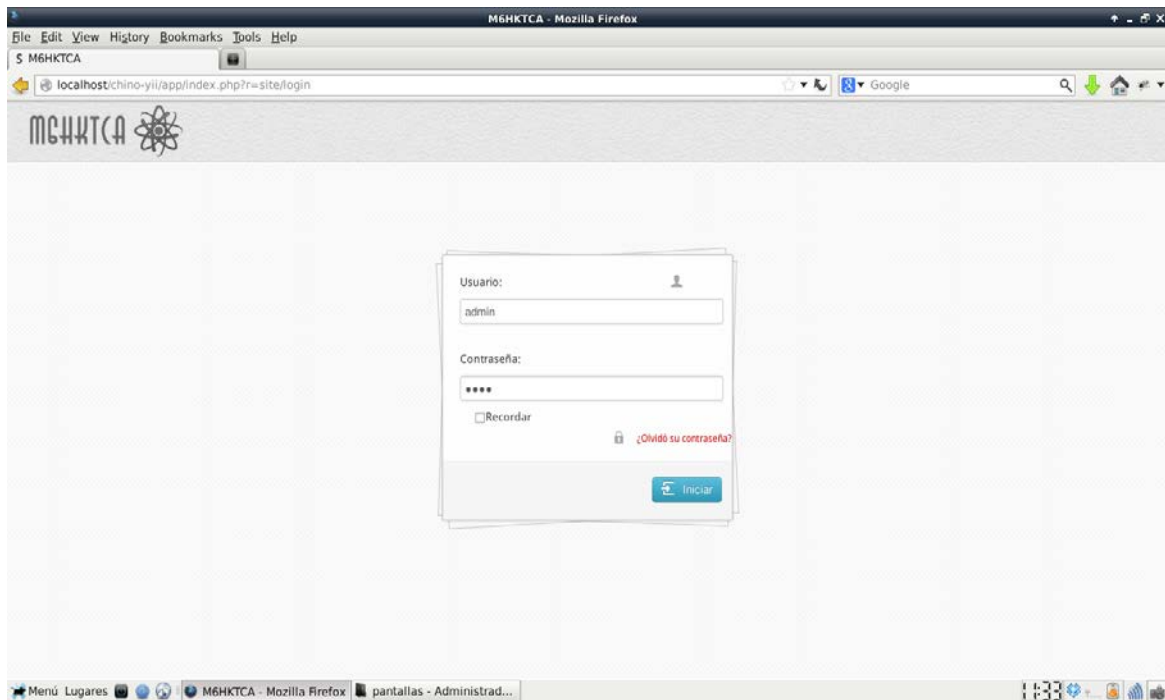


MANUAL DE USUARIO (ADMINISTRADOR)

Esta herramienta facilita al administrador del sistema de como acceder y manipular el sistema en el modo de cargar datos y archivos para el manejo de información estadística por productos, por ventas, proporcionando información para la toma de decisiones gerenciales y corporativas; este sistema proporciona pantallas graficas de toda esta información para su mejor análisis, estudio y comprensión

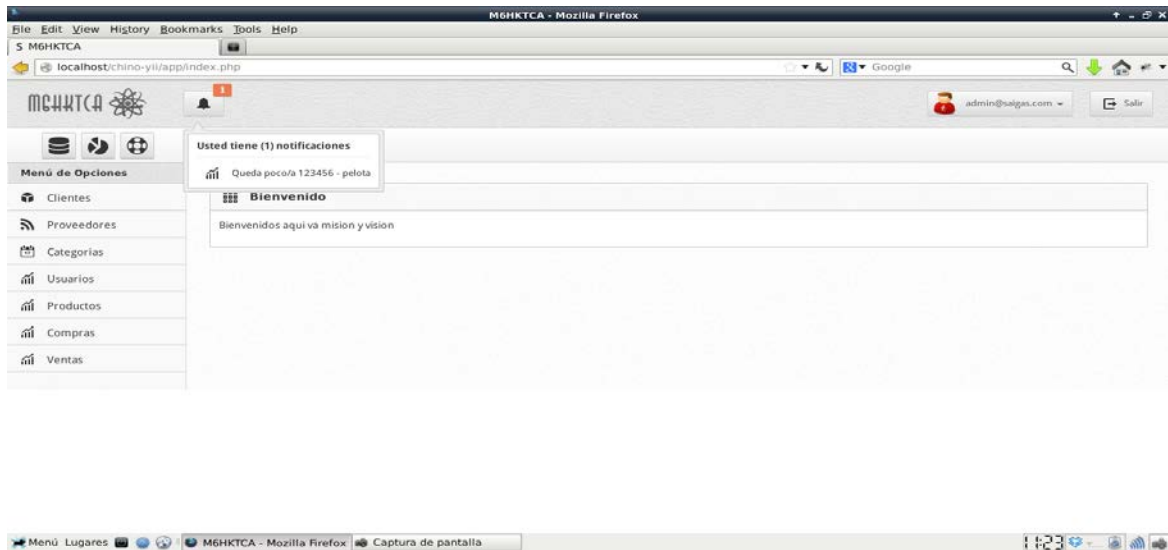
Pantalla de Acceso al Sistema

En esta pantalla muestra a como se accede al a través de un usuario asignado y una contraseña.



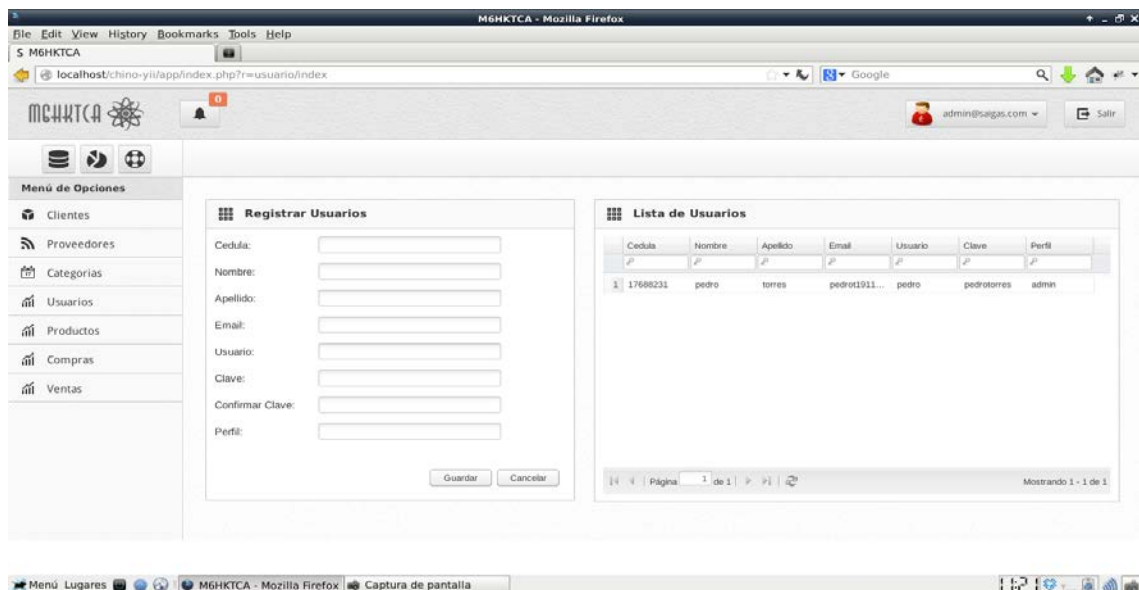
Pantalla de Inicio

En esta pantalla se muestran todos los módulos que contiene el sistema para su ejecución.



Pantalla de Registro Usuarios o Clientes.

En esta pantalla se muestra de cómo el administrador hace el registro de los clientes que requieran realizar una compra, por medio de los datos personales de cada cliente.



Pantalla de Registro de Proveedores.

En esta pantalla se registran todos los proveedores que distribuyen en la empresa, el administrador tiene la capacidad de agregar, modificar, y eliminar los proveedores y sus datos.

The screenshot shows the M6HKTCA web application interface. On the left is a sidebar menu with options: Clientes, Proveedores, Categorías, Usuarios, Productos, Compras, and Ventas. The main content area is divided into two panels. The left panel, titled 'Registro de Proveedores', contains a form with the following fields: RIF (with a placeholder 'V-xxxxxxx-x'), Nombre, Fecha de Registro (with a calendar icon), Descripción, Estatus (radio buttons for Activo, Suspendido, Inactivo), Correo (with a placeholder 'nombre@dominio.xxx'), and Dirección. At the bottom of the form are 'Guardar' and 'Limpiar' buttons. The right panel, titled 'Lista de Proveedores', displays a table of registered suppliers.

ID	Nombre	Fecha Ingreso	Correo	Telefono	Status	
1	V-20140088-9	ill	2013-05-20	lg@vill.com	232325334	Activo
2	v-176882314	jesus	2013-05-20	pedro@gmail.c...	123456784	Activo

At the bottom of the list, it says 'Mostrando 1 - 2 de 1'.

Pantalla de Registro de Productos.

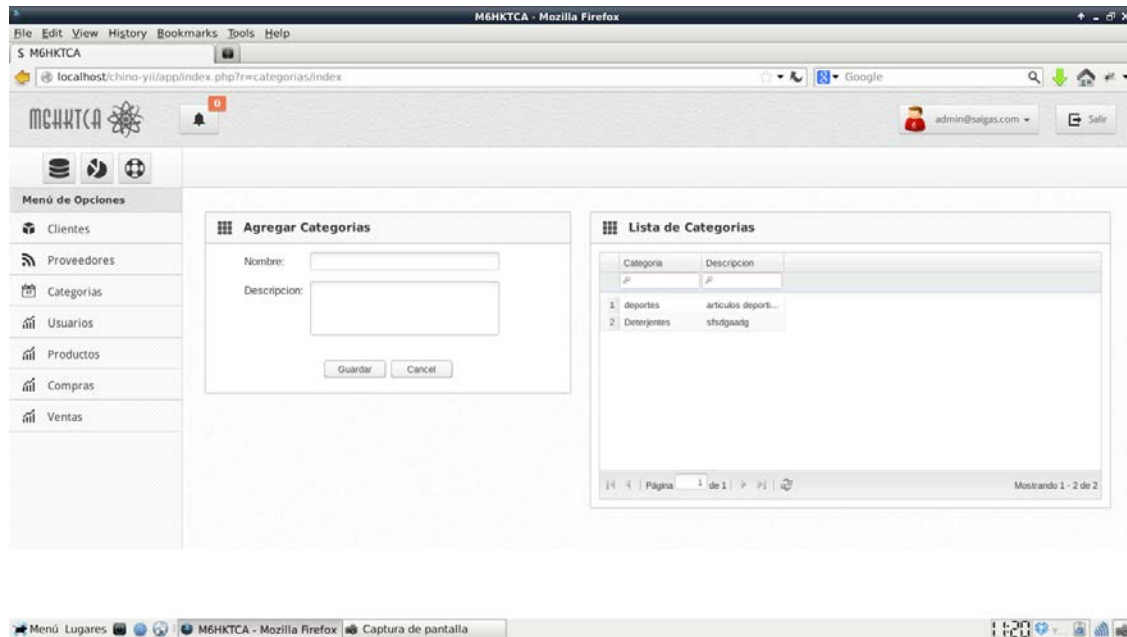
En esta pantalla se registran todos los productos que distribuye la empresa, por medio de descripciones, cantidades y disponibilidad.

The screenshot shows the M6HKTCA web application interface. On the left is a sidebar menu with options: Clientes, Proveedores, Categorías, Usuarios, Productos, Compras, and Ventas. The main content area is divided into two panels. The left panel, titled 'Registrar Productos', contains a form with the following fields: Código, Referencia, Nombre, Marca, Modelo, Descripción, Ubicación, Tipo (dropdown menu), Categoría, Proveedor, and Precio. The right panel, titled 'Lista de Productos', displays a table of registered products.

Código	Nombre	Categoría	Proveedor	Referencia	Marca	
1	123456	pelota	deportes	ill	otill	wilson

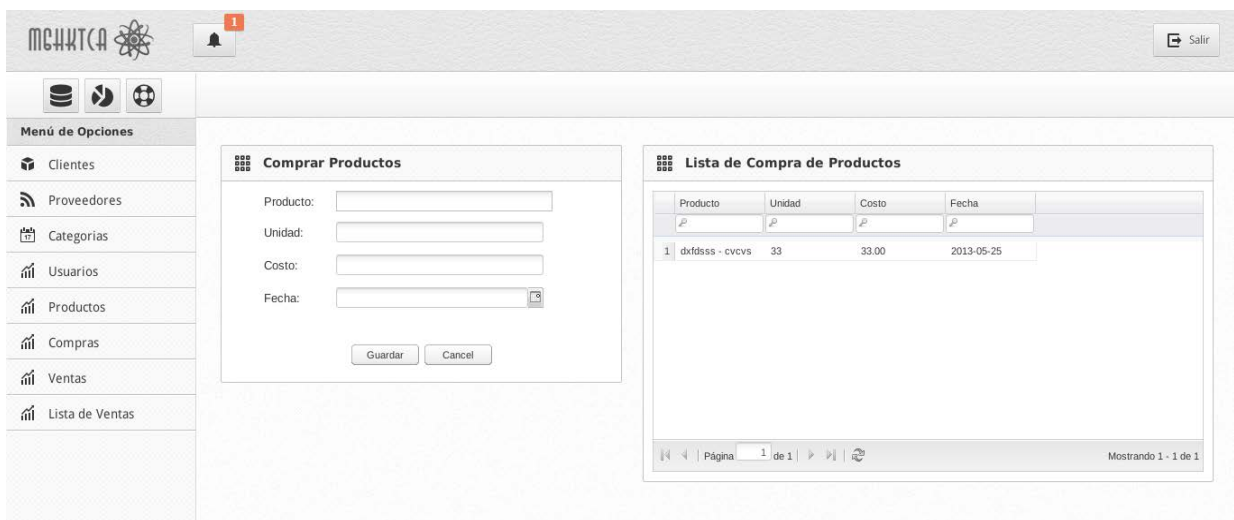
Pantalla de Categorías

En esta pantalla se muestran las categorías de todos los productos que vende la empresa.



Pantalla de Compras.

Aquí se realizan las compras de materias primas e insumos que realizadas por la empresa.



Pantalla de Ventas.

Aquí se realizan todas las ventas de los materiales de la empresa, llenando registros de los datos de clientes y tipos de productos vendidos.

Menú de Opciones

- Clientes
- Proveedores
- Categorías
- Usuarios
- Productos
- Compras
- Ventas
- Lista de Ventas

Realizar Ventas

Lista de Artículos

Eliminar	Código	Nombre	Modelo	Cantidad	Precio Unit	Total
----------	--------	--------	--------	----------	-------------	-------

Producto:

Código:

Nombre:

Modelo:

Marca:

Tipo:

Ubicación:

Cantidad:

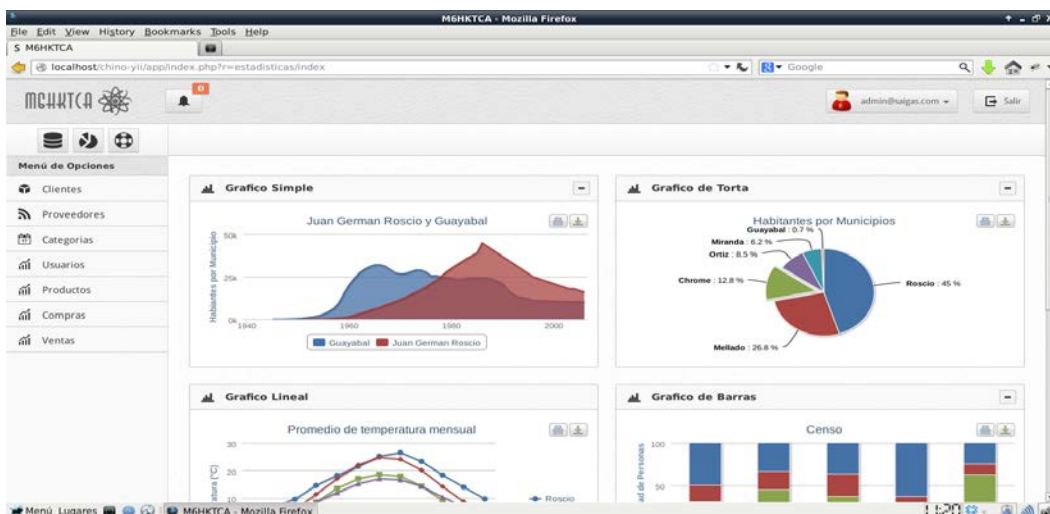
Precio Unit:

Total:

Existencia:

Pantalla de Estadísticas.

En esta pantalla se visualiza el reporte de las estadísticas de la empresa, por categorías, ventas, tipos de productos, productos específicos, datos de dichos clientes, proveedores, así como detalles de cada uno de los anteriores mencionados.



MANUAL DE USUARIO (CLIENTES)

Esta herramienta facilita al cliente a visualizar dentro del sistema, de manera objetiva y visual, si hay disponibilidad del producto deseado por dichos clientes, este en si cuenta con obtener información sin poder modificarlas, por las restricciones que posee el sistema de igual manera se mostró por medio de pantallas, una mejor manera de visualizar y entender mejor el sistema.