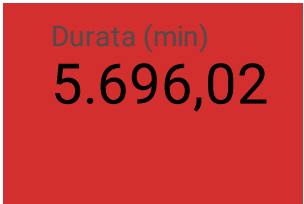
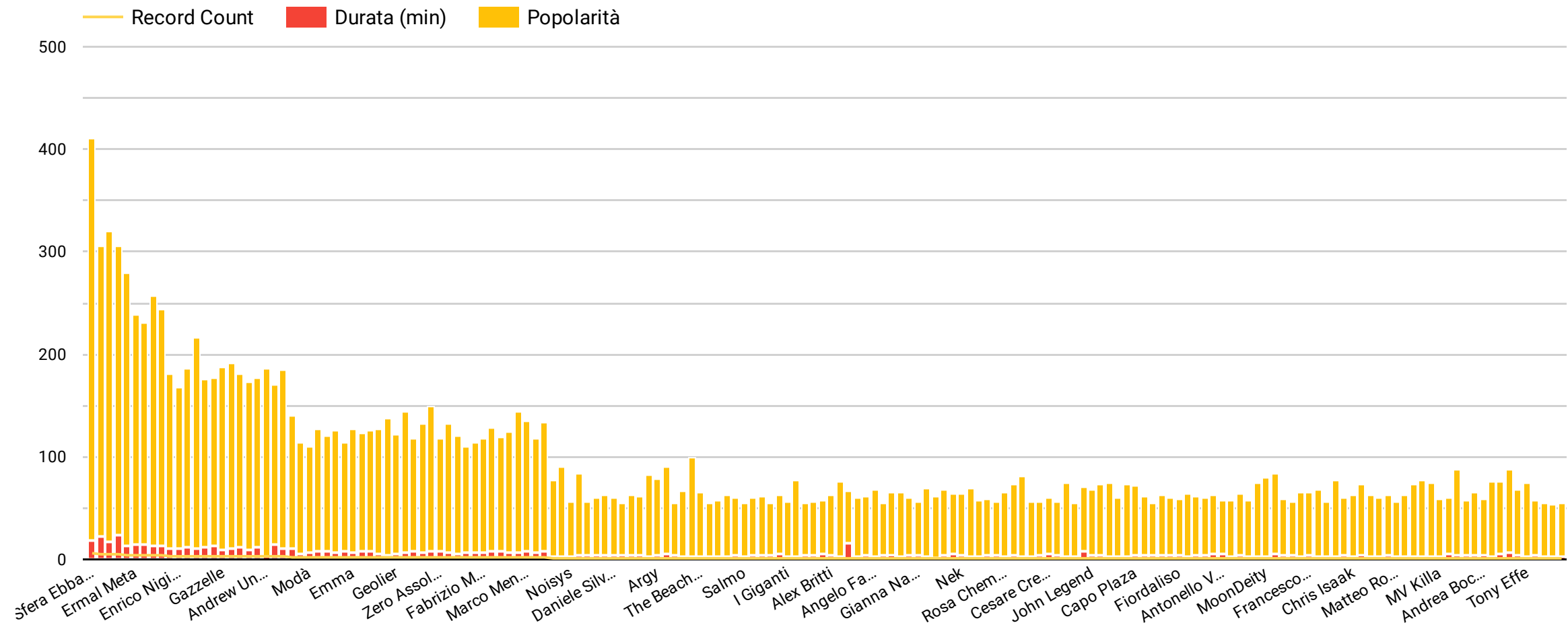
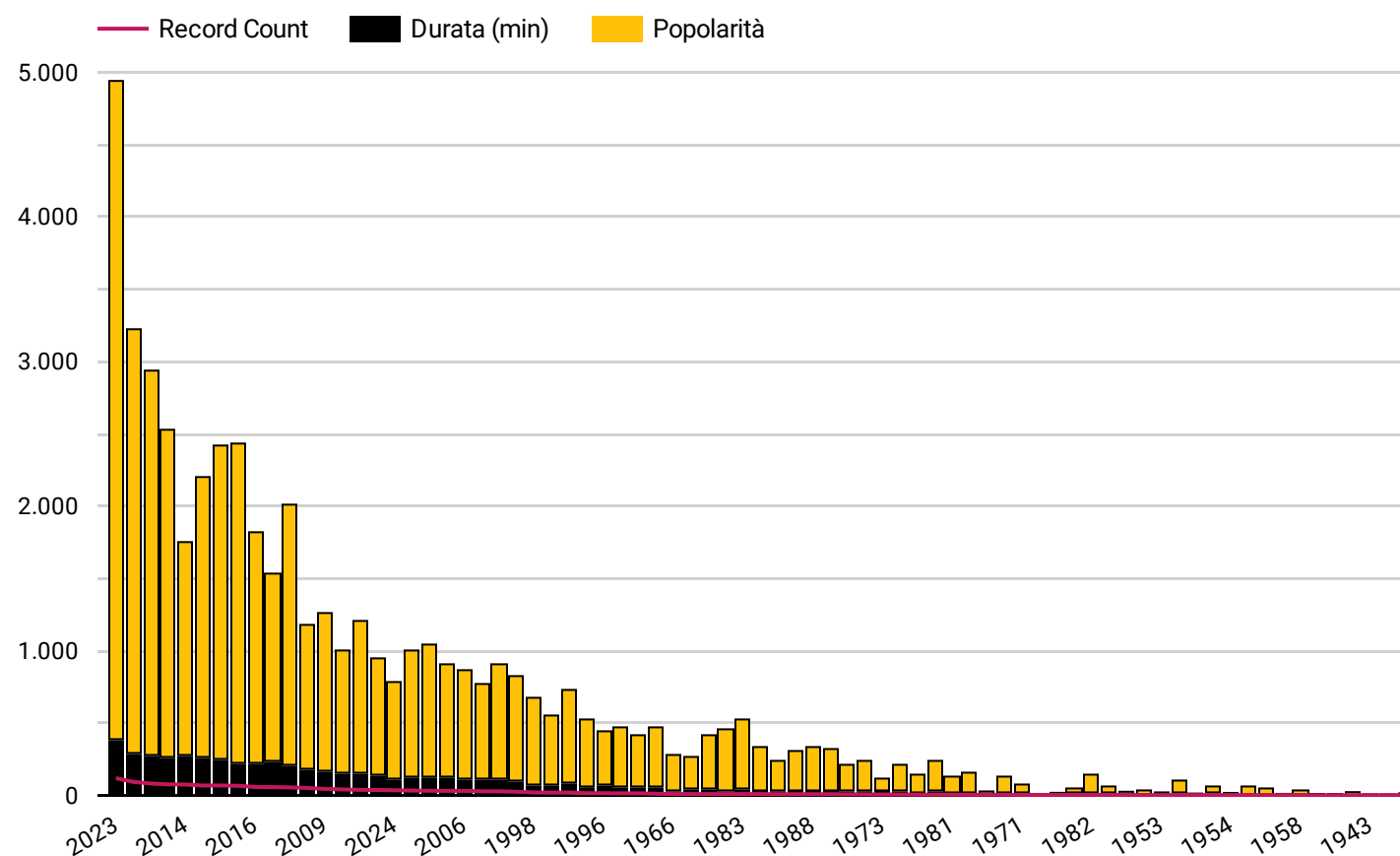


Ho voluto mettere in risalto gli artisti più popolari nella storia del festival di Sanremo mettendo in relazione anche il minutaggio di ogni canzone eseguita dall'artista. Possiamo vedere che tendenzialmente chi ha una durata delle canzoni maggiori corrisponde una popolarità più elevata. Per questa analisi ho creato un grafico combinato a pila con i risultati sopra indicati, e due grafici a scheda che rappresentano la popolarità e il minutaggio totale delle canzoni di ogni artista.



In questo grafico la mia analisi si è concentrata sulla popolarità delle canzoni per ogni anno. Possiamo notare che nel tempo vi è stata una progressione continua, salvo qualche eccezione, di popolarità legate alle canzoni. Possiamo quindi dedurre che il festival di Sanremo è diventato sempre più polare col passare del tempo. In questo caso il grafico utilizzato è stato un grafico combinato in pila e ho creato due grafici a scheda con i quali è possibile vedere minutaggio delle canzoni e popolarità singolarmente per ogni anno.



Popolarità
45.388

Durata (min)
5.696,02

In questa pagina, ho creato un indice per permettere all'utente di poter accedere in modo interattivo nelle pagine del report.

PRIMA

SECONDA