








LEGENDA

SÍMBOLO	DESIGNAÇÃO
	QUADRO ELÉTRICO
	CANALIZAÇÃO ELÉTRICA (GERAL)
	CAIXA DE DERIVAÇÃO
	ILUMINAÇÃO
	APARELHO DE ILUMINAÇÃO
	COMUTADOR DE ESCADA DUPLO
	INTERRUPTOR UNIPOLAR
ESCALA 1/50	