

Dashboard Comercial - Performance de Vendas

(Clique no Item Desejado Para Acessar o Relatório)

Francisco de Assis

⌵
Filtros

Índice

Narrativa Inteligente

Principais Influenciadores de Vendas

Faixas de Vendas Por Categoria e Pontos de Vendas

Performance dos Vendedores Por Região



Índice

Narrativa Inteligente

Principais Influenciadores de Vendas

Faixas de Vendas Por Categoria e Pontos de...

Performance dos Vendedores Por Região



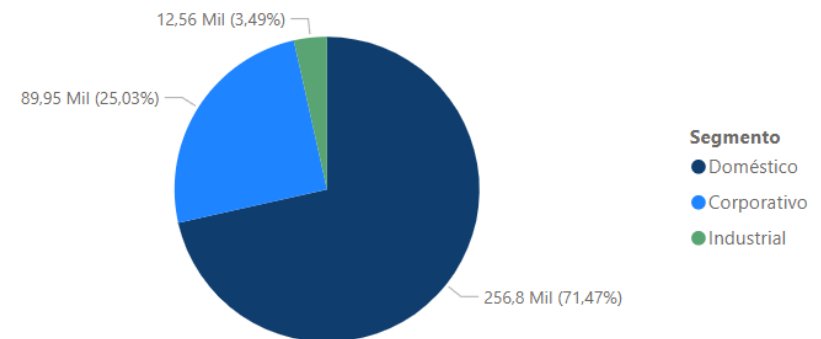
Narrativa Inteligente

Em 92.786,30, Brastemp teve o maior Total Valor Venda e foi 1.286,94% maior do que Electrolux, que teve o menor Total Valor Venda em 6.690,02.

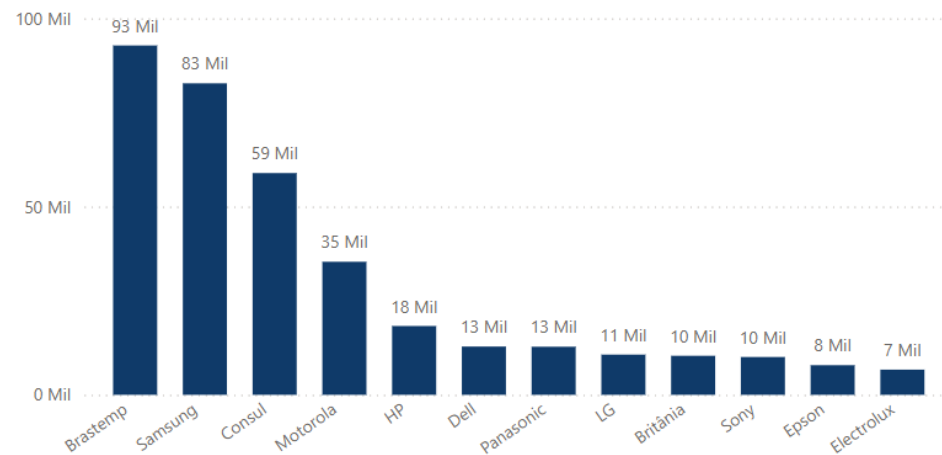
Brastemp contabilizou 25,82% de Total Valor Venda.

Em todos os 12 Fabricantes, Total Valor Venda variou de 6.690,02 para 92.786,30.

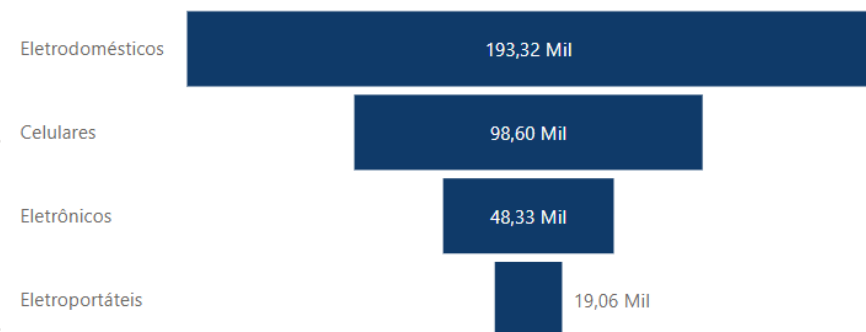
Total Valor Venda por Segmento



Total Valor Venda por Fabricantes



Total Valor Venda por Categoria



Principais influenciadores

O que influencia o ValorVenda a Diminuir ?

Quando...

...a média de ValorVenda
diminui

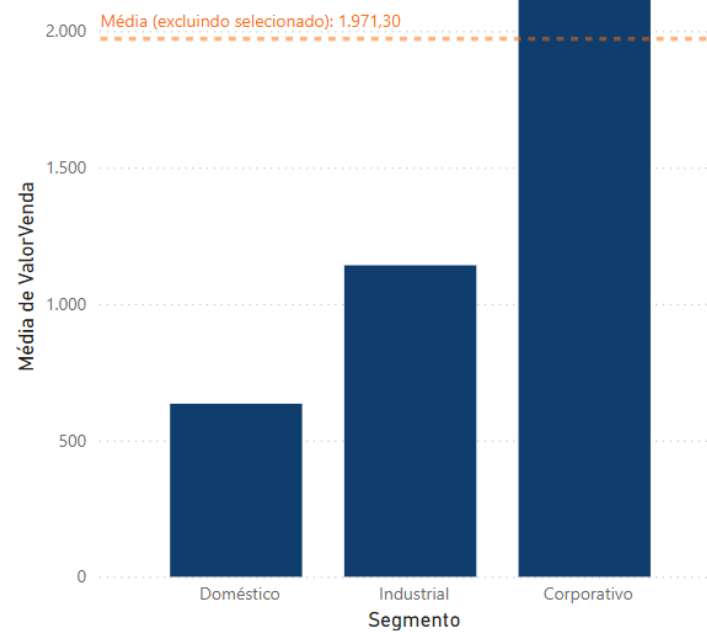
Segmento é Doméstico

1,34 Mil

Categoria é Eletroportáteis

868,1

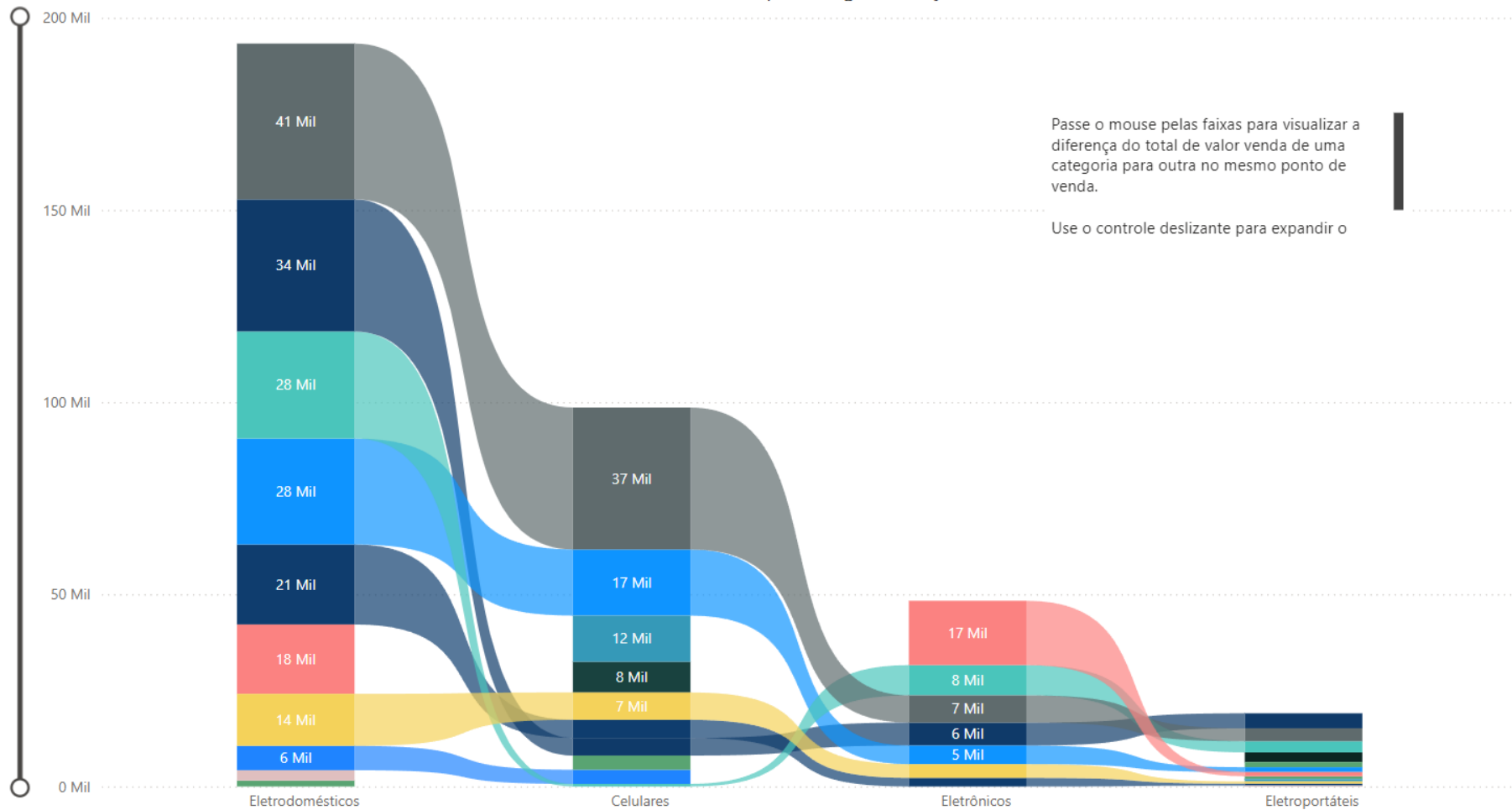
← É mais provável que ValorVenda diminua quando Segmento é Doméstico do que o contrário (normalmente).



☐ Mostrar apenas os valores que são influenciadores

Filtros

Total de Valor Venda por Categoria e Loja

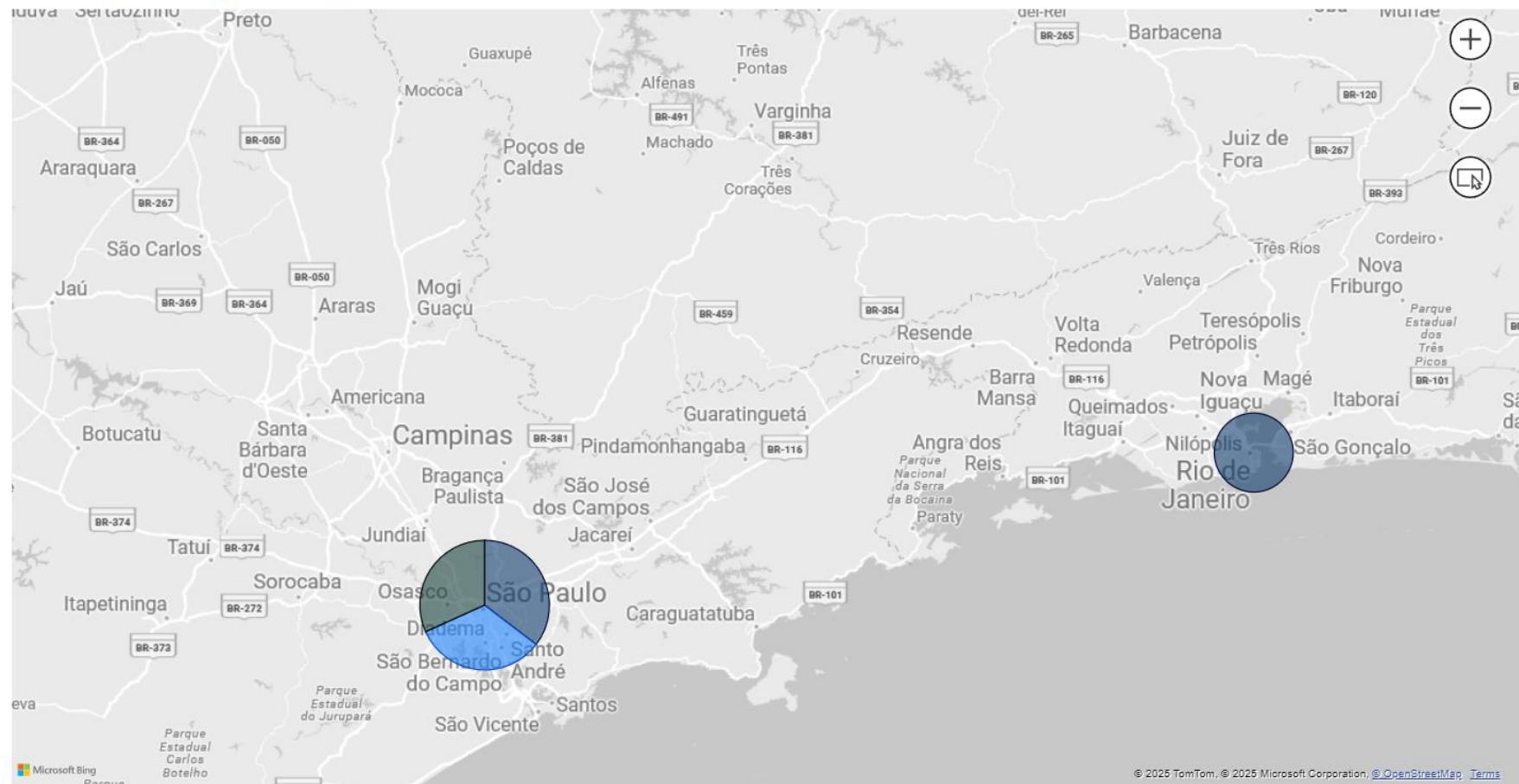


Passe o mouse pelas faixas para visualizar a diferença do total de valor venda de uma categoria para outra no mesmo ponto de venda.

Use o controle deslizante para expandir o

Total de Valor Venda por Estado e Vendedor

Vendedor ● André Pereira ● Artur Moreira ● Josias Silva



Filtros