

# DOCUMENTACIÓN DISEÑO



**Chefmate**

**Nombre -** Francisco Javier Cabello Rueda

**Curso -** 2º Daw Mañana



## ÍNDICE

1º IDEA DE PROYECTO .....	3
1.1 TEMÁTICA .....	3
1.2 HIPÓTESIS Y PROPÓSITO .....	3
1.3 ESTUDIO DE LA COMPETENCIA .....	4
2º PALETA DE COLORES .....	5
2.1 SELECCIÓN DE COLORES .....	5
2.2 TEXTO .....	6
2.3 BACKGROUND .....	7
2.4 FOOTER .....	7
2.5 NAVEGADOR .....	8
3º TIPOGRAFÍAS .....	9
3.1 ROSARIVO .....	9
3.2 GANTARI .....	10
3.3 ROBOTO .....	10
4º IMÁGENES .....	11
4.1 LOGO .....	11
4.2 FOTOS .....	11
5º EJEMPLOS Y ELEMENTOS DE DISEÑO .....	13
5.1 EQUILIBRIO VISUAL .....	13
5.2 TENSIÓN COMPOSITIVA .....	14
5.3 ACCESIBILIDAD .....	15
5.4 USABILIDAD .....	16



# Chefmate

## 1º IDEA DE PROYECTO

### 1.1 TEMÁTICA

Chefmate es una plataforma donde puedes buscar y guardar tus recetas de forma sencilla, eficaz y rápida, de forma que puedas elaborar tus recetas favoritas.

### 1.2 HIPÓTESIS Y PROPÓSITO

#### **La Gente Quiere Cocinar Platos de Forma Rápida y Sencilla**

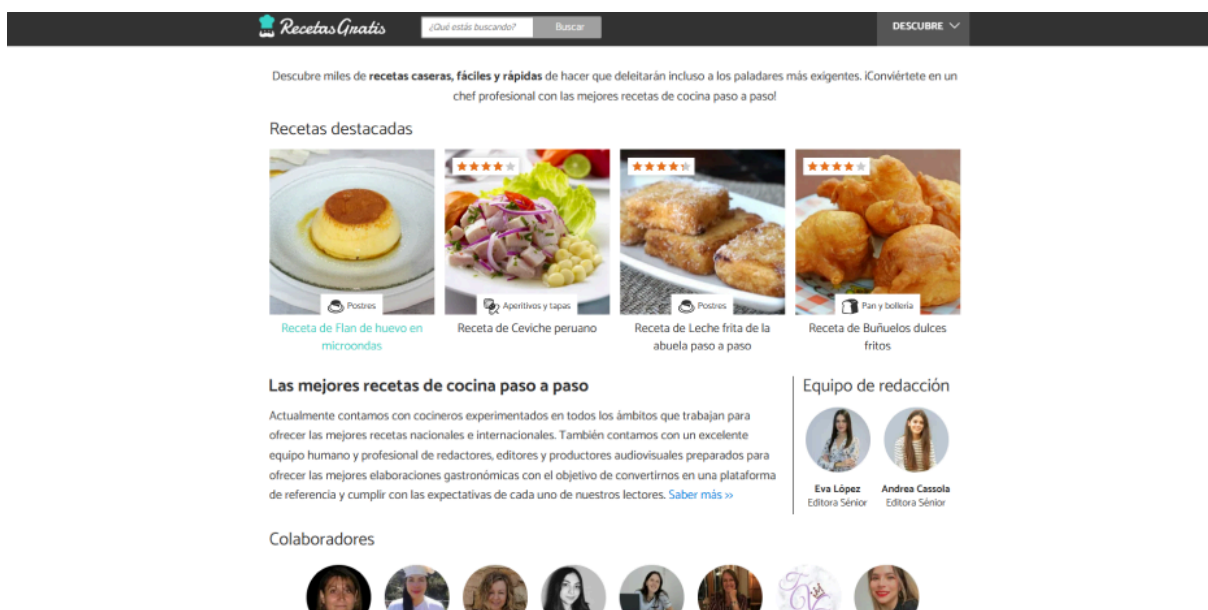
Muchas personas buscan recetas de confianza para elaborar platos deliciosos de forma rápida. Nuestra idea es crear una web en la que puedan encontrar recetas de forma simple.





## 1.3 ESTUDIO DE LA COMPETENCIA

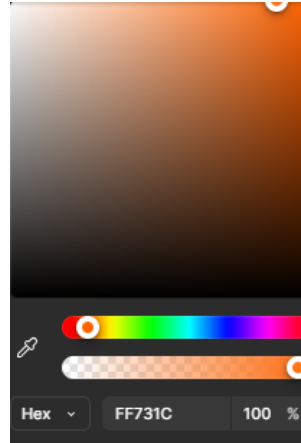
Para desarrollar mi diseño me he inspirado en páginas de la competencia como pueden ser Cocina Fácil y RecetasGratis, entre otros.





## 2º PALETA DE COLORES

### 2.1 SELECCIÓN DE COLORES



Para seleccionar nuestra paleta de colores hemos escogido el color **#FF731C**, un tono vibrante de naranja cálido, elegido por transmitir cercanía y calidez, evocar apetito y mostrar un toque artesanal.

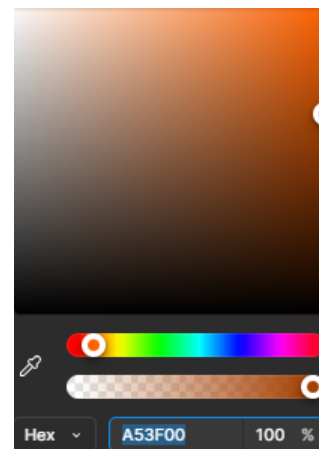
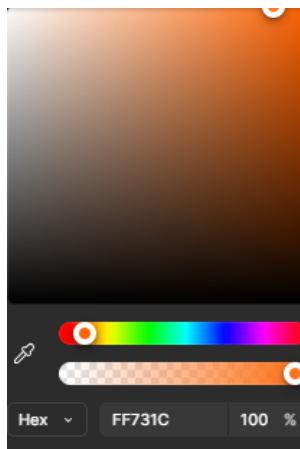
Hemos seleccionado la rueda monocromática de **#FF731C** como paleta de colores.

PRIMARIO - 500				#FF6100
900	#190A00	400		#FF8032
800	#371500	300		#FFA166
700	#642600	200		#FFBE96
600	#963800	100		#FFDDC8
550	#CD4D00	050		#FDE9DC



## 2.2 TEXTO

Para los textos en la web se han escogido principalmente colores calidos como el **naranja**, o el **marrón** debido a que el background del texto es principalmente de color blanco.



En el caso de las letras con fondos más oscuros hemos usado el color **blanco** creando así un mayor contraste entre ellos.

Color de primer plano


Color de fondo

#A53F00

#FFFFFF

Resultados del cumplimiento de WCAG

Tipo de elemento	AA	AAA
Aa Texto normal	✓ Pasa	✗ No Cumple
Aa Texto grande	✓ Pasa	✓ Pasa
Elementos no textuales	✓ Pasa	✓ Pasa





# Chefmate

## 2.3 BACKGROUND

Para el background se usa un color blanco que contrasta con los colores cálidos que presenta la web.



## 2.4 FOOTER

Para el footer usaremos un marrón pastel contrastando con las letras e iconos de color blanco.

[Política de Cookies](#)

[Términos y Condiciones](#)

[Preguntas Frecuentes](#)

[Contacto](#)



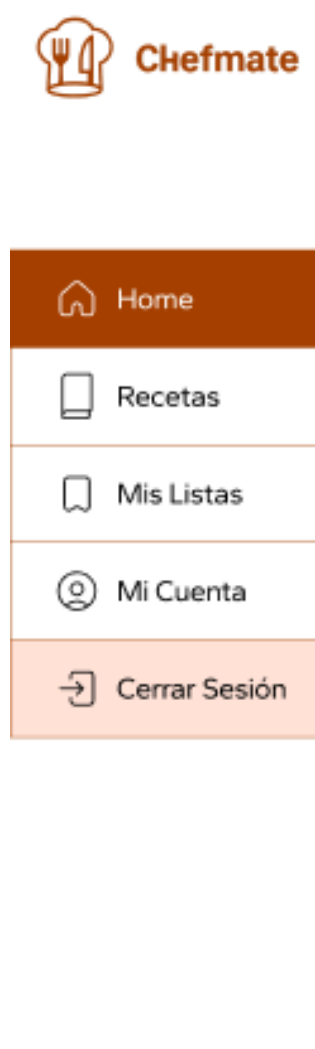
ChefMate © 2025 Todos los derechos reservados.



# Chefmate

## 2.5 NAVEGADOR

Para el fondo de los elementos del navegador usaremos color **marrón oscuro** para el elemento de la sección en la que nos encontramos y **un fondo blanco** para los demás elementos.







# Chefmate

## 3º TIPOGRAFÍAS

### 3.1 ROSARIVO

Para los títulos hemos usado la fuente Rosarivo, perteneciente a la familia Serif. Esta es usada para generar contraste con las demás fuentes y mostrar jerarquía sobre ellas de forma clara.

**¡DESCUBRE Y  
GUARDA TUS  
RECETAS FAVORITAS!**

Encuentra recetas deliciosas, fáciles  
y saludables creadas por expertos y  
amantes de la cocina como tú.



# Chefmate

## 3.2 GANTARI

Principalmente para todo el texto hemos escogido la fuente Gantari, generando contraste con Rosarivo y mostrando jerarquía.



## 3.3 ROBOTO

Por otro lado, la fuente usada para el footer ha sido Roboto, generando un ligero contraste.

[Política de Cookies](#)[Términos y Condiciones](#)[Preguntas Frecuentes](#)[Contacto](#)

ChefMate © 2025 Todos los derechos reservados.



# Chefmate

## 4º IMÁGENES

### 4.1 LOGO

El logo muestra un color marrón que junto al background blanco genera un gran contraste entre ambos, además es usado como una marca de fondo generando tensión.



### 4.2 IMÁGENES

Además, hemos añadido diferentes imágenes para agregar una mayor tensión a la página.





# Chefmate





## 5º EJEMPLOS Y ELEMENTOS DEL DISEÑO




### 5.1 EQUILIBRIO VISUAL

Entre los ejemplos de equilibrio visual encontramos:

- Distribución simétrica de los elementos del formulario haciendo que el diseño se haga más cómodo a la vista.

Nombre	Apellidos
<input type="text"/>	<input type="text"/>
Correo Electrónico	
<input type="text"/>	
Contraseña	
<input type="password"/>	

- Uso coherente de espacios en blanco entre Listas haciendo que el diseño se vea más estable y limpio.

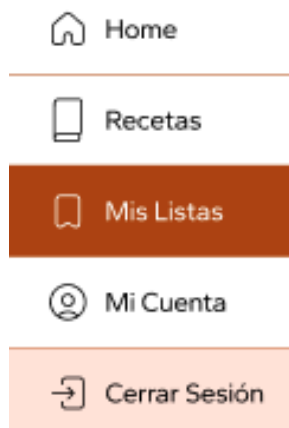
	CENAS LIGERAS	15 Recetas	Últ. Mod. 17/03/2025
	RECETAS FAVORITAS	24 Recetas	Últ. Mod. 05/04/2025
	ALMUERZOS SENCILLOS	17 Recetas	Últ. Mod. 01/03/2025



# Chefmate

## 5.2 TENSIÓN COMPOSITIVA

- Uso de colores con alto contraste con intención de llamar la atención del espectador.



- Uso de logo en la esquina superior de la página con intención de provocar interés rompiendo la simetría.





## 5.3 ACCESIBILIDAD

- Uso de tamaño de fuente legible, mejorando la legibilidad de la web.

## RECETA DEL MES

### Pasta al Pesto

- Uso de iconos, para ayudar en la interpretación del contenido de la página.





# Chefmate

## 5.4 USABILIDAD

- Uso de una jerarquía visual clara, de forma que lo más importante se ve primero.

# Chefmate

¡DESCUBRE Y  
GUARDA TUS  
RECETAS FAVORITAS!

Encuentra recetas deliciosas, fáciles  
y saludables creadas por expertos y  
amantes de la cocina como tú.

INICIAR SESIÓN

- Uso de componentes reutilizables, como card o botones, haciendo una interfaz eficiente, intuitiva y satisfactoria.

**TOSTADA DE AGUACATE**



Tritura un aguacate maduro con un poco de limón, sal y pimienta. Unta sobre pan tostado y añade un huevo pochado o frito encima. Sencilla, rápida y nutritiva.

★★★★★

**ESPAGUETIS AL AJO**



Cocina espaguetis y saltéallos con aceite de oliva, ajo laminado dorado y un toque de guindilla. Una receta italiana clásica con pocos ingredientes y mucho sabor.

★★★★★

**ENSALADA CAPRESE**



Alterna rodajas de tomate y mozzarella fresca, añade hojas de albahaca, un chorrito de aceite de oliva virgen extra y sal. Refrescante y perfecta como entrante.

★★★★★