



HENRY




Presentación de Francisco Negrete



Introducción a la Regresión Lineal

Vamos a ver cómo predecir datos con el algoritmo de regresión lineal y como visualizarlo en un gráfico



Función lineal clásica:


$$Y = mx + b$$

y = variable dependiente

x = variable independiente

m = gradiente

b = intercepción



¡Muchas Gracias!

