

Análisis de Ventas

Dashboard ABP - ISPC



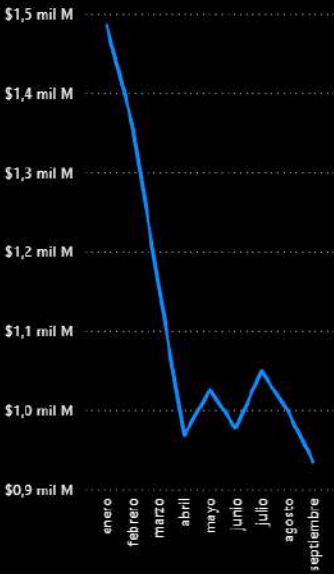
Filtrar Por Fecha

Todas

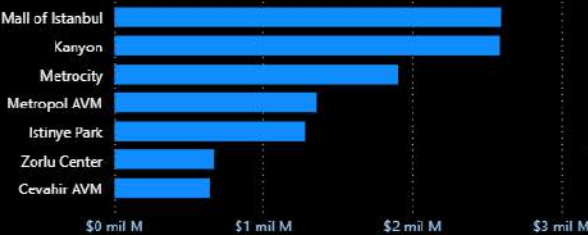
Filtrar Por Shopping

Todas

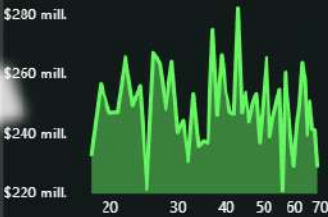
Evolución de Ingresos Mensuales



Ventas por Centro Comercial



Ventas Por Edad

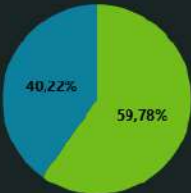


Ingresos por Categoría de Producto



Distribución de Ventas por Género

Female Male



Ingresos Totales \$12.913.349.130

Cantidad de Ventas 91550

Ticket Promedio 141.052.42

Cientes únicos 91550