

CSV

Módulo para el manejo de archivos CSV



Como instalar este módulo

Descarga e **instala** el contenido en la carpeta 'modules' en la ruta de rocketbot.

Como usar este módulo

Ir al menú "Mods" y abrir el módulo "CSV"



1. Leer CSV

Para leer un archivo CSV, hacer click en **Leer CSV** y completar lo siguiente:

Ruta del archivo: Ruta del archivo CSV que se quiere leer.

Separador: Separador del csv. Por defecto, el separador será por coma





Nombre de la variable donde guardar contenido

Robot: dev

Leer CSV

Error Handling

CSV



Lee un archivo CSV y guarda el contenido en una variable

Ruta del archivo:

C:/Users/Users/Desktop/file.csv

Buscar

Separador

,

Por defecto, el separador es coma

Codificación

LATIN-1

Nombre de la variable donde se guardara el contenido

{resultado}

Nombre de variable sin llaves {}

Aceptar

Cancelar

2. Exportar a CSV

Para exportar datos al formato CSV, hacer click en el comando **Exportar CSV** y completar lo siguiente:

Dato a exportar: Dato que sera exportado a CSV

Separador: Separador del csv. Por defecto, el separador será por coma





Ruta del archivo: Ruta donde se debe crear el archivo CSV

Robot: dev

Exportar a CSV

Error Handling

CSV



Exporta datos a un archivo CSV

Dato a exportar:

{data}

Delimitador:

"

Ruta del archivo:

C:/Users/User/Desktop/prueba.csv

Buscar

Aceptar

Cancelar

3. Exportar CSV a XLSX

Para exportar un archivo CSV a XLS, hacer click en el comando **Exportar CSV a XLSX** y completar lo siguiente:

Ruta del archivo CSV: Ruta donde se encuentra el archivo CSV

Separador: Separador del CSV. Por defecto, el separador sera por coma

Codificacion: Codificacion que usara para exportar el archivo





Guardar en: Ruta donde se guardara el archivo XLSX

Robot: dev

Exportar CSV a XLSX

Error Handling

CSV



?

Exporta archivo .csv a un archivo .xlsx

Ruta del archivo CSV:

C:/Users/User/Desktop/file.xlsx

Buscar

Separador

Codificación

,

LATIN-1

Por defecto, el separador es coma

Guardar en:

C:/Users/User/Desktop/file.csv

Buscar

Aceptar

Cancelar

Descripción de los comandos

Leer CSV

Lee un archivo CSV y guarda el contenido en una variable

Parámetros	Descripción	ejemplo
Ruta del archivo	Dirección del archivo que contiene los datos	C:/User/Usuario/Folder/file.csv
Separador	Carácter que separa los campos	,
Codificación	Codificación del archivo	
Nombre de la variable donde se guardara el contenido	Nombre de la variable donde guardar resultado obtenido	Result

Exportar a CSV

Exporta datos a un archivo CSV

Parámetros	Descripción	ejemplo
Dato a exportar	Datos que seran exportados en un archivo CSV	[[data, data], [data, data]]

Parámetros	Descripción	ejemplo
Delimitador	Delimitador de campos	,
Ruta del archivo	Ruta del archivo donde se guardarán los datos	C:/User/Usuario/Folder/file.csv

Exportar CSV a XLSX

Exporta archivo .csv a un archivo .xlsx

Parámetros	Descripción	ejemplo
Ruta del archivo CSV	Ruta donde se encuentra el archivo CSV	C:/User/Usuario/Folder/file.csv
Separador	Caracter separador	,
Codificación	Codificación del archivo	
Guardar en	Ruta donde se guardará el archivo XLSX	C:/User/Usuario/Folder/file.xlsx