




MENTARI PRESENTA:


# Introducción a los Learning Management System



# Explicación


## ¿QUE ES UN LMS?

Un LMS (Learning Management System) o Sistema de Gestión de Aprendizaje es una plataforma que permite administrar, entregar y evaluar cursos y programas de formación en línea. Estos sistemas son ampliamente utilizados por universidades, escuelas, empresas y organizaciones para ofrecer educación a distancia y capacitación interna.




# Características de un LMS

1-Gestión de usuarios: Permite administrar estudiantes, instructores y otros roles.




2-Creación de contenido: Facilita la creación y organización de lecciones, videos, cuestionarios y actividades.





# Características de un LMS

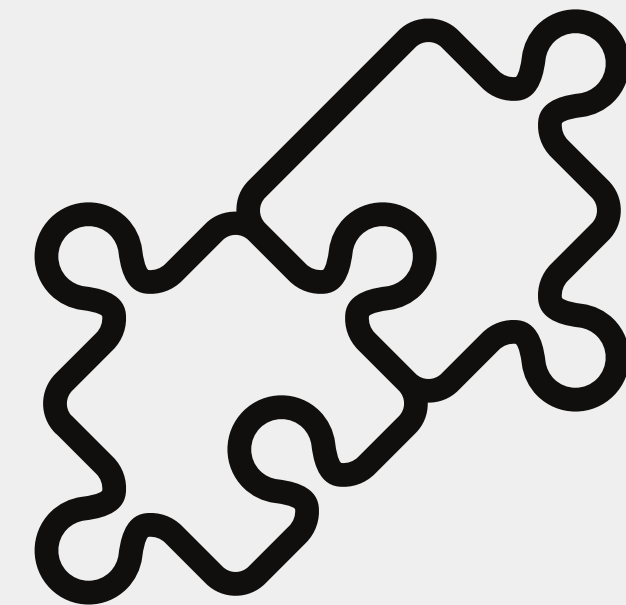
3-Evaluaciones: Incluye herramientas para evaluar el progreso del estudiante mediante pruebas, exámenes y proyectos.



4-Seguimiento y análisis:  
Proporciona informes sobre el rendimiento de los estudiantes, su progreso y estadísticas de uso.

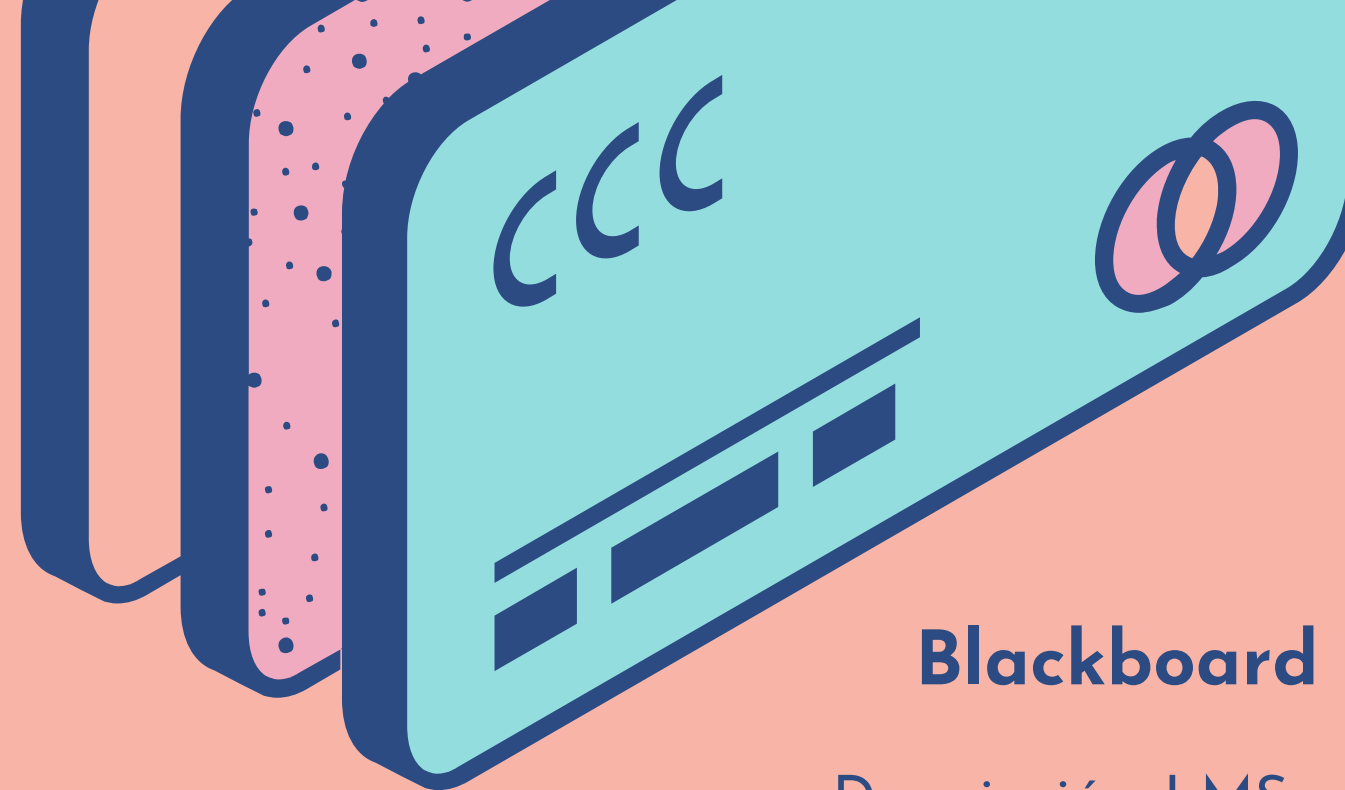


5-Integraciones: Puede integrarse con otras herramientas como videoconferencias, software de comunicación y sistemas de pago.



# Mejores LMS

PARA CREAR CURSOS EN LINEA



## Moodle

Una de las plataformas LMS más populares y de código abierto.

Características: Altamente personalizable; incluye herramientas de colaboración como foros y chats.

Ideal para: Escuelas, universidades y cursos de formación profesional.

Sitio web: [moodle.org](https://moodle.org)

## Canvas

LMS de código abierto utilizado por muchas instituciones educativas.

Características: Interfaz amigable, integración con herramientas de terceros y aplicaciones móviles.

Ideal para: Universidades y colegios que buscan una experiencia de usuario moderna.

Sitio web: [instructure.com](https://instructure.com)

## Blackboard Learn

Descripción: LMS utilizado por muchas universidades y grandes organizaciones.

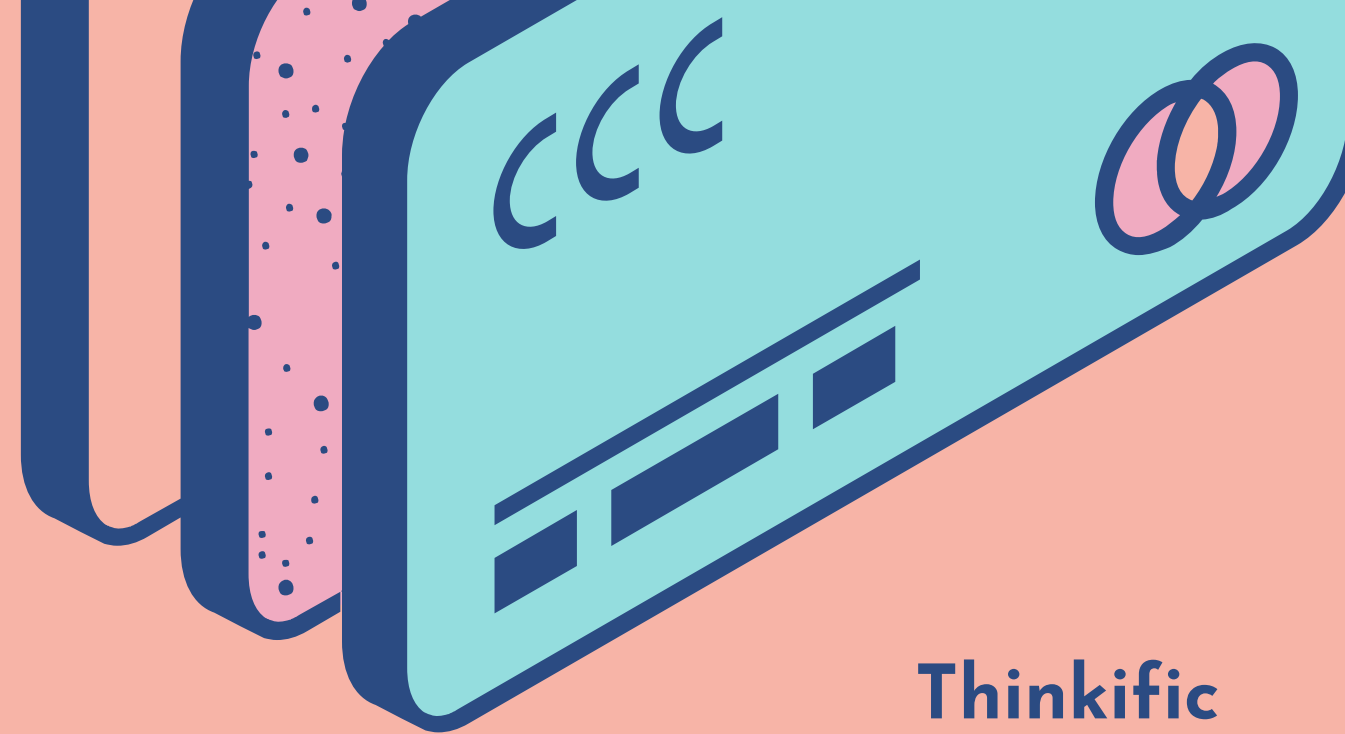
Características: Ofrece una amplia gama de herramientas de evaluación y gestión de cursos; soporte técnico robusto.

Ideal para: Instituciones educativas grandes y programas de formación corporativa.

Sitio web: [blackboard.com](https://blackboard.com)

# Mejores LMS

PARA CREAR CURSOS EN LINEA



## Google Classroom

LMS simple e intuitivo que se integra con las herramientas de Google Workspace.

Características: Fácil de usar, permite la creación y gestión de clases en línea; integración con Google Docs, Drive y Meet.

Ideal para: Escuelas, profesores y clases individuales.

Sitio web: [classroom.google.com](https://classroom.google.com)

## Teachable

Plataforma enfocada en la creación y venta de cursos en línea.

Características: Permite a los instructores monetizar sus cursos; incluye herramientas de marketing y análisis.

Ideal para: Instructores independientes y emprendedores de la educación.

Sitio web: [teachable.com](https://teachable.com)

## Thinkific

LMS orientado a la creación de cursos para la venta.

Características: Incluye plantillas para cursos, herramientas de marketing y opciones de personalización.

Ideal para: Creadores de contenido educativo y pequeñas empresas.

Sitio web: [thinkific.com](https://thinkific.com)

# ¿Cómo elegir el LMS adecuado?

Educación formal: Moodle, Canvas y Blackboard son las mejores opciones para instituciones educativas.

Facilidad de uso: Google Classroom y Edmodo son muy intuitivos y fáciles de implementar.

Monetización de cursos: Teachable y Thinkific permiten a los instructores vender sus cursos de manera eficiente.

Flexibilidad y personalización: Moodle y Canvas son ideales si necesitas personalizar la plataforma para satisfacer necesidades específicas.



# Gracias por ver

