


PROGRAMER INTERNET APLIKACIJA PHP I MYSQL

SEMINARSKI RAD



Sadržaj

UPUTE ZA SEMINAR (obavezno pročitati!!)	3
ZADATAK: Kolekcija filmova	4

UPUTE ZA SEMINAR (obavezno pročitati!!)

Gotove datoteke kompresirajte uz pomoć programa WinZip.

Seminarski rad smatrati će se uspješnim kada zadovoljite sve zahtjeve postavljene u seminarskim zadacima.

Po završetku Vašeg seminarskog rada, raspitajte se kod upisnog osoblja u Vašoj poslovnicu na koji način ćete predati svoj rad na ispravak mentoru.

Molimo Vas da se 20 dana nakon predaje seminarskog rada sami informirate da li je Vaš seminarski rad uspješno završen. Ukoliko vaš seminarski nije zadovoljio uvjete iz zadatka, ponovo ćete preuzeti seminarski rad i doraditi ga da bude točan.

Seminarski rad je vaš samostalan rad.

Ukoliko predate seminarski rad ili neki njegov dio koji je jednak nekom već predanom radu, biti ćemo prisiljeni dati vam potpuno novi seminarski rad s drugim zadacima.

Molimo vas da sve materijale dobivene od Algebre ne distribuirate na bilo koji način jer se isti dodjeljuju isključivo polaznicima za njihove osobne potrebe i s ciljem lakšeg savladavanja i usvajanja znanja i vještina potrebnih za uspješno završavanje seminara. Ukoliko od nekoga primite takve materijale također vas molimo da upozorite dotičnu osobu, kao i nadležne osobe u Algebri na kršenje prava između polaznika i edukacijskog centra. Svi pisani materijali, priručnici, zadaci, vježbe i seminarski radovi autorsko su vlasništvo Algebre d.o.o. ili njenih predavača, a softver koji se koristi prilikom seminara također podliježe autorskim pravima proizvođača. Molimo vas da ovo upozorenje shvatite ozbiljno. Hvala na razumijevanju.

ZADATAK: Kolekcija filmova

Potrebno je napraviti dvije stranice, index.php (za prikaz podataka) i unos.php (unos podataka u bazu).

Prvoj morate napraviti novu bazu podataka koja se zove **kolekcija**.

U bazi napraviti dvije tablice.

Prva tablica zove se **zanr** i ima sljedeću strukturu:

id	Jedinstvena šifra svakog žanra
naziv	Naziv žanra



Druge tablica zove se **filmovi** i ima strukturu:

id	Jedinstvena šifra svakog filma
naslov	Naslov filma
id_zanr	Šifra žanra kojem film pripada
godina	Godina kada je film snimljen
trajanje	Broj koliko minuta traje film
slika	Naziv slike naslovnice filma


Stranica unos.php se sastoji iz dva dijela. Prvi dio je forma za unos novog filma. Forma ima sljedeća polja:

Naslov:	Polje za unos naslova filma (text polje)
Žanr:	Padajući izbornik sa popisom žanrova iz tablice zanr
Godina:	Padajući izbornik za odabir godine kada je film snimljen. Može se birati od 1900 – trenutne godine
Trajanje:	Polje za upis broja minuta koliko traje film
Slika:	Polje za upload slike naslovnice filma
Gumb	Submit gumb za pohranu podataka

Odmah ispod forme nalazi se tablica sa prikazom unesenih filmova posloženi abecednim redom po naslovu filma. Tablica treba izgledati na sljedeći način:

Slika	Naslov filma	Godina	Trajanje	Akcija
	Hackers	1995	99 min	[obriši]
	Firewall	2006	105 min	[obriši]

Odabirom linka u zadnjoj koloni iz baze podataka brišu se podaci o filmu u čijem redu se nalazio link na kojeg je kliknuto.



index.php služi za prikaz filmova iz baze podataka. U svom vrhu ima sljedeći izbornik:

| [A](#) | [B](#) | [C](#) | [D](#) | [E](#) | [F](#) | [G](#) | [H](#) | [I](#) | [J](#) | [K](#) | [L](#) | [M](#) | [N](#) | [O](#) | [P](#) | [R](#) | [S](#) | [T](#) | [U](#) | [V](#) | [Z](#) |

Svako slovo predstavlja jedan link, te kada se odabere neko slovo, prikazuju se filmovi čiji naslov počinje s odabranim slovom. Na primjer: ako se odabere slovo H stranica prikazuje sljedeći sadržaj:



Hackers (1995)
Trajanje: 99 min

Ako bi se iz tog izbornika odabralo slovo F tada bi se na stranici prikazao sljedeći film:



Firewall (2006)
Trajanje: 105 min