

Bonjour,

Je vous explique ma demande.

Je suis en reconversion professionnelle et je viens de suivre une formation de développement web.

Je me suis donc fait un portfolio de mes réalisations, et je souhaite faire la promo d'une en particulier, un jeu éducatif (et bien-sûr, au travers de ce jeu, faire la promo pour mon portfolio, car l'objectif ultime est de trouver un emploi). Cette vidéo s'adressera en priorité à des recruteurs potentiels (mais aussi à un public plus large puisque le jeu est entièrement fonctionnel).

Je compte la poster sur mon portfolio, et sur des plateformes de type LinkedIn.

Je vous présente maintenant le déroulé, comme je l'envisage.

Merci de me dire si cela vous est réalisable dans le cadre de l'offre à 25€.

Pen vous remerciant

Cordialement,

Frédéric

SEQUENCE 1



JOUE AVEC LES COULEURS
JOUE AVEC LES FORMES

SEQUENCE 2

Administration Parents [? Besoin d'aide](#)

Informations personnelles

Nom	Email	Recevoir mail	Actions
Admin	admin@admin.com	Non	Modifier

Enfants enregistrés [+ Ajouter un enfant](#)

Select.	Prénom	Niveau de difficulté	Nombre de parties	Score cumulé	Score moyen
<input checked="" type="checkbox"/>	Rémi	Facile	9	237	26.33
Résumé Détail Modifier Supprimer					
<input type="checkbox"/>	Lewis	Facile	3	84	28
Résumé Détail Modifier Supprimer					

Aller vers le jeu

Pour un meilleur confort à l'usage, le jeu se lancera en mode "Plein Écran" si votre résolution est faible (moins de 900 px en largeur). Une icône en haut à droite de l'écran apparaîtra et il vous suffira de cliquer dessus pour revenir en mode normal (et inversement).

Projet de fin de formation WebForce 3 (La Philomatique à Bordeaux)




SEQUENCE 3

Jeu codé en JS



Avec le framework Laravel



```

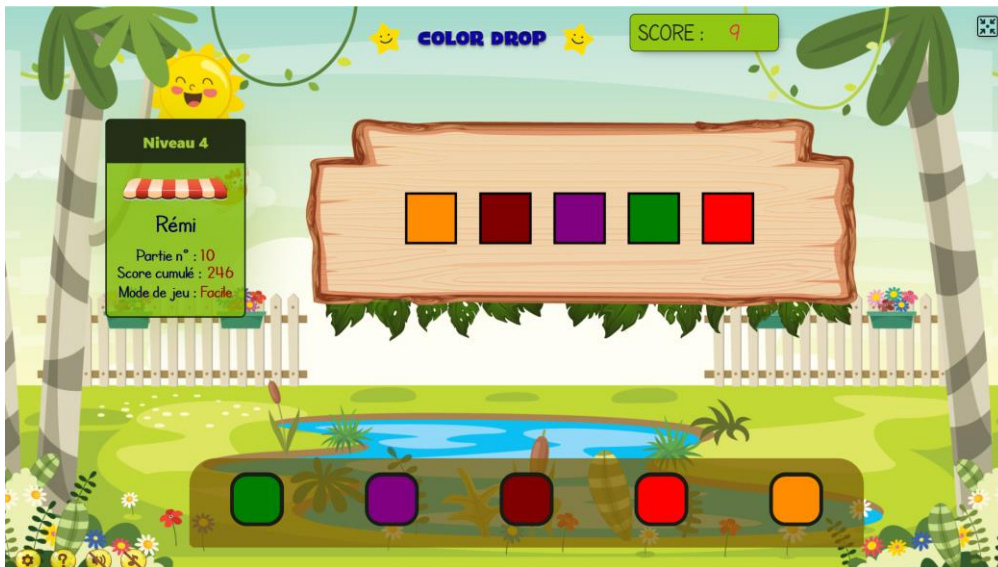
111 =====
112 |   FONCTION SCHUFFLE JS
113 =====
114 */
115 // Tri aléatoire des éléments d'un tableau
116 function shuffle(a) {
117     var j = 0;
118     var valI = '';
119     var valJ = valI;
120     var l = a.length - 1;
121     while (l > -1) {
122         j = Math.floor(Math.random() * l);
123         valI = a[l];
124         valJ = a[j];
125         a[l] = valJ;
126         a[j] = valI;
127         l = l - 1;
128     }
129     return a;
130 }
131
132
133 /*
134 =====
135 |   TABLEAU DES COULEURS JS
136 =====
137 */
138 let couleurs = ["red", "blue", "yellow", "green", "purple", "maroon", "hotpink", "darkorange"];
139 let couleursOrder = [].concat(couleurs);
140
141 let nbFormes = 0;
142 let couleursNiv = couleurs.slice(0, nbFormes);
143
144
145 /*
146 =====
147 |   GESTION AUDIO
148 =====
149 */
150 function toggleSound() {
151     var myMusic = document.getElementById("music");
152     myMusic.loop = true;
153     if (myMusic.paused) {
154         myMusic.play();
155     } else {
156         myMusic.pause();
157     }
158 }

```

(à voir si assez de place pour mettre ce bout de code en illustration – et voir si ça ne surcharge pas la présentation)

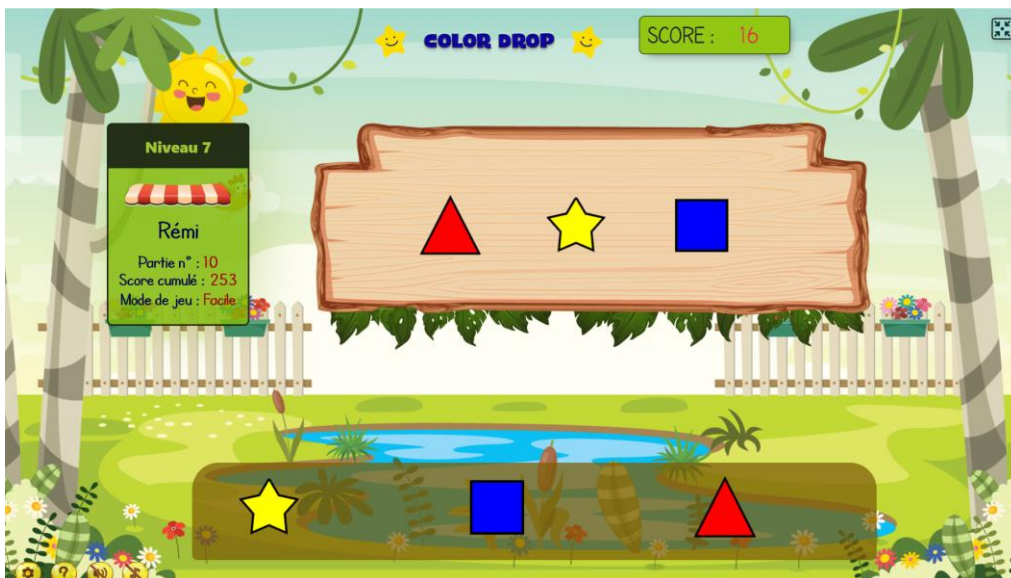
Séquence 4

Color-Drop est un jeu d'apprentissage des formes et des couleurs qui s'adresse à des enfants dès 4 – 5 ans.



Principe de drag & drop

10 niveaux différents



Responsive

Fonctionne à la souris et sur écran tactile



Séquence 5

Suivi de la progression de l'enfant dans le jeu

Tableaux complets de suivi

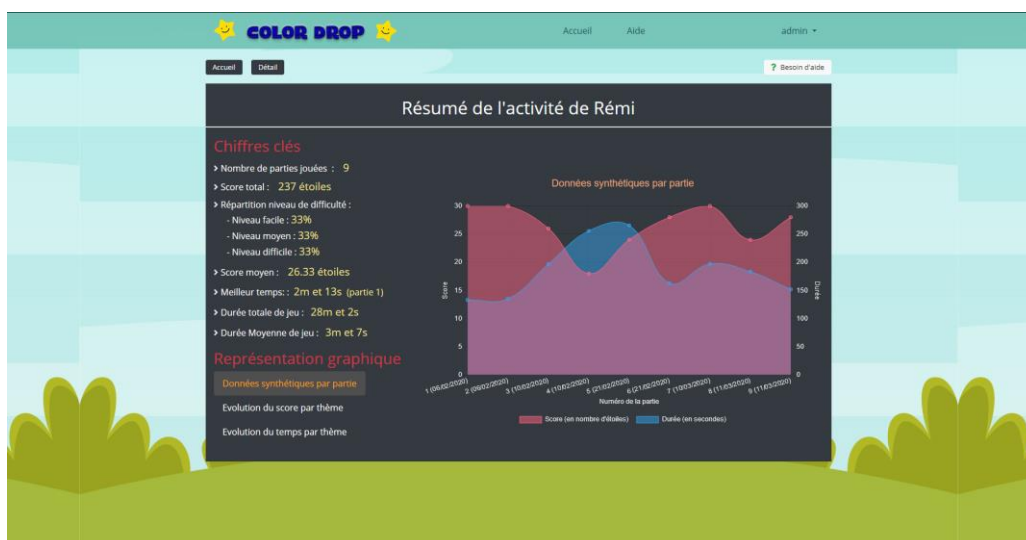
COLOR DROP Accueil Aide DASHBOARD admin

Accueil Résumé ? Besoin d'aide Historique de jeu de Rémi

Totaux par partie Totaux par niveau Seulement les thèmes Seulement les parties

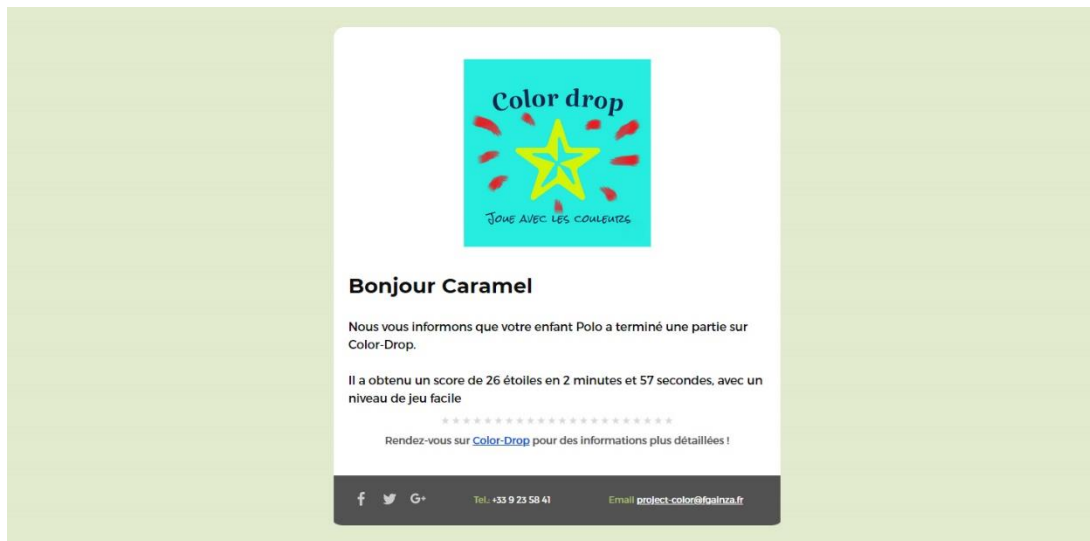
Thème	Difficulté	Date	N° de partie	Score du thème	Durée du thème
Couleurs	moyen	06/02/2020	1	12	63.35
Couleurs	moyen	06/02/2020	2	12	56.33
Couleurs	difficile	10/02/2020	4	8	92.79
Couleurs	difficile	10/02/2020	5	4	130.15
Couleurs	difficile	21/02/2020	6	10	111.76
Couleurs	moyen	21/02/2020	7	12	77.81
Couleurs	facile	10/03/2020	7	12	99.37
Couleurs	facile	11/03/2020	8	10	64
Couleurs	facile	11/03/2020	9	10	78.65
Formes	moyen	06/02/2020	1	12	42.62
Formes	moyen	06/02/2020	2	12	43.33
Formes	difficile	10/02/2020	4	12	75.22
Formes	difficile	10/02/2020	5	12	79.34
Formes	difficile	21/02/2020	6	12	67.91
Formes	moyen	21/02/2020	7	12	48.81
Formes	facile	10/03/2020	7	12	61
Formes	facile	11/03/2020	8	10	56.49
Formes	facile	11/03/2020	9	12	44.14
Objets	moyen	06/02/2020	1	6	27.24
Objets	moyen	06/02/2020	2	6	35.69
Objets	difficile	10/02/2020	4	6	28.84
Objets	difficile	10/02/2020	5	2	46.27

Éléments statistiques et graphiques



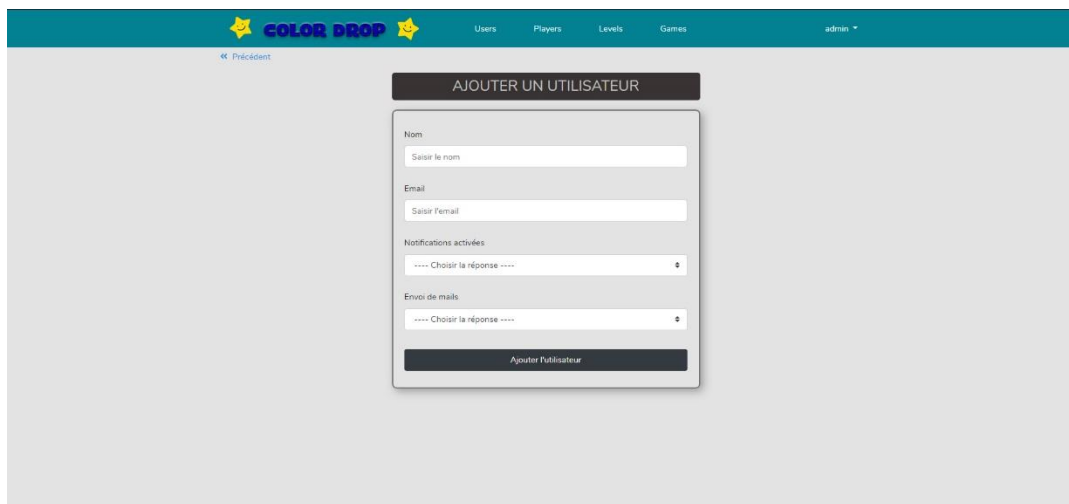
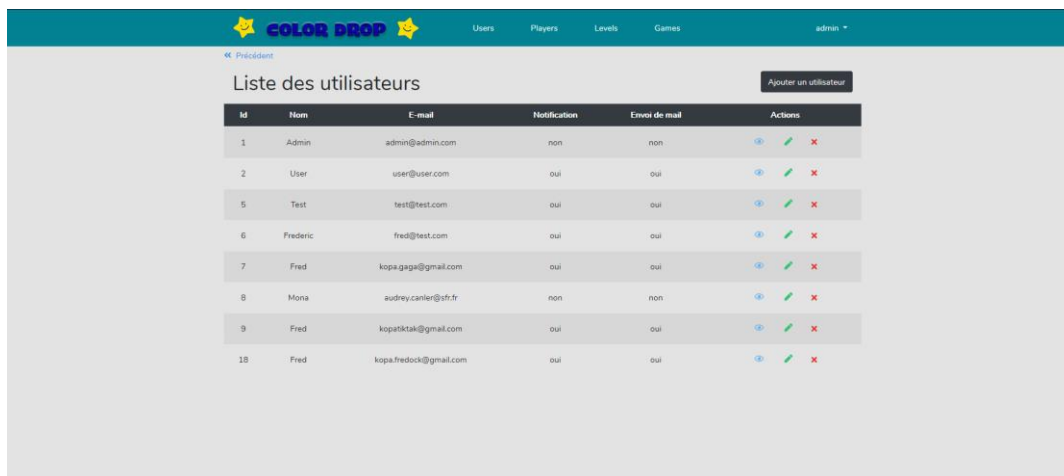
Séquence 6

L'interaction avec l'utilisateur est notamment assurée par l'envoi de mails personnalisés



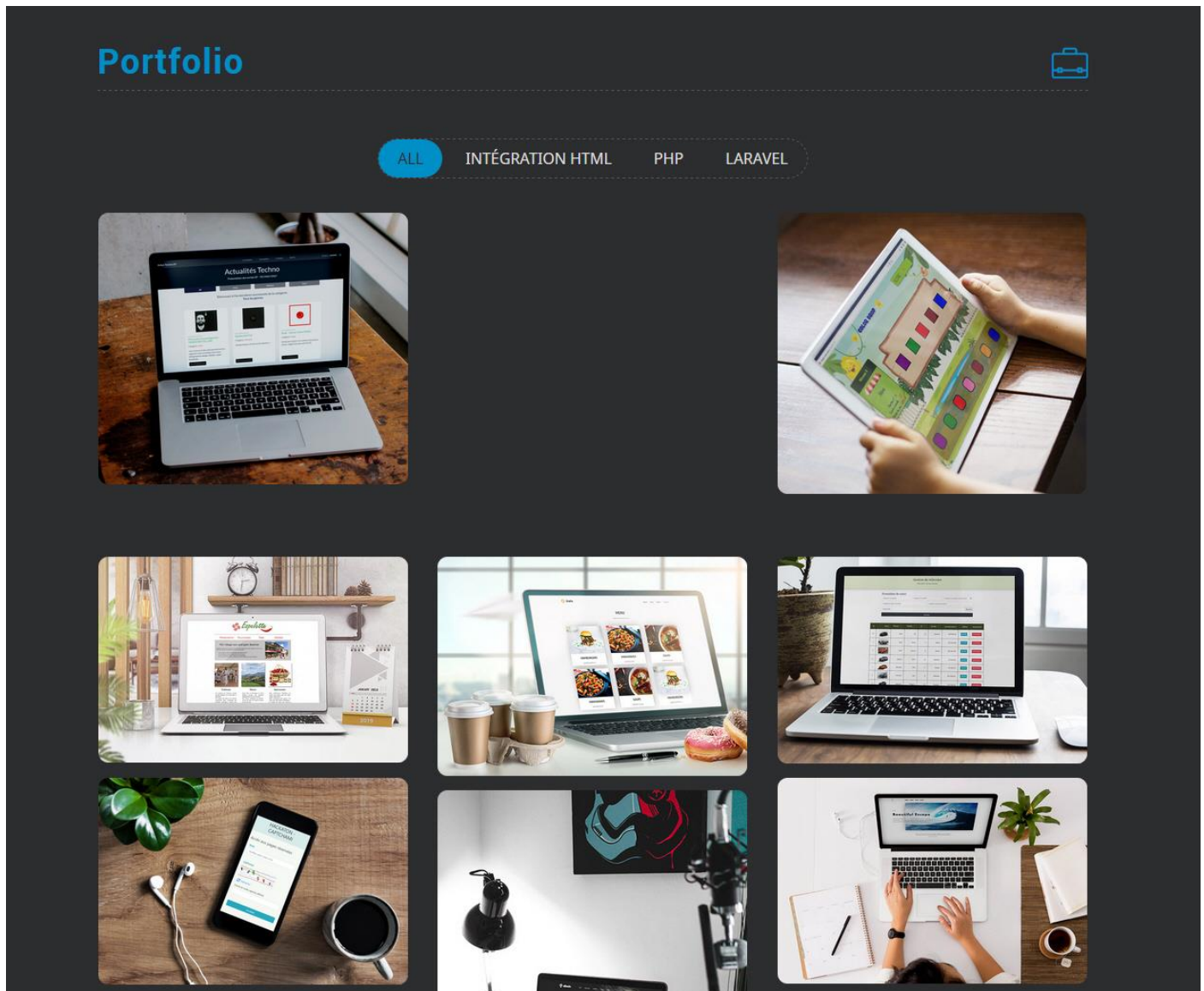
Séquence 7

Une partie admin est également présente avec des CRUD pour les principales tables



Séquence 8

Pour plus de renseignements, n'hésitez pas à faire un tour sur mon portfolio



<https://www.fgainza.fr>

Ce projet est également disponible sur github

