



# TP Blog



# Brief de départ

A l'aide de vos connaissances, vous allez devoir créer un blog sur la thématique de votre choix (Actualité auto, jeux vidéo, sport, cuisine, sortie, voyage ...).

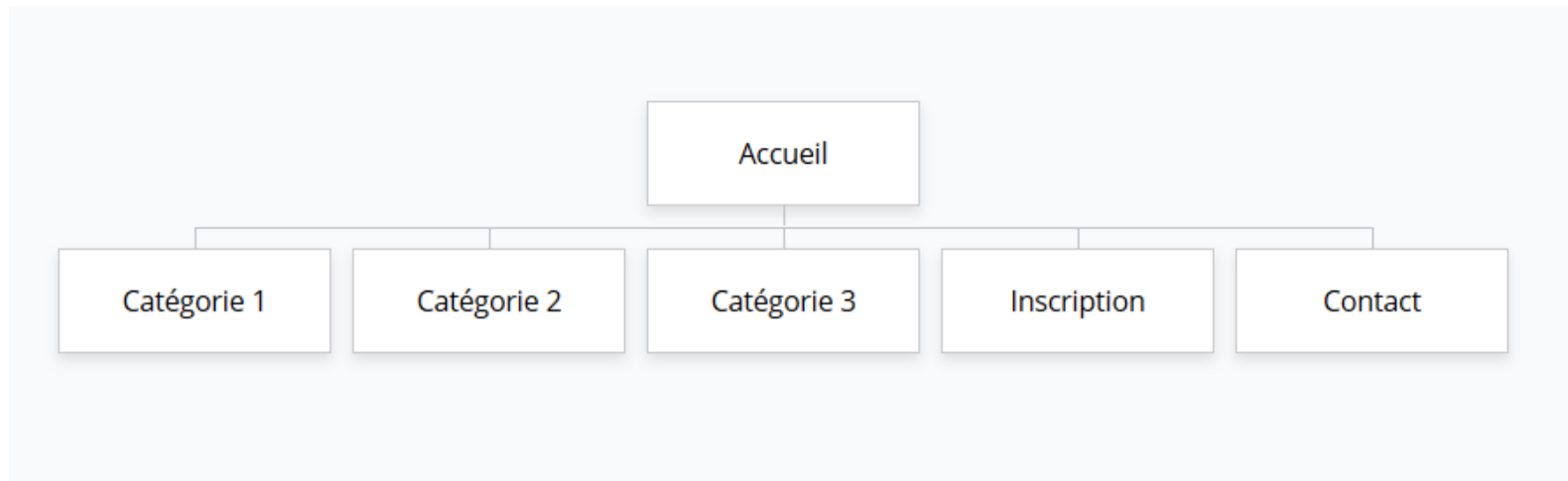
## Enjeux et objectifs

Le site Internet doit remplir les objectifs suivants :

- ✓ Avoir une partie administration pour gérer les articles (Ajout, Suppression, Edition, Liste)
- ✓ La possibilité de s'inscrire sur le site avec 2 niveaux de hiérarchies (Administrateur, Lecteur)
- ✓ L'administrateur peut gérer les articles et commenter, le lecteur ne peut que commenter
- ✓ Lors de l'inscription d'un lecteur, on lui transmet un e-mail dans lequel on lui rappelle le lien de connexion et l'e-mail qu'il a utilisé pour s'inscrire



# Arborescence



Vous devrez afficher sur la page :

- ✓ Accueil -> 3 derniers articles
- ✓ Catégorie (n) -> Seulement les articles liés à la catégorie
- ✓ Article seul -> Juste un article et sur la même page les commentaires de l'article



# Arborescence administration

L'espace administration doit être sur l'URL suivant : localhost/votre-projet/admin

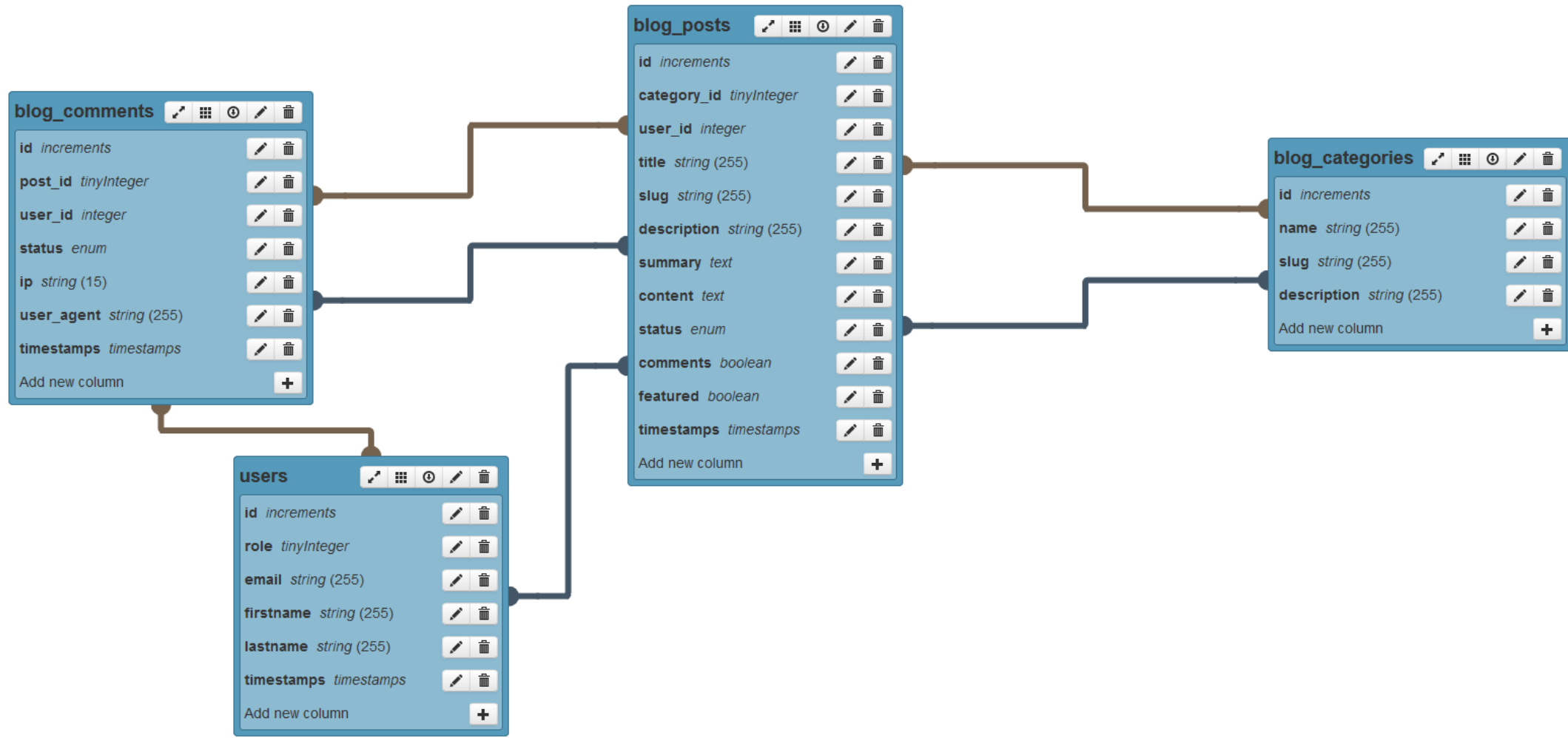
Dans l'administration, je peux voir les pages suivantes :

- ✓ Articles
  - ✓ Ajout/Suppression/Edition/Voir
- ✓ Commentaires
  - ✓ Ajout/Suppression/Edition/Voir
- ✓ Utilisateurs
  - ✓ Ajout/Suppression/Edition/Voir



# Tables du votre projet

Vous pouvez ajouter d'autre table si besoin.



# Outils

Librairie pour envoyer un email avec PHP : <https://github.com/PHPMailer/PHPMailer>

Serveur e-mail gratuit pour vos tests : <https://mailtrap.io/>



# Informations complémentaires

## Relation 1:n ou un vers plusieurs

Exemple :

- ✓ Vous avez une table utilisateurs et une table articles
- ✓ Un utilisateur peut avoir plusieurs articles
- ✓ Un article peut avoir qu'un utilisateur.

#	Nom	Type de données
1	id	INT
2	name	VARCHAR
3	email	VARCHAR
4	password	VARCHAR
5	remember_tok...	VARCHAR
6	created_at	TIMESTAMP
7	updated_at	TIMESTAMP

#	Nom	Type de données
1	id	INT
2	user_id	INT
3	title	VARCHAR
4	content	VARCHAR
5	created_at	TIMESTAMP
6	updated_at	TIMESTAMP

