

## **Sprint 0**

### **1. Générale**

#### **a. Résumé**

Création d'un site professionnel pour Anita Chenot, diététicienne va permettre de prendre rendez-vous, contact, de mettre des avis et de lister les prestations.

#### **b. Rôle:**

Product Owner: Fred Chenot

Scrum Master:

Réf Git:

Lead Front:

Lead Back:

Réf Technique:

#### **c. Outils**

Gestion de projet: Trello

#### **d. Techno**

Les technos sélectionné:

- Javascript
- Express
- Node
- React
- Postgres
- Babel
- Webpack
- Axios

### **2. Cahier des Charges**

#### **a. Description**

Le site avec photos fait une présentation de Madame Chenot et de ses prestations en tant que diététicienne.

Présence de photos, carte de géolocalisation avec itinéraire possible (V2), horaire d'ouverture, sondage, cours de cuisine avec lien vers détails.

Présence d'un menu déroulant avec :

- liste des prestations avec lien vers détails
- Prise de rendez vous lien vers clicrdv.com
- contact avec téléphone qui se déclenche en automatique
- A propos
- Liens utiles
- Avis, témoignage

### **b. Amélioration possible :**

- intégrer des recettes de cuisine
- faire une connexion admin avec modification prix, prestations etc.
- faire une connexion utilisateur avec création de compte, favoris avis etc.

### **c. Utilisateurs**

Qui sont les destinataires du projet ? (type d'utilisateur)

- Patients

Quels sont les profils types ?

- Personnes en surpoids

Combien d'utilisateurs visés ? (En tout ? Simultanément ?)

- 50 utilisateurs par jour

Où sont les utilisateurs ? (même réseau interne ? Internet ?)

- En france

### **d. Contexte technique**

Support physique (Mobile, PC, ...)

- Mobile first et desktop

Support logiciel (client léger – web, lourd – linux / windows, ...)

- Les navigateurs principaux

### **e. Architecture**

L'architecture sélection est le modèle MVP

## f. Charte graphique

Les couleurs et l'UI sera optimisé au fur et à mesure de l'évolution du projet.

## g. MVP

- Affichage présentation
- Affichage liste déroulante
- Affichage photos
- Détails prestations:
  - Affiche le contenu
  - Affiche le titre
  - Affiche le résumé
  - Affiche le prix
  - Affiche un carrousel des photos
  - ect voir MCD

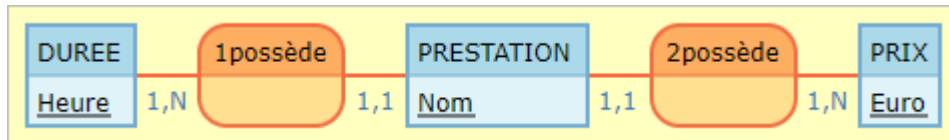
## 3. Routes

Nom route	GET	POST	PATCH	DELETE
/prestations	Renvoie toute les prestations disponibles méthode GET	Créer une prestation		
/prestation/:id	Renvoi une prestation + le/les décollages et le/les atterrissages		Modifier/corriger infos	Suppression d'une prestation
/login	Connexion admin			
/users	Connexion utilisateurs			

1er fetch récupère prestations

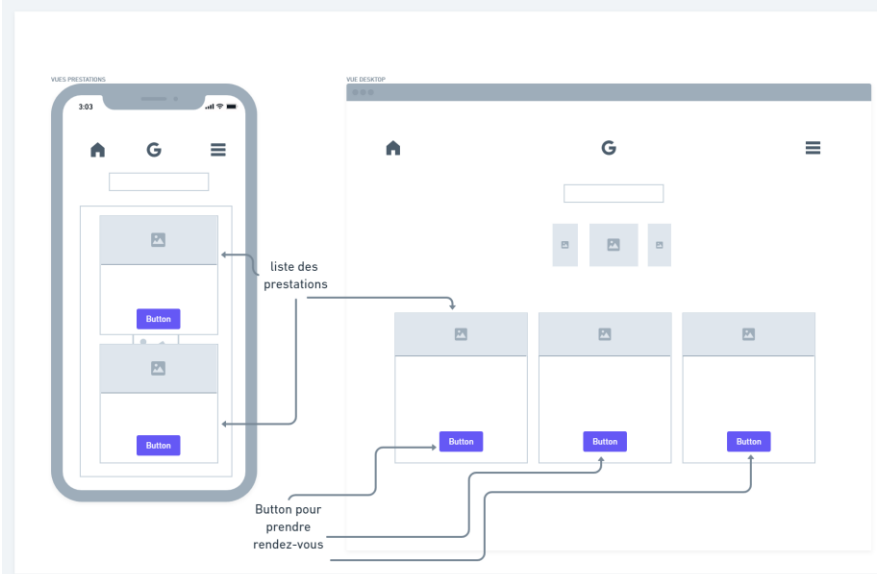
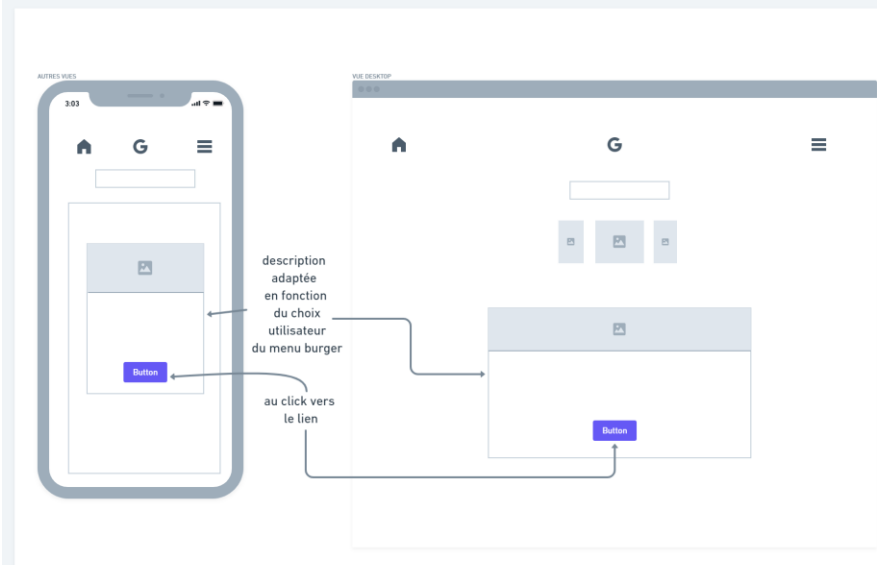
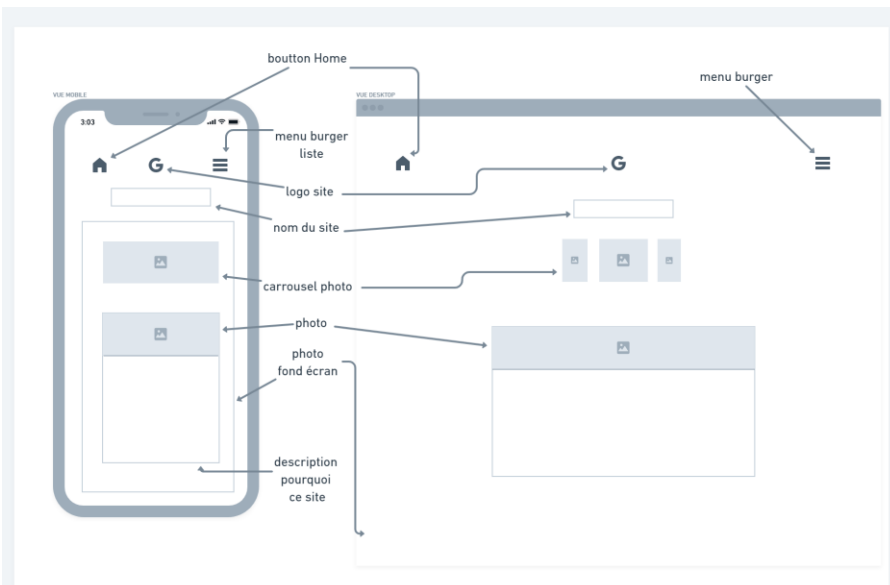
2ème fetch récupère ID prestation (ID prestation)

## 4. MCD/MLD



## 5. WIREFRAMES

Mobile First



Desktop