

## KATA 02

1. Desde tu terminal ve al directorio donde deseas guardar tu proyecto.  
(Documentos/TuFolderPreferido) Ejemplo en windows: `cd Documents/TuFolderPreferido`

```
Microsoft Windows [Versión 10.0.19044.1526]
(c) Microsoft Corporation. Todos los derechos reservados.

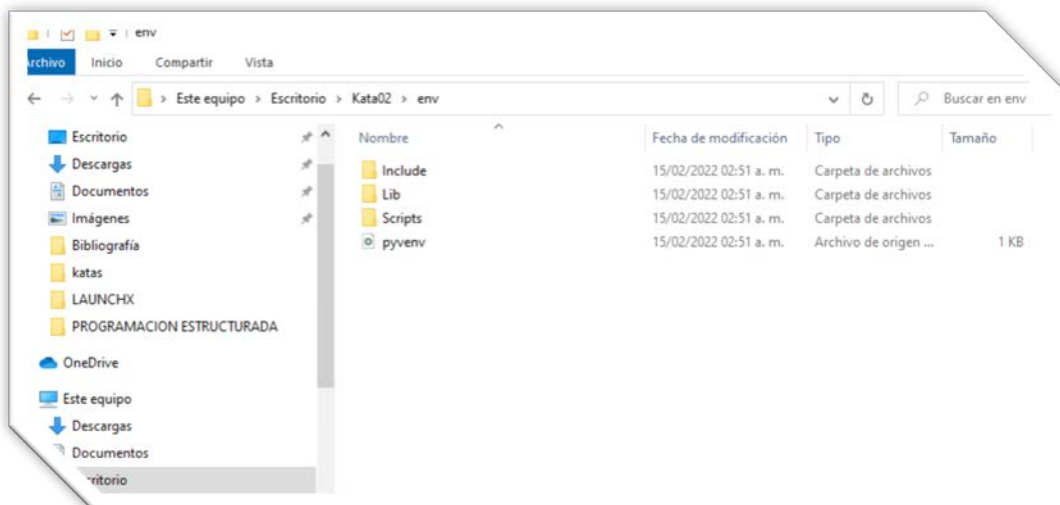
C:\Users\arqkl>cdC:\Users\arqkl\OneDrive\Escritorio\Kata02
El nombre de archivo, el nombre de directorio o la sintaxis de la etiqueta del volumen no son correctos.
C:\Users\arqkl> cd C:\Users\arqkl\OneDrive\Escritorio\Kata02
C:\Users\arqkl\OneDrive\Escritorio\Kata02>
```

2. `python3 -m venv env`

```
Símbolo del sistema
Microsoft Windows [Versión 10.0.19044.1526]
(c) Microsoft Corporation. Todos los derechos reservados.

C:\Users\arqkl>cdC:\Users\arqkl\OneDrive\Escritorio\Kata02
El nombre de archivo, el nombre de directorio o la sintaxis de la etiqueta del volumen no son correctos.
C:\Users\arqkl> cd C:\Users\arqkl\OneDrive\Escritorio\Kata02
C:\Users\arqkl\OneDrive\Escritorio\Kata02>python3 -m venv env
```

3. En este punto, se crean algunos directorios:



#### 4. Activar el entorno virtual

```
C:\Users\arqkl\OneDrive\Escritorio\Kata02>env\Scripts\activate  
(env) C:\Users\arqkl\OneDrive\Escritorio\Kata02>_
```

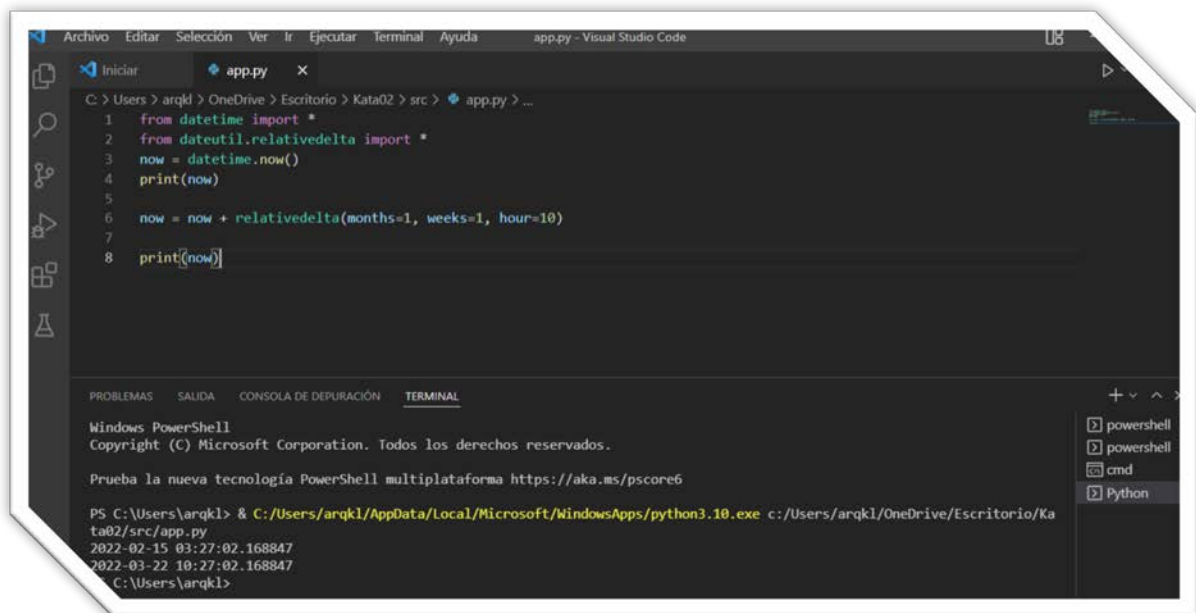
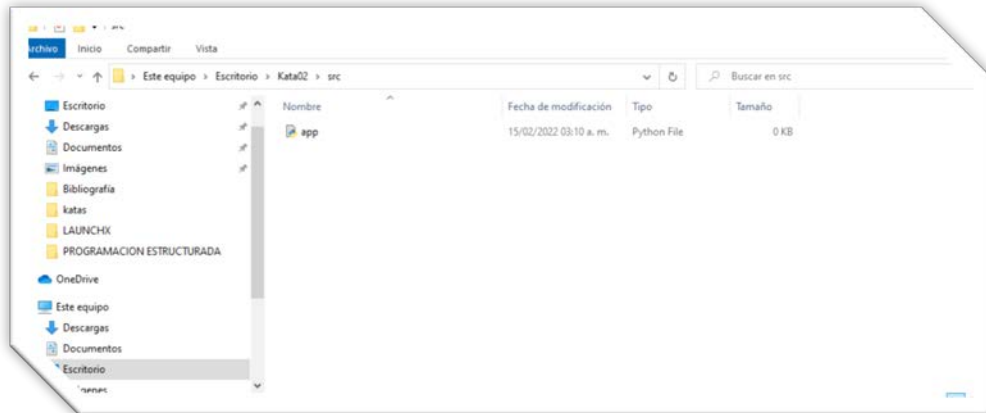
#### 5. Instalar un paquete

```
Microsoft Windows [version 10.0.19044.1320]  
(c) Microsoft Corporation. Todos los derechos reservados.  
C:\Users\arqkl>cd C:\Users\arqkl\OneDrive\Escritorio\Kata02  
El nombre de archivo, el nombre de directorio o la sintaxis de la etiqueta del volumen no son correctos.  
C:\Users\arqkl> cd C:\Users\arqkl\OneDrive\Escritorio\Kata02  
  
C:\Users\arqkl\OneDrive\Escritorio\Kata02>python3 -m venv env  
  
C:\Users\arqkl\OneDrive\Escritorio\Kata02>env\Scripts\activate  
  
(env) C:\Users\arqkl\OneDrive\Escritorio\Kata02>pip install python-dateutil  
Collecting python-dateutil  
  Using cached python_dateutil-2.8.2-py2.py3-none-any.whl (247 kB)  
Collecting six>=1.5  
  Using cached six-1.16.0-py2.py3-none-any.whl (11 kB)  
Installing collected packages: six, python-dateutil  
Successfully installed python-dateutil-2.8.2 six-1.16.0  
WARNING: You are using pip version 21.2.4; however, version 22.0.3 is available.  
You should consider upgrading via the 'C:\Users\arqkl\OneDrive\Escritorio\Kata02\env\Scripts\python.exe -m pip install --upgrade pip' command.  
  
C:\Users\arqkl\OneDrive\Escritorio\Kata02>_
```

#### 6. Para ver qué paquetes están ahora instalados en tu entorno virtual

```
(env) C:\Users\arqkl\OneDrive\Escritorio\Kata02>pip freeze  
python-dateutil==2.8.2  
six==1.16.0  
  
(env) C:\Users\arqkl\OneDrive\Escritorio\Kata02>_
```

## 7. Usar un paquete instalado



## 6. salir del la terminal

