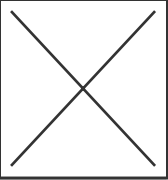




https://



Ben's Backpack



Synopsis

Subject

Synopsis

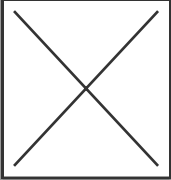
Subject

Synopsis

Subject



https://



Ben's Backpack

Synopsis

Subject

Synopsis

Subject

Q navigate

Wie ben ik

Skills

Contact

Zie meer →

De opdracht

Les 1

Les 2

Zie meer →

Projecten

WIP

WIP

Zie meer →



Interaction Design, wat is het en hoe pas ik dit toe?

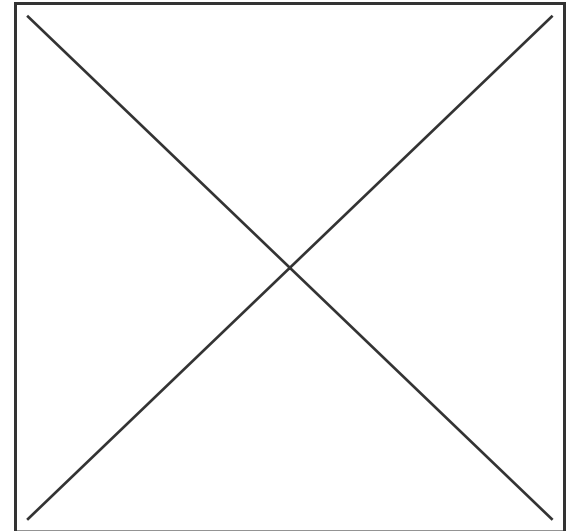
Ben Vos 22/09/2021


Het ontwerpen van een product en meer dan alleen het product, dat is Interaction Design. Naast het ontwikkelen van het product wordt er vooral gekeken naar de gebruiker van dit product. Hoe gaat het worden gebruikt, waarvoor gaat het worden gebruikt, wat wordt er van dit product verwacht.

Interaction design toepassen is het hele ontwerp proces opsplitsen in 3 grote en 6 kleine stappen. Understand, Explore, Materialize, wat verder wordt onderverdeeld in Emphasize, Define, Ideate, Prototype, Test, Implement → Design Thinking

Bronnen:

www.interaction-design.org/literature/article/what-is-interaction-design





Contact

Name

Email adress

Subject

Details