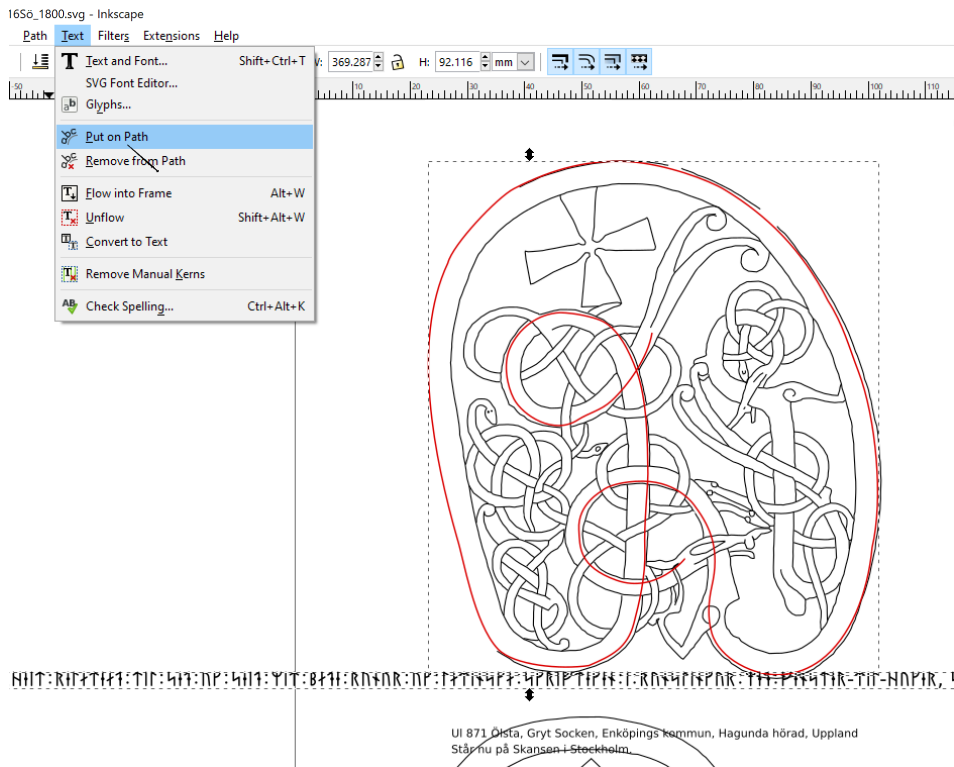
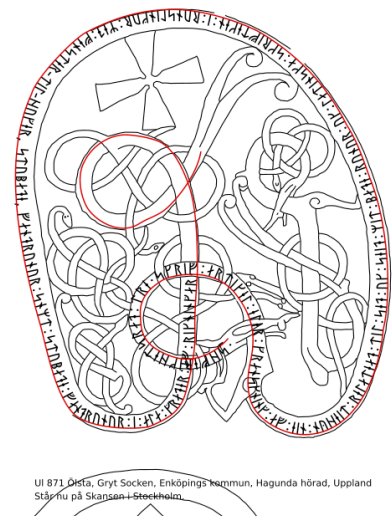
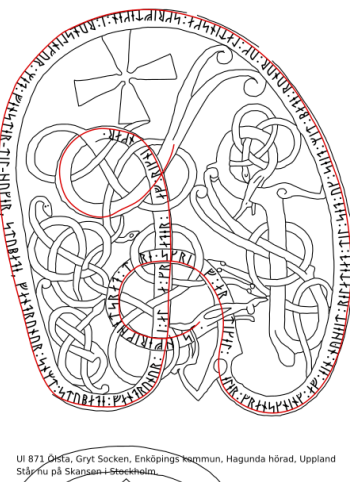


## Hur man kan skriva in runor i slingor med Inkscape.



1. Skriv texten i runor
2. Rita eller ladda ned en slingrande drakorm med lagom utrymme för runor.
3. Om den inte har en krökningslinje som den röda så rita en längs ytterkanten av ormen.
4. Från ”Text” meny välj ”Put on Path”.



5. Justera med mellanslag runtexten där en korsande orm går över ormen med texten i samt ställen där detaljer i ormen gör runorna svårlästa. Börja från början av texten.
6. Dölj lagret med den röda kröklinjen.

†R†H†N†I†R, †R†A†T†I†V†I†P†A†T†H†N†  
Arne Höder, Gryttingen Gudahov

ᐅᑎᓂᓴᕈᕋᔭᕆᕇᕐᕙᕐᕛᕐᕖ - ᗪᕐᕃ - ካᓯካᕐᕆᕐ ካᕆᕐᕉ  
2021-05-16 Söndag