

SEGMENTO CL

Gran Empresa	Mujer
Hombre	Pyme

\$3.440.141,64

Total Facturado

Mes nombre	Total Facturado	%TG Total Facturado
abril	\$466.525,65	13,56%
agosto	\$223.825,93	6,51%
diciembre	\$224.187,04	6,52%
enero	\$381.031,44	11,08%
febrero	\$288.000,75	8,37%
julio	\$229.107,99	6,66%
junio	\$224.170,05	6,52%
marzo	\$361.160,73	10,50%
mayo	\$385.786,71	11,21%
noviembre	\$237.767,44	6,91%
octubre	\$222.462,23	6,47%
Total	\$3.440.141,64	100,00%

Vendedor	2017	2018	2019	Total
Alajandra Gutierrez	\$125.057,21	\$149.905,51	\$61.926,05	\$336.888,77
Andres Espinosa	\$122.216,51	\$110.186,74	\$71.079,72	\$303.482,97
Armando Perez	\$131.955,03	\$143.187,54	\$74.789,91	\$349.932,47
Carlos Marin	\$111.891,73	\$127.407,93	\$44.822,40	\$284.122,06
Dayana Lobo	\$107.034,50	\$104.678,11	\$61.005,59	\$272.718,20
Ivan Sanchez	\$110.275,96	\$136.989,27	\$63.850,53	\$311.115,75
Julio Torres	\$118.524,74	\$113.439,52	\$80.727,61	\$312.691,87
Leonardo Castillo	\$124.728,67	\$125.064,29	\$60.249,39	\$310.042,35
Natalia Galviz	\$143.098,32	\$124.764,07	\$62.676,59	\$330.538,98
Santiago Cruz	\$111.951,20	\$135.787,00	\$75.421,49	\$323.159,68
Victoria Segura	\$130.580,00	\$106.982,11	\$67.886,42	\$305.448,52
Total	\$1.337.313,86	\$1.378.392,09	\$724.435,69	\$3.440.141,64

Canal de Venta	Total Facturado
Website	\$383.443,06
Call Center Inbound	\$405.794,78
Plan Referidos	\$376.508,42
Puntos De Ventas	\$384.231,83
Call Center Outbound	\$383.705,04
Redes Sociales Facebook	\$407.630,05
Redes Sociales Instagram	\$345.298,99
Puerta A Puerta	\$370.276,16
Corporativos	\$383.253,30
Total	\$3.440.141,64

Año	abril	agosto	diciembre	enero	febrero	julio	junio	marzo	mayo	noviembre	octubre	septiembre	Total
2017	\$121.596,26	\$103.784,55	\$112.033,34	\$136.193,42	\$97.611,77	\$116.308,54	\$116.297,21	\$96.522,79	\$127.900,74	\$124.782,48	\$96.873,98	\$87.408,77	\$1.337.313,86
2018	\$115.603,32	\$120.041,38	\$112.153,70	\$134.730,59	\$105.000,98	\$112.799,45	\$107.872,83	\$112.660,67	\$110.249,05	\$112.984,95	\$125.588,24	\$108.706,92	\$1.378.392,09
2019	\$229.326,07			\$110.107,44	\$85.388,00			\$151.977,27	\$147.636,92				\$724.435,69
Total	\$466.525,65	\$223.825,93	\$224.187,04	\$381.031,44	\$288.000,75	\$229.107,99	\$224.170,05	\$361.160,73	\$385.786,71	\$237.767,44	\$222.462,23	\$196.115,69	\$3.440.141,64

Pais

Todas

Vendedor

Todas

Día txt

Todas

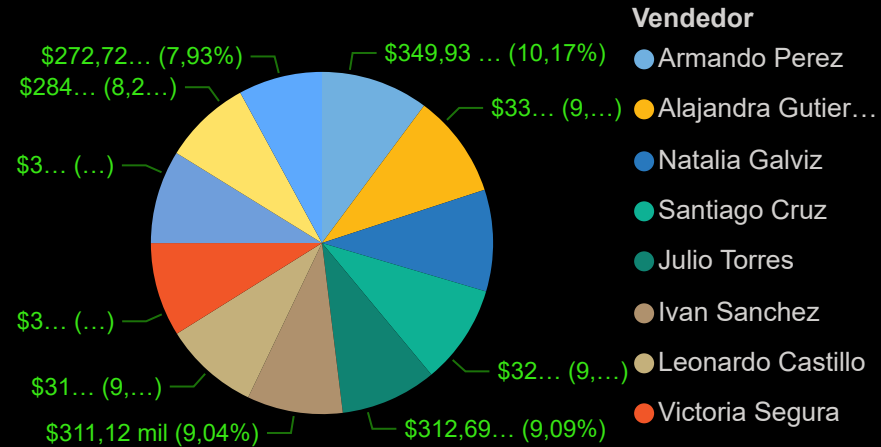
Año

Todas

Mes nombre

Todas

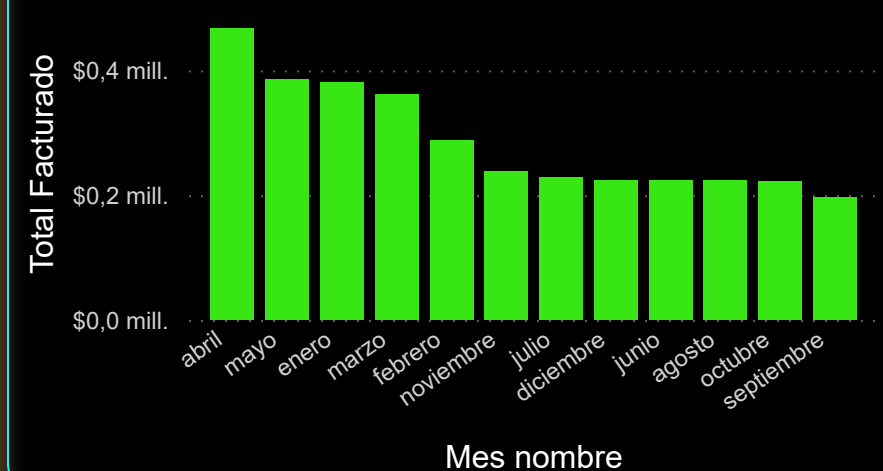
Total Facturado por Vendedor



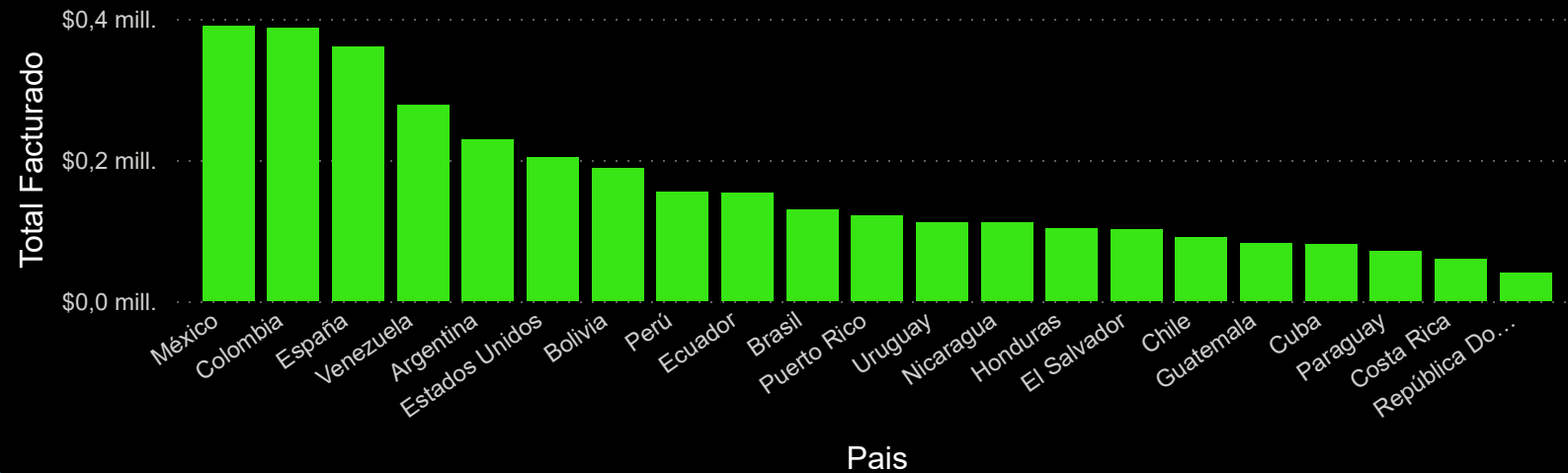
Total Facturado por Año



Total Facturado por Mes nombre



Total Facturado por Pais



Total Facturado por Pais

