

Prueba Técnica - WEB DEVELOPER

Freya López López

Objetivo

Desarrollar una mini aplicación en PHP puro que permita registrar y visualizar citas médicas, aplicando buenas prácticas de desarrollo web y una interfaz básica pero funcional.

Requisitos funcionales

El sistema debe permitir:

1. Registrar una nueva cita médica con los siguientes campos:
 - o Nombre del paciente (texto)
 - o Especialidad (desplegable con tres opciones: Medicina General, Pediatría, Dermatología)
 - o Fecha de la cita (no debe ser en el pasado)
2. Listar las citas registradas en una tabla.
3. Eliminar citas desde la tabla.

Requisitos técnicos

• Backend:

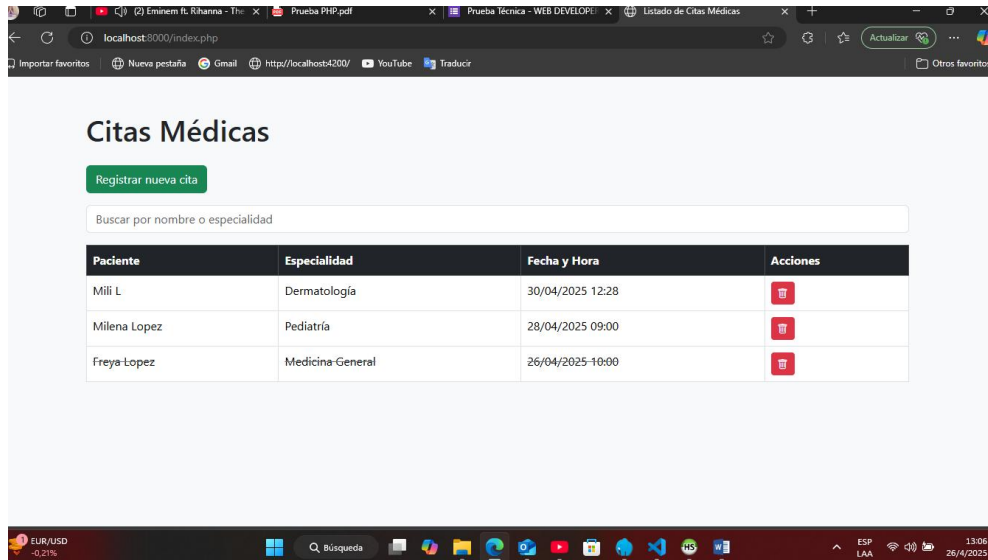
- o PHP puro (sin frameworks)
- o Base de datos MySQL o SQLite
- o Conexión usando PDO
- o Uso de consultas preparadas (seguridad contra inyecciones SQL)

• Frontend:

- o HTML + CSS básico (puede usar Bootstrap)
- o Validaciones mínimas con JavaScript o HTML5

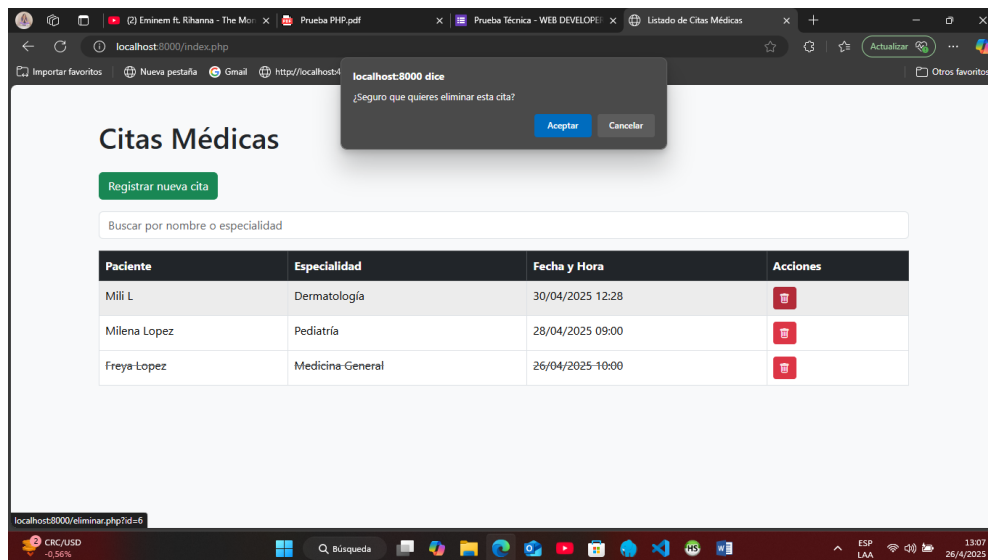
Pantalla index.php:

Pantalla donde se muestra el listado de citas medicas ordenado por fechas, donde podrá buscar la cita medica por nombre o especialidad, de manera ordenada se muestra el nombre del paciente, especialidad, fecha y hora de la cita, donde además se podrá ver las citas tachadas una vez ya pasada la fecha, en las acciones de esta pantalla se encuentra el botón de registrar y el botón de borrar.



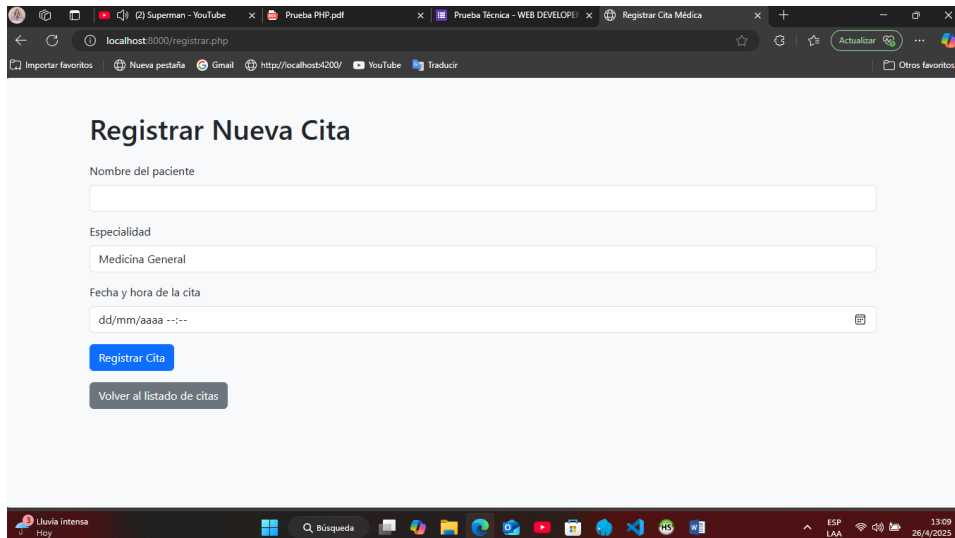
Botón eliminar (eliminar.php)

El botón eliminar lo que hará es mostrar una advertencia de estar seguro de eliminar la cita elegida al dar al botón de borrar.



Botón Registrar nueva cita (Registrar.php)

La pantalla en general lo que hace es mostrar los datos a completar necesarios para crear una cita médica, con las tres especialidades.



Es necesario completar los datos para poder enviar el formulario, si no esto llamara a las validaciones:



Además, que se podrá colocar fechas próximas, mas no fechas pasadas, y así mismo con las horas.

