

**ပြည်ထောင်စုလွှတ်တော်**  
**ပြည်သူ့ငွေစာရင်းပူးပေါင်းကော်မတီ**

ပြည်ထောင်စုအစိုးရ၏ကြွေးမြီဆိုင်ရာနှစ်ပတ်လည်အစီရင်ခံစာနှင့်စပ်လျဉ်း၍  
လေ့လာတွေ့ရှိချက်နှင့် သဘောထားမှတ်ချက်အစီရင်ခံစာအမှတ်စဉ်(၁၀/၂၀၁၈)

**နိဒါန်း**

၁။ ပြည်သူ့ကြွေးမြီစီမံခန့်ခွဲမှုဥပဒေ ပုဒ်မ ၃၇ပါ ပြဋ္ဌာန်းချက်အရ စီမံကိန်းနှင့်ဘဏ္ဍာရေးဝန်ကြီးဌာနက ပြုစုတင်ပြသည့် ၂၀၁၇-၂၀၁၈ ခု၊ ဘဏ္ဍာရေးနှစ် အစိုးရ၏ကြွေးမြီဆိုင်ရာနှစ်ပတ်လည်အစီရင်ခံစာကို ပြည်ထောင်စုအစိုးရအဖွဲ့ရုံးက ၄-၁၀-၂၀၁၈ ရက်တွင် ပြည်ထောင်စုလွှတ်တော်ရုံးသို့ ပေးပို့ခဲ့ပါသည်။ ဒုတိယအကြိမ်၊ ပြည်ထောင်စုလွှတ်တော် ဒသမပုံမှန်အစည်းအဝေး၌ အစီရင်ခံစာတင်ပြနိုင်ရန် ပြည်ထောင်စုလွှတ်တော်ရုံးက ၁၅-၁၀-၂၀၁၈ ရက်တွင် ပြည်သူ့ငွေစာရင်းပူးပေါင်းကော်မတီသို့ ပေးပို့လာပါသည်။

၂။ ပြည်သူ့ငွေစာရင်းပူးပေါင်းကော်မတီသည် ၁၂-၁၁-၂၀၁၈ ရက်၊ ၁၃-၁၁-၂၀၁၈ ရက်များတွင် စီမံကိန်းနှင့်ဘဏ္ဍာရေးဝန်ကြီးဌာန၊ မြန်မာနိုင်ငံတော်ဗဟိုဘဏ်တို့မှတာဝန်ရှိသူများနှင့်လည်းကောင်း၊ ၁၅-၁၁-၂၀၁၈ ရက်တွင် ဥပဒေရေးရာနှင့် အထူးကိစ္စရပ်များလေ့လာဆန်းစစ်သုံးသပ်ရေးကော်မရှင်မှတာဝန်ရှိသူများနှင့်လည်းကောင်း အစည်းအဝေးကျင်းပ၍စိစစ်ခဲ့ပြီး လေ့လာတွေ့ရှိချက်နှင့် သဘောထားမှတ်ချက်အစီရင်ခံစာကို ပြုစုပြီး ပြည်ထောင်စုလွှတ်တော်ဆိုင်ရာ နည်းဥပဒေ ၁၀၄ (က)၊ (ခ)၊ (ဂ)ပါ ပြဋ္ဌာန်းချက်များနှင့်အညီ ပြည်ထောင်စုလွှတ်တော် နာယကမှတစ်ဆင့် ပြည်ထောင်စုလွှတ်တော်သို့ တင်ပြအပ်ပါသည်။

**တင်ပြချက်**

၃။ ၂၀၁၇-၂၀၁၈ ခု၊ ဘဏ္ဍာရေးနှစ် အစိုးရ၏ကြွေးမြီဆိုင်ရာနှစ်ပတ်လည်အစီရင်ခံစာတွင် အောက်ပါအတိုင်း အပိုင်း(၃)ပိုင်းပါဝင်ပါသည်-

- (က) ပြည်ပကြွေးမြီအခြေအနေ၊
- (ခ) ပြည်တွင်းကြွေးမြီအခြေအနေ၊
- (ဂ) အစိုးရက ငွေထုတ်ချေးခြင်းနှင့် ထပ်ဆင့်ငွေထုတ်ချေးခြင်း။

**အပိုင်း(က)**

**ပြည်ပကြွေးမြီအခြေအနေ**

**၃၁-၃-၂၀၁၈ ရက်နေ့ရှိ ပြည်ပကြွေးမြီအခြေအနေ**

၄။ ကာလအပိုင်းအခြားအလိုက် ရယူခဲ့သည့် ပြည်ပကြွေးမြီအခြေအနေ။ ၃၁-၃-၂၀၁၈ ရက်ရှိ ကာလအပိုင်းအခြားအလိုက် ပြည်ပချေးငွေအခြေအနေမှာ အောက်ပါအတိုင်းဖြစ်ပါသည်-

(အမေရိကန်ဒေါ်လာသန်းပေါင်း)

စဉ်	အကြောင်းအရာ	စာချုပ်တန်ဖိုး	ထုတ်ယူသုံးစွဲငွေ	၃၁-၃-၂၀၁၈ ထိ အရင်းပေးဆပ်ပြီးငွေ	ပေးဆပ်ရန် ကျန်ငွေ	ပေးဆပ်ရန် ကျန်ငွေ၏ ရာခိုင်နှုန်း
(၁)	၁၉၈၈ ခုနှစ်မတိုင်မီကာလ	၅,၄၅၁.၀၅၄	၅,၂၅၅.၄၅၇	၁,၀၃၈.၅၉၆	၄,၂၁၆.၈၆၁	၄၁.၃၄
(၂)	၁၉၈၈-၁၉၈၉ မှ ၂၀၁၁-၂၀၁၁ အထိ ကာလ	၄,၂၉၇.၉၅၆	၃,၈၈၀.၃၇၉	၁,၁၃၆.၁၈၂	၂,၇၄၄.၁၉၇	၂၆.၉၀
(၃)	၂၀၁၁-၂၀၁၂ မှ ၂၀၁၅-၂၀၁၆ အထိ ကာလ	၇,၂၄၁.၃၉၉	၃,၃၄၉.၇၈၀	၂၀၂.၁၀၃	၃,၁၄၇.၆၇၇	၃၀.၈၆
(၄)	၂၀၁၆-၂၀၁၇ မှ ၂၀၁၇-၂၀၁၈ အထိ ကာလ	၃,၈၄၄.၃၉၀	၉၁.၄၃၅	-	၉၁.၄၃၅	၀.၉၀
	<b>စုစုပေါင်း</b>	<b>၂၀,၈၃၄.၇၉၉</b>	<b>၁၂,၅၇၇.၀၅၁</b>	<b>၂,၃၇၆.၈၈၁</b>	<b>၁၀,၂၀၀.၁၇၀</b>	<b>၁၀၀.၀၀</b>

မှတ်ချက်။ ၂၈-၃-၂၀၁၈ ရက်နေ့ရှိ (<https://www.imf.org/> ဝက်ဆိုက်ဒ်မှ ငွေလဲလှယ်နှုန်းဖြင့် တွက်ချက်ထားခြင်းဖြစ်ပါသည်။)

၅။ ၁၉၈၈ ခုနှစ်မတိုင်မီ ရယူခဲ့သော ပြည်ပချေးငွေများအနက် ဂျပန်နိုင်ငံမှ ချေးငွေအတွက် ပြန်လည်ပေးဆပ်ရန်ကျန်ငွေများ အများဆုံးဖြစ်ပြီး ဂျာမနီနိုင်ငံက ဒုတိယအများဆုံးနှင့် ပြင်သစ်နိုင်ငံက တတိယအများဆုံးပေးဆပ်ရမည်ဖြစ်ပြီး အတိုးနှုန်းအနေဖြင့် ၀.၀၁%မှ ၃% အထိရှိပြီး ချေးငွေသက်တမ်း ၁၅ နှစ်မှ ၄၀ နှစ်ထိ ရှိပါသည်။

၆။ ၁၉၈၈-၁၉၈၉ မှ ၂၀၁၁-၂၀၁၁ ခု၊ ဘဏ္ဍာရေးနှစ်ကာလအတွင်း တရုတ်ပြည်သူ့သမ္မတနိုင်ငံ၏ ချေးငွေမှာ အများဆုံးဖြစ်ပြီး ချေးငွေများအနက် ပေးဆပ်ရန်ကျန်ရှိသည့် ပမာဏ၏ ၉၇%မှာ တရုတ်ချေးငွေများဖြစ်ပါသည်။

၇။ ၂၀၁၁-၂၀၁၂ မှ ၂၀၁၅-၂၀၁၆ ခု၊ ဘဏ္ဍာရေးနှစ် ကာလအတွင်း ဂျပန်အပြည်ပြည်ဆိုင်ရာပူးပေါင်းဆောင်ရွက်ရေးအေဂျင်စီ(JICA)ချေးငွေ အများဆုံးဖြစ်ပါသည်။ အတိုးနှုန်းမှာ ၀.၀၁%မှ ၅% အထိရှိပြီး သက်တမ်း ၁၀ နှစ်မှ ၄၀ နှစ်အထိဖြစ်သော သက်သာသည့်ချေးငွေများ ဖြစ်ပါသည်။

၈။ ၂၀၁၆-၂၀၁၇ မှ ၂၀၁၇-၂၀၁၈ ခု၊ ဘဏ္ဍာရေးနှစ်ကာလအတွင်း သက်သာသော ချေးငွေများသာရယူဆောင်ရွက်ခဲ့ပြီး ကမ္ဘာ့ဘဏ်မှချေးငွေအများဆုံးဖြစ်ကာ စီမံကိန်းအများစုသည် ချေးငွေထုတ်ယူသုံးစွဲနေဆဲဖြစ်ပါသည်။

၉။ နိုင်ငံ/အဖွဲ့အစည်းအလိုက်နှင့်ပြည်ထောင်စုဝန်ကြီးဌာနအလိုက်ပြည်ပကြွေးမြီအခြေအနေ။ ၃၁-၃-၂၀၁၈ ရက်အထိ ပြည်ပချေးငွေစာချုပ်ချုပ်ဆိုမှုတွင် ချေးငွေပမာဏအားဖြင့် ဒေါ်လာ ၆,၈၉၁.၀၀၅ သန်းဖြင့် ဂျပန်နိုင်ငံက အများဆုံးဖြစ်သော်လည်း ထုတ်ယူသုံးစွဲမှုတွင် အမေရိကန်ဒေါ်လာ ၅၁၁၈.၃၅၂ သန်းဖြင့် တရုတ်နိုင်ငံမှ အများဆုံးဖြစ်ကြောင်းတွေ့ရှိရသည်။ ပေးဆပ်ရန်ကျန်ရှိမှုတွင်လည်း တရုတ်နိုင်ငံအများဆုံးဖြစ်ပြီး ပမာဏအားဖြင့် အမေရိကန်ဒေါ်လာ ၄,၀၀၂.၄၂၁ သန်း ဖြစ်သည်။ ၃၁-၃-၂၀၁၈ ရက်ရှိ ပြည်ပကြွေးမြီလက်ကျန်နှင့်ပတ်သက်၍ မြီရှင်နိုင်ငံ/အဖွဲ့အစည်း(၂၁)ဖွဲ့နှင့် ပြည်ထောင်စုဝန်ကြီးဌာန(၁၆)ခုရှိပြီး အဖွဲ့အစည်းအလိုက် လက်ကျန်အခြေအနေများကို အောက်ပါအတိုင်း ကောက်နုတ်တင်ပြထားပြီး အသေးစိတ်ကို နောက်ဆက်တွဲ (က)ဖြင့် တင်ပြအပ်ပါသည်။

(က) မြီရှင်နိုင်ငံ/အဖွဲ့အစည်းအလိုက် ပြည်ပကြွေးမြီအခြေအနေ

		(အမေရိကန်ဒေါ်လာသန်းပေါင်း)	
စဉ်	နိုင်ငံ/အဖွဲ့အစည်း	ပေးဆပ်ရန်ကျန်ငွေ	ရာခိုင်နှုန်း
(၁)	တရုတ်	၄,၀၀၂.၄၂၁	၃၉.၂၄
(၂)	ဂျပန်	၂,၄၇၅.၂၅၅	၂၄.၂၇
(၃)	IDA	၁,၁၉၇.၇၈၆	၁၁.၇၄
(၄)	ဂျာမနီ	၇၉၄.၈၀၂	၇.၇၉
(၅)	ADB	၅၇၂.၅၀၇	၅.၆၁
(၆)	ပြင်သစ်	၅၃၆.၃၀၀	၅.၂၆
(၇)	အိန္ဒိယ	၂၀၄.၀၀၂	၂.၀၀
(၈)	အခြား	၄၁၇.၀၉၇	၄.၀၉
စုစုပေါင်း		၁၀၂၀၀.၁၇၀	၁၀၀.၀၀

(ခ) ထုတ်ယူသုံးစွဲသည့် ပြည်ထောင်စုဝန်ကြီးဌာနအလိုက် ပြည်ပကြွေးမြီအခြေအနေ

		(အမေရိကန်ဒေါ်လာသန်းပေါင်း)	
စဉ်	ဝန်ကြီးဌာန/အဖွဲ့အစည်း	ပေးဆပ်ရန်ကျန်ငွေ	ရာခိုင်နှုန်း
(၁)	လျှပ်စစ်နှင့်စွမ်းအင်	၃,၂၆၀.၇၆၄	၃၁.၉၇
(၂)	စီမံကိန်းနှင့်ဘဏ္ဍာရေး	၂,၃၇၉.၉၁၃	၂၃.၃၃
(၃)	ပို့ဆောင်ရေးနှင့်ဆက်သွယ်ရေး	၁,၆၉၁.၆၁၉	၁၆.၅၈
(၄)	စက်မှု	၁,၄၅၉.၂၈၁	၁၄.၃၁
(၅)	စိုက်ပျိုးရေး၊ မွေးမြူရေးနှင့်ဆည်မြောင်း	၇၆၅.၉၉၇	၇.၅၁
(၆)	ကာကွယ်ရေး	၂၄၇.၄၆၄	၂.၄၃
(၇)	အခြား	၃၉၅.၁၃၂	၃.၈၇
စုစုပေါင်း		၁၀,၂၀၀.၁၇၀	၁၀၀.၀၀

၁၀။ ၂၀၁၇-၂၀၁၈ ခု၊ ဘဏ္ဍာရေးနှစ်အတွင်း ပြည်ပချေးငွေစာချုပ်ချုပ်ဆိုမှုအခြေအနေ။ ၂၀၁၇-၂၀၁၈ ခု၊ ဘဏ္ဍာရေးနှစ်တွင်း နိုင်ငံနှင့် အဖွဲ့အစည်း(၈)ခုထဲမှ အမေရိကန်ဒေါ်လာ ၁,၉၁၇.၃၉၉ သန်းတန်ဖိုးရှိ ချေးငွေစာချုပ်(၁၅)ခုကို အောက်ပါအတိုင်း ချုပ်ဆိုခဲ့ပါသည်။ အဆိုပါချေးငွေအားလုံးသည် အတိုးနှုန်း ၀.၀၁ ရာခိုင်နှုန်းမှ ၁.၅ ရာခိုင်နှုန်းအတွင်းသာရှိ၍ သက်သာသော ချေးငွေများဖြစ်ပြီး ဆိုင်းငံ့ကာလ အပါအဝင်(၂၀)နှစ်မှ (၆၀)နှစ်အတွင်း ပြန်လည်ပေးဆပ်ရပါမည်။ အသေးစိတ်ကို နောက်ဆက်တွဲ(ခ)ဖြင့် တင်ပြအပ်ပါသည်-

(က) နိုင်ငံ/အဖွဲ့အစည်းအလိုက် ချေးငွေစာချုပ်ချုပ်ဆိုမှု

			(အမေရိကန်ဒေါ်လာသန်းပေါင်း)	
စဉ်	နိုင်ငံ/အဖွဲ့အစည်း	စာချုပ်အရေအတွက်	ချေးငွေပမာဏ	ရာခိုင်နှုန်း
(၁)	ADB	၁	၁၂.၀၀၀	၀.၆၃
(၂)	IDA	၃	၄၄၄.၅၅၉	၂၃.၁၈
(၃)	IFAD	၁	၅၈.၈၈၆	၃.၀၇
(၄)	ဂျပန်	၅	၁,၂၁၁.၈၆၀	၆၃.၂၀
(၅)	ဂျာမနီ	၂	၃၅.၈၀၉	၁.၈၇
(၆)	ကိုရီးယား	၁	၆၁.၃၀၀	၃.၂၀
(၇)	AFD	၁	၃၀.၉၉၅	၁.၆၂
(၈)	ပိုလန်	၁	၆၁.၉၉၀	၃.၂၃
စုစုပေါင်း			၁,၉၁၇.၃၉၉	၁၀၀.၀၀

(ခ) ဝန်ကြီးဌာန/အဖွဲ့အစည်းအလိုက် ချေးငွေရယူမှု

(အမေရိကန်ဒေါ်လာသန်းပေါင်း)

စဉ်	ဝန်ကြီးဌာန/အဖွဲ့အစည်း	ချေးငွေပမာဏ	ရာခိုင်နှုန်း
(၁)	ပြည်ထဲရေး	၆၁.၉၉၀	၃.၂၃
(၂)	စိုက်ပျိုးရေး၊ မွေးမြူရေးနှင့် ဆည်မြောင်းဝန်ကြီးဌာန	၃၁၃.၁၃၆	၁၆.၃၃
(၃)	ပို့ဆောင်ရေးနှင့် ဆက်သွယ်ရေးဝန်ကြီးဌာန	၆၀၄.၃၀၂	၃၁.၅၂
(၄)	လျှပ်စစ်နှင့် စွမ်းအင်ဝန်ကြီးဌာန	၁၃၁.၈၇၆	၆.၈၈
(၅)	ကျန်းမာရေးနှင့် အားကစားဝန်ကြီးဌာန	၁၂.၀၀၀	၀.၆၃
(၆)	စီမံကိန်းနှင့် ဘဏ္ဍာရေးဝန်ကြီးဌာန	၅၉၉.၂၇၆	၃၁.၂၅
(၇)	ဆောက်လုပ်ရေးဝန်ကြီးဌာန	၆၅.၆၀၅	၃.၄၂
(၈)	မြန်မာနိုင်ငံတော်ဗဟိုဘဏ်	၂၆.၀၉၁	၁.၃၆
(၉)	ရန်ကုန်တိုင်းဒေသကြီး (YCDC)	၁၀၃.၁၂၃	၅.၃၈
စုစုပေါင်း		၁,၉၁၇.၃၉၉	၁၀၀.၀၀

မှတ်ချက်။ IDA ချေးငွေ USD ၄၄၄.၅၅၉ သန်းကို အောက်ပါအတိုင်း ခွဲဝေသုံးစွဲမည်ဖြစ်ပါသည်။

စဉ်	ဝန်ကြီးဌာန/အဖွဲ့အစည်း	ခွဲဝေသုံးစွဲမှု
၁။	စီမံကိန်းနှင့် ဘဏ္ဍာရေးဝန်ကြီးဌာန	၃၁၅.၃၄၅
၂။	မြန်မာနိုင်ငံတော်ဗဟိုဘဏ်	၂၆.၀၉၁
၃။	ရန်ကုန်မြို့တော်စည်ပင်သာယာရေးကော်မတီ	၁၀၃.၁၂၃
စုစုပေါင်း		၄၄၄.၅၅၉

၁၁။ ၂၀၁၇-၂၀၁၈ ခု၊ ဘဏ္ဍာရေးနှစ်အတွင်း ပြည်ပချေးငွေထုတ်ယူသုံးစွဲမှုနှင့် ပြန်လည်ပေးဆပ်မှု အခြေအနေ။ ၂၀၁၇-၂၀၁၈ ခု၊ ဘဏ္ဍာရေးနှစ်အတွင်း ပြည်ပချေးငွေ အမေရိကန်ဒေါ်လာ ၆၉၆.၈၉၈ သန်း ထုတ်ယူသုံးစွဲခဲ့ပြီး ပြန်လည်ပေးဆပ်မှုအနေဖြင့် ချေးငွေအရင်းပေးဆပ်မှု အမေရိကန်ဒေါ်လာ ၄၆၅.၂၈၉ သန်းနှင့် အတိုးစရိတ်ကျခံမှု အမေရိကန်ဒေါ်လာ ၂၃၂.၈၈၅ သန်း၊ စုစုပေါင်း အမေရိကန်ဒေါ်လာ ၆၉၈.၁၇၄ သန်းဖြစ်ပါသည်။ ချေးငွေထုတ်ယူသုံးစွဲမှုတွင် ကမ္ဘာ့ဘဏ် (IDA) ချေးငွေ အမေရိကန်ဒေါ်လာ ၂၄၅.၈၄၅ သန်းဖြင့် အများဆုံးဖြစ်ပြီး ဂျပန်နိုင်ငံ (JICA) ချေးငွေ အမေရိကန်ဒေါ်လာ ၂၀၉.၉၈၃ သန်းဖြင့် ဒုတိယအများဆုံး၊ တရုတ်နိုင်ငံချေးငွေ အမေရိကန်ဒေါ်လာ ၁၂၄.၉၀၁ ဖြင့် တတိယအများဆုံး ထုတ်ယူသုံးစွဲခဲ့ပါသည်။ ချေးငွေအရင်းနှင့်အတိုးပေးဆပ်မှုတွင် တရုတ်နိုင်ငံချေးငွေ ပြန်လည် ပေးဆပ်မှု အရင်း အမေရိကန်ဒေါ်လာ ၃၇၁.၀၄၆ သန်းနှင့်အတိုး ၁၇၈.၇၂၁ သန်း၊ စုစုပေါင်း အမေရိကန်ဒေါ်လာ ၅၄၉.၇၆၇ သန်းဖြင့် အများဆုံးနှင့် ကမ္ဘာ့ဘဏ် (IDA) ချေးငွေ ပြန်လည်ပေးဆပ်မှုအရင်း USD ၂၅.၂၀၃ သန်း၊ အတိုး USD ၇.၅၁၈ သန်း၊ စုစုပေါင်း USD ၃၂.၇၂၁ သန်းဖြင့် ဒုတိယအများဆုံး ဖြစ်ပါသည်။ နိုင်ငံ/အဖွဲ့အစည်းအလိုက် ချေးငွေထုတ်ယူသုံးစွဲမှု၊ ချေးငွေအရင်း၊ အတိုးပေးဆပ်မှုမှာ အောက်ပါအတိုင်း ဖြစ်ပါသည်။

(က) မြီရှင်နိုင်ငံ/အဖွဲ့အစည်းအလိုက်ချေးငွေထုတ်ယူသုံးစွဲမှုနှင့် ပြန်လည်ပေးဆပ်မှုအခြေအနေ

(အမေရိကန်ဒေါ်လာသန်းပေါင်း)

စဉ်	မြီရှင်နိုင်ငံ/အဖွဲ့အစည်းအမည်	နှစ်အတွင်းထုတ်ယူသုံးစွဲမှု		နှစ်အတွင်းအချိန်စေ့ရောက်သဖြင့် ပြန်လည်ပေးဆပ်မှု			
		ပမာဏ	%	အရင်း	အတိုး	ပေါင်း	%
	အပြည်ပြည်ဆိုင်ရာအဖွဲ့အစည်းများ	၂၇၅.၅၉၆	၃၉.၆	၄၁.၃၅၉	၁၃.၁၆၀	၅၄.၅၁၉	၇.၈
၁။	အေဒီဘီ	၂၆.၄၈၂	၃.၈	၁၅.၀၂၄	၅.၃၉၆	၂၀.၄၂၀	၂.၉
၂။	အေအိုင်အက်ဖ်	၀.၅၇၈	၀.၁	-	-	-	-
၃။	အိုင်ဒီအေ	၂၄၅.၈၄၅	၃၅.၃	၂၅.၂၀၃	၇.၅၁၈	၃၂.၇၂၁	၄.၇
၄။	အိုင်အက်ဖ်အေဒီ	၂.၆၉၁	၀.၄	-	၀.၀၃၀	၀.၀၃၀	*
၅။	အိုပက်	-	-	၁.၁၃၂	၀.၂၁၆	၁.၃၄၈	၀.၂
	နှစ်နိုင်ငံအစိုးရကြားချေးငွေ	၄၂၁.၃၀၂	၆၀.၄	၄၂၃.၉၃၀	၂၁၉.၇၂၅	၆၄၃.၆၅၅	၉၂.၂
	ပဲရစ်ကလပ်အဖွဲ့ဝင်နိုင်ငံများ	၂၀၉.၉၈၃	၃၀.၁	၉.၁၄၅	၃၄.၆၃၃	၄၃.၇၇၉	၆.၂
၆။	ဂျပန်	၂၀၉.၉၈၃	၃၀.၁	-	၀.၂၂၉	၀.၂၂၉	*
၇။	ဩစတြီးယား	-	-	-	၂.၁၂၁	၂.၁၂၁	၀.၃
၈။	ဖင်လန်	-	-	-	၀.၀၂၃	၀.၀၂၃	*
၉။	ပြင်သစ်	-	-	၀.၆၁၄	၁၀.၅၄၀	၁၁.၁၅၅	၁.၆
၁၀။	ဂျာမနီ	-	-	၈.၅၃၁	၂၁.၁၁၃	၂၉.၆၄၄	၄.၂
၁၁။	အီတလီ	-	-	-	-	-	-
၁၂။	နယ်သာလန်	-	-	-	၀.၁၉၈	၀.၁၉၈	*
၁၃။	အင်္ဂလန်	-	-	-	၀.၄၀၉	၀.၄၀၉	၀.၁
	ပဲရစ်ကလပ်အဖွဲ့ဝင်မဟုတ်သောနိုင်ငံများ	၂၁၁.၃၁၉	၃၀.၃	၄၁၄.၇၈၅	၁၈၅.၀၉၂	၅၉၉.၈၇၆	၈၆.၀
၁၄။	တရုတ်	၁၂၄.၉၀၁	၁၇.၉	၃၇၁.၀၄၆	၁၇၈.၇၂၁	၅၄၉.၇၆၇	၇၈.၇
၁၅။	အေအက်ဖ်ဒီ	-	-	-	-	-	-
၁၆။	အိန္ဒိယ	၃၃.၇၉၂	၄.၉	၁၄.၀၁၆	၃.၃၅၂	၁၇.၃၆၇	၂.၅
၁၇။	ကိုရီးယား	၂၁.၁၇၀	၃.၀	၁၇.၀၁၆	၁.၇၀၆	၁၈.၇၂၂	၂.၇
၁၈။	ဆော်ဒီ	-	-	၀.၄၀၀	၀.၂၆၆	၀.၆၆၆	၀.၁
၁၉။	ထိုင်း	၀.၀၇၁	*	၃.၄၈၈	၀.၃၅၃	၃.၈၄၁	၀.၆
၂၀။	ဆာဗီးယား	၃၀.၇၁၁	၄.၄	၈.၈၁၉	၀.၆၉၄	၉.၅၁၃	၁.၄
၂၁။	ပိုလန်	၀.၆၇၄	၀.၁	-	*	-	-
	စုစုပေါင်း	၆၉၆.၈၉၈	၁၀၀.၀	၄၆၅.၂၈၉	၂၃၂.၈၈၅	၆၉၈.၁၇၄	၁၀၀.၀

မှတ်ချက်။ (၁) \*၀.၀၁% အောက် နည်းသောကြောင့်ဖြစ်ပါသည်။

(၂) ၂၈-၃-၂၀၁၈ ရက်နေ့ရှိ [https://www.imf.org/ဝက်ဆိုက်ဒ်မှ\\_ငွေလဲလှယ်နှုန်းဖြင့်\\_တွက်ချက်ထားခြင်းဖြစ်ပါသည်။](https://www.imf.org/ဝက်ဆိုက်ဒ်မှ_ငွေလဲလှယ်နှုန်းဖြင့်_တွက်ချက်ထားခြင်းဖြစ်ပါသည်။)

(ခ) ဝန်ကြီးဌာန/အဖွဲ့အစည်းအလိုက်ချေးငွေထုတ်ယူသုံးစွဲမှုနှင့်ပြန်လည်ပေးဆပ်မှုအခြေအနေ

(အမေရိကန်ဒေါ်လာသန်းပေါင်း)

စဉ်	ဝန်ကြီးဌာနအမည်	နှစ်အတွင်းထုတ်ယူသုံးစွဲမှု		နှစ်အတွင်းအချိန်စေ့ရောက်သဖြင့် ပြန်လည်ပေးဆပ်မှု			
		ပမာဏ	%	အရင်း	အတိုး	ပေါင်း	%
၁။	ပြည်ထဲရေး	၀.၆၇၄	၀.၁	-	၁.၇၈၈	၁.၇၈၈	၀.၂
၂။	ကာကွယ်ရေး	-	-	၁၄.၇၉၉	၇.၆၇၉	၂၂.၄၇၈	၃.၂
၃။	ပြန်ကြားရေး	-	-	-	၀.၀၁၄	၀.၀၁၄	*
၄။	စိုက်ပျိုးရေး၊ မွေးမြူရေးနှင့်ဆည်မြောင်း	၁၃၂.၀၄၃	၁၈.၉	၆၈.၁၁၉	၁၉.၉၇၅	၈၈.၀၉၄	၁၂.၆
၅။	ပို့ဆောင်ရေးနှင့်ဆက်သွယ်ရေး	၁၃၃.၅၂၆	၁၉.၂	၂၂.၇၁၅	၃၅.၂၄၀	၅၇.၉၅၅	၈.၃
၆။	သယံဇာတနှင့်သဘာဝပတ်ဝန်းကျင်ထိန်းသိမ်းရေး	-	-	-	၀.၀၀၃	၀.၀၀၃	*

စဉ်	ဝန်ကြီးဌာနအမည်	နှစ်အတွင်းထုတ်ယူသုံးစွဲမှု		နှစ်အတွင်းအချိန်စေ့ရောက်သဖြင့် ပြန်လည်ပေးဆပ်မှု			
		ပမာဏ	%	အရင်း	အတိုး	ပေါင်း	%
၇။	လျှပ်စစ်နှင့်စွမ်းအင်	၂၆၄.၃၆၇	၃၇.၉	၂၀၁.၅၈၃	၉၂.၁၇၀	၂၉၃.၇၅၃	၄၂.၁
၈။	စက်မှု	-	-	၁၁၂.၀၁၇	၆၂.၉၈၇	၁၇၅.၀၀၄	၂၅.၁
၉။	စီးပွားရေးနှင့်ကူးသန်းရောင်းဝယ်ရေး	-	-	-	၀.၀၀၃	၀.၀၀၃	*
၁၀။	ပညာရေး	၂၁.၂၀၅	၃.၁	-	၀.၄၈၆	၀.၄၈၆	၀.၁
၁၁။	ကျန်းမာရေးနှင့်အားကစား	၁၇.၄၈၀	၂.၅	-	၀.၃၄၉	၀.၃၄၉	၀.၁
၁၂။	စီမံကိန်းနှင့်ဘဏ္ဍာရေး	၇၁.၂၉၆	၁၀.၂	၄၆.၀၅၆	၁၂.၁၈၂	၅၈.၂၃၈	၈.၃
၁၃။	ဆောက်လုပ်ရေး	၃၈.၈၈၈	၅.၆	-	၀.၀၀၈	၀.၀၀၈	*
၁၄။	ရန်ကုန်မြို့တော်စည်ပင်သာယာရေးကော်မတီ	၁၆.၅၉၄	၂.၄	-	၀.၀၀၁	၀.၀၀၁	*
၁၅။	မန္တလေးမြို့တော်စည်ပင်သာယာရေးကော်မတီ	၀.၈၁၀	၀.၁	-	-	-	-
၁၆။	မြန်မာနိုင်ငံတော်ဗဟိုဘဏ်	၀.၀၁၅	-	-	-	-	-
	<b>စုစုပေါင်း</b>	<b>၆၉၆.၈၉၈</b>	<b>၁၀၀.၀</b>	<b>၄၆၅.၂၈၉</b>	<b>၂၃၂.၈၈၅</b>	<b>၆၉၈.၁၇၄</b>	<b>၁၀၀.၀</b>

မှတ်ချက်။ (၁) \*၀.၀၁% အောက်နည်းသောကြောင့်ဖြစ်ပါသည်။

(၂) ၂၈-၃-၂၀၁၈ ရက်နေ့ရှိ <https://www.imf.org/> ဝက်ဆိုက်မှ ငွေလဲလှယ်နှုန်းဖြင့် တွက်ချက်ထားခြင်း ဖြစ်ပါသည်။

၁၂။ ဘဏ္ဍာရေးနှစ်အလိုက် ကြွေးမြီလက်ကျန်အခြေအနေ။ ၂၀၁၅-၂၀၁၆ ခု၊ ဘဏ္ဍာရေးနှစ်မှ ၂၀၁၇-၂၀၁၈ ခု၊ ဘဏ္ဍာရေးနှစ်အထိ ပြည်ပကြွေးမြီလက်ကျန်အခြေအနေကို အောက်ပါအတိုင်း နှိုင်းယှဉ်တင်ပြအပ်ပါသည်-

(အမေရိကန်ဒေါ်လာသန်းပေါင်း)

စဉ်	ဝန်ကြီးဌာနအမည်	၃၁-၃-၂၀၁၆	၃၁-၃-၂၀၁၇	၃၁-၃-၂၀၁၈
၁။	ပြည်ထဲရေး	၃၈.၀၇၆	၃၅.၇၂၀	၃၉.၈၆၀
၂။	ကာကွယ်ရေး	၆၉.၂၄၁	၂၄၀.၂၉၅	၂၄၇.၄၆၄
၃။	နယ်စပ်ရေးရာ	၀.၀၉၃	-	-
၄။	ပြန်ကြားရေး	၁.၇၃၀	၁.၆၂၅	၁.၈၈၄
၅။	စိုက်ပျိုးရေး၊ မွေးမြူရေးနှင့်ဆည်မြောင်း	၆၂၅.၆၂၉	၇၀၆.၉၁၉	၇၆၅.၉၉၇
၆။	ပို့ဆောင်ရေးနှင့်ဆက်သွယ်ရေး	၁,၄၄၁.၉၁၃	၁,၄၂၄.၄၈၅	၁,၆၉၁.၆၁၉
၇။	သယံဇာတနှင့်သဘာဝပတ်ဝန်းကျင်ထိန်းသိမ်းရေး	၂၇.၃၈၅	၂၇.၂၁၆	၂၈.၉၁၁
၈။	လျှပ်စစ်နှင့်စွမ်းအင်	၃,၂၆၅.၈၃၂	၂,၉၇၆.၀၈၁	၃,၂၆၀.၇၆၄
၉။	စက်မှု	၁,၇၀၀.၉၈၆	၁,၃၈၃.၁၈၂	၁,၄၅၉.၂၈၁
၁၀။	စီးပွားရေးနှင့်ကူးသန်းရောင်းဝယ်ရေး	၂၆.၁၁၇	၂၆.၂၅၂	၂၇.၈၈၇
၁၁။	ပညာရေး	၃၃.၈၉၆	၅၄.၁၉၀	၇၉.၄၁၈
၁၂။	ကျန်းမာရေးနှင့်အားကစား	၂၃.၃၆၁	၃၈.၉၁၄	၅၉.၂၈၂
၁၃။	စီမံကိန်းနှင့်ဘဏ္ဍာရေး	၂,၂၁၆.၉၀၆	၂,၁၃၈.၇၆၄	၂,၃၇၉.၉၁၃
၁၄။	ဆောက်လုပ်ရေး	၅၆.၅၉၅	၉၀.၄၇၆	၁၃၅.၄၇၅
၁၅။	ရန်ကုန်မြို့တော်စည်ပင်သာယာရေးကော်မတီ	၂.၄၁၃	၄.၇၀၂	၂၁.၅၉၀
၁၆။	မန္တလေးမြို့တော်စည်ပင်သာယာရေးကော်မတီ	၀.၀၇၉	-	၀.၈၁၀
၁၇။	မြန်မာနိုင်ငံတော်ဗဟိုဘဏ်	-	-	၀.၀၁၅
	<b>စုစုပေါင်း</b>	<b>၉,၅၃၀.၂၅၂</b>	<b>၉,၁၄၈.၈၂၁</b>	<b>၁၀,၂၀၀.၁၇၀</b>

၁၃။ ပြည်ပချေးငွေထုတ်ယူသုံးစွဲမှုအခြေအနေ။ ပြည်ထောင်စုဝန်ကြီးဌာနနှင့် အဖွဲ့အစည်းအလိုက် ၂၀၁၅-၂၀၁၆ မှ ၂၀၁၇-၂၀၁၈ ခု၊ ဘဏ္ဍာရေးနှစ်အထိ (၃)နှစ်ကာလအတွင်း ပြည်ပချေးငွေထုတ်ယူသုံးစွဲမှု အခြေအနေကို အောက်ပါအတိုင်း နှိုင်းယှဉ်တင်ပြအပ်ပါသည်-

(အမေရိကန်ဒေါ်လာသန်းပေါင်း)

စဉ်	ဝန်ကြီးဌာနအမည်	ဘဏ္ဍာနှစ်အတွင်းထုတ်ယူသုံးစွဲမှု		
		၂၀၁၅-၂၀၁၆	၂၀၁၆-၂၀၁၇	၂၀၁၇-၂၀၁၈
၁။	ပြည်ထဲရေး	၃၈.၀၆၁	-	၀.၆၇၄
၂။	ကာကွယ်ရေး	-	၁.၀၈၆	-
၃။	နယ်စပ်ရေးရာ	-	-	-
၄။	ပြန်ကြားရေး	-	-	-
၅။	စိုက်ပျိုးရေး၊ မွေးမြူရေးနှင့် ဆည်မြောင်း	၃၇၁.၀၉၇	၁၂၄.၉၁၉	၁၃၂.၀၄၃
၆။	ပို့ဆောင်ရေးနှင့် ဆက်သွယ်ရေး	၄၄.၅၉၉	၄၇.၈၄၄	၁၃၃.၅၂၆
၇။	သယံဇာတနှင့် သဘာဝပတ်ဝန်းကျင် ထိန်းသိမ်းရေး	-	-	-
၈။	လျှပ်စစ်နှင့် စွမ်းအင်	၂၀၆.၈၃၈	၆၂.၈၉၀	၂၆၄.၃၆၇
၉။	စက်မှု	၁၇.၆၀၃	၀.၃၇၃	-
၁၀။	စီးပွားရေးနှင့် ကူးသန်းရောင်းဝယ်ရေး	-	-	-
၁၁။	ပညာရေး	၁၈.၇၁၈	၂၁.၅၄၄	၂၁.၂၀၅
၁၂။	ကျန်းမာရေးနှင့် အားကစား	၂၃.၃၆၁	၁၆.၄၁၄	၁၇.၄၈၀
၁၃။	စီမံကိန်းနှင့် ဘဏ္ဍာရေး	၄.၃၄၇	၃၁.၆၀၀	၇၁.၂၉၆
၁၄။	ဆောက်လုပ်ရေး	၃၅.၄၇၆	၃၄.၈၈၅	၃၈.၈၈၈
၁၅။	ရန်ကုန်မြို့တော်စည်ပင်သာယာရေးကော်မတီ	၂.၃၃၃	၂.၃၅၇	၁၆.၅၉၄
၁၆။	မန္တလေးမြို့တော်စည်ပင်သာယာရေးကော်မတီ	-	-	၀.၈၁၀
၁၇။	မြန်မာနိုင်ငံတော်ဗဟိုဘဏ်	-	-	၀.၀၁၅
	<b>စုစုပေါင်း</b>	<b>၇၆၂.၄၃၃</b>	<b>၃၄၃.၉၁၂</b>	<b>၆၉၆.၈၉၈</b>

၁၄။ ဘဏ္ဍာနှစ်အလိုက် အရင်းပြန်လည်ပေးဆပ်မှုအခြေအနေ။ ပြည်ထောင်စုဝန်ကြီးဌာနနှင့် အဖွဲ့အစည်းအလိုက် ၂၀၁၅-၂၀၁၆ မှ ၂၀၁၇-၂၀၁၈ ခု၊ ဘဏ္ဍာရေးနှစ်အထိ (၃)နှစ်ကာလအတွင်း ပြည်ပ ချေးငွေအရင်း ပြန်လည်ပေးဆပ်မှုအခြေအနေကို အောက်ပါအတိုင်း နှိုင်းယှဉ်တင်ပြအပ်ပါသည်-

(အမေရိကန်ဒေါ်လာသန်းပေါင်း)

စဉ်	ဝန်ကြီးဌာနအမည်	ဘဏ္ဍာနှစ်အတွင်း အရင်းပြန်လည်ပေးဆပ်မှု		
		၂၀၁၅-၂၀၁၆	၂၀၁၆-၂၀၁၇	၂၀၁၇-၂၀၁၈
၁။	ပြည်ထဲရေး	၀.၀၃၁	၀.၀၁၆	-
၂။	ကာကွယ်ရေး	၀.၃၄၉	၈.၄၂၈	၁၄.၇၉၉
၃။	နယ်စပ်ရေးရာ	၀.၁၈၆	၀.၀၉၅	-
၄။	ပြန်ကြားရေး	-	-	-
၅။	စိုက်ပျိုးရေး၊ မွေးမြူရေးနှင့် ဆည်မြောင်း	၂၉.၂၅၄	၃၁.၂၃၀	၆၈.၁၁၉
၆။	ပို့ဆောင်ရေးနှင့် ဆက်သွယ်ရေး	၃၂.၁၀၃	၃၃.၅၀၉	၂၂.၇၁၅
၇။	သယံဇာတနှင့် သဘာဝပတ်ဝန်းကျင် ထိန်းသိမ်းရေး	၀.၆၁၈	၀.၃၁၆	-
၈။	လျှပ်စစ်နှင့် စွမ်းအင်	၁၅၈.၅၂၅	၁၉၇.၃၄၃	၂၀၁.၅၈၃
၉။	စက်မှု	၄၂.၂၇၂	၅၂.၀၇၀	၁၁၂.၀၁၇
၁၀။	စီးပွားရေးနှင့် ကူးသန်းရောင်းဝယ်ရေး	-	-	-
၁၁။	ပညာရေး	-	-	-
၁၂။	ကျန်းမာရေးနှင့် အားကစား	-	-	-
၁၃။	စီမံကိန်းနှင့် ဘဏ္ဍာရေး	၇၈.၅၂၈	၇၁.၉၆၃	၄၆.၀၅၆
၁၄။	ဆောက်လုပ်ရေး	၂.၂၃၃	၁.၁၄၂	-
၁၅။	ရန်ကုန်မြို့တော်စည်ပင်သာယာရေးကော်မတီ	၀.၁၅၈	၀.၀၈၁	-
၁၆။	မန္တလေးမြို့တော်စည်ပင်သာယာရေးကော်မတီ	၀.၁၅၈	၀.၀၈၁	-
၁၇။	မြန်မာနိုင်ငံတော်ဗဟိုဘဏ်	-	-	-
	<b>စုစုပေါင်း</b>	<b>၃၄၄.၄၁၅</b>	<b>၃၉၆.၂၇၄</b>	<b>၄၆၅.၂၈၉</b>

မှတ်ချက်။ ပြည်ပကြွေးမြီအခြေအနေအား သက်ဆိုင်ရာဘဏ္ဍာနှစ်ကုန်ဆုံးသည့်နေ့ရှိ ငွေလဲလှယ်နှုန်းကို အသုံးပြု တွက်ချက်ထားပါသည်။

၁၅။ ၂၀၁၇-၂၀၁၈ ခုနှစ်အတွင်း ပြည်ပချေးငွေအမေရိကန်ဒေါ်လာ ၆၉၆.၈၉၈ သန်း ထုတ်ယူသုံးစွဲ နိုင်ခဲ့ရာတွင် ချေးငွေထုတ်ယူသုံးစွဲမှုအားကောင်းလာခြင်းကြောင့်ဖြစ်ကြောင်း သုံးသပ်ထားသည်ကို တွေ့ရှိရပါသည်။ ၂၀၁၇-၂၀၁၈ ခုနှစ်အတွင်း ပြည်ပချေးငွေထုတ်ယူသုံးစွဲမှုသည် ၂၀၁၅-၂၀၁၆ ခုနှစ် ထုတ်ယူသုံးစွဲမှုဖြစ်သည့် အမေရိကန်ဒေါ်လာ ၇၆၂.၄၃၃ သန်းကို မီသကဲ့သို့ ၂၀၁၇-၂၀၁၈ ခုနှစ်၊ ပြည်ထောင်စု၏ဘဏ္ဍာငွေအရအသုံးဆိုင်ရာဥပဒေပါ ပြည်ပချေးငွေ ထုတ်ယူသုံးစွဲရန် ရည်မှန်းချက်ကိုလည်း မပြည့်မီကြောင်း တွေ့ရှိရပါသည်။ (၂၀၁၇-၂၀၁၈ ခု၊ ဘဏ္ဍာရေးနှစ်အတွက် ပြည်ပချေးယူငွေ ထုတ်ယူ သုံးစွဲရန် မူလခန့်မှန်းခြေမှာ ကျပ် ၁၇၅၃.၆၅၉ ဘီလီယံဖြစ်ပြီး ယာယီအမှန်စာရင်းအရ ထုတ်ယူသုံးစွဲငွေ ကျပ် ၇၈၉.၃၃၇ ဘီလီယံဖြစ်၍ မူလခန့်မှန်းခြေ၏ ၄၅.၀၁ ရာခိုင်နှုန်းသာ ဆောင်ရွက်နိုင်ပါသည်။

### အပိုင်း(ခ)

### ပြည်တွင်းကြွေးမြီအခြေအနေ

#### ၃၁-၃-၂၀၁၈ ရက်နေ့ရှိ ပြည်တွင်းကြွေးမြီအခြေအနေ

၁၆။ (က) ၃၁-၃-၂၀၁၈ ရက်နေ့ရှိ ပြည်တွင်းကြွေးမြီလက်ကျန်မှာ ကျပ် ၂၀,၇၂၄.၆ ဘီလီယံရှိပြီး ၂၀၁၅-၂၀၁၆ နှင့် ၂၀၁၆-၂၀၁၇ ခု၊ ဘဏ္ဍာရေးနှစ်များနှင့် နှိုင်းယှဉ်၍ အောက်ပါအတိုင်း ဖော်ပြအပ်ပါသည်-

စဉ်	အကြောင်းအရာ	ကြွေးမြီလက်ကျန်(ကျပ်ဘီလီယံ)		
		၃၁-၃-၂၀၁၆	၃၁-၃-၂၀၁၇	၃၁-၃-၂၀၁၈
(၁)	အစိုးရငွေတိုက်စာချုပ်	၂,၆၁၄.၈	၃,၃၈၆.၁	၄,၀၅၂.၁
(၂)	အစိုးရငွေတိုက်လက်မှတ်			
	- လေလံစနစ်ဖြင့်ရောင်းချမှု	၆၆၄.၈	၉၇၅.၇	၂,၃၅၁.၂
	- ဗဟိုဘဏ်သို့ရောင်းချခြင်း	၁၂,၄၄၄.၉	၁၃,၆၅၈.၂	၁၄,၃၂၁.၃
	<b>စုစုပေါင်း</b>	<b>၁၅,၇၂၄.၅</b>	<b>၁၈,၀၂၀.၀</b>	<b>၂၀,၇၂၄.၆</b>

(ခ) ကာလအပိုင်းအခြားအလိုက် ရယူခဲ့သည့် ပြည်တွင်းကြွေးမြီလက်ကျန်အခြေအနေမှာ အောက်ပါအတိုင်း ဖြစ်ပါသည်-

စဉ်	အကြောင်းအရာ	ကြွေးမြီလက်ကျန် (ကျပ်ဘီလီယံ)	ပါဝင်မှု ရာခိုင်နှုန်း
(၁)	၁၉၈၈ ခုနှစ်မတိုင်မီကာလ	မရှိပါ။	
(၂)	၁၉၈၈-၁၉၈၉ မှ ၂၀၁၁-၂၀၁၂ အထိကာလ	၈,၂၇၉.၉	၄၀
(၃)	၂၀၁၁-၂၀၁၂ မှ ၂၀၁၅-၂၀၁၆ အထိ ကာလ	၇,၄၄၄.၅	၃၆
(၄)	၂၀၁၆-၂၀၁၇ မှ ၂၀၁၇-၂၀၁၈ အထိ ကာလ	၅,၀၀၀.၂	၂၄
	<b>စုစုပေါင်း</b>	<b>၂၀,၇၂၄.၆</b>	<b>၁၀၀</b>

#### ၂၀၁၇-၂၀၁၈ ခု၊ ဘဏ္ဍာရေးနှစ်အတွင်း ပြည်တွင်းကြွေးမြီဆိုင်ရာဆောင်ရွက်ချက်များ

၁၇။ ငွေတိုက်လက်မှတ်များ။ ၂၀၁၅ ခုနှစ်၊ ဇန်နဝါရီလမှစတင်၍ (၃-လ)၊ (၆-လ)နှင့် ၁နှစ် သက်တမ်းရှိ အစိုးရငွေတိုက်လက်မှတ်များကို ထုတ်ဝေလျက်ရှိပြီး ၂၀၁၇-၂၀၁၈ ခု၊ ဘဏ္ဍာရေးနှစ်တွင် လေလံစနစ်ဖြင့် တစ်လလျှင် (၂)ကြိမ်နှုန်းဖြင့် စုစုပေါင်း (၂၂)ကြိမ် ရောင်းချခဲ့ပါသည်။



၁၈။ **ငွေတိုက်စာချုပ်များ။** အစိုးရငွေတိုက်စာချုပ် ဈေးပြိုင်စနစ်ဖြင့် ရောင်းချခြင်းကို ၂၀၁၆ ခုနှစ်၊ စက်တင်ဘာလ ၂၀ ရက်နေ့တွင် စတင်ဆောင်ရွက်ခဲ့ပြီး (၂-နှစ်)၊ (၂ နှစ် ၆-လ)နှင့် (၃-နှစ်) သက်တမ်းရှိ ငွေတိုက်စာချုပ်များကို ထုတ်ဝေခဲ့ပါသည်။ ၂၀၁၇ ခုနှစ်၊ နိုဝင်ဘာလမှစ၍ ၂၀၁၇ ခုနှစ်၊ ကာလလတ် ကြေးမြီစီမံခန့်ခွဲမှုမဟာဗျူဟာနှင့်အညီ ပြည်တွင်းဈေးကွက်ပိုမိုဖွံ့ဖြိုးစေရန်နှင့် ဘဏ္ဍာငွေပြန်လည် ဖြည့်ဆည်းမှုဆုံးရှုံးနိုင်ခြေလျော့နည်းသက်သာစေရန် ၅ နှစ်သက်တမ်းရှိ ငွေတိုက်စာချုပ်များကိုပါ ထုတ်ဝေခဲ့ပါသည်။ ငွေတိုက်စာချုပ်များ၏ ကူပွန်နှုန်းထား(အတိုး)မှာ အောက်ပါအတိုင်းဖြစ်ပြီး ၂၀၁၇-၂၀၁၈ ခု၊ ဘဏ္ဍာရေးနှစ်အတွင်း လေလံစနစ်အရ တစ်လတစ်ကြိမ်နှုန်းဖြင့် (၁၂)ကြိမ် ရောင်းချခဲ့ပါသည်-

**စဉ် အစိုးရငွေတိုက်စာချုပ်သက်တမ်း ကူပွန်နှုန်းထား(အတိုး)**

(က)	၂ နှစ်သက်တမ်း	၉.၀၀%
(ခ)	၃ နှစ်သက်တမ်း	၉.၂၅%
(ဂ)	၅ နှစ်သက်တမ်း	၉.၅၀%

၁၉။ ၂၀၁၇-၂၀၁၈ ခုနှစ်အတွင်း ပြည်ထောင်စုအစိုးရအပ်ငွေစာရင်း၏လိုငွေဖြည့်ဆည်းမှု။ အစိုးရငွေတိုက် စာချုပ်နှင့် ငွေတိုက်လက်မှတ်များကို လကုန်ရှိ ပြည်ထောင်စုအစိုးရအပ်ငွေစာရင်း၏ အခြေအနေ၊ ပြည်ထောင်စုရှိ ဌာန/အဖွဲ့အစည်းများ၏ငွေသားစီမံချက်(ခန့်မှန်း)နှင့် အစိုးရငွေချေးသက်သေခံလက်မှတ်များ ပြန်လည်ရွေးနှုတ်ရမည့် ပမာဏတို့အပေါ် မူတည်၍ ဈေးပြိုင်စနစ်ဖြင့် ရောင်းချလျက်ရှိပါသည်။ ထိုသို့ ရောင်းချရာတွင် ပြည်ထောင်စုအစိုးရအပ်ငွေစာရင်း၏လိုငွေကို ဖြည့်ဆည်းနိုင်ရန် ဈေးပြိုင်လေလံ စနစ်ဖြင့် ဦးစွာရောင်းချပြီး ထပ်မံလိုငွေပေါ်ပေါက်မှသာ မြန်မာနိုင်ငံတော်ဗဟိုဘဏ်သို့ ရောင်းချခြင်း (ဗဟိုဘဏ်မှ ချေးယူခြင်း)ဖြင့် ဖြည့်ဆည်းပါသည်။ ၂၀၁၇-၂၀၁၈ ခု၊ ဘဏ္ဍာရေးနှစ်အတွင်း ပြည်ထောင်စု အစိုးရအပ်ငွေစာရင်း၏လိုငွေ အသားတင်ဖြည့်ဆည်းပေးရမှုအခြေအနေမှာ အောက်ပါအတိုင်းဖြစ်ပါသည်-

(က) လိုငွေအသားတင်ဖြည့်ဆည်းပေးမှုအခြေအနေ

		(ကျပ်ဘီလီယံ)			
စဉ်	အကြောင်းအရာ	ရောင်းချခြင်း	ရွေးနှုတ်ခြင်း	အသားတင် ဖြည့်ဆည်းမှု	ပါဝင်မှု ရာခိုင်နှုန်း
(၁)	အစိုးရငွေတိုက်စာချုပ်များ	၁,၃၂၅.၄	၆၅၉.၄	၆၆၆.၀	၂၄.၆
	- လေလံစနစ်မတိုင်မီ	-	၆၅၉.၄	(-) ၆၅၉.၄	(-) ၂၄.၄
	- လေလံစနစ်ဖြင့် ရောင်းချခြင်း	၁,၃၂၅.၄	-	၁,၃၂၅.၄	၄၉.၀
(၂)	အစိုးရငွေတိုက်လက်မှတ်များ	၆,၈၃၄.၃	၄,၇၉၅.၇	၂,၀၃၈.၆	၇၅.၄
	- ပြည်သူသို့ရောင်းချခြင်း	၅,၇၈၄.၈	၄,၄၀၉.၃	၁,၃၇၅.၅	၅၀.၉
	- ဗဟိုဘဏ်သို့ရောင်းချခြင်း	၁,၀၄၉.၅	၃၈၆.၄	၆၆၃.၁	၂၄.၅
	<b>စုစုပေါင်း</b>	<b>၈,၁၅၉.၇</b>	<b>၅,၄၅၅.၁</b>	<b>၂,၇၀၄.၆</b>	<b>၁၀၀.၀</b>

(ခ) လိုငွေအသားတင်ဖြည့်ဆည်းမှုတွင် ဗဟိုဘဏ်သို့ရောင်းချမှုအမျိုးအစား

		(ကျပ်ဘီလီယံ)			
စဉ်	အကြောင်းအရာ	လျာထားချက် ကျပ်	အမှန်ဆောင်ရွက်နိုင်မှု ရာခိုင်နှုန်း	ကျပ်	အမှန်ဆောင်ရွက်နိုင်မှု ရာခိုင်နှုန်း
(၁)	အစိုးရငွေတိုက်စာချုပ်ရောင်းချမှု	၁,၃၇၈	၄၀	၆၆၆.၀	၂၄.၆၂
(၂)	အစိုးရငွေတိုက်လက်မှတ် လေလံစနစ်ရောင်းချမှု	၁,၀၃၃	၃၀	၁,၃၇၅.၅	၅၀.၈၆
(၃)	အစိုးရငွေတိုက်လက်မှတ် ဗဟိုဘဏ်သို့ရောင်းချမှု	၁,၀၃၃	၃၀	၆၆၃.၁	၂၄.၅၂
	<b>စုစုပေါင်း</b>	<b>၃,၄၄၄</b>	<b>၁၀၀</b>	<b>၂,၇၀၄.၆</b>	<b>၁၀၀.၀၀</b>

## ပြည်တွင်းဈေးငွေများအတွက် ကျခံရသည့်အတိုးစရိတ်

၂၀။ ၂၀၁၁-၂၀၁၂ မှ ၂၀၁၇-၂၀၁၈ ခု၊ ဘဏ္ဍာရေးနှစ်အတွင်း ပြည်တွင်းကြွေးမြီများအတွက် ကျခံရသည့်အတိုးနှင့်အုပ်ချုပ်ခံမှာ အောက်ပါအတိုင်းဖြစ်ရာနှစ်စဉ်တိုးတက်လျက်ရှိပါသည်။ အဓိကမှာ ပြည်ထောင်စုအစိုးရ၏ဘတ်ဂျက်လိုငွေကြောင့် ပြည်ထောင်စုအစိုးရအပ်ငွေစာရင်းလိုငွေကို နှစ်စဉ် ဖြည့်ဆည်းပေးနေရခြင်း၊ မြန်မာနိုင်ငံတော်ဗဟိုဘဏ်သို့ ရောင်းချသည့်ငွေတိုက်လက်မှတ်များအတွက် ၂၀၁၅-၂၀၁၆ ခု၊ ဘဏ္ဍာရေးနှစ်အထိ နှစ်စဉ်အတိုးနှုန်း ၄ ရာခိုင်နှုန်းသာ ပေးချေခဲ့ရာမှ ၂၀၁၆-၂၀၁၇ ခု၊ ဘဏ္ဍာရေးနှစ်မှစ၍ ပျမ်းမျှဈေးကွက်အတိုးနှုန်း (Average Market Auction Rate) ဖြင့် ပေးချေရခြင်း၊ ဗဟိုဘဏ်မှဈေးယူထားသည့် ကြွေးဟောင်းများအပြင် နှစ်အဆက်ဆက်ရယူခဲ့သည့် ပြည်တွင်းအကြွေးများကို ပေးဆပ်နိုင်မှုမရှိခြင်းတို့ကြောင့် ဖြစ်ပါသည်။

### (က) နှစ်စဉ်ကျခံရသည့်အတိုးစရိတ်

စဉ်	ခုနှစ်	အတိုးစရိတ် (ကျပ်ဘီလီယံ)			
		ငွေတိုက်စာချုပ် ရောင်းချမှု	ငွေတိုက်လက်မှတ် လေလံစနစ်	ဗဟိုဘဏ်သို့ ရောင်းချမှု	စုစုပေါင်း
(၁)	၂၀၁၁-၂၀၁၂	၁၈၇	-	၂၈၆	၄၇၃
(၂)	၂၀၁၂-၂၀၁၃	၂၀၁	-	၃၀၈	၅၀၉
(၃)	၂၀၁၃-၂၀၁၄	၂၄၄	-	၃၄၅	၅၈၉
(၄)	၂၀၁၄-၂၀၁၅	၂၈၃	-	၃၅၇	၆၄၀
(၅)	၂၀၁၅-၂၀၁၆	၁၉၄	၁၃	၄၁၈	၆၂၅
(၆)	၂၀၁၆-၂၀၁၇	၂၄၃	၆၈	၅၀၇	၈၁၈
(၇)	၂၀၁၇-၂၀၁၈	၃၁၈	၁၀၃	၆၄၂	၁,၀၆၃

### (ခ) ၂၀၁၇-၂၀၁၈ ခု၊ ဘဏ္ဍာရေးနှစ်အတွက် Weighted Average Rate

- အစိုးရငွေတိုက်လက်မှတ်များ အနိမ့်ဆုံး(%) အမြင့်ဆုံး(%)

(၁)	၃ လ သက်တမ်း	၆.၉၇	၈.၁၂
(၂)	၆ လ သက်တမ်း	၇.၈၀	၈.၆၁
(၃)	၁ နှစ် သက်တမ်း	၈.၈၆	၉.၀၀

- အစိုးရငွေတိုက်လက်မှတ်များ

(၁)	၃ နှစ် သက်တမ်း	၉.၀၀	၁၀.၀၀
(၂)	၅ နှစ် သက်တမ်း	၉.၈၆	၁၀.၁၇

### ဘဏ္ဍာရေးနှစ်အလိုက် ပြည်တွင်းကြွေးမြီအခြေအနေ

၂၁။ ပြည်တွင်းဈေးယူငွေနှင့်စပ်လျဉ်း၍ ၂၀၁၇-၂၀၁၈ ခု၊ ဘဏ္ဍာရေးနှစ် ဆောင်ရွက်ချက်များကို ၂၀၁၆-၂၀၁၇ ခု၊ ဘဏ္ဍာရေးနှစ်နှင့် နှိုင်းယှဉ်ချက်မှာ အောက်ပါအတိုင်းဖြစ်ပြီး ၂၀၁၇-၂၀၁၈ ခု၊ ဘဏ္ဍာရေးနှစ်အတွင်း စုစုပေါင်းရောင်းချမှုပမာဏ တိုးတက်ခဲ့သောကြောင့် ပြန်လည်ရွေးနှုတ်ခြင်း (အကြွေးဆပ်ခြင်း) ကို ကျပ် ၅,၄၅၅.၁ ဘီလီယံထိ ဆောင်ရွက်နိုင်ခဲ့သော်လည်း နှစ်အတွင်းအသားတင်ဈေးယူငွေပမာဏသည် ၂၀၁၆-၂၀၁၇ ခု၊ ဘဏ္ဍာရေးနှစ်ထက် ပိုမိုတိုးတက်လာကြောင်း တွေ့ရှိရပါသည်။

စဉ်	အကြောင်းအရာ	ရောင်းချခြင်း	ရွေးနှုတ်ခြင်း	(ကျပ်ဘီလီယံ) အသားတင် ဖြည့်ဆည်းမှု
(က)	၂၀၁၇-၂၀၁၈ ခု၊ ဘဏ္ဍာရေးနှစ်	၈၁၅၉.၇	၅၄၅၅.၁	၂၇၀၄.၆
	(၁) အစိုးရငွေတိုက်စာချုပ်ရောင်းချခြင်း	၁၃၂၅.၄	၆၅၉.၄	၆၆၆.၀
	(၂) အစိုးရငွေတိုက်လက်မှတ်			
	- လေလံစနစ်ရောင်းချခြင်း	၅၇၈၄.၈	၄၄၀၉.၃	၁၃၇၅.၅
	- မြန်မာနိုင်ငံတော်ဗဟိုဘဏ်သို့ ရောင်းချခြင်း	၁၀၄၉.၅	၃၈၆.၄	၆၆၃.၁
(ခ)	၂၀၁၆-၂၀၁၇ ခု၊ ဘဏ္ဍာရေးနှစ်	၇၁၃၄.၆	၄၈၃၉.၁	၂၂၉၅.၅
	(၁) အစိုးရငွေတိုက်စာချုပ်ရောင်းချခြင်း	၁၂၀၁.၆	၄၃၀.၄	၇၇၁.၂
	(၂) အစိုးရငွေတိုက်လက်မှတ်			
	- လေလံစနစ်ရောင်းချခြင်း	၃၆၂၂.၇	၃၃၁၁.၇	၃၁၁.၀
	- မြန်မာနိုင်ငံတော်ဗဟိုဘဏ်သို့ ရောင်းချခြင်း	၂၃၁၀.၃	၁၀၉၇.၀	၁၂၁၃.၃

### အပိုင်း(ဂ)

### အစိုးရက ငွေထုတ်ချေးခြင်းနှင့် ထပ်ဆင့်ငွေထုတ်ချေးခြင်း

၂၂။ ၂၀၁၇-၂၀၁၈ ခု၊ ဘဏ္ဍာရေးနှစ်အတွင်း ပြည်ထောင်စုအစိုးရအဖွဲ့ကိုယ်စား စီမံကိန်းနှင့်ဘဏ္ဍာရေး ဝန်ကြီးဌာနက အောက်ပါအဖွဲ့အစည်းများသို့ ထပ်ဆင့်ထုတ်ချေးထားပါသည်-

စဉ်	အဖွဲ့အစည်း/စီမံကိန်းအမည်	ဘဏ္ဍာငွေ အရင်း အမြစ်	ပေးအပ် သည့်အဖွဲ့ အစည်း	စာချုပ် ချုပ်ဆို သည့်နေ့	ငွေကြေး အမျိုး အစား	(သန်းပေါင်း) ချေးငွေ ပမာဏ
(က)	မြန်မာနိုင်ငံတော်ဗဟိုဘဏ်					
	- မြန်မာနိုင်ငံငွေကြေးရေးကဏ္ဍဖွံ့ဖြိုးတိုးတက်ရေး စီမံကိန်း	ချေးငွေ	IDA	၁၁-၄-၁၇	SDR	၁၇.၉၀
(ခ)	မြန်မာ့လယ်ယာဖွံ့ဖြိုးရေးဘဏ်					
	- စိုက်ပျိုးရေးနှင့်ကျေးလက်ဒေသဖွံ့ဖြိုးမှုလုပ်ငန်း များအတွက် အဆင့်နှစ်ဆင့်ချေးငွေစီမံကိန်း	ချေးငွေ	JICA	၆-၇-၁၇	JPY	၁၅,၁၃၅.၀၀
(ဂ)	ရန်ကုန်မြို့တော်စည်ပင်သာယာရေးကော်မတီ					
	- အရှေ့တောင်အာရှသဘာဝဘေးအန္တရာယ်ကြောင့် ဆုံးရှုံးနိုင်ခြေစီမံခန့်ခွဲမှုစီမံကိန်း	ချေးငွေ	IDA	၃-၁၀-၁၇	SDR	၇၀.၇၅

### အစိုးရ၏အာမခံချက်၊ စိန်ခေါ်မှုနှင့် သုံးသပ်ချက်

၂၃။ အစိုးရကြွေးမြီဆိုသည်မှာ အောက်ပါတို့ကို ဆိုလိုခြင်းဖြစ်ပြီး အစိုးရက ရယူထားသော ချေးငွေ များအားလုံးအတွက် အစိုးရကပြန်လည်ပေးဆပ်ရန်တာဝန်ရှိ၍ အစိုးရကအာမခံချက် ပေးထားခြင်းပင် ဖြစ်ပါသည်။ ၂၀၁၇-၂၀၁၈ ခု၊ ဘဏ္ဍာရေးနှစ်အတွင်း အစိုးရမဟုတ်သော အဖွဲ့အစည်း သို့မဟုတ် စီမံကိန်းများသို့ နိုင်ငံတော်အစိုးရက အာမခံချက် ထုတ်ပေးထားခြင်းမရှိပါ-

- (က) ဗဟိုအဖွဲ့အစည်းများ၊ ပြည်ထောင်စုဝန်ကြီးဌာနများနှင့် ၎င်းတို့၏လက်အောက်ခံအဖွဲ့ အစည်းများက ချေးယူမှုကြောင့်သော်လည်းကောင်း(သို့မဟုတ်)၊
- (ခ) ငွေပေးရန် ကတိပြုချက်အရသော်လည်းကောင်း(သို့မဟုတ်)၊
- (ဂ) နိုင်ငံတော်၏ အာမခံထားသည့်ကြွေးမြီကြောင့်သော်လည်းကောင်း ဖြစ်ပေါ်လာသည့် ငွေရေးကြေးရေးဆိုင်ရာပေးရန်တာဝန်များ။

၂၄။ ပြည်ပချေးငွေအများစုသည်ပစ္စည်းဝယ်ယူ၍ အကောင်အထည်ဖော်ဆောင်ရွက်ရသည့် လုပ်ငန်းများ ဖြစ်သဖြင့် ချေးငွေထုတ်ယူသုံးစွဲနိုင်မှု အားနည်းခြင်း။ ၂၀၁၁-၂၀၁၂ မှ ၂၀၁၅-၂၀၁၆ ခု၊ ဘဏ္ဍာရေးနှစ် အတွင်း ချုပ်ဆိုခဲ့သော ချေးငွေစာချုပ်၏ ၄၈ ရာခိုင်နှုန်းခန့်သာ သုံးစွဲနိုင်သေးခြင်း၊ ၂၀၁၆-၂၀၁၇ ခု၊ ဘဏ္ဍာရေးနှစ် နောက်ပိုင်းချေးငွေစာချုပ်များ၏ ၂ ရာခိုင်နှုန်းခန့်သာ ထုတ်ယူသုံးစွဲနိုင်သေးခြင်းတို့မှာ အဓိကအားဖြင့် ပစ္စည်းဝယ်ယူ၍ အကောင်အထည်ဖော်ရသည့် ချေးငွေများဖြစ်သဖြင့် အောက်ပါအချက်များကြောင့် ချေးငွေ ထုတ်ယူသုံးစွဲမှုနှောင့်နှေးကြန့်ကြာမှုများ ဖြစ်ပေါ်နေခြင်း-

- (က) စီမံကိန်းအသေးစိတ်ပုံစံရေးဆွဲခြင်း (Detailed Design)၊
- (ခ) တင်ဒါခေါ်ယူသည့် လုပ်ငန်းစဉ်များဆောင်ရွက်ခြင်း၊
- (ဂ) သက်ဆိုင်ရာချေးငွေပေးသည့် အဖွဲ့အစည်း/နိုင်ငံထံမှ No Objection Letter(NOL)ကို စောင့်ဆိုင်းရခြင်း၊
- (ဃ) အကြံပေးငှားရမ်းမှုဆိုင်ရာစာချုပ်ချုပ်ဆိုရခြင်း သို့မဟုတ် ပစ္စည်းဝယ်ယူရေးလုပ်ငန်းများ အတွက် စာချုပ်ချုပ်ဆိုရခြင်း၊
- (င) ချေးငွေရယူသည့် အဖွဲ့အစည်းများသည် ပြည်ပနိုင်ငံ/အဖွဲ့အစည်းများ၏ လုပ်ထုံးလုပ်နည်း၊ စည်းမျဉ်းစည်းကမ်းများကို နားလည်သဘောပေါက်အောင် ကြိုးစားရခြင်း၊
- (စ) မိမိ၏ဘဏ္ဍာရေးစည်းမျဉ်းစည်းကမ်းများနှင့် ညီညွတ်အောင် ဆောင်ရွက်ရခြင်း၊
- (ဆ) သက်ဆိုင်ရာဌာန/အဖွဲ့အစည်းများတွင် လုပ်ငန်းကျွမ်းကျင်ဝန်ထမ်း လုံလောက်မှုမရှိခြင်း တို့ကြောင့် ဖြစ်ပါသည်။

၂၅။ ပြည်ပမှ သက်သာသောချေးငွေများကိုသာရယူဆောင်ရွက်လျက်ရှိသော်လည်း ကျပ်ငွေတန်ဖိုး ကျဆင်းခြင်း၊ နိုင်ငံခြားငွေကြေးအမျိုးအစားများပြားခြင်း၊ ပြန်ဆပ်ကာလကြာရှည်၍ အနာဂတ်ကာလရှိ ငွေလဲလှယ်နှုန်းကို ခန့်မှန်းရန်ခက်ခဲခြင်းတို့ကြောင့် နိုင်ငံခြားငွေကြေးအမျိုးအစားကြောင့် ဖြစ်ပေါ်လာ နိုင်သော ဆုံးရှုံးနိုင်ခြေနှင့် အတိုးနှုန်းကြောင့် ဆုံးရှုံးနိုင်ခြေတို့ကို ရင်ဆိုင်ဖြေရှင်းနိုင်ရန် အောက်ပါအတိုင်း ဆောင်ရွက်ရန် လိုအပ်ခြင်း-

- (က) ပြည်ပချေးငွေရယူရာတွင် ချေးငွေပေးဆပ်မည့် ငွေကြေးအမျိုးအစားကို ချင့်ချိန် ဆောင်ရွက်ခြင်း၊
- (ခ) ချေးငွေပေးအပ်သည့် ငွေကြေးအမျိုးအစားအတိုင်း ဝယ်ယူရေးစာချုပ်ချုပ်ဆိုဆောင်ရွက်ခြင်း၊
- (ဂ) ပြည်တွင်းငွေကြေးဈေးကွက်ဖွံ့ဖြိုးရန် အဖက်ဖက်မှ ဝိုင်းဝန်းကြိုးပမ်းဆောင်ရွက်ခြင်း၊
- (ဃ) ကျပ်ငွေတန်ဖိုး တည်ငြိမ်စေရန် ကြိုးပမ်းဆောင်ရွက်ခြင်း။

၂၆။ ပြည်ပချေးငွေလုပ်ငန်းစီမံကိန်းများကို တာဝန်ယူဆောင်ရွက်သည့်ဌာန၊ အဖွဲ့အစည်းများ အနေဖြင့် လုပ်ငန်း၊ စီမံကိန်းများကို အောက်ပါအတိုင်းအကောင်အထည်ဖော် ဆောင်ရွက်ခြင်း-

- (က) ပြည်ပချေးငွေ လုပ်ငန်း/စီမံကိန်းများအတွက် နှစ်အလိုက် လုပ်ငန်းအစီအစဉ်များ (Annual Work Plan)များ စနစ်တကျရေးဆွဲခြင်းနှင့် ၎င်းလုပ်ငန်းအစီအစဉ်များအတိုင်း ပြည့်မီအောင် အကောင်အထည်ဖော်ဆောင်ရွက်နိုင်ရန် ကြိုးပမ်းဆောင်ရွက်ခြင်း၊ အထူး ကြပ်မတ်ဆောင်ရွက်ခြင်း၊
- (ခ) ပြည်ပချေးငွေများကို နိုင်ငံအတွက် အကျိုးရှိ၊ ထိရောက်စွာသုံးစွဲနိုင်ရန် စီစဉ်ဆောင်ရွက်ခြင်း၊
- (ဂ) လုပ်ငန်းဆောင်ရွက်နိုင်ခြင်းမရှိဘဲ/မလိုအပ်ဘဲ ချေးငွေများကို ကြိုတင်ထုတ်ယူမှုမပြုခြင်း။

၂၇။ ၂၀၁၇ ခုနှစ်၊ ကာလလတ်ကြွေးမြီစီမံခန့်ခွဲမှုမဟာဗျူဟာတွင် ကြွေးမြီများနှင့်စပ်လျဉ်း၍ ဘဏ္ဍာငွေ ပြန်လည်ဖြည့်ဆည်းမှုဆုံးရှုံးနိုင်ခြေနည်းပါးစေရန် ၂၀၁၇-၂၀၁၈ ခုနှစ်တွင် ကာလရှည် အစိုးရငွေတိုက် စာချုပ်များ တိုးချဲ့ထုတ်ဝေရောင်းချခဲ့သော်လည်း အောက်ပါအချက်များအရ ကာလတိုသည့် အစိုးရ ငွေတိုက်လက်မှတ်များကိုသာ ဝယ်ယူမှုများသဖြင့် နိုင်ငံတော်အတွက် ဘဏ္ဍာငွေပြန်လည်ဖြည့်ဆည်းမှု ဆုံးရှုံးနိုင်ခြေကို ဖြစ်ပေါ်စေနိုင်ပါသည်။ ငွေတိုက်စာချုပ်များကို ရင်းနှီးမြှုပ်နှံမှုအားနည်းလျက်ရှိ၍ ထပ်ဆင့်ရောင်းဝယ်မှုဈေးကွက်(Secondary Market)မြှင့်တင်ရန် လိုအပ်လျက်ရှိပါသည်။

- (က) အစိုးရငွေချေးသက်သေခံလက်မှတ်များကို အများဆုံးဝယ်ယူရင်းနှီးမြှုပ်နှံသူများမှာ နိုင်ငံတော်ပိုင်ဘဏ်နှင့် ပုဂ္ဂလိကပိုင်ဘဏ်များသာဖြစ်ခြင်း၊
- (ခ) မြန်မာနိုင်ငံတော်ဗဟိုဘဏ်က ဘဏ်များ၏ ငွေကြေးလွယ်ကူမှုအချိုး(Liquidity Ratio) တွက်ချက်ရာတွင် တစ်နှစ်နှင့်တစ်နှစ်အောက်သက်တမ်းရှိသော အစိုးရငွေချေးသက်သေခံ လက်မှတ်များကိုသာ ထည့်သွင်းတွက်ချက်သည့်အတွက် ဘဏ်များအနေဖြင့် ကာလတို ငွေချေးသက်သေခံလက်မှတ်များကိုသာ ပိုမိုဝယ်ယူခဲ့ခြင်း၊
- (ဂ) ၂၀၁၇-၂၀၁၈ ခု၊ ဘဏ္ဍာရေးနှစ်အတွင်း ကာလရှည် အစိုးရငွေတိုက်စာချုပ်များ တိုးချဲ့ ထုတ်ဝေခဲ့သော်လည်း မြန်မာနိုင်ငံတော်ဗဟိုဘဏ်၏ Liquidity Ratio တွက်ချက်မှု သတ်မှတ်ချက်အရ အများဆုံးဝယ်ယူရင်းနှီးမြှုပ်နှံသည့်ဘဏ်များအနေဖြင့် ကာလတို ငွေချေးသက်သေခံလက်မှတ်များကိုသာ ပိုမိုဝယ်ယူခဲ့ခြင်း၊
- (ဃ) အဆိုပါကိစ္စနှင့်ပတ်သက်၍ မြန်မာနိုင်ငံတော်ဗဟိုဘဏ်၏ ၈-၁၂-၂၀၁၇ ရက်စွဲပါ ညွှန်ကြားချက်အမှတ် ၁၀/၂၀၁၇ အရ ငွေကြေးလွယ်ကူမှုအချိုးတွက်ချက်မှုတွင် ပါရှိသည့် ငွေတိုက်စာချုပ်များနှင့်စပ်လျဉ်း၍ တစ်နှစ်သက်တမ်းထက်ပိုသော ငွေတိုက်စာချုပ်များ တန်ဖိုး၏ ၅၀ ရာခိုင်နှုန်းကိုပါထည့်သွင်းတွက်ချက်ရန် ပြင်ဆင်သတ်မှတ်ညွှန်ကြားခဲ့ပါသည်။

၂၈။ ၂၀၁၆ ခုနှစ်၊ ကာလလတ်ကြွေးမြီစီမံခန့်ခွဲမှုမဟာဗျူဟာအရ ပြည်တွင်းချေးငွေရယူခြင်းကို တစ်ဖြည်းဖြည်း လျော့ချသွားပြီး ပြည်တွင်း/ပြည်ပကြွေးမြီနှင့် ဂျီဒီပီအချိုး ၄၀ ရာခိုင်နှုန်းထက် မကျော် လွန်စေရန်နှင့် ပြည်ပကြွေးမြီနှင့် ဂျီဒီပီအချိုး ၃၀ ရာခိုင်နှုန်းထက် မကျော်လွန်စေရေးအတွက် ထိန်းညှိ ဆောင်ရွက်နိုင်ရန် မူချမှတ်ခဲ့ပါသည်။ ၂၀၁၇-၂၀၁၈ ခု၊ ဘဏ္ဍာရေးနှစ်အတွက် ပြည်တွင်း/ပြည်ပကြွေးမြီနှင့် ဂျီဒီပီအချိုး ၃၈.၄ ရာခိုင်နှုန်းနှင့် ပြည်ပကြွေးမြီနှင့် ဂျီဒီပီအချိုးမှာ ၁၅.၅ ရာခိုင်နှုန်းခန့်ဖြစ်၍ ကာလလတ် ကြွေးမြီစီမံခန့်ခွဲမှုမဟာဗျူဟာနှင့်အညီ ထိန်းသိမ်းဆောင်ရွက်နိုင်ခဲ့ပါသည်။

၂၉။ နိုင်ငံတော်၏ဘတ်ဂျက်မှာ နှစ်စဉ်လိုငွေပေါ်ပေါက်လျက်ရှိခြင်း၊ သက်တမ်းစေ့ရောက်သည့် ပြည်တွင်းချေးငွေများ ပြန်လည်ရွေးနှုတ်ပေးနိုင်ရန်အတွက် အစိုးရငွေချေးသက်သေခံလက်မှတ်များ ရောင်းချရခြင်းတို့ကြောင့် ပြည်တွင်းကြွေးမြီလက်ကျန်မှာ တစ်နှစ်ထက်တစ်နှစ် များပြားလျက် ရှိပါသည်။ သို့ရာတွင် ၂၀၁၇-၂၀၁၈ ခု၊ ဘဏ္ဍာရေးနှစ်တွင် မြန်မာနိုင်ငံတော်ဗဟိုဘဏ်ထံမှ ငွေချေး ယူခြင်းအား လျော့ချနိုင်ရန် လျာထားချက်အတိုင်း အကောင်အထည်ဖော်နိုင်ခဲ့ပါသည်။

၃၀။ အများဆုံးရယူထားသည့် ပြည်ပချေးငွေ ငွေကြေးအမျိုးအစားများမှာ ယူရို၊ အမေရိကန်ဒေါ်လာ၊ ဂျပန်ယန်းနှင့် တရုတ်ယွမ်များဖြစ်ပြီး ၂၀၁၇-၂၀၁၈ ခု၊ ဘဏ္ဍာရေးနှစ်အတွင်း ၎င်းငွေကြေးများ၏ လအလိုက်လဲလှယ်နှုန်းမှာ အောက်ပါအတိုင်းဖြစ်၍ ကျပ်ငွေတန်ဖိုးကျဆင်းနေသောကြောင့် ပြည်ပ ကြွေးမြီ အရင်း၊ အတိုးပေးဆပ်ရမှုအသုံးစရိတ် ပိုမိုလာခြင်း ဖြစ်ပါသည်။

၃၁။ ပြည်ထောင်စုအစိုးရအပ်ငွေစာရင်းလိုငွေအတွက် မြန်မာနိုင်ငံတော်ဗဟိုဘဏ်မှ ချေးယူခြင်းကို လျာထားချက်ထက် လျော့ချဆောင်ရွက်နိုင်သော်လည်း အောက်ဖော်ပြပါအချက်များအရ ပြည်တွင်း ကြွေးမြီလက်ကျန် တစ်နှစ်ထက်တစ်နှစ် ပိုမိုများပြားလျက်ရှိကြောင်း တွေ့ရှိရပါသည်-

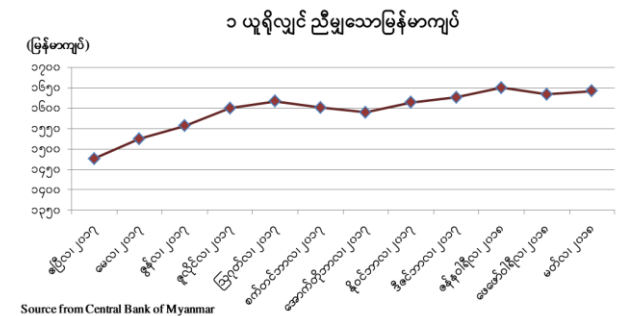
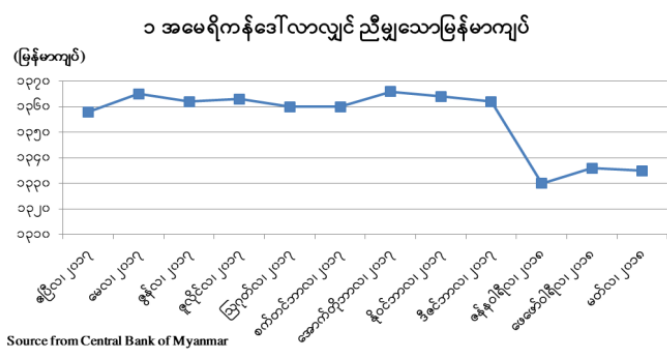
- (က) ပြည်ထောင်စု၏ဘတ်ဂျက်မှာ နှစ်စဉ်လိုငွေဖြစ်ပေါ်လျက်ရှိခြင်းနှင့် ဘတ်ဂျက်လိုငွေကြောင့် ပြည်ထောင်စုအပ်ငွေစာရင်းလိုငွေဖြစ်ပေါ်လျက်ရှိခြင်း၊
- (ခ) သက်တမ်းစေ့ရောက်သည့် ပြည်တွင်းကြွေးမြီများကို ပြန်လည်ရွေးနှုတ်နိုင်ရန် အစိုးရ ငွေချေးသက်သေခံလက်မှတ်များ ထုတ်ဝေရောင်းချနေခြင်း။

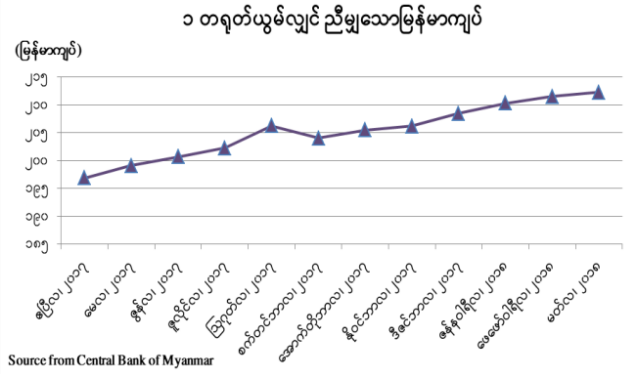
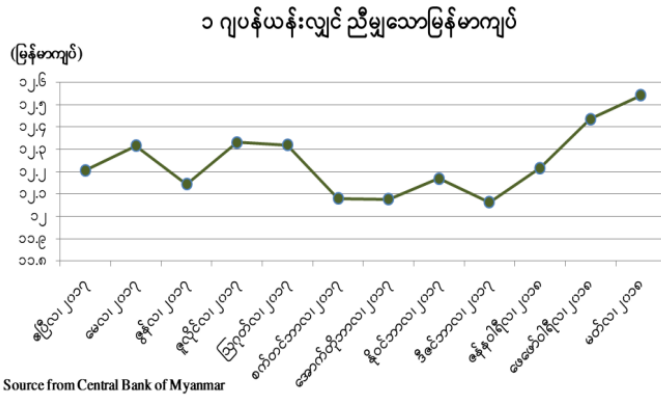
**ကြွေးမြီခံနိုင်ရည်ရှိမှု လေ့လာဆန်းစစ်ချက်(Debt Sustainability Analysis DSA)ဖြင့် ဆန်းစစ်ချက်နှင့် ကမ္ဘာ့ဘဏ်နှင့်အပြည်ပြည်ဆိုင်ရာငွေကြေးရန်ပုံငွေအဖွဲ့တို့၏သုံးသပ်ချက်**

၃၂။ ကြွေးမြီခံနိုင်ရည်ရှိမှုလေ့လာဆန်းစစ်ချက်။ ၂၀၁၈ ခုနှစ်၊ ကာလလတ်ကြွေးမြီစီမံခန့်ခွဲမှု မဟာဗျူဟာတွင် ကြွေးမြီခံနိုင်ရည်ရှိမှု လေ့လာဆန်းစစ်ချက်ဖြင့် မူလခန့်မှန်းချက်အခြေအနေ (Baseline Scenario)နှင့် ဆိုးရွားသည့်အခြေအနေ(Shock Scenario)တို့အရ လက်ရှိပြည်ပကြွေးမြီသည် ဆုံးရှုံးနိုင်ချေနည်းပါးသည့်အခြေအနေတွင် ရှိပါသည်။ ပြည်တွင်းပြည်ပကြွေးမြီအနေဖြင့် သတ်မှတ် စံနှုန်းအောက်တွင် တည်ရှိနေသော်လည်း နိုင်ငံ၏မေခရိုစီးပွားရေးမညီညာမှုများ စီးပွားရေးအခြေခံ အားနည်းမှုများကြောင့် ကြွေးမြီခံနိုင်ရည်ရှိမှုကို ထိခိုက်နိုင်ကြောင်း တွေ့ရှိရပါသည်။ အစိုးရကြွေးမြီ ခံနိုင်ရည်ရှိမှုကို ထိန်းသိမ်းထားရန် ရငွေများတိုးတက်အောင် ဆောင်ရွက်ခြင်းနှင့် အသုံးစရိတ်များအား ချင့်ချိန်သုံးစွဲခြင်းတို့ဖြင့် ဘတ်ဂျက်လိုငွေကို ထိန်းသိမ်းဆောင်ရွက်ရန် လိုအပ်မည်ဖြစ်ကြောင်း ဆန်းစစ် အကဲဖြတ်ထားပါသည်။

၃၃။ ကမ္ဘာ့ဘဏ်နှင့်အပြည်ပြည်ဆိုင်ရာငွေကြေးရန်ပုံငွေအဖွဲ့တို့၏သုံးသပ်ချက်။ မြန်မာနိုင်ငံ၏ လက်ရှိပြည်ပကြွေးမြီအခြေအနေမှာ ဆုံးရှုံးနိုင်ခြေနည်းပါးပြီး ကြွေးမြီခံနိုင်ရည်ရှိသည့် အခြေအနေတွင် ရှိသော်လည်း ပြည်တွင်းပြည်ပကြွေးမြီအခြေအနေတွင် နိုင်ငံ၏ဘဏ္ဍာရေးမူဝါဒ၊ ငွေကြေးမူဝါဒ များအား ဆုံးရှုံးနိုင်ခြေနည်းဆုံးဖြစ်စေရန် ဂရုပြုဆောင်ရွက်ခြင်းဖြင့် ကြွေးမြီခံနိုင်ရည်ရှိမှုအခြေ အနေအား ထိန်းသိမ်းဆောင်ရွက်နိုင်မည်ဖြစ်ကြောင်း သုံးသပ်ထားပါသည်။

၃၄။ ၂၀၁၇-၂၀၁၈ ခု၊ ဘဏ္ဍာရေးနှစ်ရှိ လအလိုက် ငွေလဲလှယ်နှုန်းကို လေ့လာပါက ပြည်တွင်း မြန်မာကျပ်ငွေတန်ဖိုးကျဆင်းလာခြင်းကြောင့် ပြည်ပကြွေးမြီအရင်းအတိုင်း ပြန်လည်ပေးဆပ်ရမည့် အသုံးစရိတ်များ ပိုမိုလာပါသည်။

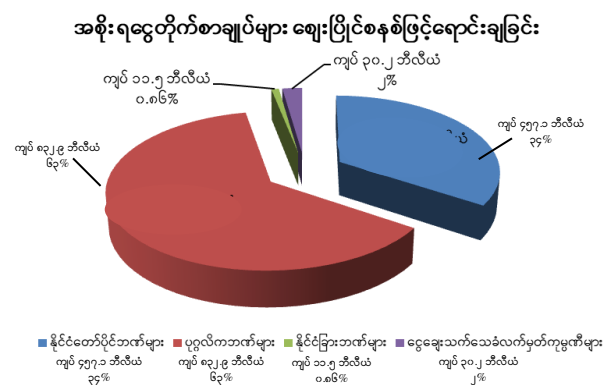
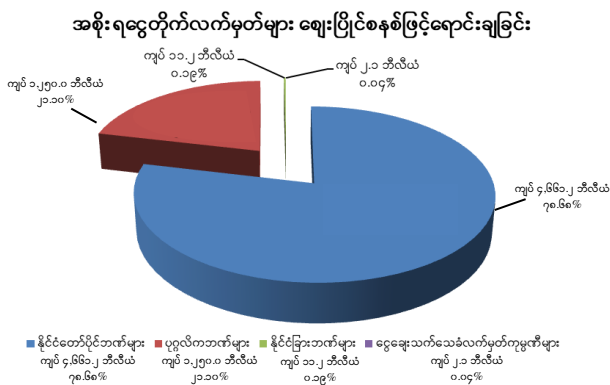




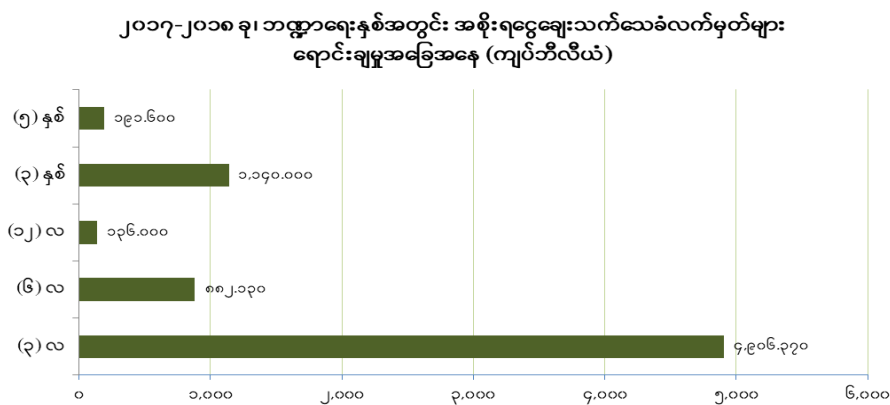
## အစိုးရငွေချေးသက်သေခံလက်မှတ်များအား အဖွဲ့အစည်းအလိုက် ရင်းနှီးမြှုပ်နှံမှုနှင့် သက်တမ်းအလိုက် ထုတ်ဝေရောင်းချမှု

၃၅။ ၂၀၁၇-၂၀၁၈ ခု၊ ဘဏ္ဍာရေးနှစ်အတွင်း ရောင်းချခဲ့သည့် အစိုးရငွေချေးသက်သေခံလက်မှတ်များအား အဖွဲ့အစည်းအလိုက် ရင်းနှီးမြှုပ်နှံမှုနှင့် သက်တမ်းအလိုက် ရောင်းချနိုင်မှုအခြေအနေမှာ အောက်ပါအတိုင်းဖြစ်ပါသည်။ အစိုးရငွေတိုက်စာချုပ်များ ဈေးပြိုင်ရောင်းချမှုတွင် နိုင်ငံတော်ပိုင်ဘဏ်များက အများဆုံးဝယ်ယူခဲ့ပြီး ပုဂ္ဂလိကဘဏ်များဝယ်ယူမှုတွင် ကမ္ဘောဇဘဏ်က အများဆုံးဝယ်ယူခဲ့ပါသည်။ အစိုးရငွေတိုက်စာချုပ်ဈေးပြိုင်ရောင်းချမှုတွင် ပုဂ္ဂလိကဘဏ်များက အများဆုံးဝယ်ယူခဲ့ပြီး ၎င်းတွင် ဧရာဝတီဘဏ်က အများဆုံး ရင်းနှီးမြှုပ်နှံထားကြောင်း တွေ့ရှိရပါသည်။ သက်တမ်းအလိုက် ရောင်းချမှုတွင် ငွေတိုက်လက်မှတ်(၃-လ)သက်တမ်းက အများဆုံးဖြစ်ပါသည်။

### (က) အဖွဲ့အစည်းအလိုက်ရင်းနှီးမြှုပ်နှံမှု



### (ခ) သက်တမ်းအလိုက် ရောင်းချမှု



## ပြည်သူ့ငွေစာရင်းပူးပေါင်းကော်မတီ၏ လေ့လာတွေ့ရှိချက်နှင့် သုံးသပ်ချက်

၃၆။ ကာလအပိုင်းအခြားအလိုက် ပြည်ပချေးငွေခြေပြဇယားပါ ပြည်ပချေးငွေများ၏ ၂၀၁၆-၂၀၁၇ ဘဏ္ဍာနှစ်နှင့် ၂၀၁၇-၂၀၁၈ ဘဏ္ဍာနှစ် စာချုပ်ချုပ်ဆိုတန်ဖိုးနှိုင်းယှဉ်ချက်မှာ အောက်ပါအတိုင်းဖြစ်ရာ ၂၀၁၆-၂၀၁၇ ဘဏ္ဍာနှစ်နှင့် ၂၀၁၇-၂၀၁၈ ဘဏ္ဍာနှစ်အတွင်းချုပ်ဆိုခဲ့သော ချေးငွေစာချုပ်များမှလွဲ၍ ကျန်ကာလ ၃ ရပ်၏ စာချုပ်တန်ဖိုးများပြောင်းလဲခြင်းမှာ အမေရိကန်ဒေါ်လာငွေတန်ဖိုး ပြောင်းလဲခြင်းကြောင့်ဖြစ်ကြောင်း လေ့လာတွေ့ရှိရပါသည်။

(အမေရိကန်ဒေါ်လာသန်း)

စဉ်	အကြောင်းအရာ	စာချုပ်တန်ဖိုး		
		၂၀၁၆-၂၀၁၇ (၃၁-၃-၂၀၁၇)	၂၀၁၇-၂၀၁၈ (၃၁-၃-၂၀၁၈)	ပြောင်းလဲမှု
(က)	၁၉၈၈ ခုနှစ်မတိုင်မီကာလ	၅,၄၉၁.၂၀၈	၅,၄၅၁.၀၅၄	(-) ၄၀.၁၅၄
(ခ)	၁၉၈၈-၁၉၈၉ မှ ၂၀၁၀-၂၀၁၁ အထိ	၄,၅၃၄.၈၉၈	၄,၂၉၇.၉၅၆	(-) ၂၃၆.၉၄၂
(ဂ)	၂၀၁၁-၂၀၁၂ မှ ၂၀၁၅-၂၀၁၆ အထိ	၆,၃၁၉.၅၈၈	၇,၂၄၁.၃၉၉	(+) ၉၂၁.၈၁၁
စုစုပေါင်း		၁,၆၃၄၅.၆၉၄	၁,၆၉၉၀.၄၀၉	(+) ၆၄၄.၇၁၅

ရှင်းလင်းချက်။ (၁) အများဆုံးရယူထားသည့် ငွေကြေးအမျိုးအစားမှာ ယူရို၊ အမေရိကန်ဒေါ်လာ၊ ဂျပန်ယန်းနှင့် တရုတ်ယွမ်ငွေကြေးများဖြစ်ပါသည်။  
(၂) နှစ်ပတ်လည်ကြေးမြီအစီရင်ခံစာတွင် ပြည်ပကြေးမြီများ၏ အခြေအနေကို လွယ်ကူစွာ နှိုင်းယှဉ်လေ့လာသိရှိနိုင်စေရန် နှစ်ကုန်ဆုံးသည့်နေ့ရှိ အမေရိကန်ဒေါ်လာ ငွေလဲလှယ်နှုန်းကို အခြေခံပြီး ဒေါ်လာအဖြစ်ပြောင်းလဲ တွက်ချက်ဖော်ပြခြင်းဖြစ်ပါသည်။

၃၇။ ပြည်ပကြေးမြီများ၏ နှစ်အလိုက်လက်ကျန်တန်ဖိုးတွင်လည်း အလားတူပင် အမေရိကန်ဒေါ်လာ၏ ငွေကြေးတန်ဖိုးပြောင်းလဲမှုကြောင့် အကျိုးသက်ရောက်မှုကို အောက်ပါအတိုင်း တွေ့ရှိရ ပါသည်။

(အမေရိကန်ဒေါ်လာသန်း)

စဉ်	အကြောင်းအရာ	၂၀၁၆-၂၀၁၇	၂၀၁၇-၂၀၁၈
(က)	နှစ်ဆက်ကျန်တန်ဖိုး	၉,၅၃၀.၂၅၂	၉,၁၄၈.၈၂၁
(ခ)	(+) နှစ်အတွင်းထုတ်ယူသုံးစွဲမှု	၃၄၃.၉၁၂	၆၉၆.၈၉၈
(ဂ)	(-) နှစ်အတွင်း အရင်းပေးဆပ်မှု	၃၉၆.၂၇၄	၄၆၅.၂၈၉
(ဃ)	အကယ်၍ အမေရိကန်ဒေါ်လာတန်ဖိုးပြောင်းလဲမှုမရှိပါက နှစ်ကုန်ဆုံးသည့်နေ့ရှိလက်ကျန်	၉,၄၇၇.၈၉၀	၉,၃၈၀.၄၃၀
(င)	ကြေးမြီဆိုင်ရာနှစ်ပတ်လည်အစီရင်ခံစာပါ နှစ်ကုန်ဆုံးသည့် နေ့ရှိငွေလဲလှယ်နှုန်းအရ တွက်ချက်ရရှိသည့်လက်ကျန်	၉,၁၄၈.၂၈၁	၁၀,၂၀၀.၁၇၀
(စ)	အမေရိကန်ဒေါ်လာတန်ဖိုးပြောင်းလဲမှုအရ အကျိုးသက်ရောက်မှု	(-) ၃၂၉.၀၆၉	(+) ၈၁၉.၇၄

မှတ်ချက်။ အမေရိကန်ဒေါ်လာ၏လဲလှယ်နှုန်းကို ၃၁-၃-၂၀၁၇ နေ့ရှိ လဲလှယ်နှုန်းအတိုင်း ပြောင်းလဲမှုမရှိဟု ယူဆတွက်ချက်ထားခြင်းဖြစ်ပါသည်။

၃၈။ အထက်ပါအတိုင်း နှိုင်းယှဉ်တွက်ချက်တင်ပြခြင်းမှာ ပြည်ပချေးငွေများရယူရာတွင် နိုင်ငံခြားငွေကြေးအမျိုးအစားကြောင့် ဆုံးရှုံးနိုင်ခြေ၏ အကျိုးသက်ရောက်မှုကို ပေါ်လွင်စေရန်ဖြစ်ပါသည်။ မိမိတို့နိုင်ငံအနေဖြင့် နိုင်ငံတော်၏စီးပွားရေးဖွံ့ဖြိုးတိုးတက်ရေးအတွက်လည်းကောင်း၊ အခြေခံအဆောက်အအုံ (Infrastructure) များ တည်ဆောက်ရေးအတွက်လည်းကောင်း၊ ကမ္ဘာ့ဘဏ်၊ အာရှဖွံ့ဖြိုးရေးဘဏ်



စသည့် နိုင်ငံတကာအဖွဲ့အစည်းများ မိတ်ဖက်နိုင်ငံများမှ အတိုးနှုန်းသက်သာသည့်(Concessional Loan)များကို အဓိကထားချေးယူဆောင်ရွက်မှု၊ နိုင်ငံခြားငွေကြေးအမျိုးအစားကြောင့် ဆုံးရှုံးနိုင်ခြေ အနည်းနှင့်အများ ရှိနိုင်ကြောင်း ဖော်ပြလိုခြင်းကြောင့်ဖြစ်ပါသည်။

၃၉။ ကာလအပိုင်းအခြားအလိုက် ရယူခဲ့သည့် ပြည်ပကြွေးမြီများအနက် ၁၉၈၈ ခုနှစ် မတိုင်မီ ကာလကချုပ်ဆိုရယူခဲ့သည့် ကြွေးမြီများ၏ထုတ်ယူသုံးစွဲနိုင်သည့်ကာလ ကုန်ဆုံးသွားပြီဖြစ်၍ နောက်ထပ် ထုတ်ယူသုံးစွဲမှုမရှိတော့ကြောင်းနှင့် ၁၉၈၈-၁၉၈၉ မှ ၂၀၁၀-၂၀၁၁ ခုနှစ်အထိ ကာလအတွင်း ချုပ်ဆို ရယူခဲ့သည့်ကြွေးမြီများတွင်လည်း အောက်ပါချေးငွေ ၂ ရပ်မှအပ ကျန်ချေးငွေများ၏ ထုတ်ယူသုံးစွဲနိုင် သည့်ကာလ ကုန်ဆုံးသွားပြီးဖြစ်သည်ဟု သိရှိရပါသည်။ အစီရင်ခံစာအရ ၂၀၁၁-၂၀၁၂ မှ ၂၀၁၅-၂၀၁၆ ခုနှစ်အတွင်း စာချုပ်ချုပ်ဆိုရယူခဲ့သည့် ချေးငွေများအတွက် စာချုပ်တန်ဖိုး၏ ၄၈ % ခန့်နှင့် ၂၀၁၆-၂၀၁၇ ခုနှစ် နောက်ပိုင်းချုပ်ဆိုရယူခဲ့သည့် ချေးငွေများ၏ ၂ % ခန့်ကိုသာ ထုတ်ယူသုံးစွဲနိုင်သေးကြောင်း သိရှိရပါသည်။ အထက်ကျိုင်းတောင်းရေအားလျှပ်စစ်စီမံကိန်းနှင့်စပ်လျဉ်း၍ ၂၀၁၆-၂၀၁၇ ခုနှစ်၊ ပြည်ထောင်စုစာရင်းစစ်ချုပ်၏စစ်ဆေးတွေ့ရှိချက်အစီရင်ခံစာအရ မူလလျာထားချက် ၂၀၀၈-၂၀၀၉ ခုနှစ်မှ ၂၀၁၇-၂၀၁၈ ခုနှစ်အတွင်း ပြီးစီးရန်ဖြစ်သော်လည်း ၂၀၂၀-၂၀၂၁ ခုနှစ်တွင်မှ ပြီးစီးနိုင်မည် ဖြစ်ကြောင်း ပြုပြင်လျာထားခဲ့ပါသည်။ စီမံကိန်း၏ခန့်မှန်းကုန်ကျစရိတ်မှာလည်း မူလ ကျပ် ၉၂.၀၅၈ ဘီလီယံမှ ၁၇၅.၂၂၈ ဘီလီယံသို့ တိုးတက်လာပြီး ၂၀၁၆-၂၀၁၇ ခုနှစ်ကုန်ထိ အမှန်သုံးစွဲမှု ကျပ် ၃၆.၆၆၀ ဘီလီယံ(၂၀.၉၂ ရာခိုင်နှုန်း)ဖြစ်ကြောင်း သိရှိရပါသည်-

(အမေရိကန်ဒေါ်လာသန်း)

စဉ်	စီမံကိန်းအမည်	စာချုပ်ချုပ်ဆို သည့်နေ့	ငွေချေး အဖွဲ့အစည်းနိုင်ငံ	ငွေကြေး အမျိုးအစား	စာချုပ် တန်ဖိုး	ထုတ်ယူ သုံးစွဲပြီးငွေ
(က)	အထက်ကျိုင်းတောင်းရေအား လျှပ်စစ်စီမံကိန်း	၃၀-၇-၂၀၁၀	EXIM-China	USD	၂၉.၉၇၀	၉.၅၀၄
(ခ)	မန်းသံပုရာကန်ရေနံချက် စက်ရုံပြင်ဆင်ရေးစီမံကိန်း	၁၇-၂-၂၀၀၉	EXIM-INDIA	USD	၂၀.၀၀၀	၁၉.၈၅၄

၄၀။ ၂၀၁၇-၂၀၁၈ ခု၊ ဘဏ္ဍာရေးနှစ်အတွင်း ပြည်ထောင်စုအစိုးရအဖွဲ့က ရယူခဲ့သည့် ပြည်တွင်း/ ပြည်ပချေးယူငွေ (၂)ရပ်ပေါင်းမှာ အောက်ပါအတိုင်းဖြစ်ရာ စုစုပေါင်းချေးယူငွေ ပမာဏကျပ် ၈,၉၄၉.၀ ဘီလီယံသည် ၂၀၁၇ ခုနှစ်၊ ပြည်ထောင်စု၏ ဘဏ္ဍာငွေအရအသုံးဆိုင်ရာဥပဒေပါ ချေးယူရန် ခွင့်ပြုငွေ ကျပ်သန်းပေါင်း ငါးဆယ့်နှစ်သိန်း(ကျပ် ၅၂၀၀ ဘီလီယံ)ထက် ပိုမိုကြောင်း တွေ့ရှိရပါသည်-

(ကျပ်ဘီလီယံ)

စဉ်	အကြောင်းအရာ	စုစုပေါင်းချေးယူမှု	အသားတင်ချေးယူမှု
(က)	ပြည်ပချေးငွေ USD သန်း ၆၉၆.၈၉၈ နှင့် ညီမျှသည့် ကျပ်ငွေ	၇၈၉.၃	၇၈၉.၃
(ခ)	ပြည်တွင်းချေးငွေ		
	အစိုးရငွေတိုက်စာချုပ် လေလံစနစ်ရောင်း	၁,၃၂၅.၄	၆၆၆.၀
	အစိုးရငွေတိုက်လက်မှတ်လေလံစနစ်ရောင်း	၅,၇၈၄.၈	၁,၃၇၅.၅
	အစိုးရငွေတိုက်လက်မှတ်ဗဟိုဘဏ်သို့ရောင်း	၁,၀၄၉.၅	၆၆၃.၁
	<b>စုစုပေါင်း</b>	<b>၈,၉၄၉.၀</b>	<b>၃,၄၂၇.၈</b>

၄၁။ အထက်ပါချေးငွေများအနက် ပြည်ထောင်စုအစိုးရအပ်ငွေစာရင်း၏လိုငွေကို ဖြည့်ဆည်းနိုင်ရန် ရယူသည့် ပြည်တွင်းချေးငွေများတွင် ၃လသက်တမ်းရှိ ငွေတိုက်လက်မှတ်နှင့် ၆ လသက်တမ်းရှိ ငွေတိုက်လက်မှတ်များကို သက်တမ်းပြည့်ချိန်တွင် ပြန်လည်လဲလှယ်ပေးရခြင်းကြောင့် ရွေးနှုတ်သည့် တန်ဖိုးကို ခန့်မှန်းပြီး အသားတင်ချေးငွေတန်ဖိုးဖြင့်သာ တွက်ချက်သင့်ပါကြောင်းနှင့် ထိုသို့အသားတင် ချေးငွေဖြင့်တွက်ပါက အသားတင်ချေးငွေ ကျပ် ၃,၄၉၃.၉ ဘီလီယံသာဖြစ်၍ ၂၀၁၇ ခုနှစ်၊ ပြည်ထောင်စု၏ ဘဏ္ဍာငွေအရအသုံးဆိုင်ရာဥပဒေပြဋ္ဌာန်းချက်ပါ ချေးငွေပမာဏကန့်သတ်ချက်အတွင်း၌သာရှိပါကြောင်း စီမံကိန်းနှင့်ဘဏ္ဍာရေးဝန်ကြီးဌာနက ရှင်းလင်းတင်ပြထားပါသည်။

၄၂။ ၂၀၁၇ ခုနှစ် ကာလလတ်ကြွေးမြီစီမံခန့်ခွဲမှုဆိုင်ရာ မဟာဗျူဟာပါ ပြည်တွင်းပြည်ပကြွေးမြီ များကြောင့် ငွေကြေးထုတ်ယူသုံးစွဲနိုင်ချေကို စီမံခန့်ခွဲနိုင်ရန် အစိုးရ၏ကာလတို ငွေကြေးအရင်းအမြစ် များ ရရှိရန်နှင့် လုံလောက်သော ငွေသားလက်ကျန်ထိန်းသိမ်းနိုင်ရန် လုပ်ထုံးလုပ်နည်းများချမှတ်ခြင်း၊ အစိုးရငွေသားစီးဆင်းမှု ကြိုတင်ခန့်မှန်းခြင်းနှင့် အမှန်ငွေသားစီးဆင်းမှုတို့ကို စဉ်ဆက်မပြတ် စောင့်ကြပ်ကြည့်ရှုခြင်းတို့နှင့်စပ်လျဉ်း၍ မြန်မာနိုင်ငံတော်ဗဟိုဘဏ်နှင့် စီမံကိန်းနှင့်ဘဏ္ဍာရေး ဝန်ကြီးဌာနတို့အနေဖြင့် အောက်ပါအတိုင်းဆောင်ရွက်လျက်ရှိကြောင်းလေ့လာတွေ့ရှိရပါသည် -

(က) မြန်မာနိုင်ငံတော်ဗဟိုဘဏ်။ မြန်မာနိုင်ငံ၏ငွေကြေးစနစ်တည်ငြိမ်ရေးအတွက် သီးသန့် ငွေကြေးပမာဏအား ရည်မှန်းချက်သတ်မှတ်ထားရှိသည့် ငွေကြေးမူဝါဒမူဘောင်(Reserve Money Targeting Monetary Policy Framework) ချမှတ်၍ အောက်ပါအတိုင်း ဆောင်ရွက်လျက်ရှိပါသည် -

(၁) ၂၀၁၇-၂၀၁၈ ခုနှစ်အတွက် ငွေကြေးမူဝါဒမူဘောင်ကို GDP တိုးတက်မှု လျာထားချက် ၇.၀ % နှင့် ငွေဖောင်းပွမှုနှုန်းမျှော်မှန်းချက် ၆.၅ % တို့ကို အခြေခံ၍ စုစုပေါင်း ငွေကြေးပမာဏတိုးတက်နှုန်းကို ၂၃%နှင့် သီးသန့်ငွေကြေးပမာဏ တိုးတက်နှုန်း ၁၆ % အသီးသီးသတ်မှတ်ဆောင်ရွက်ခဲ့ပါသည်။

(၂) ငွေကြေးပမာဏအားရည်မှန်းချက်မူဘောင်အတွင်းရှိစေရန် အတိုးနှုန်းမူဝါဒကို ငွေစုဆောင်းမှုများအားဆွဲဆောင်မှုရှိစေရန်၊ ရင်းနှီးမြှုပ်နှံသူများအတွက် အဆင်ပြေ စေရန် အောက်ပါအတိုင်းသတ်မှတ်ဆောင်ရွက်ခြင်း -

(ကက) မြန်မာနိုင်ငံတော်ဗဟိုဘဏ်အတိုးနှုန်း ၁၀ %၊

(ခခ) အပ်ငွေအပေါ်ပေးရမည့် အနိမ့်ဆုံးအတိုးနှုန်း ၈%၊

(ဂဂ) စာရင်းပိုထုတ်ငွေအပေါ်တောင်းခံနိုင်သည့် အမြင့်ဆုံးအတိုးနှုန်း ၁၃ %။

(၃) ဘဏ်များကထားရှိရမည့် အနည်းဆုံးသီးသန့်ငွေလိုအပ်ချက်ကို အပ်နှံငွေ၏ ၅ % သတ်မှတ်ထားပြီး ၎င်းနှင့်ညီမျှသည့် ငွေပမာဏအား မြန်မာနိုင်ငံတော်ဗဟိုဘဏ်တွင် စာရင်းရှင်အပ်ငွေအဖြစ်ထားရှိစေခြင်း၊

(၄) ၎င်းသီးသန့်ငွေလိုအပ်ချက်အချိုးအစားကိုတိုးမြှင့်ခြင်းလျှော့ချခြင်းဖြင့် စီးပွားရေး စနစ်အတွင်းရှိ ပိုလျှံငွေကြေးများကို နှုတ်သိမ်းခြင်း၊ ထည့်သွင်းခြင်းတို့ ပြုလုပ် ထိန်းသိမ်းထားခြင်း၊

- (၅) စီးပွားရေးစနစ်အတွင်းငွေကြေးပမာဏသည် ရည်မှန်းထားသည့် ငွေကြေးပမာဏထက် ကျော်လွန်ပါက အပ်ငွေလေလံခေါ်ယူပြီး ပိုလျှံသည့် ငွေကြေးပမာဏကို နှုတ်သိမ်း လျက်ရှိရာ ၂၀၁၇-၂၀၁၈ ခုနှစ်အတွင်း အပ်ငွေလေလံ ၂၄ ကြိမ်ခေါ်ယူခဲ့ပြီး တစ်ကြိမ်လျှင် ပျမ်းမျှငွေကြေးပမာဏကျပ် ၃၀၇ ဘီလီယံကိုလည်းကောင်း၊ ၂၀၁၈ ခုနှစ် (၆ လဘတ်ဂျက်)အတွင်း အပ်ငွေ ၁၂ ကြိမ်ခေါ်ယူခဲ့ပြီး တစ်ကြိမ်လျှင် ပျမ်းမျှ ငွေကြေးပမာဏ ကျပ် ၃၄၅ ဘီလီယံကိုလည်းကောင်းနှုတ်သိမ်းခဲ့ခြင်း၊
- (၆) ထိုသို့ ပိုလျှံငွေကြေးများကို အပ်ငွေလေလံခေါ်ယူ နှုတ်သိမ်းပေးနိုင်ခဲ့သဖြင့် ၂၀၁၇-၂၀၁၈ ခု၊ ဘဏ္ဍာရေးနှစ်တွင် ငွေကြေးပမာဏတိုးတက်မှုနှုန်းမှာ ၁၈ % ဖြစ်၍ ရည်မှန်းချက်ဖြစ်သော ၂၃ % အောက် ထားရှိဆောင်ရွက်နိုင်ခဲ့ပြီး ငွေကြေးဖောင်းပွမှု နှုန်းနှင့် မြန်မာကျပ်ငွေ၏ ငွေလဲလှယ်နှုန်းကို ၂၀၁၇-၂၀၁၈ ခု၊ ဘဏ္ဍာရေးနှစ်တွင် တည်ငြိမ်အောင် ဆောင်ရွက်နိုင်ခဲ့ပါသည်။

(ခ) **စီမံကိန်းနှင့်ဘဏ္ဍာရေးဝန်ကြီးဌာန။** စီမံကိန်းနှင့်ဘဏ္ဍာရေးဝန်ကြီးဌာနသည် နိုင်ငံတော်၏ဘဏ္ဍာရေးမူဝါဒကို အကောင်အထည်ဖော်ရန် ပြည်ထောင်စုအစိုးရ လက်အောက်ရှိ ဌာနအဖွဲ့အစည်းများ၏ ငွေသားရရှိမှု၊ သုံးစွဲမှုများနှင့်စပ်လျဉ်း၍ လိုအပ်သောအချိန်၊ လိုအပ်သောနေရာတွင် လိုအပ်သောပမာဏရရှိရန်ကြိုတင်စီမံခြင်း၊ စောင့်ကြည့်ခြင်းတို့ကို ဆောင်ရွက်နိုင်ရန် အောက်ပါအတိုင်းဆောင်ရွက်လျက်ရှိပါသည်-

- (၁) စီမံကိန်းနှင့်ဘဏ္ဍာရေးဝန်ကြီးဌာနကိုယ်စား ငွေတိုက်ဦးစီးဌာနသည် ဗဟိုအဖွဲ့ အစည်းများနှင့် ပြည်ထောင်စုဝန်ကြီးဌာနများ၏ ဘဏ္ဍာရေးနှစ်အတွင်း လအလိုက် ကြိုတင်ခန့်မှန်းရေးဆွဲထားသည့် ငွေသားစီမံချက်များကို စုစည်းပေါင်းချုပ်၍ ငွေသားစီးဝင်မှု၊ စီးထွက်မှုတို့အပေါ် စိစစ်သုံးသပ်သည့် ငွေကြေးစီမံခန့်ခွဲမှု လုပ်ငန်းကို ၂၀၁၅-၂၀၁၆ ခု၊ ဘဏ္ဍာရေးနှစ်မှ စတင်အကောင်အထည်ဖော် ဆောင်ရွက် ခဲ့ခြင်း၊
- (၂) ၂၀၁၅-၂၀၁၆ ခုနှစ်မှစ၍ ငွေသားစီမံချက်ကို စတင်ရေးဆွဲခန့်မှန်းဆောင်ရွက်ခဲ့ရာ ၂၀၁၇-၂၀၁၈ ခုနှစ်တွင် ဒုတိယ ၃လပတ်၏ ငွေသားစီးဝင်မှု(ရငွေ)အမှန်သည် ခန့်မှန်း တန်ဖိုးထက်ပိုမိုပြီးကျန်၃လပတ်ကာလများ၏ ငွေသားစီးဝင်မှု၊ စီးထွက်မှုများသည် ခန့်မှန်းခြေထက် လျော့နည်းသော်လည်း နှစ်စဉ်တိုးတက်မှုရရှိနေခြင်း၊
- (၃) ထို့ကြောင့် ၂၀၁၈-၂၀၁၉ ခုနှစ်မှစ၍ ငွေသားစီမံချက်များကို အနီးစပ်ဆုံး ခန့်မှန်းရေးဆွဲ နိုင်စေရန် ငွေသားစီမံချက်ကို ငွေထုတ်ကန့်သတ်ချက် (Drawing Limit)နှင့် ချိတ်ဆက်ဆောင်ရွက်သွားမည်ဖြစ်ခြင်း။

၄၃။ ၂၀၁၇-၂၀၁၈ ခု၊ ဘဏ္ဍာရေးနှစ်အတွင်း အမှန်တကယ်ထုတ်ယူသုံးစွဲခဲ့သည့် ပြည်ပချေးငွေ အမေရိကန်ဒေါ်လာ ၆၉၆.၈၉၈ သန်းတွင် IDA ချေးငွေ အမေရိကန်ဒေါ်လာ ၂၄၅.၈၄၅ သန်း(၃၅.၃ ရာခိုင်နှုန်း)ပထမအများဆုံး၊ ဂျပန်နိုင်ငံချေးငွေ အမေရိကန်ဒေါ်လာ ၂၀၉.၉၈၃ သန်း(၃၀.၁ ရာခိုင်နှုန်း) ဒုတိယအများဆုံး၊ တရုတ်နိုင်ငံချေးငွေ အမေရိကန်ဒေါ်လာ ၁၂၄.၉၀၁ သန်း(၁၇.၉ ရာခိုင်နှုန်း) တတိယအများဆုံးနှင့် အခြားအဖွဲ့အစည်း/နိုင်ငံများမှ အမေရိကန်ဒေါ်လာ ၁၁၆.၁၆၉ သန်း(၁၆.၇ ရာခိုင်နှုန်း) တို့အား ထုတ်ယူသုံးစွဲခဲ့ကြောင်း တွေ့ရှိရပါသည်။

၄၄။ ပြည်တွင်း/ပြည်ပကြွေးမြီအတွက် အတိုးစရိတ်ကျခံသုံးစွဲမှုအခြေအနေကို ၂၀၁၆-၂၀၁၇ ခု၊ ဘဏ္ဍာရေးနှစ် နှင့် ၂၀၁၇-၂၀၁၈ ခု၊ ဘဏ္ဍာရေးနှစ်ကို နှိုင်းယှဉ်၍ အောက်ပါအတိုင်းတွေ့ရှိရပါသည်-

(ကျပ်ဘီလီယံ)

စဉ်	အကြောင်းအရာ	၂၀၁၆-၂၀၁၇ ခု၊ ဘဏ္ဍာရေးနှစ်	၂၀၁၇-၂၀၁၈ ခု၊ ဘဏ္ဍာရေးနှစ်	ယခင်နှစ်အပေါ် တိုးတက်မှု
(က)	ပြည်တွင်းကြွေးမြီ	၈၅၂.၄၃၉	၁,၀၄၀.၄၀၂	၁၈၇.၉၆၃
(ခ)	ပြည်ပကြွေးမြီ	၂၂၅.၂၃၁	၂၅၄.၂၃၀	၂၈.၉၉၉
	စုစုပေါင်း	၁,၀၇၇.၆၇၀	၁,၂၉၄.၆၃၂	၂၁၆.၉၆၂

၄၅။ ၂၀၁၇-၂၀၁၈ ခု၊ ဘဏ္ဍာရေးနှစ် အစိုးရ၏ပြည်တွင်း/ပြည်ပကြွေးမြီအခြေအနေများကို နှိုင်းယှဉ် လေ့လာနိုင်ရန်အတွက် ၂၀၁၁-၂၀၁၂ မှ ၂၀၁၇-၂၀၁၈ ခု၊ ဘဏ္ဍာရေးနှစ်အထိ (၇) နှစ် ကာလအတွင်း ပြည်တွင်း/ပြည်ပကြွေးမြီအခြေအနေများကို အောက်ပါအတိုင်း တွေ့ရှိရပါသည်-

(က) ပြည်တွင်း/ပြည်ပချေးငွေရယူမှု

(ကျပ်ဘီလီယံ)

စဉ်	ခုနှစ်	ပြည်တွင်းချေးယူမှု(လိုငွေအသားတင်ဖြည့်ဆည်းမှု)				ပြည်ပ ချေးယူမှု	ပေါင်း
		ငွေတိုက်လက်မှတ်		ငွေတိုက်စာချုပ် ရောင်းချခြင်း	ပေါင်း		
		ဗဟိုဘဏ်	လေလံစနစ် ရောင်းချခြင်း				
၁	၂	၃	၄	၅	၆	၇	၈=(၆+၇)
၁	၂၀၁၁-၂၀၁၂	၁,၁၃၀.၆၃၆	-	၅၂၆.၆၁၄	၁,၆၅၇.၂၅၀	၃.၂၆၃	၁,၆၆၀.၅၁၃
၂	၂၀၁၂-၂၀၁၃	၆၉၁.၄၇၂	-	၁၉၅.၂၇၇	၈၈၆.၇၄၉	၆၉၃.၆၄၀	၁,၅၈၀.၃၈၉
၃	၂၀၁၃-၂၀၁၄	၄၂၀.၀၄၅	-	၇၇၀.၁၉၅	၁,၁၉၀.၂၄၀	၄၅၇.၈၃၃	၁,၆၄၈.၀၇၃
၄	၂၀၁၄-၂၀၁၅	၂၆၈.၄၈၇	၁၀၇.၈၃၆	၉၆.၉၂၆	၄၇၃.၂၄၉	၃၆၇.၈၅၃	၈၄၁.၁၀၂
၅	၂၀၁၅-၂၀၁၆	၂,၉၆၅.၉၀၄	၅၅၆.၉၂၂	(-)၂၈၅.၇၄၅	၃,၂၃၇.၀၈၁	၇၆၈.၁၂၉	၄,၀၀၅.၂၁၀
၆	၂၀၁၆-၂၀၁၇	၁,၂၁၃.၂၈၉	၃၁၁.၀၂၄	၇၇၁.၂၃၈	၂,၂၉၅.၅၅၁	၄၅၈.၃၆၃	၂,၇၅၃.၉၁၄
၇	၂၀၁၇-၂၀၁၈	၆၆၃.၁၂၁	၁,၃၇၅.၄၆၀	၆၆၆.၀၃၈	၂,၇၀၄.၆၁၉	၇၈၉.၃၃၇	၃,၄၉၃.၉၅၆

(ခ) ပြည်တွင်း/ပြည်ပကြွေးမြီလက်ကျန်နှင့် GDP အချိုး(မတ်လ ၃၁ရက်နေ့လက်ကျန်)

(ကျပ်ဘီလီယံ)

စဉ်	ဘဏ္ဍာရေးနှစ်	ပြည်တွင်း ကြွေးမြီ	ပြည်ပ ကြွေးမြီ	ကြွေးမြီ စုစုပေါင်း	ပြည်တွင်း ကြွေးမြီနှင့် ဂျီဒီပီအချိုး	ပြည်ပ ကြွေးမြီနှင့် ဂျီဒီပီအချိုး	ကြွေးမြီ စုစုပေါင်းနှင့် ဂျီဒီပီအချိုး
၁	၂၀၁၁-၂၀၁၂	၉,၉၃၈	၆,၃၃၅	၁၆,၂၇၃	၂၁.၃	၁၃.၆	၃၄.၉
၂	၂၀၁၂-၂၀၁၃	၁၀,၈၂၄	၇,၃၀၁	၁၈,၁၂၅	၂၁.၁	၁၄.၂	၃၅.၃
၃	၂၀၁၃-၂၀၁၄	၁၂,၀၁၄	၉,၅၆၁	၂၁,၅၇၅	၂၀.၃	၁၆.၁	၃၆.၄
၄	၂၀၁၄-၂၀၁၅	၁၂,၄၈၇	၉,၅၄၅	၂၂,၀၃၂	၁၈.၉	၁၄.၄	၃၃.၃
၅	၂၀၁၅-၂၀၁၆	၁၅,၇၂၄	၁၂,၂၄၆	၂၇,၉၇၀	၂၁.၄	၁၆.၇	၃၈.၁
၆	၂၀၁၆-၂၀၁၇	၁၈,၀၂၀	၁၀,၈၄၁	၂၈,၈၆၁	၂၂.၂၃	၁၃.၃၇	၃၅.၆
၇	၂၀၁၇-၂၀၁၈	၂၀,၇၂၅	၁၃,၉၇၄	၃၄,၆၉၉	၂၂.၉	၁၅.၄	၃၈.၃

(ဂ) နှစ်အလိုက်ချေးယူငွေနှင့်ရငွေရာခိုင်နှုန်း

(ကျပ်ဘီလီယံ)

စဉ်	ဘဏ္ဍာရေးနှစ်	ပြည်တွင်း အသားတင်ချေးယူငွေ	ပြည်ပ ချေးယူငွေ	စုစုပေါင်း ချေးယူငွေ	စုစုပေါင်းရငွေ	ရာခိုင်နှုန်း
၁	၂၀၁၁-၂၀၁၂	၁,၆၅၇.၂၅၀	၃.၂၆၃	၁,၆၆၀.၅၁၃	၆,၄၅၃.၆၅၈	၂၅.၇၂
၂	၂၀၁၂-၂၀၁၃	၈၈၆.၇၄၉	၆၉၃.၆၄၀	၁,၅၈၀.၃၈၉	၁၂,၁၅၄.၈၄၇	၁၃.၀၀
၃	၂၀၁၃-၂၀၁၄	၁,၁၉၀.၂၄၀	၄၅၇.၈၃၃	၁,၆၄၈.၀၇၃	၁၄,၂၀၄.၃၃၃	၁၁.၆၀
၄	၂၀၁၄-၂၀၁၅	၄၇၃.၂၄၉	၃၆၇.၈၅၃	၈၄၁.၁၀၂	၁၆,၈၀၈.၆၅၁	၅.၀၀
၅	၂၀၁၅-၂၀၁၆	၃,၂၃၇.၀၈၁	၇၆၈.၁၂၉	၄,၀၀၅.၂၁၀	၁၆,၆၀၆.၈၇၁	၂၄.၁၂
၆	၂၀၁၆-၂၀၁၇	၂,၂၉၅.၅၅၁	၄၅၈.၃၆၃	၂,၇၅၃.၉၁၄	၁၆,၉၉၀.၀၀၈	၁၆.၂၁
၇	၂၀၁၇-၂၀၁၈	၂,၇၀၄.၆၁၉	၇၈၉.၃၃၇	၃,၄၉၃.၉၅၆	၁၉,၀၇၉.၅၃၉	၁၈.၃၁

စာစ်မြစ်။ ရသုံးမှန်းခြေငွေစာရင်းဦးစီးဌာန

အမေရိကန်ဒေါ်လာတန်ဖိုးမြင့်တက်မှု ဂယက်နှင့်စပ်လျဉ်း၍ မြန်မာနိုင်ငံတော်ဗဟိုဘဏ်၏ ထိန်းသိမ်းဆောင်ရွက်မှုအခြေအနေနှင့်သုံးသပ်ချက်

၄၆။ အမေရိကန်ဒေါ်လာတန်ဖိုးမြင့်တက်မှုဂယက်နှင့်စပ်လျဉ်း၍ ပြည်သူ့ငွေစာရင်းပူးပေါင်းကော်မတီသို့ ပေးပို့လာသော မြန်မာနိုင်ငံတော်ဗဟိုဘဏ်၏ဆောင်ရွက်မှုအခြေအနေနှင့် သုံးသပ်မှုကို ကောက်နုတ်တင်ပြခြင်းဖြစ်ပါသည်။

၄၇။ ၂၀၁၇-၂၀၁၈ ခု၊ ဘဏ္ဍာရေးနှစ်တွင် မြန်မာကျပ်ငွေနှင့် အမေရိကန်ဒေါ်လာလဲလှယ်နှုန်း တည်ငြိမ်နေခဲ့ပြီး မြန်မာကျပ်ငွေတန်ဖိုးတက်ခြင်းမှာ အများဆုံး ၁.၃၅ ရာခိုင်နှုန်းနှင့် ကျပ်ငွေတန်ဖိုး ကျခြင်းမှာ အနည်းဆုံး ၀.၄၃ ရာခိုင်နှုန်းသာရှိပြီး နေ့စဉ်နိုင်ငံခြားငွေ ဈေးပြိုင်လေလံတွင် ဗဟိုဘဏ်မှ အမေရိကန်ဒေါ်လာ ၉၅၀၀ ရောင်းချခဲ့ပြီး အမေရိကန်ဒေါ်လာ ၁၃၁.၈၁ သန်း ဝယ်ယူခဲ့ပါသည်။

၄၈။ ၁၃-၆-၂၀၁၈ ရက်တွင် အမေရိကန်နိုင်ငံ ဗဟိုဘဏ်သည် ၎င်း၏ အတိုးနှုန်းကို ၁.၇၅ ရာခိုင်နှုန်းမှ ၂.၀ ရာခိုင်နှုန်းသို့ (၀.၂၅ ရာခိုင်နှုန်း)တိုးမြှင့်ခဲ့ပြီး ၂၀၁၈ ခုနှစ်အတွင်း ၂၅ ရာခိုင်နှုန်းအထိ တိုးမြှင့်သွားမည်ဖြစ်ကြောင်းဆုံးဖြတ်ခဲ့ခြင်းကြောင့် ၁၄-၆-၂၀၁၈ ရက်မှစ၍ အမေရိကန်ဒေါ်လာတန်ဖိုး စတင်မြင့်တက်ခဲ့သည်။ ၎င်းအပြင် အမေရိကန်နိုင်ငံ၏ ကုန်သွယ်ရေးမူဝါဒအကြောင်း အရာဖြစ်သည့် Steel & Aluminums တင်သွင်းမှုအပေါ် သွင်းကုန်ခွန်တိုးမြှင့်ကောက်ခံမည်ဆိုသည့်အချက် အမေရိကန်နိုင်ငံ၏ ကုန်သွယ်ဘက်နိုင်ငံများ အထူးသဖြင့် ပို့ကုန်အများဆုံး တင်သွင်းသည့် တရုတ်နိုင်ငံ၏ ပို့ကုန်ကဏ္ဍကျဆင်းခဲ့ပြီး အမေရိကန်ဒေါ်လာအင်အားကောင်းခြင်းနှင့်အတူ တရုတ်ယွမ်ငွေတန်ဖိုး ကျဆင်းခဲ့ပါသည်။

၄၉။ တရုတ်နိုင်ငံသည် မြန်မာနိုင်ငံနှင့် နယ်စပ်ကုန်သွယ်ရေးအပါအဝင် ကုန်သွယ်မှုအများဆုံးနိုင်ငံဖြစ်၍ တရုတ်နိုင်ငံ၏ ငွေကြေးတန်ဖိုးကျဆင်းခြင်းသည် မြန်မာကျပ်ငွေတန်ဖိုးအပေါ်တွင် အဓိကသက်ရောက်မှုရှိခဲ့ပါသည်။ ၎င်းအပြင် တရုတ်-မြန်မာ နယ်စပ်တွင် မြန်မာကုန်သည်များက တရုတ်နိုင်ငံဘက်ရှိ ဘဏ်များတွင် ဖွင့်လှစ်ထားသည့် ယွမ်ငွေစာရင်းများအား တရုတ်အာဏာပိုင်များက ပိတ်သိမ်းခဲ့ခြင်းနှင့် ယင်းနှင့်စပ်လျဉ်း၍ တရုတ်နယ်စပ်ငွေလွှဲလုပ်ငန်းများ ရပ်ဆိုင်းသွားသောကြောင့် စင်္ကာပူ၊ ဟောင်ကောင်တို့သို့ ငွေလွှဲပို့ပေးနိုင်ခြင်းမရှိ၍ အဝေးဈေးများ (Prices of Nostro balance) တက်ခဲ့ခြင်းဖြစ်သည်။

၅၀။ ပြည်ထောင်စုအစိုးရ၏ ညှိနှိုင်းပေးချက်အရ ယွမ်ငွေစာရင်းများ ပြန်လည်ဖွင့်ပေးပြီးဖြစ်သော်လည်း ငွေကြေးပမာဏများပြားသည့် စာရင်းပေါင်း ၂၀၀ ကျော် ဖွင့်လှစ်ပေးရန် ကျန်ရှိနေသဖြင့် ယွမ်ငွေမှ တစ်ဆင့် ပြည်တွင်းသို့ အမေရိကန်ဒေါ်လာ ပြန်လည်စီးဆင်းမှုနည်းပါးနေခြင်းကလည်း အမေရိကန် ဒေါ်လာနှင့် မြန်မာကျပ်ငွေလဲလှယ်နှုန်းကို မြင့်တက်စေခဲ့ပါသည်။

၅၁။ ၎င်းအပြင် စီးပွားရေးနှင့်ကူးသန်းရောင်းဝယ်ရေးဝန်ကြီးဌာနက သကြား Re-export ပြန်လည် ဖွင့်လှစ်ခဲ့သဖြင့် သကြားကုန်စည် Importer များ၏ ကုန်ပစ္စည်းဖိုးပေးချေရန် အမေရိကန်ဒေါ်လာ အဝေးဝယ်လိုအားမြင့်တက်ခဲ့ကြောင်း တွေ့ရှိရပါသည်။

၅၂။ အထက်ပါအခြေအနေများအရ မြန်မာကျပ်ငွေတန်ဖိုးကျဆင်းမှုအခြေအနေကို အိမ်နီးချင်း နိုင်ငံများ၏ ငွေတန်ဖိုးကျဆင်းမှုနှင့် နှိုင်းယှဉ်၍ အောက်ပါအတိုင်း ဖော်ပြအပ်ပါသည်-

စဉ်	ငွေကြေးအမျိုးအစား	ဧပြီ ၁ မှ ဇွန် ၂၅ အတွင်း ငွေတန်ဖိုးကျဆင်းမှုရာခိုင်နှုန်း	ဇွန် ၂၅ မှ အောက်တိုဘာလကုန်အထိ ငွေတန်ဖိုးကျဆင်းမှု ရာခိုင်နှုန်း
(က)	အင်ဒိုနီးရှားရူပီးရား	၂.၈၉	၇.၄၂
(ခ)	ဂျပန်ယန်း	၃.၆၆	၂.၈၉
(ဂ)	စင်ကာပူဒေါ်လာ	၃.၇၇	၁.၇၃
(ဃ)	မလေးရှားရင်းဂစ်	၄.၀၄	၄.၁၆
(င)	တရုတ်ယွမ်	၄.၁၀	၆.၇၀
(စ)	မြန်မာကျပ်	၄.၁၇	၁၅.၇၄
(ဆ)	အိန္ဒိယရူပီး	၄.၅၉	၈.၅၇
(ဇ)	ပါကစ္စတန်ရူပီး	၅.၁၁	၉.၂၃
(ဈ)	ထိုင်းဘတ်	၅.၄၅	၀.၅၈
(ည)	ကိုရီးယားဝမ်	၅.၅၂	၂.၃၈

စာစ်မြစ်။ Thomson Reuters

၅၃။ မြန်မာနိုင်ငံတော်ဗဟိုဘဏ်၏ ကိုင်တွယ်ထိန်းသိမ်းဆောင်ရွက်မှု-

- (က) မြန်မာနိုင်ငံတော်ဗဟိုဘဏ်၏ နေ့စဉ်နိုင်ငံခြားငွေ ဈေးပြိုင်လေလံတွင် Authorized Dealer License (AD) ရ ပြည်တွင်းဘဏ် ၁၉ ဘဏ်သို့ အမေရိကန်ဒေါ်လာ တိုးမြှင့် ရောင်းချခဲ့ရာ ၂၆-၇-၂၀၁၈ ရက်မှ ၃၁-၁၀-၂၀၁၈ ရက်အထိ ၁၄.၂၅၅ သန်း ရောင်းချခဲ့ခြင်း၊
- (ခ) နိုင်ငံခြားငွေ လဲလှယ်ရောင်းချရာတွင် မြန်မာနိုင်ငံတော်ဗဟိုဘဏ်၏ ရည်ညွှန်းငွေ လဲလှယ်နှုန်း၏ (+/-) ၀.၈ ရာခိုင်နှုန်းအတွင်း ဈေးနှုန်းသတ်မှတ်ချက်ကို ၁၃-၈-၂၀၁၈ ရက်မှစ၍ ပယ်ဖျက်ပေးခဲ့ခြင်း၊
- (ဂ) Authorized Dealer license (AD)ရ ပြည်တွင်းဘဏ် ၂၂ ဘဏ်သို့ SWAP Line Facility ကို ၂၃-၈-၂၀၁၈ ရက်မှစ၍ ခွင့်ပြုခဲ့ရာ ပြည်တွင်းဘဏ် ၆ ခုမှ တင်ပြထားသည့် အမေရိကန်ဒေါ်လာသန်း ၈၀ အနက် ဘဏ် ၃ ခုက အမေရိကန်ဒေါ်လာ ၁၄ သန်းရယူပြီး ဖြစ်ခြင်း၊
- (ဃ) နိုင်ငံခြားငွေကြေးဈေးကွက်တွင် လောင်းကစားဆန်ဆန် လေပတ်ကားရိုက် ဈေးကစားမှု ပြုခြင်းကြောင့် ဈေးကစားသူ ၆ ဦးကို နိုင်ငံခြားသုံးငွေစီမံခန့်ခွဲမှုဥပဒေဖြင့် တရားစွဲဆို ခဲ့ခြင်းနှင့် နိုင်ငံခြားငွေလဲဈေးကွက်တွင် ဈေးကစားသူများကို ထိရောက်စွာအရေးယူ ဆောင်ရွက်နိုင်ရန် မြန်မာနိုင်ငံတော်ဗဟိုဘဏ်၏ ညွှန်ကြားချက်အမှတ်၊ ၅/၂၀၁၈ ကို ၁၈-၁၀-၂၀၁၈ ရက်တွင် ထုတ်ပြန်ခဲ့ခြင်း၊

- ( င ) နိုင်ငံတော်အတွင်း ကုန်သွယ်မှုဝန်ဆောင်မှုလုပ်ငန်းများတွင် ကျသင့်ငွေကို နိုင်ငံခြားသုံးငွေဖြင့် ရယူပေးချေခြင်းကြောင့် ပြည်တွင်း၌ အမေရိကန်ဒေါ်လာ ကျယ်ပြန့်စွာ အသုံးပြုမှုဖြစ်လာစေပြီး ဒေါ်လာငွေလိုအပ်ချက် မြင့်မားလာစေခြင်းနှင့် နိုင်ငံခြားငွေလဲလှယ်နှုန်း မတည်ငြိမ်မှုဖြစ်ပေါ်စေသောကြောင့် အစိုးရဌာနအဖွဲ့အစည်းများအားလုံးနှင့် ဆက်စပ်ဆောင်ရွက်လျက်ရှိသော ပုဂ္ဂလိကလုပ်ငန်းအဖွဲ့အစည်းများ အားလုံးတို့ အနေဖြင့် ငွေပေးချေခြင်း ဈေးနှုန်းဖော်ပြခြင်းကိစ္စရပ်များကို ပြည်တွင်း ကျပ်ငွေဖြင့်သာ ဆောင်ရွက်ရန် တတိယအကြိမ်အဖြစ် ထပ်မံအကြောင်းကြားစာ ပေးပို့ခဲ့ခြင်း၊
- ( စ ) နယ်စပ်ကုန်သွယ်ရေး အထူးသဖြင့် မြန်မာ-တရုတ်နယ်စပ်တွင် ငွေပေးချေမှုစနစ် အဆင်ပြေချောမွေ့ရေးအတွက် နိုင်ငံတော်စီးပွားရေးရာခေါင်းစပ်ညှိနှိုင်းရေးကော်မတီမှလည်းကောင်း၊ စီးပွားရေးနှင့်ကူးသန်းရောင်းဝယ်ရေးဝန်ကြီးဌာန၊ မြန်မာနိုင်ငံတော်ဗဟိုဘဏ်နှင့် လိုင်စင်ရဘဏ်များအကြားတွင်လည်းကောင်း၊ ကုန်သည်များ၊ လုပ်ငန်းရှင်များကြားတွင်လည်းကောင်း ပေါင်းစပ်ညှိနှိုင်းဆောင်ရွက်လျက်ရှိခြင်း။

**ပြည်သူ့ငွေစာရင်းပူးပေါင်းကော်မတီ၏သဘောထားမှတ်ချက်**

၅၄။ ပြည်ပကြွေးမြီပြန်ဆပ်ရေးနှင့်ပတ်သက်ပြီး ဦးဆောင်ဝန်ကြီးဌာနအနေဖြင့် မူဝါဒရေးရာ အကြံပြုချက်များ ထည့်သွင်းတင်ပြရန်အထူးလိုအပ်ပါသည်။ ဖြေရှင်းရန်နည်းလမ်းများ၊ ဝန်ကြီးဌာနများအနေဖြင့် မည်ကဲ့သို့ ပူးပေါင်းဆောင်ရွက်မည်ဆိုသည့် နည်းဗျူဟာ၊ မဟာဗျူဟာများအား တစ်ပါတည်းဖော်ပြသင့်ပါသည်။ မိမိနိုင်ငံ၏ ထွက်ကုန်များနှင့်ပတ်သက်ပြီး အားသာချက်များဖြင့် ကုန်သွယ်မှုအခွင့်အလမ်းများအပေါ် အခြေပြုပြီး မြီရှင်နိုင်ငံများနှင့် ဆွေးနွေးခြင်း၊ သဘောတူညီချက်ရယူခြင်းဖြင့် ကြွေးမြီပြန်ဆပ်မည့် နည်းလမ်းများအား အဖြေရှာသင့်ပါကြောင်း သဘောထားမှတ်ချက်ပြုအပ်ပါသည်။

၅၅။ ကြွေးမြီချေးယူစဉ်ကာလ၌ ဖြစ်ပေါ်ခဲ့သော နိုင်ငံခြားငွေကြေးလဲလှယ်နှုန်းနှင့် ယခုမြန်မာကျပ်ငွေ တန်ဖိုးကျဆင်းမှုကြောင့် ဖြစ်ပေါ်လာသော ကြွေးမြီကွာဟချက်များအား တပါတည်း ဖော်ပြသင့်ပါသည်။ ထို့အတူ မြန်မာကျပ်ငွေတန်ဖိုးကျဆင်းမှုကြောင့် ကြွေးမြီဝန်ထုပ်ဝန်ပိုး ကြီးမားလာမှုအား သက်ဆိုင်ရာဝန်ကြီးဌာနများအနေဖြင့် မည်ကဲ့သို့ ဆောင်ရွက်မည်၊ ကြွေးမြီပြန်လည်ပေးဆပ်ရေးမူဝါဒ ခိုင်ခိုင်မာမာ ရေးဆွဲထားရန် လိုအပ်ကြောင်း သဘောထားမှတ်ချက်ပြုအပ်ပါသည်။

၅၆။ ချေးငွေထုတ်ယူထားပြီး သုံးစွဲနိုင်ခြင်းမရှိပါက အတိုးစရိတ်များကျခံရမည်ဖြစ်သဖြင့် ဌာန/အဖွဲ့အစည်းများအနေဖြင့် မလိုအပ်ဘဲ ချေးငွေများ ကြိုတင်ထုတ်ယူထားခြင်းမပြုရန် လိုအပ်ကြောင်း သဘောထားမှတ်ချက်ပြုအပ်ပါသည်။

၅၇။ အတိုးနှုန်းသက်သာပြီး ပေးဆပ်ရမည့် ကာလရှည်သည့် သက်သာသော ချေးငွေများ ဖြစ်စေကာမူ ဆုံးရှုံးနိုင်ခြေ အနည်းနှင့်အများ ရှိနိုင်သကဲ့သို့ အားသာချက်၊ အားနည်းချက်များလည်း ရှိနေသည်ကို လေ့လာတွေ့ရှိရပါသည်။ သို့ပါ၍ ပြည်ပချေးငွေများနှင့်စပ်လျဉ်း၍ အဆိုပါ ဆုံးရှုံးနိုင်ခြေများကို ထိထိရောက်ရောက် စီမံခန့်ခွဲနိုင်စေရေးအတွက် အောက်ပါအတိုင်း ဆောင်ရွက်သွားရန်ဖြစ်ကြောင်း သဘောထားမှတ်ချက်ပြုအပ်ပါသည်။

- (က) ချေးငွေဖြင့် ဆောင်ရွက်သည့် စီမံကိန်းများအပါအဝင် ဖွံ့ဖြိုးရေးစီမံကိန်းများကို မူလ လျာထားသတ်မှတ်ထားသည့်စီမံကိန်းကာလအတွင်း ပြီးစီးအောင် အကောင်အထည် ဖော်နိုင်ရေးအတွက် စနစ်တကျ စီစဉ်ဆောင်ရွက်ခြင်း၊ စီမံကိန်းရည်မှန်းချက်ပါအတိုင်း အပြည့်အဝ အောင်မြင်နိုင်စေရေး၊ အကျိုးအမြတ်ရရှိနိုင်စေရေး ကြပ်မတ်ဆောင်ရွက်ခြင်း၊
- (ခ) သဘောတူစာချုပ်ပါ ချေးငွေထုတ်ယူသုံးစွဲမှု အစီအစဉ် (Disbursement Plan)နှင့် အညီ ထုတ်ယူသုံးစွဲနိုင်ရေး ကြပ်မတ်ဆောင်ရွက်ခြင်း၊
- (ဂ) ရေးဆွဲချမှတ်ထားသည့် ကြွေးမြီစီမံခန့်ခွဲမှု မဟာဗျူဟာပါ လုပ်ငန်းစဉ်များကို အပြည့်အဝ အကောင်အထည်ဖော်ဆောင်ရွက်နိုင်ရေး ကြပ်မတ်ဆောင်ရွက်ခြင်း။

၅၈။ ၂၀၁၇-၂၀၁၈ ခု၊ ဘဏ္ဍာရေးနှစ် ကြွေးမြီဆိုင်ရာနှစ်ပတ်လည်အစီရင်ခံစာတွင် ဖော်ပြထားသည့် ပြည်သူ့ကြွေးမြီစီမံခန့်ခွဲမှုစနစ်ကို ပြည့်စုံကောင်းမွန်သော နိုင်ငံတကာအဆင့်မီစနစ် ဖြစ်လာစေရေး အတွက် အောက်ပါလုပ်ငန်းများကို ထိရောက်အောင်မြင်အောင် အစဉ်အလေးထား ကြိုးပမ်းဆောင်ရွက် သွားရန် သဘောထားမှတ်ချက်ပြုအပ်ပါသည်-

- (က) နှစ်စဉ်ဘတ်ဂျက်လိုငွေဖြစ်ပေါ်နေသော်လည်း ကြွေးမြီဝန်ထုပ်ဝန်ပိုးကြီးမားမှု မဖြစ်စေရန် ဘတ်ဂျက်လိုငွေအား ဂျီဒီပီ၏ ၅ ရာခိုင်နှုန်းထက်မကျော်လွန်စေရေး ထိန်းသိမ်းဆောင်ရွက်ခြင်း၊
- (ခ) မြန်မာနိုင်ငံတော်ဗဟိုဘဏ်မှ ချေးယူရရှိမှုကို လျှော့ချနိုင်စေရန် အစိုးရငွေချေးသက်သေခံ လက်မှတ်များ ဈေးပြိုင်ရောင်းချခြင်းကို လျာထားချက်အတိုင်း ဆောင်ရွက်နိုင်ရန် ကြိုးပမ်းဆောင်ရွက်ခြင်း၊
- (ဂ) ပြည်ပကြွေးမြီများနှင့်စပ်လျဉ်း၍ ဖွံ့ဖြိုးမှုအကူအညီများညှိနှိုင်းရေးအဖွဲ့ (Development Assistance Coordination Unit-DACU)က ချမှတ်ထားသည့် မြန်မာနိုင်ငံ၏ ဖွံ့ဖြိုးမှုအကူအညီဆိုင်ရာမူဝါဒ (Myanmar Development Assistance Policy-DAP) နှင့်အညီ ဆက်လက်ဆောင်ရွက်ခြင်း၊
- (ဃ) ပြည်တွင်းကြွေးမြီများသည် အဓိကအားဖြင့် ဘတ်ဂျက်လိုငွေကိုအခြေခံ၍ ယူရခြင်း ဖြစ်ရာ ရငွေများလျာထားချက်အတိုင်း ပြည့်ပြည့်ဝဝရရှိရေးနှင့် သုံးငွေများကို အလေ အလွင့်မရှိအောင်သုံးစွဲရေးကို အလေးထားဆောင်ရွက်ခြင်း၊
- (င) ပြည်ထောင်စုအဖွဲ့အစည်းများ၏ ငွေသားစီမံချက်များ ပိုမိုတိကျမှန်ကန်စေရေး သက်ဆိုင်ရာ ဝန်ကြီးဌာနများနှင့် ပေါင်းစပ်ညှိနှိုင်းဆောင်ရွက်ခြင်း၊
- (စ) အစိုးရ၏လိုငွေဖြည့်ဆည်းရာတွင် ကုန်ကျစရိတ်နှင့် ဆုံးရှုံးနိုင်ခြေအနည်းဆုံးဖြစ်အောင် ကြိုတင်စီမံဆောင်ရွက်ခြင်း။

### နိဂုံး

၅၉။ ၂၀၁၇-၂၀၁၈ ခု၊ ဘဏ္ဍာရေးနှစ် အစိုးရ၏ကြွေးမြီဆိုင်ရာနှစ်ပတ်လည်အစီရင်ခံစာနှင့်စပ်လျဉ်း၍ ပြည်သူ့ငွေစာရင်းပူးပေါင်းကော်မတီ၏ လေ့လာတွေ့ရှိချက်နှင့်သဘောထားမှတ်ချက်အစီရင်ခံစာ အမှတ်စဉ်(၁၀/၂၀၁၈)ကို ပြည်ထောင်စုလွှတ်တော်ဆိုင်ရာ နည်းဥပဒေ ၁၀၄ (က)၊(ခ)၊(ဂ)ပါ ပြဋ္ဌာန်းချက် များနှင့်အညီ ပြည်ထောင်စုလွှတ်တော်သို့ အစီရင်ခံတင်ပြအပ်ပါသည်။

ပြည်ထောင်စုလွှတ်တော်၊ ပြည်သူ့ငွေစာရင်းပူးပေါင်းကော်မတီ



၃၁-၃-၂၀၁၈ ရက်နေ့ရှိ နိုင်ငံ/အဖွဲ့အစည်းအလိုက် ပြည်ပကြွေးမြီလက်ကျန်

(အမေရိကန်ဒေါ်လာသန်းပေါင်း)

စဉ်	မြီရှင်နိုင်ငံ/အဖွဲ့အစည်းအမည်	ချေးငွေပမာဏ	ထုတ်ယူသုံးစွဲငွေ	ပေးဆပ်ပြီးငွေ	ပေးဆပ်ရန် ကျန်ငွေ
	အပြည်ပြည်ဆိုင်ရာအဖွဲ့အစည်းများ	၄,၉၅၉.၇၂၃	၂,၅၈၉.၁၄၅	၈၀၁.၁၄၁	၁,၇၈၈.၀၀၄
၁။	အေဒီဘီ	၁,၄၂၀.၃၈၅	၈၄၃.၄၄၃	၂၇၀.၉၃၆	၅၇၂.၅၀၇
၂။	အေအိုင်အက်ဖ်	၂၀.၀၀၀	၁.၄၆၄	-	၁.၄၆၄
၃။	အိုင်ဒီအေ	၃,၄၁၀.၄၄၃	၁,၇၁၄.၇၉၂	၅၁၇.၀၀၆	၁,၁၉၇.၇၈၆
၄။	အိုင်အက်ဖ်အေဒီ	၇၆.၅၉၅	၆.၂၆၉	-	၆.၂၆၉
၅။	အိုပက်	၃၂.၃၀၀	၂၃.၁၇၇	၁၃.၁၉၉	၉.၉၇၈
	နိုင်ငံအစိုးရကြားချေးငွေ	၁၅,၈၅၀.၀၇၆	၉,၉၆၂.၉၄၂	၁၅၅၀.၇၇၆	၈,၄၁၂.၁၆၆
	ပဲရစ်ကလပ်အဖွဲ့ဝင်နိုင်ငံများ	၈,၈၀၃.၃၂၃	၄,၂၄၇.၃၂၈	၂၅၀.၆၅၃	၃,၉၉၆.၆၇၅
၆။	ဂျပန်	၆,၈၉၁.၀၀၅	၂,၄၇၆.၂၀၃	၀.၉၄၈	၂,၄၇၅.၂၅၅
၇။	ဩစတြီးယား	၁၃၉.၄၂၂	၁၃၉.၄၂၂	-	၁၃၉.၄၂၂
၈။	ဖင်လန်	၃.၀၉၃	၃.၀၉၃	-	၃.၀၉၃
၉။	ပြင်သစ်	၅၇၈.၅၆၉	၅၇၈.၅၆၉	၄၂.၂၆၉	၅၃၆.၃၀၀
၁၀။	ဂျာမနီ	၁,၀၃၈.၀၄၈	၁,၀၀၂.၂၃၈	၂၀၇.၄၃၆	၇၉၄.၈၀၂
၁၁။	အီတလီ	၂၄.၇၉၆	-	-	-
၁၂။	နယ်သာလန်	၉.၅၇၆	၉.၅၇၆	-	၉.၅၇၆
၁၃။	အင်္ဂလန်	၃၈.၂၂၇	၃၈.၂၂၇	-	၃၈.၂၂၇
၁၄။	အေအက်ဖ်ဒီ	၈၀.၅၈၇	-	-	-
	ပဲရစ်ကလပ်အဖွဲ့ဝင်မဟုတ်သော နိုင်ငံများ	၇,၀၇၁.၇၅၃	၅,၇၄၀.၅၇၈	၁,၃၂၅.၀၈၇	၄,၄၁၅.၄၉၁
၁၅။	တရုတ်	၅,၇၈၁.၀၂၆	၅,၁၁၈.၃၅၂	၁,၁၁၅.၉၃၁	၄,၀၀၂.၄၂၁
၁၆။	အိန္ဒိယ	၅၆၃.၈၉၈	၃၁၄.၂၃၅	၁၁၀.၂၃၃	၂၀၄.၀၀၂
၁၇။	ကိုရီးယား	၅၅၈.၃၈၅	၂၀၆.၃၃၃	၆၀.၀၈၁	၁၄၆.၂၅၂
၁၈။	ဆော်ဒီ	၈.၀၀၀	၂.၅၃၀	၁.၀၀၀	၁.၅၃၀
၁၉။	ထိုင်း	၂၇.၉၀၆	၂၇.၉၀၆	၆.၉၇၇	၂၀.၉၂၉
၂၀။	ဆာဗီးယား	၇၀.၅၄၈	၇၀.၅၄၈	၃၀.၈၆၅	၃၉.၆၈၃
၂၁။	ပိုလန်	၆၁.၉၉၀	၀.၆၇၄	-	၀.၆၇၄
	စုစုပေါင်း	၂၀,၈၃၄.၇၉၉	၁၂,၅၇၇.၀၅၁	၂,၃၇၆.၈၈၁	၁၀,၂၈၀.၁၇၀

မှတ်ချက်။ ၂၈-၃-၂၀၁၈ ရက်နေ့ရှိ ငွေလဲလှယ်နှုန်းများဖြင့် တွက်ချက်ထားခြင်းဖြစ်ပါသည်။(<https://www.imf.org/> ဝက်ဆိုက်ဒ်မှ ငွေလဲလှယ်နှုန်းဖြင့် တွက်ချက်ထားခြင်းဖြစ်ပါသည်။)

၃၁-၃-၂၀၁၈ ရက်နေ့ရှိ ဝန်ကြီးဌာနအလိုက် ပြည်ပကြွေးမြီလက်ကျန်

(အမေရိကန်ဒေါ်လာသန်းပေါင်း)

စဉ်	ဝန်ကြီးဌာနအမည်	ချေးငွေပမာဏ	ထုတ်ယူသုံးစွဲငွေ	ပေးဆပ်ပြီးငွေ	ပေးဆပ်ရန် ကျန်ငွေ
၁။	ပြည်ထဲရေး	၁၀၁.၁၇၆	၃၉.၈၆၀	-	၃၉.၈၆၀
၂။	ကာကွယ်ရေး	၂၈၁.၀၉၄	၂၇၉.၇၇၉	၃၂.၃၁၅	၂၄၇.၄၆၄
၃။	ပြန်ကြားရေး	၁.၈၈၄	၁.၈၈၄	-	၁.၈၈၄
၄။	စိုက်ပျိုးရေး၊ မွေးမြူရေးနှင့် ဆည်မြောင်း	၂,၀၃၃.၄၀၄	၈၉၃.၁၃၅	၁၂၇.၁၃၈	၇၆၅.၉၉၇
၅။	ပို့ဆောင်ရေးနှင့် ဆက်သွယ်ရေး	၃,၅၉၁.၈၈၅	၁,၉၁၁.၈၂၁	၂၂၀.၂၀၂	၁,၆၅၉.၆၆၂
၆။	သယံဇာတနှင့် သဘာဝပတ်ဝန်းကျင် ထိန်းသိမ်းရေး	၂၈.၉၂၆	၂၈.၉၂၆	၀.၀၁၅	၂၈.၉၁၁
၇။	လျှပ်စစ်နှင့် စွမ်းအင်	၆,၃၃၁.၈၅၁	၄,၁၈၁.၅၁၇	၉၂၀.၇၅၃	၃,၂၆၀.၇၆၄
၈။	စက်မှု	၁,၈၀၄.၀၆၂	၁,၆၈၈.၃၆၉	၂၂၉.၀၈၈	၁,၄၅၉.၂၈၁
၉။	စီးပွားရေးနှင့် ကူးသန်းရောင်းဝယ်ရေး	၂၇.၉၀၁	၂၇.၉၀၁	၀.၀၁၄	၂၇.၈၈၇
၁၀။	ပညာရေး	၁၇၃.၉၉၂	၇၉.၄၁၈	-	၇၉.၄၁၈
၁၁။	ကျန်းမာရေးနှင့် အားကစား	၁၀၇.၃၂၅	၅၉.၂၈၂	-	၅၉.၂၈၂
၁၂။	စီမံကိန်းနှင့် ဘဏ္ဍာရေး	၄,၁၉၁.၉၂၆	၃,၂၂၇.၂၆၉	၈၄၇.၃၅၆	၂,၃၇၉.၉၁၃
၁၃။	ဆောက်လုပ်ရေး	၁,၄၅၉.၀၂၉	၁၃၅.၄၇၅	-	၁၃၅.၄၇၅
၁၄။	ရန်ကုန်မြို့တော်စည်ပင်သာယာရေးကော်မတီ	၅၆၄.၆၆၁	၂၁.၅၉၀	-	၂၁.၅၉၀
၁၅။	မန္တလေးမြို့တော်စည်ပင်သာယာရေးကော်မတီ	၁၀၉.၅၉၂	၀.၈၁၀	-	၀.၈၁၀
၁၆။	မြန်မာနိုင်ငံတော်ဗဟိုဘဏ်	၂၆.၀၉၁	၀.၀၁၅	-	၀.၀၁၅
	<b>စုစုပေါင်း</b>	<b>၂၀,၈၃၄.၇၉၉</b>	<b>၁၂,၅၇၇.၀၅၁</b>	<b>၂,၃၇၆.၈၈၁</b>	<b>၁၀,၂၈၀.၁၇၀</b>

မှတ်ချက်။ ၂၈-၃-၂၀၁၈ ရက်နေ့ရှိ ငွေလဲလှယ်နှုန်းများဖြင့် တွက်ချက်ထားခြင်းဖြစ်ပါသည်။(<https://www.imf.org/> ဝက်ဆိုက်ဒ်မှ ငွေလဲလှယ်နှုန်းဖြင့် တွက်ချက်ထားခြင်းဖြစ်ပါသည်။)

နိုင်ငံ/အဖွဲ့အစည်းအလိုက် ချေးငွေစာချုပ်ချုပ်ဆိုမှု

(သန်းပေါင်း)

စဉ်	ချေးငွေပေးသည့် နိုင်ငံ/အဖွဲ့အစည်း	စီမံကိန်းအမည်	စာချုပ်ချုပ်ဆိုသည့်နေ့	ချေးငွေဆိုင်ရာ စည်းကမ်းချက်များ		ချေးငွေပမာဏ	
၁။	အေဒီဘီ	မဲခေါင်မြစ်ဝှမ်းဒေသကျန်းမာရေးလုံခြုံမှုဆိုင်ရာ စီမံချက်	၁၁-၄-၂၀၁၇	အတိုးနှုန်း ဆိုင်းငံ့ ပြန်ဆပ်	၁%(ဆိုင်းငံ့) ၁.၅%(ပြန်ဆပ်) ၈ ၂၄	USD USD	၁၂.၀၀၀ ၁၂.၀၀၀
၂။	အိုင်ဒီအေ	မြန်မာနိုင်ငံငွေရေးကြေးရေးကဏ္ဍဖွံ့ဖြိုးတိုးတက်ရေးစီမံကိန်း  ဖွံ့ဖြိုးမှုမူဝါဒချေးငွေ (DPO)  အရှေ့တောင်အာရှသဘာဝဘေးအန္တရာယ် စီမံခန့်ခွဲမှုဆိုင်ရာစီမံကိန်း	၁၁-၄-၂၀၁၇  ၁၈-၈-၂၀၁၇  ၃-၁၀-၂၀၁၇	အတိုးနှုန်း ဆိုင်းငံ့ ပြန်ဆပ်	၀.၇၅% ၆ ၃၂	USD SDR (Equ:USD)	၄၄၄.၅၅၉ ၇၁.၇၀၀ ၁၀၄.၅၀၈
						SDR (Equ:USD)	၁၄၇.၈၀၀ ၂၁၅.၄၂၉
						SDR (Equ:USD)	၈၅.၅၀၀ ၁၂၄.၆၂၂
၃။	အိုင်အက်ဖ်အေဒီ	အရှေ့ပိုင်းပြည်နယ်များ စိုက်ပျိုးစီးပွားဖွံ့ဖြိုးတိုးတက်ရေးစီမံကိန်း	၂၆-၃-၂၀၁၈	အတိုးနှုန်း ဆိုင်းငံ့ ပြန်ဆပ်	၀.၇၅% ၁၀ ၃၀	USD SDR (Equ:USD)	၅၈.၈၈၆ ၄၀.၄၀၀ ၅၈.၈၈၆
၄။	ဂျပန်	ရေအားလျှပ်စစ်ဓာတ်အားပေးစက်ရုံများ အလုံးစုံပြုပြင်မွမ်းမံရေးစီမံကိန်း  အသေးစားနှင့်အလတ်စားစီးပွားရေးလုပ်ငန်းများ ဖွံ့ဖြိုးတိုးတက်မှုစီမံကိန်း(အဆင့်-၂)  အိမ်ရာဖွံ့ဖြိုးရေးစီမံကိန်း  စိုက်ပျိုးရေးဝင်ငွေကဏ္ဍဖွံ့ဖြိုးတိုးတက်ရေးစီမံကိန်း  ရန်ကုန်-မန္တလေးရထားလမ်း အဆင့်မြှင့်တင်ရေးစီမံကိန်း အဆင့်-၂(အပိုင်း-၁)	၂၅-၄-၂၀၁၇  ၂၉-၃-၂၀၁၈  ၂၉-၃-၂၀၁၈  ၂၉-၃-၂၀၁၈  ၂၉-၃-၂၀၁၈	အတိုးနှုန်း ဆိုင်းငံ့ ပြန်ဆပ်	၀.၀၁% ၁၀ ၃၀	USD JPY (Equ:USD)	၁,၂၁၁.၈၆၀ ၁၀,၇၈၇.၀၀၀ ၁၀၂.၂၆၆
						JPY (Equ:USD)	၁၄,၉၄၉.၀၀၀ ၁၄၁.၇၂၄
						JPY (Equ:USD)	၁၅,၀၀၀.၀၀၀ ၁၄၂.၂၀၇
						JPY (Equ:USD)	၃၀,၄၆၉.၀၀၀ ၂၈၈.၈၆၀
						JPY (Equ:USD)	၅၆,၆၂၂.၀၀၀ ၅၃၆.၈၀၃
၅။	ဂျာမနီ	မြန်မာ့မီးရထားဒီဇယ်စက်ခေါင်းစက်ရုံ (ရွာထောင်)တိုးတက်ကောင်းမွန်ရေးစီမံကိန်း  ကျေးလက်ဒေသလျှပ်စစ်ဓာတ်အားရရှိရေး အစီအစဉ်-၂ ဓာတ်အားစနစ်တိုးချဲ့ခြင်း	၁၄-၆-၂၀၁၇  ၂၁-၉-၂၀၁၇	အတိုးနှုန်း ဆိုင်းငံ့ ပြန်ဆပ်	၀.၇၅% ၁၀ ၃၀	USD EUR (Equ:USD)  EUR (Equ:USD)	၃၅.၈၀၉ ၅.၀၀၀ ၆.၁၉၉  ၂၃.၈၈၃ ၂၉.၆၁၀

နောက်ဆက်တွဲ(ခ-၁)

စဉ်	ချေးငွေပေးသည့် နိုင်ငံ/အဖွဲ့အစည်း	စီမံကိန်းအမည်	စာချုပ်ချုပ်ဆိုသည့်နေ့	ချေးငွေဆိုင်ရာ စည်းကမ်းချက်များ		ချေးငွေပမာဏ	
၆။	ကိုရီးယား	တွံတေးတူးမြောင်းဖွံ့ဖြိုးတိုးတက်ရေးစီမံကိန်း	၁၁-၉-၂၀၁၇	အတိုးနှုန်းဆိုင်ငံ့ပြန်ဆပ်	၀.၀၁% ၁၅ ၂၅	USD USD	၆၁.၃၀၀ ၆၁.၃၀၀
၇။	အေအက်ဖ်ဒီ	ရေသွင်းစိုက်ပျိုးမှုဧရိယာအပါအဝင်လယ်ယာကဏ္ဍဘက်စုံဖွံ့ဖြိုးတိုးတက်ရေးစီမံကိန်း	၂၅-၉-၂၀၁၇	အတိုးနှုန်းဆိုင်ငံ့ပြန်ဆပ်	6 months EURIBOR-40 bp ၈ ၁၂	USD EUR (Equ:USD)	၃၀.၉၉၅ ၂၅.၀၀၀ ၃၀.၉၉၅
၈။	ပိုလန်	ခေတ်မီအဆင့်မြင့်မီးငြိမ်းသတ်ရေးနှင့်ရှာဖွေကယ်ဆယ်ရေးယာဉ်များ၊မီးသတ်အထောက်အကူပြုယာဉ်များ၊ စက်ကိရိယာများနှင့် ဆက်စပ် ပစ္စည်းများဝယ်ယူရန်	၁၁-၄-၂၀၁၇	အတိုးနှုန်းဆိုင်ငံ့ပြန်ဆပ်	၀.၁၅% ၅ ၅၅	USD EUR (Equ:USD)	၆၁.၉၉၀ ၅၀.၀၀၀ ၆၁.၉၉၀
စုစုပေါင်း						USD	၁,၉၁၇.၃၉၉

ဝန်ကြီးဌာန/အဖွဲ့အစည်းအလိုက် ချေးငွေစာချုပ်ချုပ်ဆိုမှု

(သန်းပေါင်း)

စဉ်	စီမံကိန်းအမည်	စာချုပ်ချုပ်ဆိုသည့်နေ့	ချေးငွေဆိုင်ရာ စည်းကမ်းချက်များ		ချေးငွေပမာဏ	
၁။	ပြည်ထောင်စုဝန်ကြီးဌာန ဦးစီးဌာနများ မီးသတ်ဦးစီးဌာန - ခေတ်မီအဆင့်မြင့်မီးငြိမ်းသတ်ရေးနှင့်ရှာဖွေကယ်ဆယ်ရေး ယာဉ်များ၊ မီးသတ်အထောက်အကူပြုယာဉ်များ၊ စက် ကိရိယာများနှင့်ဆက်စပ်ပစ္စည်းများဝယ်ယူရန် (Poland)	၁၁-၄-၂၀၁၇	အတိုးနှုန်း ဆိုင်းငံ့ ပြန်ဆပ်	၀.၁၅% ၅ ၅၅	USD USD USD EUR (Equ:USD)	၆၁.၉၉၀ ၆၁.၉၉၀ ၆၁.၉၉၀ ၅၀.၀၀၀ ၆၁.၉၉၀
၂။	စိုက်ပျိုးရေး၊မွေးမြူရေးနှင့်ဆည်မြောင်းဝန်ကြီးဌာန ဦးစီးဌာနများ ဆည်မြောင်းနှင့်ရေအသုံးချမှုစီမံခန့်ခွဲရေးဦးစီးဌာန - ရေသွင်းစိုက်ပျိုးမှုဧရိယာအပါအဝင် လယ်ယာကဏ္ဍဘက်စုံ ဖွံ့ဖြိုးတိုးတက်ရေးစီမံကိန်း (AFD)  - အရှေ့ပိုင်းပြည်နယ်များ စိုက်ပျိုးစီးပွားဖွံ့ဖြိုးတိုးတက်ရေး စီမံကိန်း (IFAD)  - စိုက်ပျိုးရေးဝင်ငွေကဏ္ဍဖွံ့ဖြိုးတိုးတက်ရေးစီမံကိန်း (JICA)	၂၅-၉-၂၀၁၇  ၂၆-၃-၂၀၁၈  ၂၉-၃-၂၀၁၈	အတိုးနှုန်း ဆိုင်းငံ့ ပြန်ဆပ် အတိုးနှုန်း ဆိုင်းငံ့ ပြန်ဆပ် အတိုးနှုန်း ဆိုင်းငံ့ ပြန်ဆပ်	6 months EURIBOR-40 bp ၈ ၁၂ ၀.၇၅% ၁၀ ၃၀ ၀.၀၁% ၁၀ ၃၀	USD USD USD EUR (Equ:USD)  SDR (Equ:USD)  JPY (Equ:USD)	၃၁၃.၁၃၆ ၃၁၃.၁၃၆ ၃၁၃.၁၃၆ ၂၅.၀၀၀  ၃၀.၉၉၅  ၄၀.၄၀၀ ၅၈.၈၈၆  ၂၃.၅၄၉.၀၀၀ ၂၂၃.၂၅၅
၃။	ပို့ဆောင်ရေးနှင့်ဆက်သွယ်ရေးဝန်ကြီးဌာန ဦးစီးဌာနများ ရေအရင်းအမြစ်နှင့်မြစ်ချောင်းများဖွံ့ဖြိုးတိုးတက်မှုဦးစီးဌာန - တံတားတူးမြောင်းဖွံ့ဖြိုးတိုးတက်ရေးစီမံကိန်း (KEDCF)  နိုင်ငံတော်ပိုင်စီးပွားရေးအဖွဲ့အစည်းများ မြန်မာ့မီးရထား - မြန်မာ့မီးရထားဒီဇယ်စက်ခေါင်းစက်ရုံ (ရွာထောင် ) တိုးတက်ကောင်းမွန်ရေးစီမံကိန်း (KFW)  - ရန်ကုန်-မန္တလေးရထားလမ်းအဆင့်မြှင့်တင်ရေးစီမံကိန်း အဆင့်-၂(အပိုင်း-၁)(JICA)	၁၁-၉-၂၀၁၇  ၁၄-၆-၂၀၁၇  ၂၉-၃-၂၀၁၇	အတိုးနှုန်း ဆိုင်းငံ့ ပြန်ဆပ် အတိုးနှုန်း ဆိုင်းငံ့ ပြန်ဆပ် အတိုးနှုန်း ဆိုင်းငံ့ ပြန်ဆပ်	၀.၀၁% ၁၅ ၂၅  ၀.၇၅% ၁၀ ၃၀  ၀.၀၁% ၁၀ ၃၀	USD USD USD USD  USD USD EUR (Equ:USD)  JPY (Equ:USD)	၆၀၄.၃၀၂ ၆၁.၃၀၀ ၆၁.၃၀၀ ၆၁.၃၀၀  ၅၄၃.၀၀၂ ၅၄၃.၀၀၂ ၅.၀၀၀ ၆.၁၉၉  ၅၆,၆၂၂.၀၀၀ ၅၃၆.၈၀၃
၄။	လျှပ်စစ်နှင့်စွမ်းအင်ဝန်ကြီးဌာန နိုင်ငံတော်ပိုင်စီးပွားရေးအဖွဲ့အစည်းများ လျှပ်စစ်ဓာတ်အားထုတ်လုပ်ရေးလုပ်ငန်း - ရေအားလျှပ်စစ်ဓာတ်အားပေးစက်ရုံများ အလုံးစုံပြုပြင် မွမ်းမံရေးစီမံကိန်း (JICA)  လျှပ်စစ်ဓာတ်အားဖြန့်ဖြူးရေးလုပ်ငန်း - ကျေးလက်ဒေသလျှပ်စစ်ဓာတ်အားရရှိရေးအစီအစဉ်-၂ ဓာတ်အားစနစ်တိုးချဲ့ခြင်း (KFW)	၂၅-၄-၂၀၁၇  ၂၁-၉-၂၀၁၇	အတိုးနှုန်း ဆိုင်းငံ့ ပြန်ဆပ် အတိုးနှုန်း ဆိုင်းငံ့ ပြန်ဆပ်	၀.၀၁% ၁၀ ၃၀  ၀.၇၅% ၁၀ ၃၀	USD USD USD JPY (Equ:USD)  EUR (Equ:USD)	၁၃၁.၈၇၆ ၁၃၁.၈၇၆ ၁၃၁.၈၇၆ ၁၀,၇၈၇.၀၀၀ ၁၀၂.၂၆၆  ၂၃.၈၈၃ ၂၉.၆၁၀

စဉ်	စီမံကိန်းအမည်	စာချုပ်ချုပ်ဆိုသည့်နေ့	ချေးငွေဆိုင်ရာ စည်းကမ်းချက်များ		ချေးငွေပမာဏ	
၅။	ကျန်းမာရေးနှင့်အားကစားဝန်ကြီးဌာန ဦးစီးဌာနများ ပြည်သူ့ကျန်းမာရေးဦးစီးဌာန - မဲခေါင်မြစ်ဝှမ်းဒေသကျန်းမာရေးလုံခြုံမှုဆိုင်ရာစီမံချက် (ADB)	၁၁-၄-၂၀၁၇	အတိုးနှုန်း	၁% (ဆိုင်းငံ့) ၁.၅% (ပြန်ဆပ်)	USD USD USD USD	၁၂.၀၀၀ ၁၂.၀၀၀ ၁၂.၀၀၀ ၁၂.၀၀၀
၆။	စီမံကိန်းနှင့်ဘဏ္ဍာရေးဝန်ကြီးဌာန ဦးစီးဌာနများ ငွေတိုက်ဦးစီးဌာန - ဖွံ့ဖြိုးမှုမူဝါဒချေးငွေ (IDA)  - အရှေ့တောင်အာရှသဘာဝဘေးအန္တရာယ်စီမံခန့်ခွဲမှုဆိုင်ရာ စီမံကိန်း (IDA) ငွေရေးကြေးရေးကြီးကြပ်စစ်ဆေးရေးဦးစီးဌာန - မြန်မာနိုင်ငံငွေရေးကြေးရေးကဏ္ဍဖွံ့ဖြိုးတိုးတက်ရေး စီမံကိန်း (IDA)  နိုင်ငံတော်ပိုင်စီးပွားရေးအဖွဲ့အစည်းများ မြန်မာ့စီးပွားရေးဘဏ် - အသေးစားနှင့်အလတ်စားစီးပွားရေးလုပ်ငန်းများဖွံ့ဖြိုးတိုးတက်မှုစီမံကိန်း (အဆင့်-၂) (JICA)  - အိမ်ရာဖွံ့ဖြိုးရေးစီမံကိန်း (JICA)	၁၈-၈-၂၀၁၇  ၃-၁၀-၂၀၁၇  ၁၁-၄-၂၀၁၇  ၂၉-၃-၂၀၁၈  ၂၉-၃-၂၀၁၈	အတိုးနှုန်း ဆိုင်းငံ့ ပြန်ဆပ်  အတိုးနှုန်း ဆိုင်းငံ့ ပြန်ဆပ်  အတိုးနှုန်း ဆိုင်းငံ့ ပြန်ဆပ်	၀.၇၅% ၆ ၃၂  ၀.၇၅% ၆ ၃၂  ၀.၀၁% ၁၀ ၃၀	USD USD USD SDR (Equ:USD) SDR (Equ:USD) USD SDR (Equ:USD)  USD USD JPY (Equ:USD)  JPY (Equ:USD)	၅၉၉.၂၇၆ ၃၁၅.၃၄၅ ၂၃၆.၉၂၈ ၁၄၇.၈၀၀ ၂၁၅.၄၂၉ ၁၄.၇၅၀ ၂၁.၄၉၉ ၇၈.၄၁၇ ၅၃.၈၀၀ ၇၈.၄၁၇  ၂၈၃.၉၃၁ ၂၈၃.၉၃၁ ၁၄.၉၄၉.၀၀၀ ၁၄၁.၇၂၄  ၁၅,၀၀၀.၀၀၀ ၁၄၂.၂၀၇
၇။	ဆောက်လုပ်ရေးဝန်ကြီးဌာန ဦးစီးဌာနများ ကျေးလက်လမ်းဖွံ့ဖြိုးရေးဦးစီးဌာန - စိုက်ပျိုးရေးဝင်ငွေကဏ္ဍဖွံ့ဖြိုးတိုးတက်ရေးစီမံကိန်း (JICA)	၂၉-၃-၂၀၁၈	အတိုးနှုန်း ဆိုင်းငံ့ ပြန်ဆပ်	၀.၀၁% ၁၀ ၃၀	USD USD USD JPY (Equ:USD)	၆၅.၆၀၅ ၆၅.၆၀၅ ၆၅.၆၀၅ ၆,၉၂၀.၀၀၀ ၆၅.၆၀၅
၈။	မြန်မာနိုင်ငံတော်ဗဟိုဘဏ် - မြန်မာနိုင်ငံငွေရေးကြေးရေးကဏ္ဍဖွံ့ဖြိုးတိုးတက်ရေးစီမံကိန်း (IDA)	၁၁-၄-၂၀၁၇	အတိုးနှုန်း ဆိုင်းငံ့ ပြန်ဆပ်	၀.၇၅% ၆ ၃၂	USD SDR (Equ:USD)	၂၆.၀၉၁ ၁၇.၉၀၀ ၂၆.၀၉၁
၉။	ရန်ကုန်တိုင်းဒေသကြီး ရန်ကုန်မြို့တော်စည်ပင်သာယာရေးကော်မတီ - အရှေ့တောင်အာရှသဘာဝဘေးအန္တရာယ်စီမံခန့်ခွဲမှုဆိုင်ရာ စီမံကိန်း (IDA)	၃-၁၀-၂၀၁၇	အတိုးနှုန်း ဆိုင်းငံ့ ပြန်ဆပ်	၀.၇၅% ၆ ၃၂	USD USD SDR (Equ:USD)	၁၀၃.၁၂၃ ၁၀၃.၁၂၃ ၇၀.၇၅၀ ၁၀၃.၁၂၃
စုစုပေါင်း					USD	၁,၉၁၇.၃၉၉