

# PASO 1

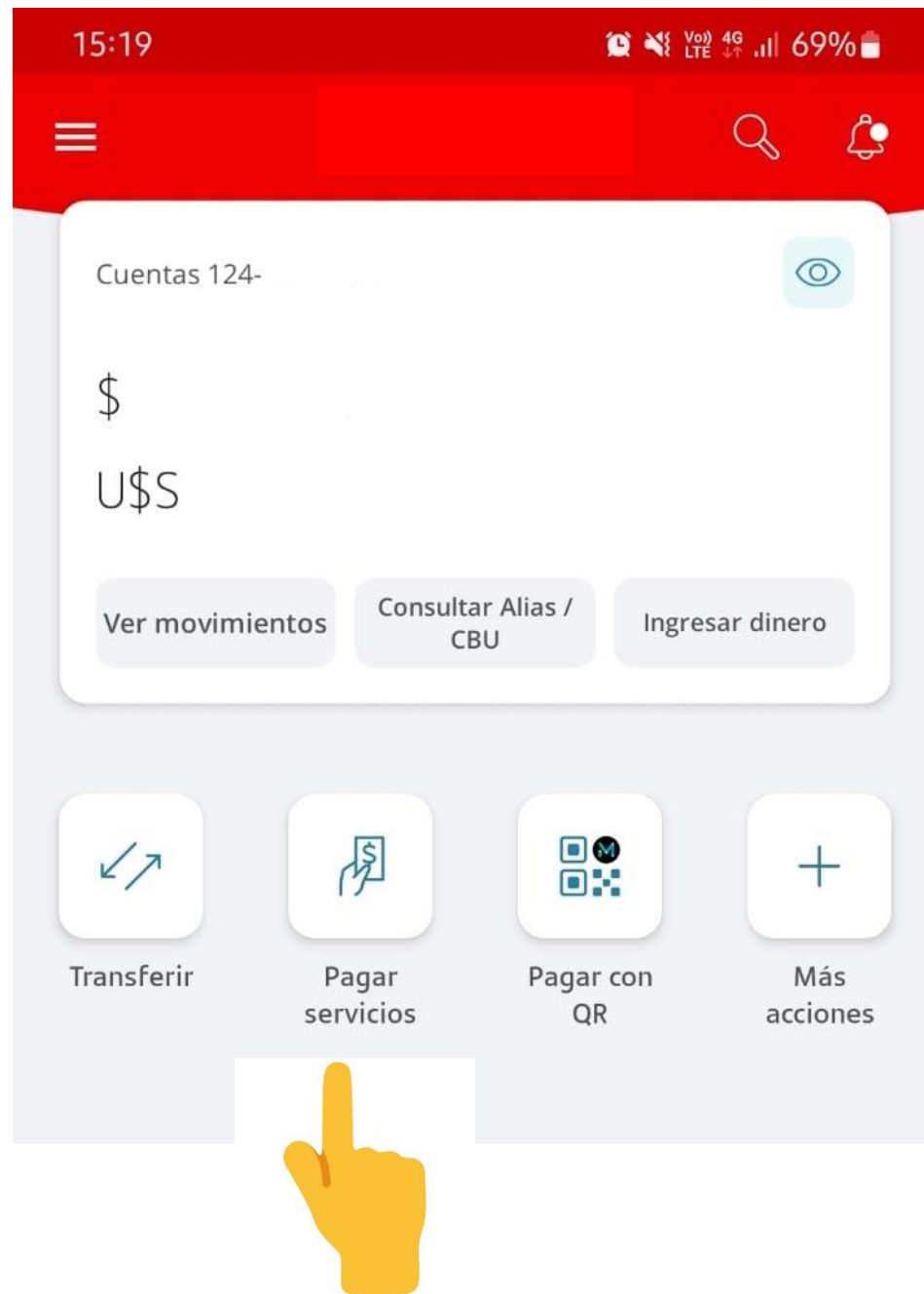
## HOME BANKING

1. Acceda al Home Banking de su Banco que utilice Red Banelco o Link.
2. Ingrese el número de Usuario y Clave Personal.



## PASO 2





### Pago de Servicios




# PASO 3

Nuevo Pago


13:59

 72%



Pago de Servicios

| Vto. | Empresa | Importe |
|------|---------|---------|
|------|---------|---------|



Nuevo Pago








## PASO 4

Buscar empresa

**AYUDAS MEOPP**

En el caso de  
que le pida  
RUBRO,  
seleccionar  
“PRESTAMOS”


14:00




72%

<

Nuevo Pago

 ayudas



AYUDAS MEOPP






>



# PASO 5

Ingrese su n° de documento

14:00



71%

<

Nuevo Pago

Empresa

AYUDAS MEOPP

DNI

\*\*\*\*\*

?

El código de pago electrónico es su n° de DNI

Continuar



## PASO 6

En este paso podrá visualizar las cuotas pendientes

14:00



   4G   71%



Preparar Pago

Empresa

AYUDAS MEOPP

Identificador

Importe

\$



Medio de Pago

CTA \$



Vencimiento

15/11/23

Factura

202311005525-002-LIN

Datos Adicionales

LINECUOTA002



Continuar










# PASO 7


Listo!

No enviar el comprobante  
ya que su acreditación es  
automática

15:52


 92%







## Se realizó el pago

|         |              |
|---------|--------------|
| Empresa | AYUDAS MEOPP |
| Importe | \$           |

  
Comprobante

  
Descargar

  
Compartir

