

MANUAL DE USUARIO

Requerimientos

- Sistema Operativo (Windows o Linux)
- Navegador, Firefox, Google Chrome, Internet Explorer, etc.
- Internet.

Descripción

Creatica Unlimited es una Página que pretende tener el control del sistema de cursos que imparten en línea.

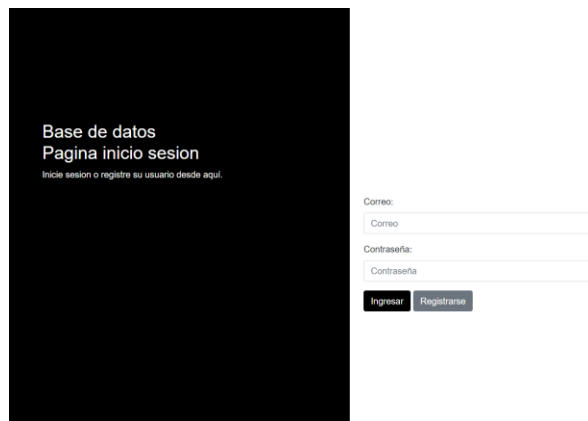
La empresa imparte cursos de todo tipo, para ello se requiere registrar, como mínimo el nombre del curso, el área a la que pertenece, quién dará el curso, duración (en clases), fecha de inicio, fecha de finalización y el costo del mismo.

Los interesados en el curso deberán poder tener una cuenta en el sitio, por ello una entidad deberá almacenar la información básica (nombre, correo electrónico, etc).

Para la unificación se debe crear la o las entidades que registren los inscritos a cada curso, en ellos deberá existir la posibilidad de indicar si finalizaron el curso o si lo han dejado abandonado.

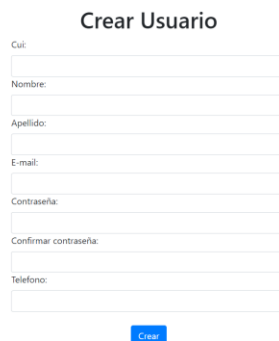
Cada curso solo tiene vigencia en el año actual.

Login



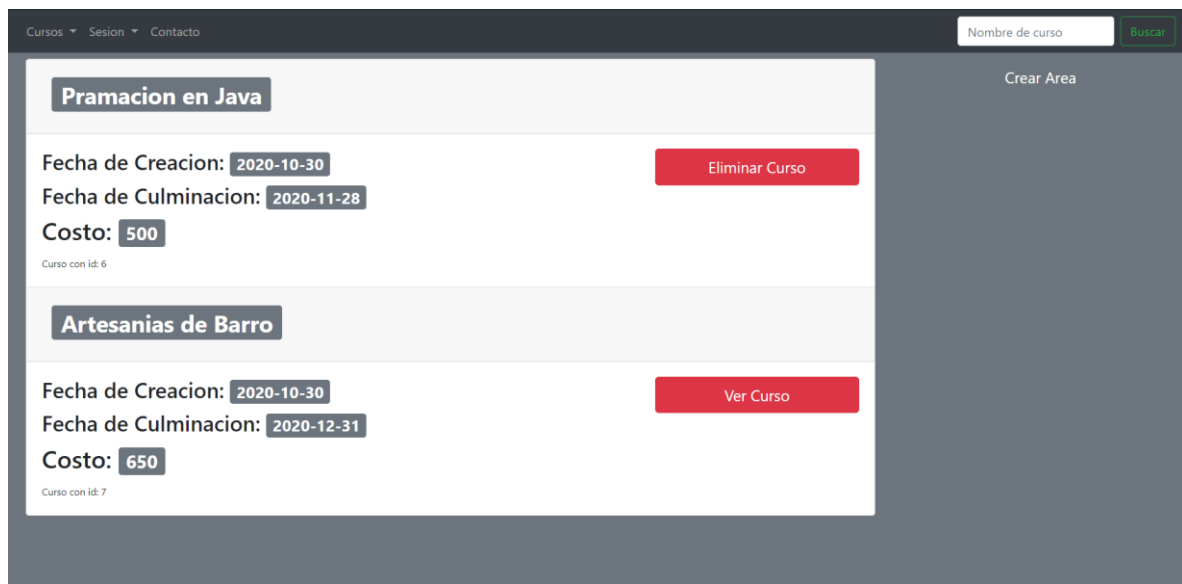
The screenshot shows a login interface with a dark blue header area containing the text 'Base de datos Pagina inicio sesion' and 'Inicie sesion o registre su usuario desde aqui.' Below this, there are two input fields labeled 'Correo:' and 'Contraseña:'. At the bottom of the form are two buttons: 'Ingresar' (highlighted in orange) and 'Registrarse' (highlighted in blue).

En este sistema cuenta con un inicio de sesión en el usuario ingresas sus datos para poder ingresar al sistema de cursos. En caso de que no posea una cuenta podrá crear una con la opción de Registrarse.



The screenshot shows a 'Crear Usuario' form with the following fields: 'Cui:', 'Nombre:', 'Apellido:', 'E-mail:', 'Contraseña:', 'Confirmar contraseña:', and 'Telefono:'. Each field has a corresponding input box. At the bottom of the form is a blue button labeled 'Crear'.

Inicio



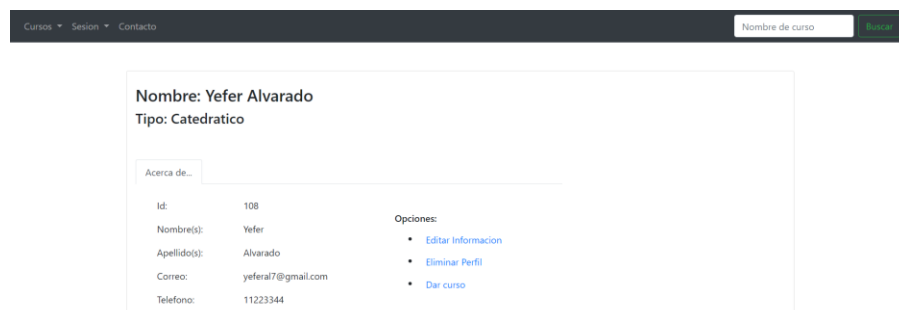
En esta pagina el usuario podrá visualizar los cursos vigentes, estos cursos tendrán dos posibles opciones, Una es eliminar curso este aparecerá cuando el usuario sea catedrático de dicho curso.

Cuando el botón sea ver curso significa que es un estudiante de ese curso. Lo cual se podrá inscribir o cancelar inscripción del mismo.

Cuenta con una búsqueda de posibles cursos, y podrá visualizar el perfil del usuario que esta en sesión.

En la barra de navegación están las opciones de crear curso, cursos impartidos, y cursos disponibles.

Perfil Usuario



En el podrá actualizar sus datos, eliminar perfil, y si desea podrá seleccionar algún curso para la catedra del mismo.