

# Manual de Usuario - Tienko

## Índice

1. [Introduccion](#)
2. [Login](#)
3. [Catálogos](#)
  - [Administradores](#)
  - [Productos](#)
  - [Ventas](#)
  - [Marcas](#)
  - [Información de la Sucursal](#)
4. [Procesos](#)
  - [IVA Productos](#)
  - [Ganancia Proyectada](#)
  - [Ganancia Generada](#)
  - [Realizar Venta](#)
5. [Reportes](#)
  - [Administradores](#)
  - [Productos](#)
  - [Ventas](#)
  - [Ticket por ID](#)
6. [Consultas](#)
  - [Administradores](#)
  - [Marcas](#)
  - [Productos](#)
  - [Ventas](#)

Nota: Los botones de cerrar ventana (X) mayormente funcionan como botón de regresar.

# Introducción

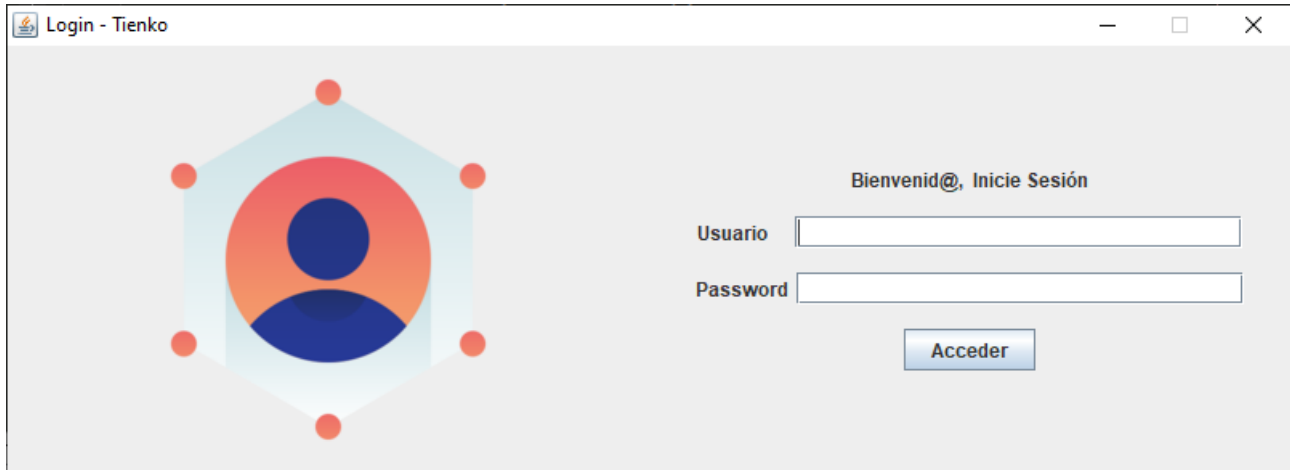
[Manual de Uso](#) > Introducción

Bienvenido al manual de uso para el sistema de punto de venta "Tienko". Este manual de usuario esta diseñado para que se consiga un buen entendimiento sobre todas las funcionalidades del sistema y aprovechar al máximo sus capacidades

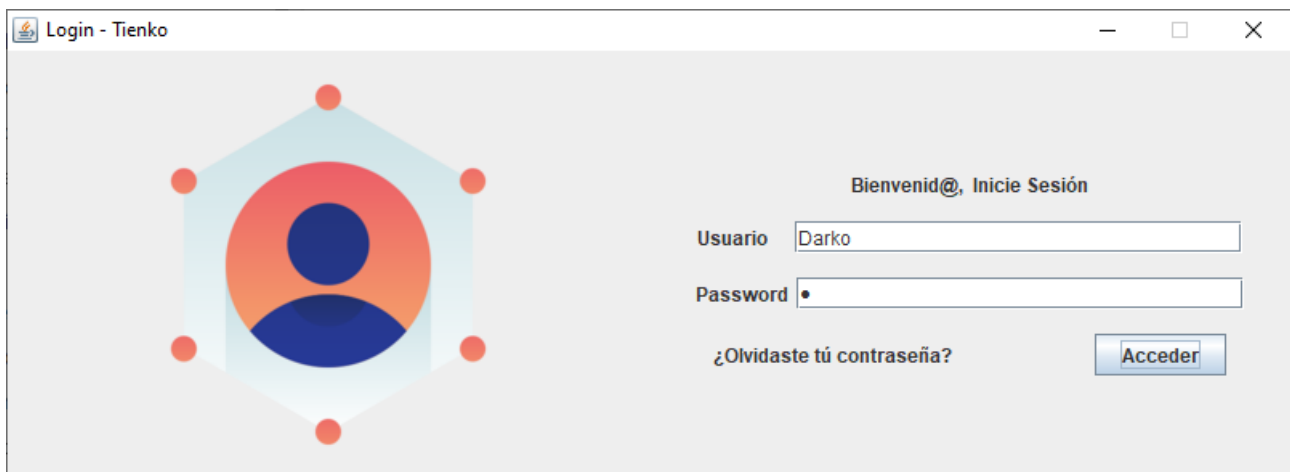
# Login

[Manual de Uso](#) > Login

Al abrir la aplicación lo primero que se mostrara es el Inicio de sesión:



En este, deberás ingresar tu nombre de usuario y contraseña, de ser incorrectos mostrara que el usuario no existe o que la contraseña es incorrecta, en ese caso aparecerá un botón de *¿Olvidaste tu contraseña?* como se muestra en la imagen:



Si ingresamos en este, nos aparecerá lo siguiente:



Esta pantalla es para Recuperar tu contraseña donde deberemos ingresear nuestro correo, de ser correcto permitira cambiar nuestra contraseña y nos regresara al Login, tras iniciar sesión ingresaremos al menu principal:



# Catálogos

[Manual de Uso](#) > Catálogos

Todos los catálogos tienen los mismos botones para su funcionamiento los cuales son:

- Limpiar: limpia todas las cajas de texto.
- Consultar: Permite hacer la búsqueda de una tupla (registro) por su ID.
- Modificar: Permite la modificación de una tupla mediante su ID.
- Borrar: Permite la eliminación de una tupla mediante su ID.
- Insertar: Permite la inserción de una tupla
- Volver: Nos devuelve al menu principal

También en todos los catálogos hay una tabla en el lado izquierdo que muestra los datos de la base de datos y al hacer click en cualquiera de ellos traspasa la información a las cajas de texto.

ID	Usuario	Correo	Password	Sucursal
1	Darko	darko@gmail...	admin	TIENKO
6	Darko2	darko2@gmai...	admin	TIENKO

ID

Usuario

Password

Correo

Sucursal

Limpiar Consultar Modificar

Borrar Insertar Volver

## Administradores

[Manual de Uso](#) > [Catálogos](#) > Administradores

Administradores - Tienko

ID	Usuario	Correo	Password	Sucursal
1	Darko	darko@gmail...	admin	TIENKO
6	Darko2	darko2@gmai...	admin	TIENKO

ID

Usuario

Password

Correo

Sucursal TIENKO

Limpiar

Consultar

Modificar

Borrar

Insertar

Volver

El uso para este apartado es muy sencillo, solo se requiere ingresar un Usuario, Contraseña y Correo, esto para insertar y modificar, pero hay algunas cosas a tener en cuenta:

- El usuario y correo son únicos, por lo que no puede haber dos administradores con los mismos.
- La inserción no requiere ID, ya que este es autoincrementable.
- Borrar, modificar y consultar requieren el ID para su funcionamiento.
- Importante resaltar que por lógica el administrador actual no puede ser eliminado

## Productos

[Manual de Uso](#) > [Catálogos](#) > Productos

Productos - Tienko

ID	SKU	Nombre	Precio Co...	Precio Ve...	Stock	Marca
1	1010	Papa Sol	12.50	18.00	2	Sol
2	1020	Barritas	2.50	5.00	15	Marinela
3	1030	Chocolate	5.00	10.00	11	De la Ro...
4	1040	Leche	10.87	16.00	23	Bimbo

ID

SKU

Nombre

Precio Compra

Precio Venta

Stock

Marca Bimbo

Limpiar

Consultar

Modificar

Borrar

Insertar

Volver

Este apartado tiene más campos, pero el funcionamiento es el mismo.

- Para este apartado el SKU es un campo unico, por lo que no pueden haber dos productos con el mismo SKU.
- Este apartado incluye el uso de un selector para marcas, asi no se tiene que recordar cual es el ID de la marca.

# Ventas

[Manual de Uso](#) > [Catálogos](#) > Ventas

Ventas - Tienko

ID	SKU	Sucursal	Administr...	Cantidad	Total	Fecha
1	1010	TIENKO	Darko	2	36.00	2024-07-...
1	1020	TIENKO	Darko	4	20.00	2024-07-...
2	1020	TIENKO	Darko	4	20.00	2024-07-...
2	1030	TIENKO	Darko	4	20.00	2024-07-...
7	1040	TIENKO	Darko	3	48.00	2024-07-...
8	1010	TIENKO	Darko	5	90.00	2024-07-...
8	1040	TIENKO	Darko	5	80.00	2024-07-...
9	1010	TIENKO	Darko	2	36.00	2024-07-...
10	1010	TIENKO	Darko	2	36.00	2024-07-...
10	1020	TIENKO	Darko	1	5.00	2024-07-...
11	1010	TIENKO	Darko	1	18.00	2024-07-...
12	1020	TIENKO	Darko	2	10.00	2024-07-...
13	1010	TIENKO	Darko	2	36.00	2024-07-...
14	1010	TIENKO	Darko	2	36.00	2024-07-...
14	1020	TIENKO	Darko	5	25.00	2024-07-...
14	1030	TIENKO	Darko	1	10.00	2024-07-...
15	1040	TIENKO	Darko	4	64.00	2024-07-...
16	1010	TIENKO	Darko	2	36.00	2024-07-...
17	1010	TIENKO	Darko	4	72.00	2024-07-...

ID


SKU


Sucursal TIENKO


Administrador Darko


Cantidad


Total


Fecha  


 Limpiar

 Consultar

 Modificar

 Borrar

 Insertar

 Volver

Posiblemente este es uno de los apartado más complicados, ya que tiene demasiados campos de texto, pero esto se puede reducir a SKU y cantidad, ya que lo más viable es ingresar el SKU del producto a vender y la cantidad que se desea vender, por lo que si se dejan vacios los demas campos el sistema hara automaticamente la inserción de esos datos.

- Antes

Ventas - Tienko

ID	SKU	Sucursal	Administr...	Cantidad	Total	Fecha
1	1010	TIENKO	Darko	2	36.00	2024-07-...
1	1020	TIENKO	Darko	4	20.00	2024-07-...
2	1020	TIENKO	Darko	4	20.00	2024-07-...
2	1030	TIENKO	Darko	4	20.00	2024-07-...
7	1040	TIENKO	Darko	3	48.00	2024-07-...
8	1010	TIENKO	Darko	5	90.00	2024-07-...
8	1040	TIENKO	Darko	5	80.00	2024-07-...
9	1010	TIENKO	Darko	2	36.00	2024-07-...
10	1010	TIENKO	Darko	2	36.00	2024-07-...
10	1020	TIENKO	Darko	1	5.00	2024-07-...
11	1010	TIENKO	Darko	1	18.00	2024-07-...
12	1020	TIENKO	Darko	2	10.00	2024-07-...
13	1010	TIENKO	Darko	2	36.00	2024-07-...
14	1010	TIENKO	Darko	2	36.00	2024-07-...
14	1020	TIENKO	Darko	5	25.00	2024-07-...
14	1030	TIENKO	Darko	1	10.00	2024-07-...
15	1040	TIENKO	Darko	4	64.00	2024-07-...
16	1010	TIENKO	Darko	2	36.00	2024-07-...
17	1010	TIENKO	Darko	4	72.00	2024-07-...

ID


SKU

Sucursal

Administrador

Cantidad

Total

Fecha  

Limpiar

Consultar

Modificar

Borrar

Insertar

Volver

- Despues:

Ventas - Tienko

ID	SKU	Sucursal	Administr...	Cantidad	Total	Fecha
1	1010	TIENKO	Darko	2	36.00	2024-07-...
1	1020	TIENKO	Darko	4	20.00	2024-07-...
2	1020	TIENKO	Darko	4	20.00	2024-07-...
2	1030	TIENKO	Darko	4	20.00	2024-07-...
7	1040	TIENKO	Darko	3	48.00	2024-07-...
8	1010	TIENKO	Darko	5	90.00	2024-07-...
8	1040	TIENKO	Darko	5	80.00	2024-07-...
9	1010	TIENKO	Darko	2	36.00	2024-07-...
10	1010	TIENKO	Darko	2	36.00	2024-07-...
10	1020	TIENKO	Darko	1	5.00	2024-07-...
11	1010	TIENKO	Darko	1	18.00	2024-07-...
12	1020	TIENKO	Darko	2	10.00	2024-07-...
13	1010	TIENKO	Darko	2	36.00	2024-07-...
14	1010	TIENKO	Darko	2	36.00	2024-07-...
14	1020	TIENKO	Darko	5	25.00	2024-07-...
14	1030	TIENKO	Darko	1	10.00	2024-07-...
15	1040	TIENKO	Darko	4	64.00	2024-07-...
16	1010	TIENKO	Darko	2	36.00	2024-07-...
17	1010	TIENKO	Darko	4	72.00	2024-07-...
18	1010	TIENKO	Darko	2	36.00	2024-07-...

ID


SKU

Sucursal

Administrador

Cantidad

Total

Fecha  

Limpiar

Consultar

Modificar

Borrar

Insertar

Volver

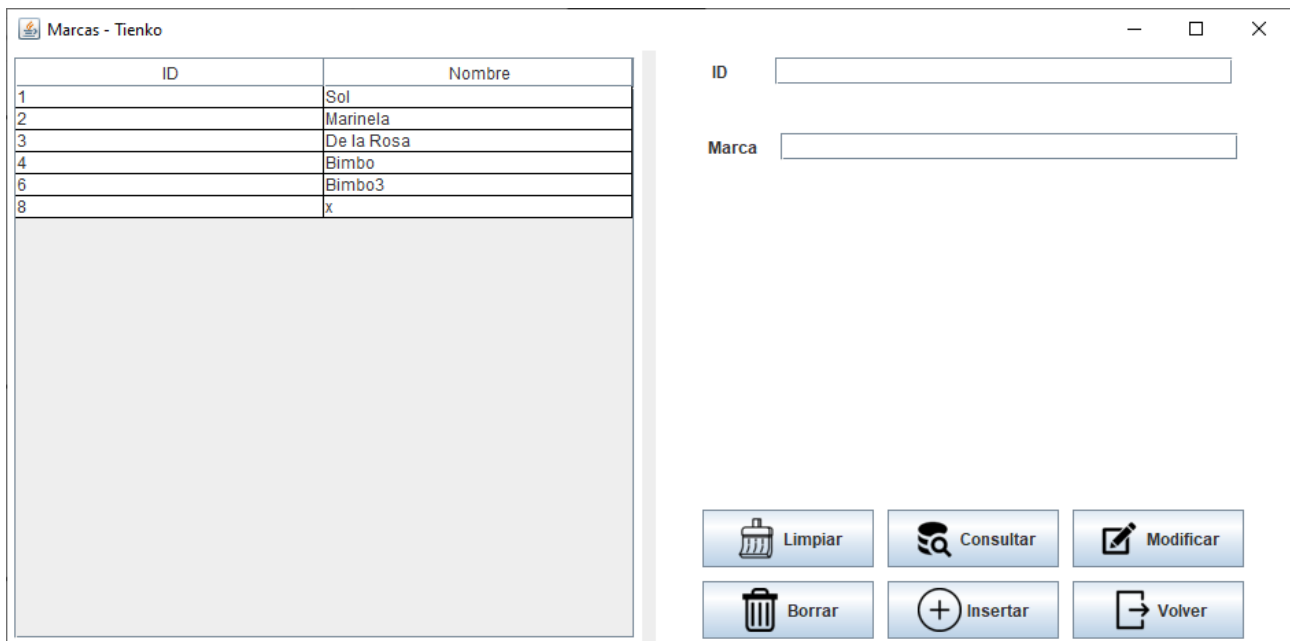
Se consigue observar que la venta con ID 18 calculo el total del producto vendido, pero se recomienda usar este apartado solo como administración, ya que no esta pensado para la realización de una venta, para ello checar el Proceso > [Realizar Venta](#)



Algo importante a destacar de este apartado es que, es el unico que permite actualizar el ID, esto por lo mismo de que puede haber fallos que necesiten administrarse desde aquí.

## Marcas

[Manual de Uso](#) > [Catálogos](#) > Marcas



The screenshot shows a window titled "Marcas - Tienko". On the left is a table with two columns: "ID" and "Nombre". The table contains the following data:

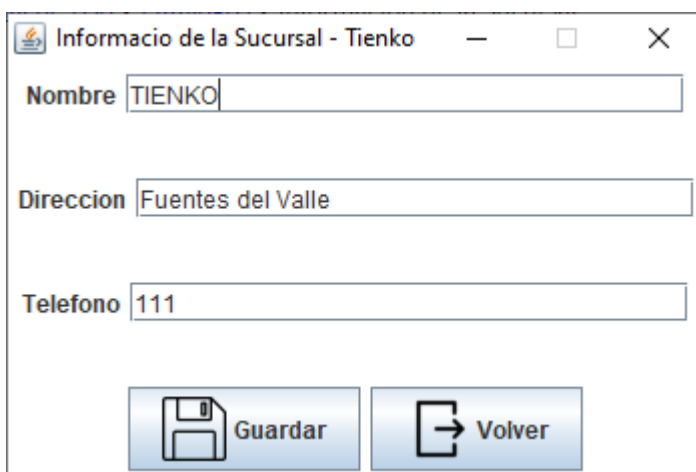
ID	Nombre
1	Sol
2	Marinela
3	De la Rosa
4	Bimbo
6	Bimbo3
8	x

Below the table is a large empty rectangular area. To the right of the table is a form with two input fields: "ID" and "Marca". Below the form are six buttons arranged in two rows: "Limpiar" (with a broom icon), "Consultar" (with a magnifying glass icon), "Modificar" (with a pencil icon), "Borrar" (with a trash can icon), "Insertar" (with a plus icon), and "Volver" (with a right arrow icon).

Este es el apartado más sencillo, ya que solo se necesita un ID y el nombre de la marca

## Información de la Sucursal

[Manual de Uso](#) > [Catálogos](#) > Información de la Sucursal



The screenshot shows a window titled "Información de la Sucursal - Tienko". It contains a form with three input fields: "Nombre" (containing "TIENKO"), "Direccion" (containing "Fuentes del Valle"), and "Telefono" (containing "111"). Below the form are two buttons: "Guardar" (with a floppy disk icon) and "Volver" (with a right arrow icon).

Este apartado solo es para modificar la información de la sucursal como lo es el nombre, dirección y teléfono.

Nombre y dirección son muy importantes para el Ticket de Venta ([Ticket por ID](#)), ya que esto se imprime en el mismo.

# IVA Productos

[Manual de Uso](#) > Productos > IVA Productos

IVA - Tienko			
IVA que se paga por producto			
SKU	Nombre	Precio Compra	IVA
1010	Papa Sol	12.50	2.00
1020	Barritas	2.50	0.40
1030	Chocolate	5.00	0.80
1040	Leche	10.87	1.74
	Total:	30.87	4.94

Este proceso simplemente calcula cual es el iva de cada producto y el total del mismo, esto es importante, ya que este iva es el impuesto que se le paga a Hacienda.

## Ganancia Proyectada

[Manual de Uso](#) > Productos > Ganancia Proyectada

Ganancia (Proyectada) - Tienko						
Ganancia de Productos (Proyectada)						
SKU	Nombre	Precio C...	Precio Ve...	Stock	Ganancia...	Ganancia...
1010	Papa Sol	12.50	18.00	2	5.50	11.00
1020	Barritas	2.50	5.00	15	2.50	37.50
1030	Chocolate	5.00	10.00	11	5.00	55.00
1040	Leche	10.87	16.00	23	5.13	117.99
				Total:	18.13	221.49

Este proceso también solo muestra información, aquí se calcula la ganancia que se puede generar por producto, es decir cuanto se gana individualmente a cada producto y cuanto se ganaria por todos los productos que tenemos en Stock

## Ganancia Generada

[Manual de Uso](#) > Productos > Ganancia Generada

Ganancia de Productos (Generada)						
SKU	Nombre	Precio C...	Precio Ve...	Cantidad	Ganancia...	Total
1010	Papa Sol	12.50	18.00	2	11.00	36.00
1010	Papa Sol	12.50	18.00	5	27.50	90.00
1010	Papa Sol	12.50	18.00	2	11.00	36.00
1010	Papa Sol	12.50	18.00	2	11.00	36.00
1010	Papa Sol	12.50	18.00	1	5.50	18.00
1010	Papa Sol	12.50	18.00	2	11.00	36.00
1010	Papa Sol	12.50	18.00	2	11.00	36.00
1010	Papa Sol	12.50	18.00	2	11.00	36.00
1010	Papa Sol	12.50	18.00	4	22.00	72.00
1010	Papa Sol	12.50	18.00	2	11.00	36.00
1020	Barritas	2.50	5.00	4	10.00	20.00
1020	Barritas	2.50	5.00	4	10.00	20.00
1020	Barritas	2.50	5.00	1	2.50	5.00
1020	Barritas	2.50	5.00	2	5.00	10.00
1020	Barritas	2.50	5.00	5	12.50	25.00
1030	Chocolate	5.00	10.00	4	20.00	20.00
1030	Chocolate	5.00	10.00	1	5.00	10.00
1040	Leche	10.87	16.00	3	15.39	48.00
1040	Leche	10.87	16.00	5	25.65	80.00
1040	Leche	10.87	16.00	4	20.52	64.00
				Total:	92.89	258.56

Este proceso al igual que [Ganancia Proyectada](#) calcula las ganancias de la sucursal, pero en este caso es la ya generada por ventas ya hechas.

## Realizar Venta

[Manual de Uso](#) > Productos > Realizar Venta

SKU	Nombre	Precio	Cantidad	Total	Fecha

SKU

Cantidad

+ Agregar

✎ Modificar

🗑 Borrار

💰 Cobrar

↩ Cancelar

Este proceso es similar a un [Catálogos](#) ya que es la version mejorada de [Ventas](#).

Como se puede ver los botones cambian un poco, pero los campos necesarios son SKU del producto y la cantidad a vender. Así que aquí está la explicación del funcionamiento de cada botón:

- Antes de explicar el funcionamiento es necesario saber que, al momento de entrar a este proceso se genera un ID de venta y se obtiene la fecha actual para facilitar el proceso, también se obtiene el ID de Administrador actual.
- Agregar: Agrega el producto y cantidad a la venta actual, se pueden insertar tantos productos como sean posibles, siempre y cuando no sean del mismo SKU, ya que eso sería redundante, también este botón valida que haya el stock suficiente con respecto a la cantidad ingresada.

The screenshot shows the 'Nueva Venta - Tienko' application window. On the left, there is a table with columns: SKU, Nombre, Precio, Cantidad, Total, and Fecha. The table is currently empty. On the right, there are input fields for 'SKU' (containing '1010') and 'Cantidad' (containing '10'). A modal message box is displayed in the center with the title 'Message' and the text 'Stock insuficiente' (Insufficient stock), with an 'OK' button. At the bottom right, there are five buttons: 'Agregar' (Add), 'Modificar' (Modify), 'Borrar' (Delete), 'Cobrar' (Pay), and 'Cancelar' (Cancel).

The screenshot shows the 'Nueva Venta - Tienko' application window after a successful sale entry. The table on the left now contains two rows of data:

SKU	Nombre	Precio	Cantidad	Total	Fecha
1030	Chocolate	10.00	1	10.00	2024-07-2...
1040	Leche	16.00	2	32.00	2024-07-2...

The input fields for 'SKU' and 'Cantidad' are now empty. The buttons at the bottom right remain the same: 'Agregar', 'Modificar', 'Borrar', 'Cobrar', and 'Cancelar'.

- Modificar: Permite modificar tanto el SKU como la cantidad de ser necesario y hace las mismas validaciones que agregar.

Nueva Venta - Tienko

SKU	Nombre	Precio	Cantidad	Total	Fecha
1030	Chocolate	10.00	4	40.00	2024-07-2...
1040	Leche	16.00	2	32.00	2024-07-2...

SKU

Cantidad

+

Agregar

✎

Modificar

🗑

Borrar

📄

Cobrar

↩

Cancelar

En este caso se modifico la cantidad del producto con SKU 1030 de 1 a 4.

- **Borrar:** Elimina algun producto de la lista de ventas.

Nueva Venta - Tienko

SKU	Nombre	Precio	Cantidad	Total	Fecha
1030	Chocolate	10.00	4	40.00	2024-07-2...

SKU

Cantidad

+

Agregar

✎

Modificar

🗑

Borrar

📄

Cobrar

↩

Cancelar

En este caso se elimino el producto con SKU 1030.

- Cobrar: Este botón termina la compra y de ser completamente satisfactoria imprime el ticket de venta.

Nueva Venta - Tienko

SKU	Nombre	Precio	Cantidad	Total	Fecha
1030	Chocolate	10.00	4	40.00	2024-07-2...

SKU

Cantidad

Message

Venta realizada con éxito

OK

Agregar

Modificar

Borrar

Cobrar

Cancelar

Ticket de Venta (ID: 19)

75%

**TIENKO**

Fuentes del Valle

No. Ticket: 19

Fecha y Hora: 26/07/2024 2.09 AM

Atendido por: Darko

Cantidad	Producto	Importe
4	Chocolate	40.00

Total: 40.00

Gracias por su compra ^^

**Total de articulos: 4**

Page 1 of 1

- Cancelar: Este botón elimina todos los productos en la lista de ventas y nos regresa al menu principal, pero antes de eso nos pregunta si queremos cancelar la venta y regresar.

Nueva Venta - Tienko

SKU	Nombre	Precio	Cantidad	Total	Fecha
1030	Chocolate	10.00	4	40.00	2024-07-2...

SKU

Cantidad

Cancelar venta

?

¿Deseas cancelar la venta y regresar?

YesNo

+

Agregar

✎

Modificar

🗑

Borrar

💰

Cobrar

↪

Cancelar



# Administradores

Manual de Uso &gt; Reportes &gt; Adminsitradores

Este reporte solo muestra la lista de Administradores que hay en el sistema

**Reporte de Administradores**

# TIENKO S.A de C.V

Catalogo Administradores

TIENKO

Friday 26 July 2024  
Fuentes del Valle

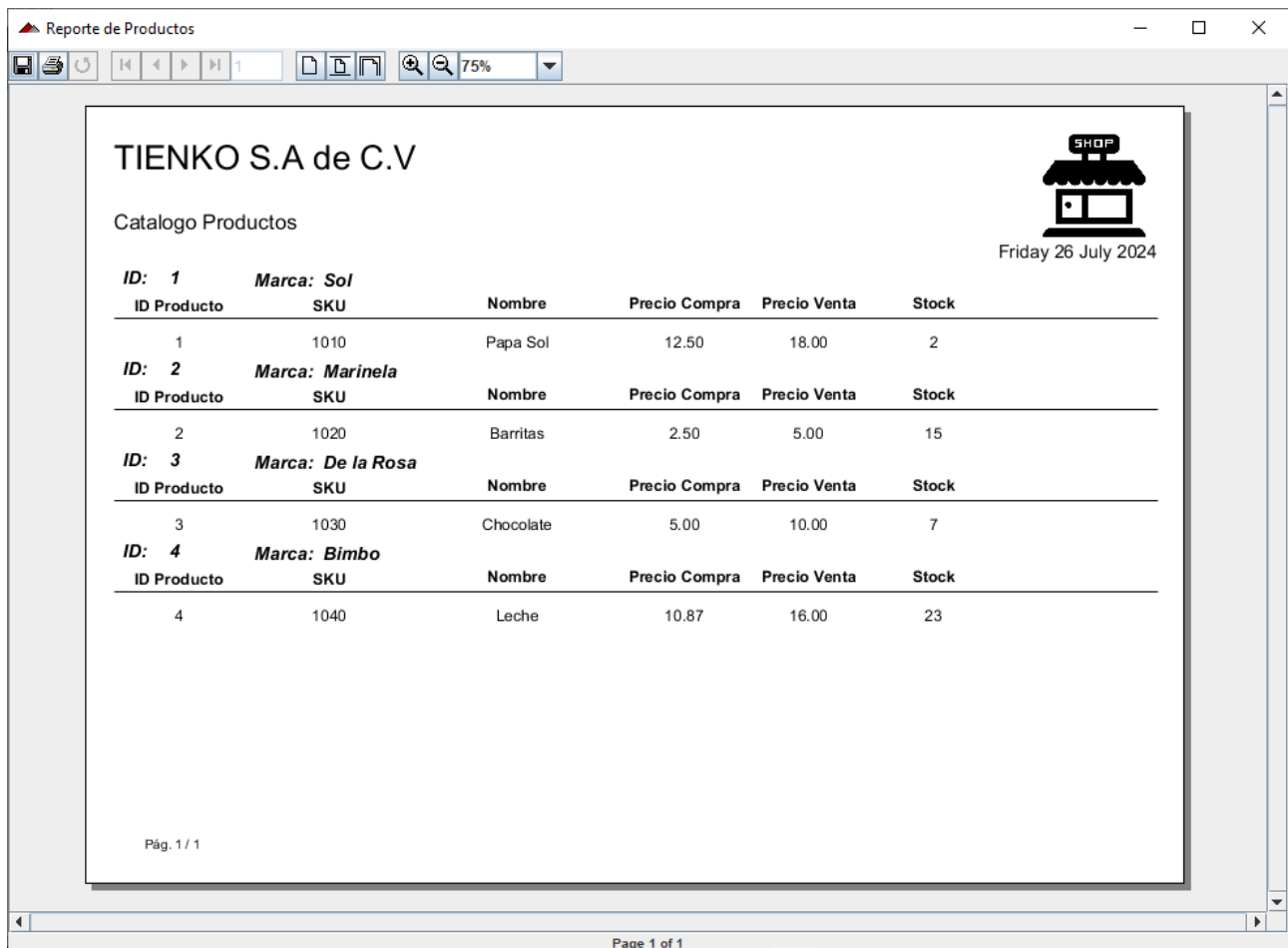
ID Admin	Usuario	Correo
1	Darko	darko@gmail.com
6	Darko2	darko2@gmail.com

Pág. 1 / 1

# Productos

Manual de Uso &gt; Reportes &gt; Productos


Este reporte muestra la lista de productos agrupados por Marca



# Ventas

Manual de Uso &gt; Reportes &gt; Ventas

Este reporte muestra la lista de ventas con su producto, cantidad, fecha, subtotal y total además de quien hizo la venta

Reporte de Ventas						
<div> <div>  </div> <div> <p>Friday 26 July 2024</p> <p>Darko</p> </div> </div>						
<div> <div> <p><b>TIENKO S.A de C.V</b></p> <p>Catalogo Ventas</p> </div> <div> <p><b>ID Venta: 1      Sucursal: TIENKO</b></p> </div> </div>						
<b>SKU</b>	<b>Producto</b>	<b>Precio Compra</b>	<b>Precio Venta</b>	<b>Cantidad</b>	<b>Subtotal</b>	<b>Fecha</b>
1010	Papa Sol	12.50	18.00	2	36.00	21/07/2024 21.50.49
1020	Barritas	2.50	5.00	4	20.00	21/07/2024 21.50.49
<b>Total:</b>				6	56.00	
<div> <div> <p><b>ID Venta: 2      Sucursal: TIENKO</b></p> </div> <div> <p><b>Admin: Darko</b></p> </div> </div>						
<b>SKU</b>	<b>Producto</b>	<b>Precio Compra</b>	<b>Precio Venta</b>	<b>Cantidad</b>	<b>Subtotal</b>	<b>Fecha</b>
1020	Barritas	2.50	5.00	4	20.00	21/07/2024 21.50.49
1030	Chocolate	5.00	10.00	4	20.00	21/07/2024 21.50.49
<b>Total:</b>				8	40.00	
<div> <div> <p><b>ID Venta: 7      Sucursal: TIENKO</b></p> </div> <div> <p><b>Admin: Darko</b></p> </div> </div>						
<b>SKU</b>	<b>Producto</b>	<b>Precio Compra</b>	<b>Precio Venta</b>	<b>Cantidad</b>	<b>Subtotal</b>	<b>Fecha</b>
1040	Leche	10.87	16.00	3	48.00	25/07/2024 00.12.05
<b>Total:</b>				3	48.00	
<div> <div> <p>Pág. 1 / 5</p> </div> <div> <p>Page 1 of 5</p> </div> </div>						

# Ticket por ID

Manual de Uso > Reportes > Ticket por ID

Para este reporte es necesario ingresar un ID de Venta, por lo que se muestra lo siguiente:

SHOP

Imprimir Ticket

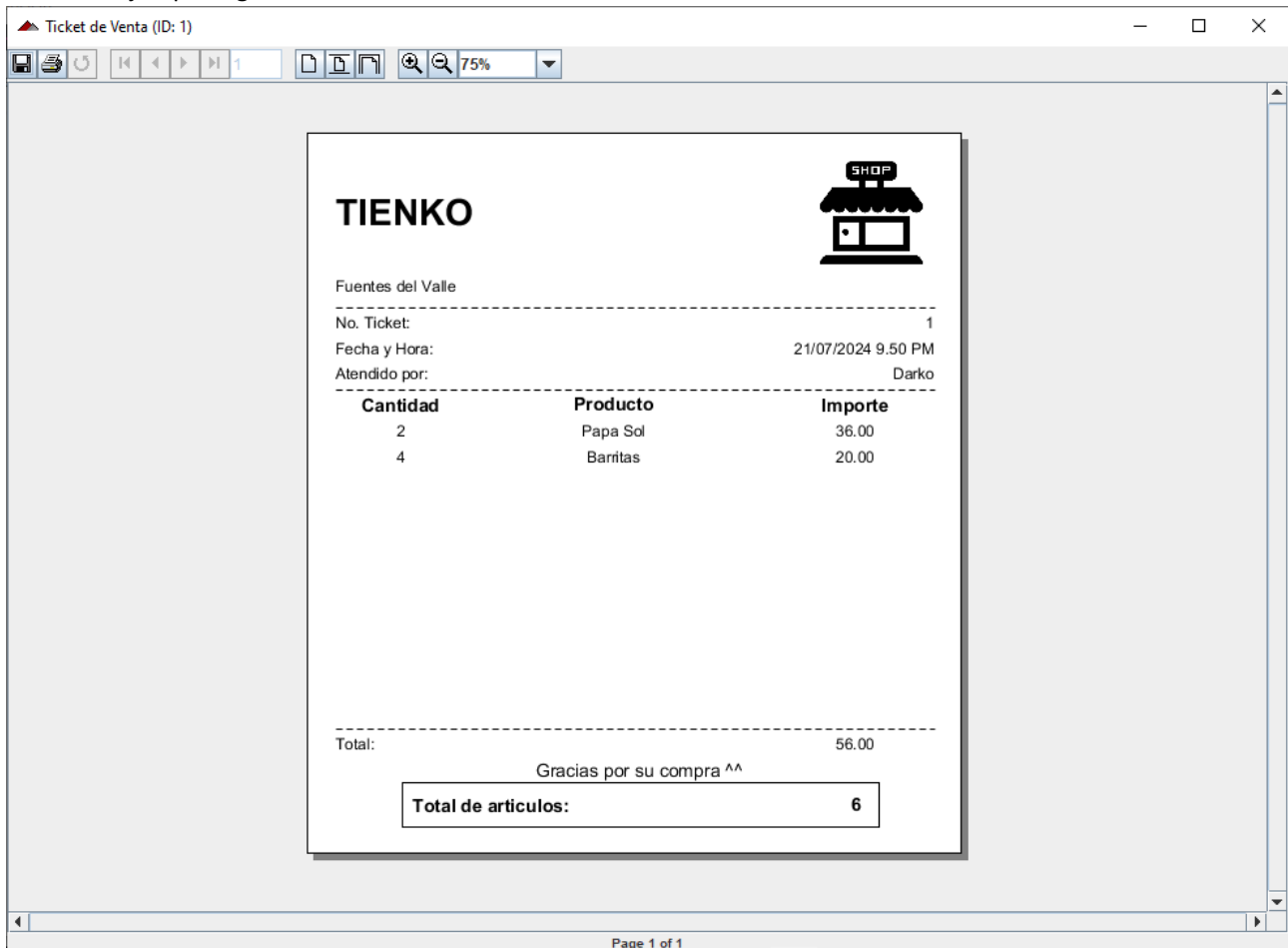


Ingresa el ID Venta del Ticket a Imprimir

OK

Cancel

Para este ejemplo ingrese el ID 1:



Estos reportes pueden ser muy utiles para recuperar los tickets de ventas pasadas.

# Consultas

[Manual de Uso](#) > Consultas

Todas las consultas son iguales, tienen un apartado de búsqueda que selecciona todas la coincidencias en los campos posibles a buscar.

Administradores - Tienko

Buscar

ID	Usuario	Correo	Password	Sucursal
----	---------	--------	----------	----------

Es importante resaltar que si no se escribe nada se muestran todos los resultados:


Marcas - Tienko

—

□

×

Buscar



ID	Marca
1	Sol
2	Marinela
3	De la Rosa
4	Bimbo
6	Bimbo3
8	x

Ejemplos

Administradores - Tienko


—

□

×

Buscar

6



ID	Usuario	Correo	Password	Sucursal
6	Darko2	darko2@gmai...	admin	TIENKO



Administradores - Tienko


—

□

×

Buscar

8



ID	Usuario	Correo	Password	Sucursal
----	---------	--------	----------	----------



Administradores - Tienko

Buscar

ar

ID	Usuario	Correo	Password	Sucursal
1	Darko	darko@gmail....	admin	TIENKO
6	Darko2	darko2@gmai...	admin	TIENKO

## Marcas

[Manual de Uso](#) > [Consultas](#) > Marcas

Marcas - Tienko


—

□

×


Buscar

1



ID	Marca
1	Sol

Marcas - Tienko

Buscar  

ID	Marca
1	Sol
3	De la Rosa
4	Bimbo
6	Bimbo3

## Productos

[Manual de Uso](#) > [Consultas](#) > Productos



Buscar



ID	SKU	Nombre	Precio Co...	Precio Ve...	Stock	Marca
1	1010	Papa Sol	12.50	18.00	2	Sol
2	1020	Barritas	2.50	5.00	15	Marinela
3	1030	Chocolate	5.00	10.00	7	De la Ro...
4	1040	Leche	10.87	16.00	23	Bimbo


Productos - Consultas - Tienko

—

□


×

Buscar



ID	SKU	Nombre	Precio Co...	Precio Ve...	Stock	Marca
1	1010	Papa Sol	12.50	18.00	2	Sol
3	1030	Chocolate	5.00	10.00	7	De la Ro...
4	1040	Leche	10.87	16.00	23	Bimbo

Productos - Consultas - Tienko

Buscar  

ID	SKU	Nombre	Precio Co...	Precio Ve...	Stock	Marca
1	1010	Papa Sol	12.50	18.00	2	Sol
2	1020	Barritas	2.50	5.00	15	Marinela
4	1040	Leche	10.87	16.00	23	Bimbo

## Ventas

[Manual de Uso](#) > [Consultas](#) > Ventas






Buscar



ID	SKU	Sucursal	Administr...	Cantidad	Total	Fecha
1	1010	TIENKO	Darko	2	36.00	2024-07-...
1	1020	TIENKO	Darko	4	20.00	2024-07-...
2	1020	TIENKO	Darko	4	20.00	2024-07-...
2	1030	TIENKO	Darko	4	20.00	2024-07-...
7	1040	TIENKO	Darko	3	48.00	2024-07-...
8	1010	TIENKO	Darko	5	90.00	2024-07-...
8	1040	TIENKO	Darko	5	80.00	2024-07-...
9	1010	TIENKO	Darko	2	36.00	2024-07-...
10	1010	TIENKO	Darko	2	36.00	2024-07-...
10	1020	TIENKO	Darko	1	5.00	2024-07-...
11	1010	TIENKO	Darko	1	18.00	2024-07-...
12	1020	TIENKO	Darko	2	10.00	2024-07-...
13	1010	TIENKO	Darko	2	36.00	2024-07-...
14	1010	TIENKO	Darko	2	36.00	2024-07-...
14	1020	TIENKO	Darko	5	25.00	2024-07-...
14	1030	TIENKO	Darko	1	10.00	2024-07-...
15	1040	TIENKO	Darko	4	64.00	2024-07-...
16	1010	TIENKO	Darko	2	36.00	2024-07-...
17	1010	TIENKO	Darko	4	72.00	2024-07-...
18	1010	TIENKO	Darko	2	36.00	2024-07-...
19	1030	TIENKO	Darko	4	40.00	2024-07-...


 Ventas - Consultas - Tienko

—

□

×

Buscar



ID	SKU	Sucursal	Administr...	Cantidad	Total	Fecha
1	1010	TIENKO	Darko	2	36.00	2024-07-...
8	1010	TIENKO	Darko	5	90.00	2024-07-...
9	1010	TIENKO	Darko	2	36.00	2024-07-...
10	1010	TIENKO	Darko	2	36.00	2024-07-...
11	1010	TIENKO	Darko	1	18.00	2024-07-...
13	1010	TIENKO	Darko	2	36.00	2024-07-...
14	1010	TIENKO	Darko	2	36.00	2024-07-...
16	1010	TIENKO	Darko	2	36.00	2024-07-...
17	1010	TIENKO	Darko	4	72.00	2024-07-...
18	1010	TIENKO	Darko	2	36.00	2024-07-...