

Análisis de las Ventas de los Productos

Vendedor	Suma de Monto
Aquiles Saldaña	358,00
Bruno Díaz	269,00
Carla Galdos	129,00
Deborah Gibson	233,00
Javier Porras	1456,00
María Sánchez	1064,00
Mario Brothers	307,00
Rafael Bautista	195,00
Teresa Villasien	217,00
Total	4228,00

Descripción	Anaco	Barcelona	Caracas	Coro	Cumaná	Lecheria	Puerto la Cruz	Tigre	Tucupita	Total
Collares	89,00	120,00	144,00	220,00	14,00	100,00	10,00	4,00	358,00	1059,00
Pantalones		117,00	32,00	208,00	45,00	13,00	369,00			784,00
Ternos	26,00		27,00	134,00	35,00	21,00	401,00			644,00
Vestidos			18,00	270,00	22,00	47,00		204,00		561,00
Zapatos	80,00	32,00	12,00	624,00	13,00	126,00	284,00	9,00		1180,00
Total	195,00	269,00	233,00	1456,00	129,00	307,00	1064,00	217,00	358,00	4228,00

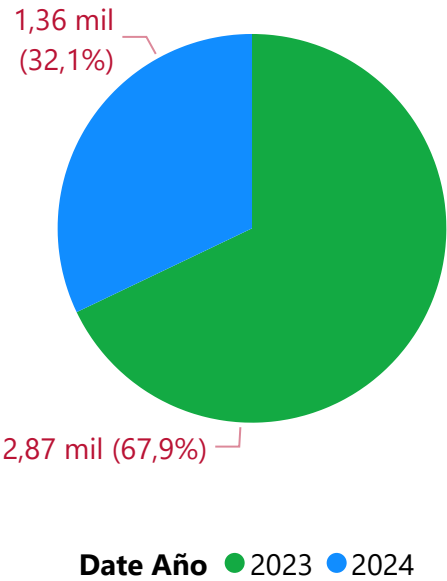
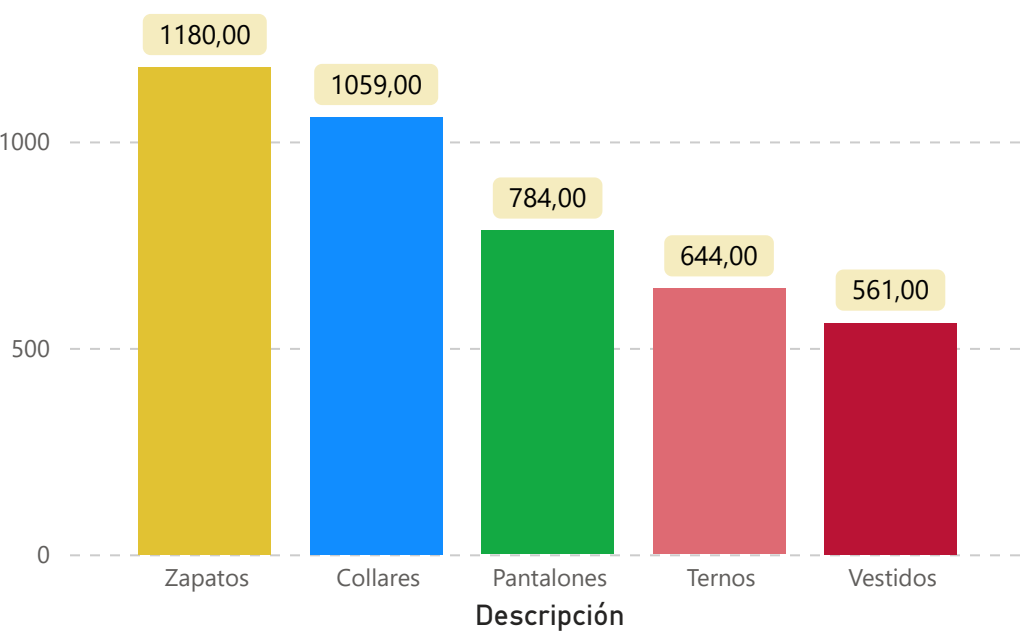
Total de las Ventas

4,23 mil

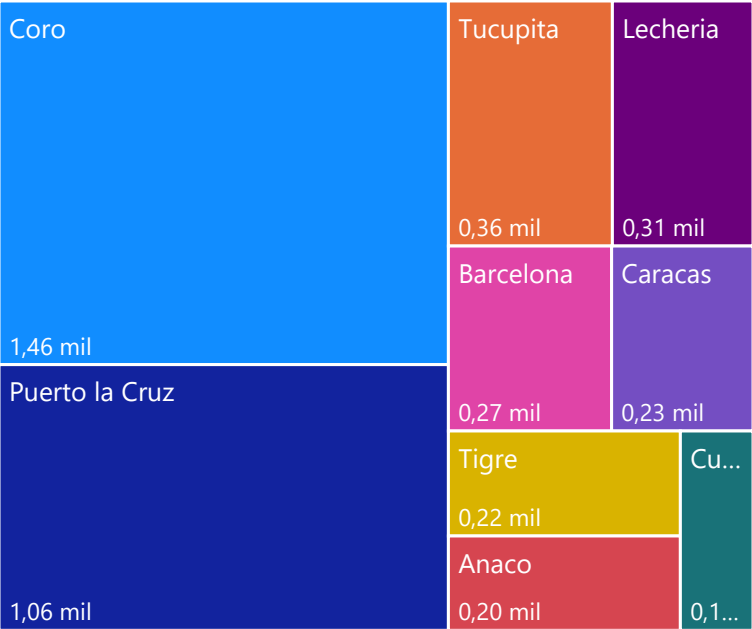
Cantidad de las Ventas

204

Suma de Monto por Descripción




Suma de Monto por Area

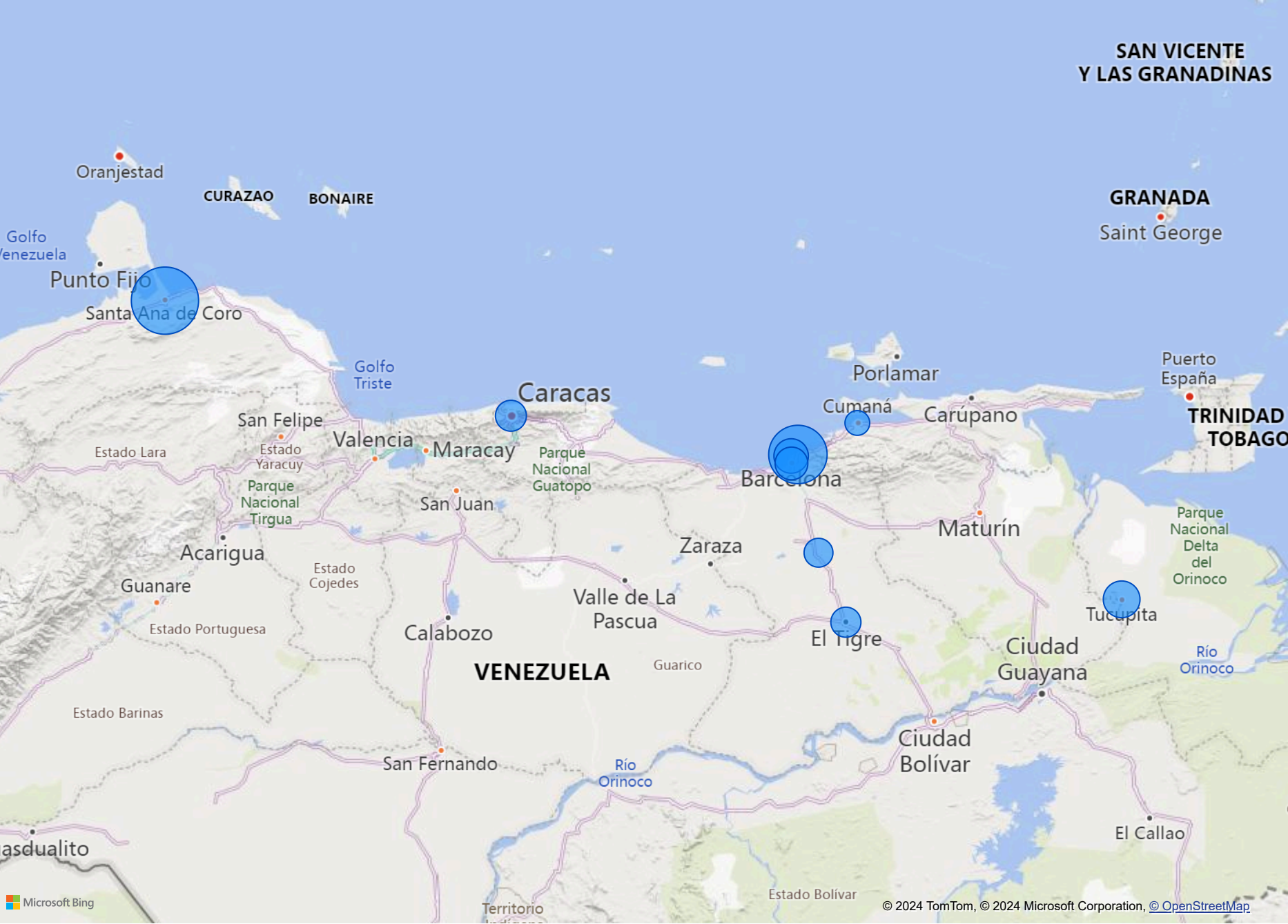


Area	Suma de Monto
Anaco	195,00
Barcelona	269,00
Caracas	233,00
Coro	1456,00
Cumaná	129,00
Lecheria	307,00
Puerto la Cruz	1064,00
Tigre	217,00
Tucupita	358,00
Total	4228,00

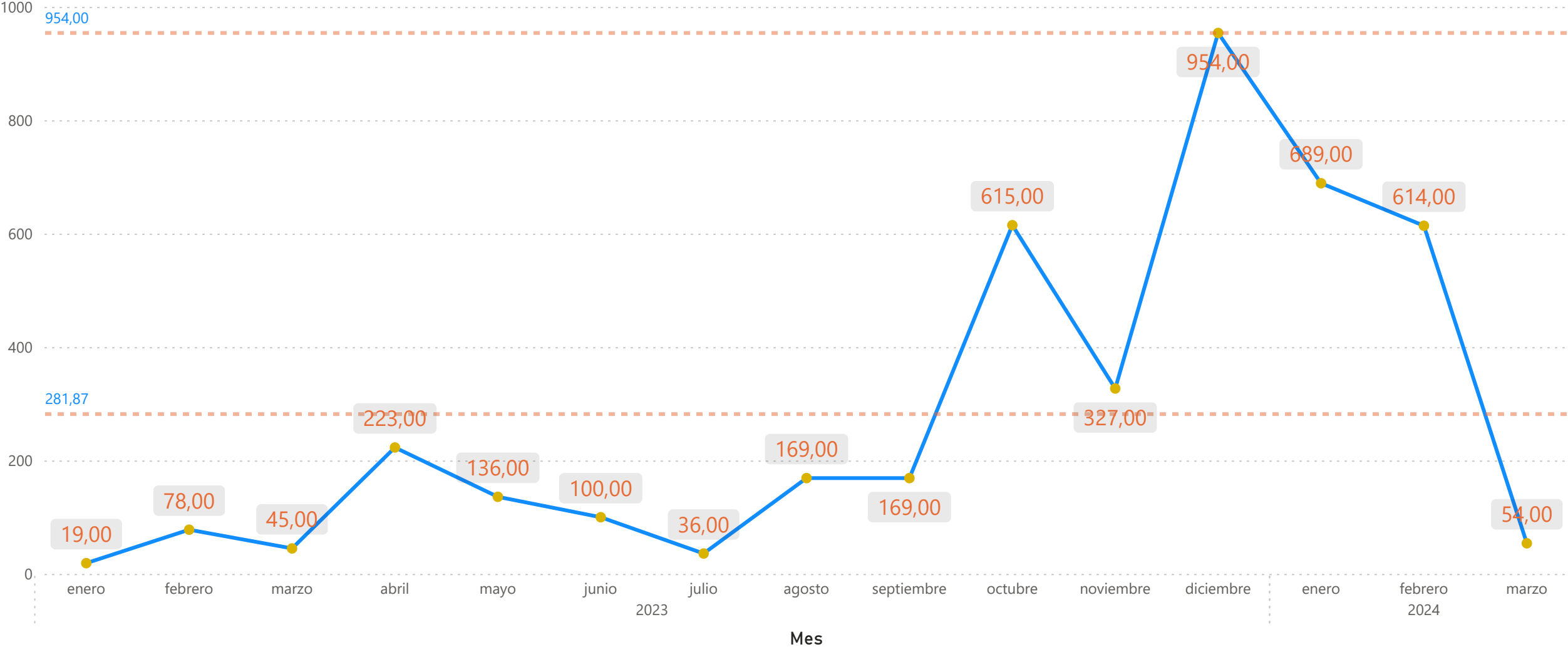
Suma de Monto por Lugar



Suma de Monto por Lugar



Suma de Monto por Año y Mes



Año	TotalVentas	VentasMesAnterior	% Cambio
2023			
enero	19,00		
febrero	78,00	19,00	310,53 %
marzo	45,00	78,00	-42,31 %
abril	223,00	45,00	395,56 %
mayo	136,00	223,00	-39,01 %
junio	100,00	136,00	-26,47 %
julio	36,00	100,00	-64,00 %
agosto	169,00	36,00	369,44 %
septiembre	169,00	169,00	0,00 %
octubre	615,00	169,00	263,91 %
noviembre	327,00	615,00	-46,83 %
diciembre	954,00	327,00	191,74 %
2024			
enero	689,00	954,00	-27,78 %
febrero	614,00	689,00	-10,89 %
marzo	54,00	614,00	-91,21 %

% Margen por Año y Mes

