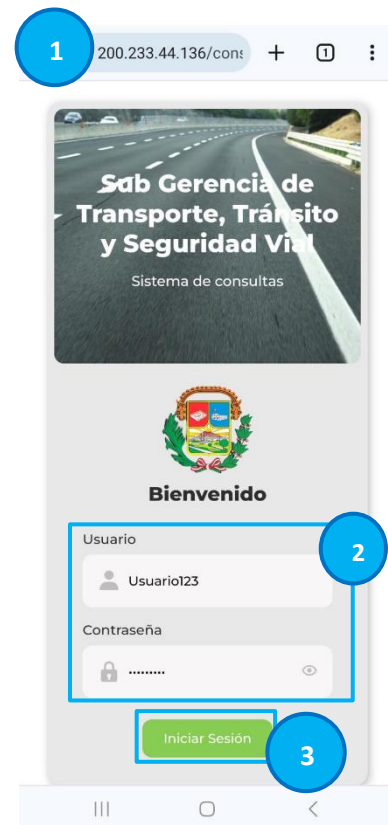
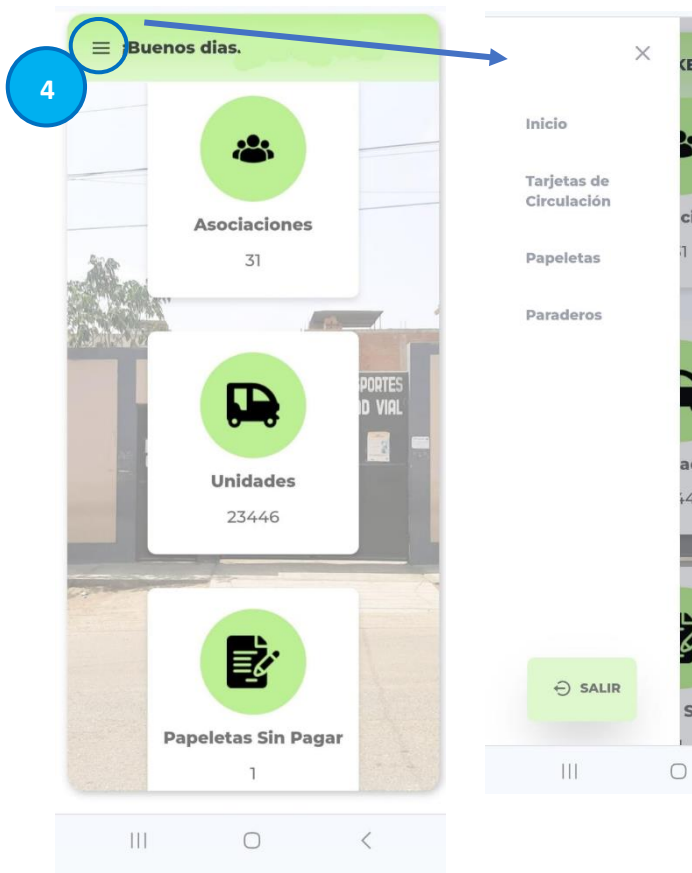


MANUAL DEL SISTEMA WEB DE CONSULTAS EN LÍNEA PARA OPERATIVOS DE VEHÍCULOS MENORES MOTORIZADOS PARA LA SUB GERENCIA DE TRANSPORTE, TRANSITO Y SEGURIDAD VIAL

1. Ingresar al link <http://200.233.44.136/consulta-transporte/> en el navegador (Chrome, Opera, Brave, Mozilla Firefox).
2. Digitar los datos de usuario y contraseña asignados.



Se mostrará la página de inicio; en esta sección se puede visualizar un panel que muestra la cantidad total de asociaciones, el número de unidades y las papeletas sin pagar.

4. Al hacer clic en el botón (≡), se desliza una barra de menú con las siguientes opciones: INICIO, TARJETA DE CIRCULACIÓN, PAPELETAS Y PARADEROS; además se muestra el botón SALIR.

PANEL DE TARJETA DE CIRCULACIÓN



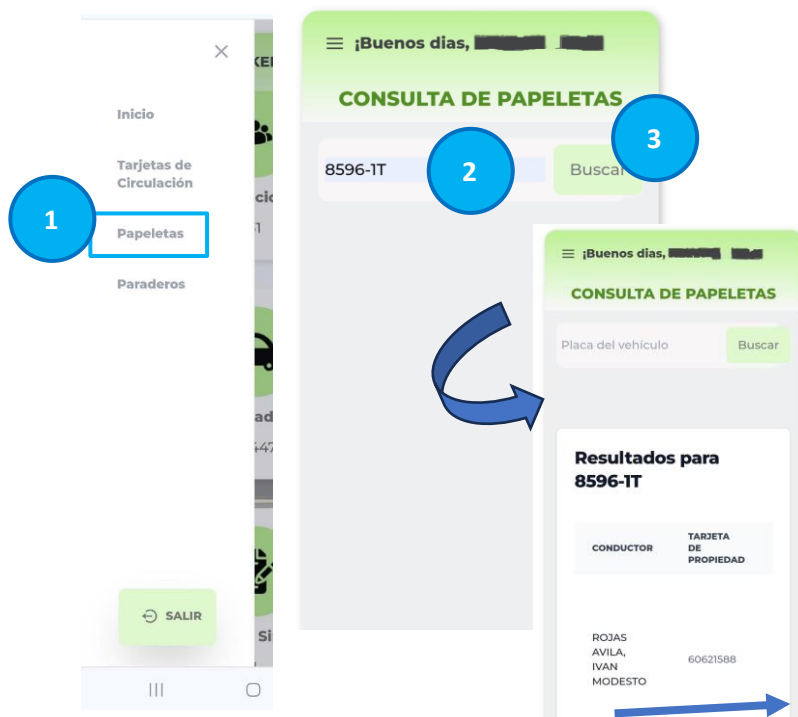
1. Hacer clic en la opción "Tarjeta de Circulación", se mostrará un panel de consulta.

2. Digitar la placa del mototaxi a consultar.

3. Hacer clic en el botón "BUSCAR". A continuación, se mostrarán los siguientes resultados: PLACA, N°TARJETA, FECHA DE EMISIÓN, FECHA DE CADUCIDAD, ESTADO, ASOCIACIÓN Y PROPIETARIO.

NOTA: En caso no se encuentren datos de la placa del vehículo se mostrará el siguiente mensaje "NO SE ENCONTRO TARJETA DE CIRCULACIÓN PARA LA PLACA...".

PANEL DE PAPELETAS



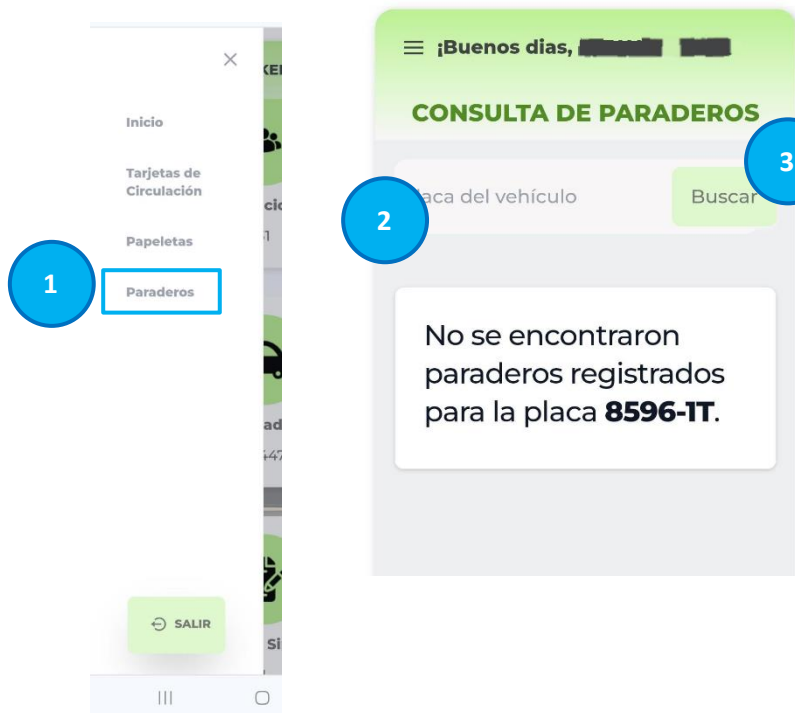
1. Hacer clic en la opción "Papeletas", se mostrará un panel de consulta.

2. Digitar la placa del mototaxi a consultar.

3. Hacer clic en el botón "BUSCAR". A continuación, se mostrarán los siguientes resultados: CONDUCTOR, TARJETA DE PROPIEDAD, SERIE DE PAPELETAS, FECHA DE EMISIÓN, CODIGO DE INFRACCIÓN, INFRACCIÓN, MONTO Y ESTADO.

NOTA: En caso no se encuentren datos de la placa del vehículo se mostrará el siguiente mensaje "NO SE ENCONTRARON PAPELETAS PENDIENTES DE PAGO DE LA PLACA...".

PARADEROS



1. Hacer clic en la opción “Paraderos”, se mostrará un panel de consulta.

2. Digitar la placa del mototaxi a consultar.

3. Hacer clic en el botón “BUSCAR”. A continuación, se mostrarán los siguientes resultados: CONDUCTOR, ASOCIACIÓN, DIRECCIÓN Y REFERENCIA.

NOTA: En caso no se encuentren datos de la placa del vehículo se mostrará el siguiente mensaje “NO SE ENCONTRARON PARADEROS REGISTRADOS PARA LA PLACA...”.