

Configuração completa do GOL (Base P — Villa das Folhas) — Versão atualizada (com posições das imagens)

1) TOPs configuradas (Compras e Vendas) — Seção “Apoio à Decisão”

Tela: Tipos de Operação – TOP

Aba: Geral → Apoio à Decisão

Exemplo feito (Venda):

- TOP 1121 – VENDA NFS-E
- Tipo de movimento: V – Venda
- Apoio à Decisão:
 - Identificador de Devolução: Não
 - Tipo para análise: Venda
 - Tipo para análise de MP: Venda

Evidência (print da TOP 1121):

The screenshot displays the Sankhya software interface for configuring a 'Tipos de Operação - TOP' (Type of Operation - TOP). The browser tab indicates 'Navegador Sankhya - [BASE P - VILA DAS FOLHAS]'. The main window has a sidebar with 'Filtros de Tipos de Operação' and a search bar. The main content area shows the configuration for 'VEN 1121 - VENDA SNF-E'. The 'Cód.Tipo Operação' is 1121, 'Descrição' is 'VENDA SNF-E', and 'Tipo de movimento' is 'V-Venda'. The 'Ativo' checkbox is checked. The 'Grupo' is 'Vendas'. The 'Apoio a Decisão' section shows 'Identificador de Devolução' as 'Não', 'Tipo para análise' as 'Venda', and 'Tipo para análise de MP' as 'Venda'. The 'Análise de Giro' section is visible at the bottom.

Observação: Repetir a mesma lógica para as TOPs de **Compras** e **Vendas**, garantindo que o “Tipo para análise” esteja coerente.

2) Análise de custos dos produtos (ponto crítico)

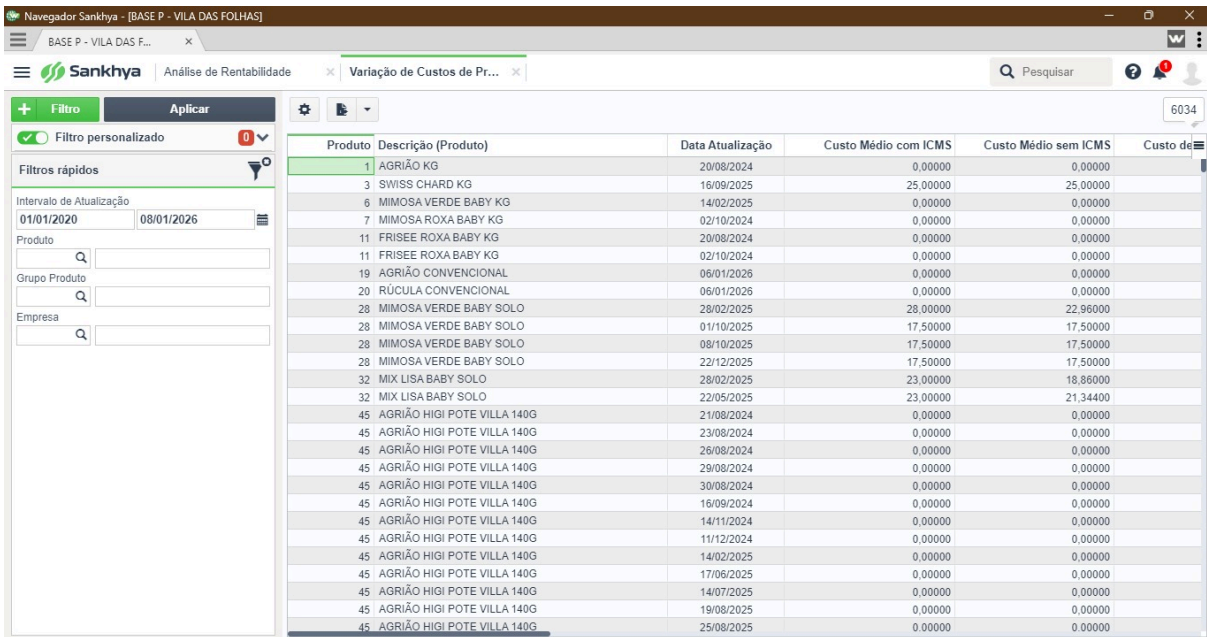
Observação: deve ser analisado com a equipe da Villa das Folhas a questão dos custos, pois na base existem:

- **8.222 produtos**
 - **4.420 com custo**
 - **3.802 sem custo**

No print/consulta aparecem **6.034 produtos**, sendo:

- **1.614 atualizados a custo 0**
- demais **4.420** (com preço/custo conforme entendimento levantado)

Evidência (print “Variação de Custos de Produtos”):



Produto	Descrição (Produto)	Data Atualização	Custo Médio com ICMS	Custo Médio sem ICMS	Custo de
1	AGRIÃO KG	20/08/2024	0,00000	0,00000	
3	SWISS CHARD KG	18/09/2025	25,00000	25,00000	
6	MIMOSA VERDE BABY KG	14/02/2025	0,00000	0,00000	
7	MIMOSA ROXA BABY KG	02/10/2024	0,00000	0,00000	
11	FRISSE ROXA BABY KG	20/08/2024	0,00000	0,00000	
11	FRISSE ROXA BABY KG	02/10/2024	0,00000	0,00000	
19	AGRIÃO CONVENCIONAL	06/01/2026	0,00000	0,00000	
20	RÚCULA CONVENCIONAL	06/01/2026	0,00000	0,00000	
28	MIMOSA VERDE BABY SOLO	28/02/2025	28,00000	22,96000	
28	MIMOSA VERDE BABY SOLO	01/10/2025	17,50000	17,50000	
28	MIMOSA VERDE BABY SOLO	08/10/2025	17,50000	17,50000	
28	MIMOSA VERDE BABY SOLO	22/12/2025	17,50000	17,50000	
32	MIX LISA BABY SOLO	28/02/2025	23,00000	18,86000	
32	MIX LISA BABY SOLO	22/05/2025	23,00000	21,34400	
45	AGRIÃO HIGI POTE VILLA 140G	21/08/2024	0,00000	0,00000	
45	AGRIÃO HIGI POTE VILLA 140G	23/08/2024	0,00000	0,00000	
45	AGRIÃO HIGI POTE VILLA 140G	26/08/2024	0,00000	0,00000	
45	AGRIÃO HIGI POTE VILLA 140G	29/08/2024	0,00000	0,00000	
45	AGRIÃO HIGI POTE VILLA 140G	30/08/2024	0,00000	0,00000	
45	AGRIÃO HIGI POTE VILLA 140G	16/09/2024	0,00000	0,00000	
45	AGRIÃO HIGI POTE VILLA 140G	14/11/2024	0,00000	0,00000	
45	AGRIÃO HIGI POTE VILLA 140G	11/12/2024	0,00000	0,00000	
45	AGRIÃO HIGI POTE VILLA 140G	14/02/2025	0,00000	0,00000	
45	AGRIÃO HIGI POTE VILLA 140G	17/06/2025	0,00000	0,00000	
45	AGRIÃO HIGI POTE VILLA 140G	14/07/2025	0,00000	0,00000	
45	AGRIÃO HIGI POTE VILLA 140G	19/08/2025	0,00000	0,00000	
45	AGRIÃO HIGI POTE VILLA 140G	25/08/2025	0,00000	0,00000	

3) Análise de Rentabilidade / Margem de Contribuição (legendas)

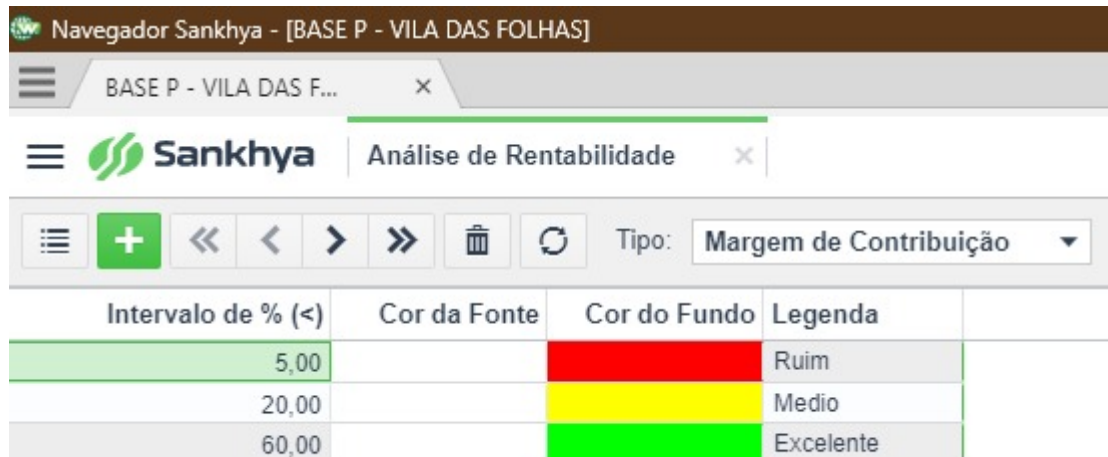
Como não havia definido Análise de Rentabilidade para Notas e Margem de Contribuição, foi criada/configurada uma legenda de leitura.

Tipo: Margem de Contribuição

Faixas configuradas:

- **5,00** → Fundo vermelho → **Ruim**
- **20,00** → Fundo amarelo → **Médio**
- **60,00** → Fundo verde → **Excelente**

Evidência (print da legenda 5/20/60):



Intervalo de % (<)	Cor da Fonte	Cor do Fundo	Legenda
5,00		Red	Ruim
20,00		Yellow	Medio
60,00		Green	Excelente

4) Preferências / Parâmetros relacionados ao GOL

4.1) Ignorar popup de produtos sem custo no GOL

- IGPOPPRODSCGOL = Desligado



Chave: *	IGPOPPRODSCGOL
Descrição: *	Ignorar popup aviso produtos s/ custo do GOL
Módulos do Sistema:	Comercial
Menu:	Diversas
Aba:	Diversas
Tipo:	Lógico
Ligado/Desligado:	Desligado

Evidência:

4.2) Exibição do parceiro

- NOMERAZAOPARC = Nome

Evidência:



A screenshot of a web-based configuration interface. At the top left, there are two icons: a green square with a white plus sign and a grey square with a white trash can icon. Below these icons, the form contains several fields with labels and values:

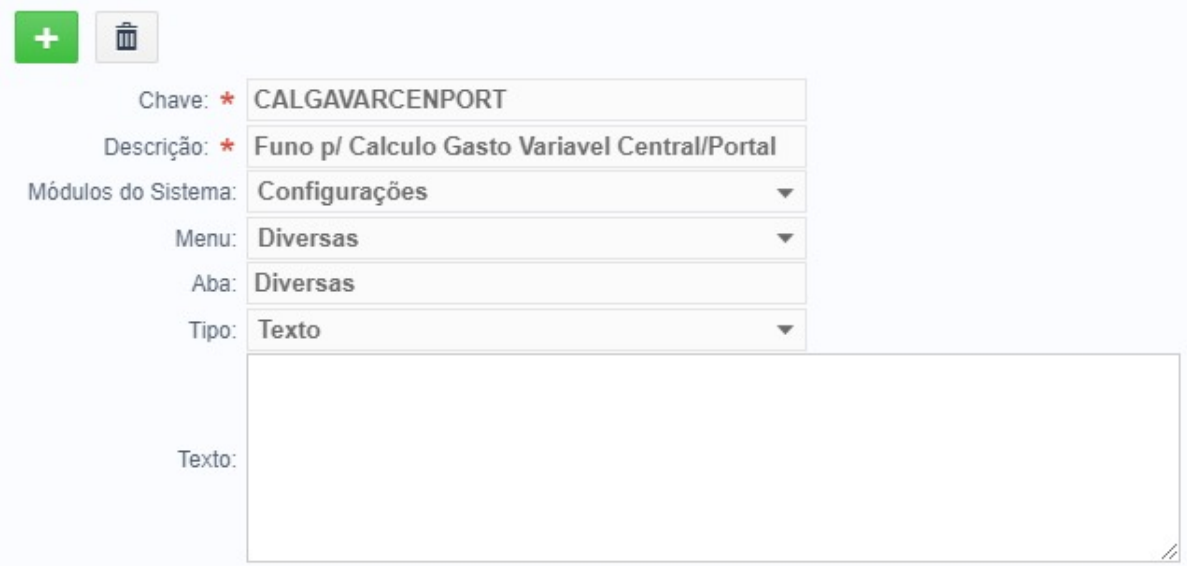
- Chave:** * NOMERAZAOPARC
- Descrição:** * Apresentar Nome ou Razão Social do Parceiro
- Módulos do Sistema:** Configurações (dropdown menu)
- Menu:** Diversas (dropdown menu)
- Aba:** Diversas
- Tipo:** Lista (dropdown menu)
- Valor:** Nome (dropdown menu)

Below the 'Valor' field, there is a large text area labeled 'Lista:' containing the text 'Nome' and 'Razão Social' on separate lines. The text area has a small double-slash icon in the bottom right corner.

4.3) Função para cálculo do gasto variável Central/Portal

- CALGAVARCENPORT = Vazio

Evidência:



A screenshot of a web-based configuration interface. At the top left, there are two icons: a green square with a white plus sign and a grey square with a white trash can icon. Below these icons, the form contains several fields with labels and values:

- Chave:** * CALGAVARCENPORT
- Descrição:** * Funo p/ Calculo Gasto Variavel Central/Portal
- Módulos do Sistema:** Configurações (dropdown menu)
- Menu:** Diversas (dropdown menu)
- Aba:** Diversas
- Tipo:** Texto (dropdown menu)

Below the 'Tipo' field, there is a large text area labeled 'Texto:'. The text area is empty and has a small double-slash icon in the bottom right corner.

4.4) Calcular impostos na Análise de Rentabilidade

- CALCDINRENT = Ligado



Chave: * CALCDINRENT

Descrição: * Calcular impostos para Análise de Rentabilidad

Módulos do Sistema: Comercial ▼

Menu: Diversas ▼

Aba: Diversas

Tipo: Lógico ▼

Ligado/Desligado: Ligado ▼

Evidência:

4.5) Considerar débito de PIS/COFINS/CSSL na Margem de Contribuição

- GOL-PISCOFINS = Ligado



Chave: * GOL-PISCOFINS

Descrição: * Considerar débito de PIS/COFINS/CSSL na M.C

Módulos do Sistema: Comercial ▼

Menu: Diversas ▼

Aba: Diversas

Tipo: Lógico ▼

Ligado/Desligado: Ligado ▼

Evidência:

5) Relatório Sintético de Gasto Variável

Status: não existe mais (importante para não procurar material antigo).

6) Componentes do “Valor Líquido”

Tela: Componentes do Valor Líquido

Componentes marcados (conforme print) e Salvar:

- Juro Incluso
- Multa Inclusa
- Despesas c/ Cartório
- Vendor

- Desconto
- ISS Retido
- IRF
- INSS
- Taxa Administrativa

Evidência (print do checklist de componentes):

Navegador Sankhya - [BASE P - VILA DAS FOLHAS]

BASE P - VILA DAS F...

Sankhya Componentes do Valor Líquido

- ☒ + Valor Desdobramento
- ☒ + Juro Incluso
- ☒ + Multa Inclusa
- ☒ + Despesas c/ Cartório
- ☒ + Vendor
- ☒ - Desconto
- ☒ - ISS Retido
- ☒ - IRF
- ☒ - INSS
- ☒ - Taxa Administrativa

Salvar

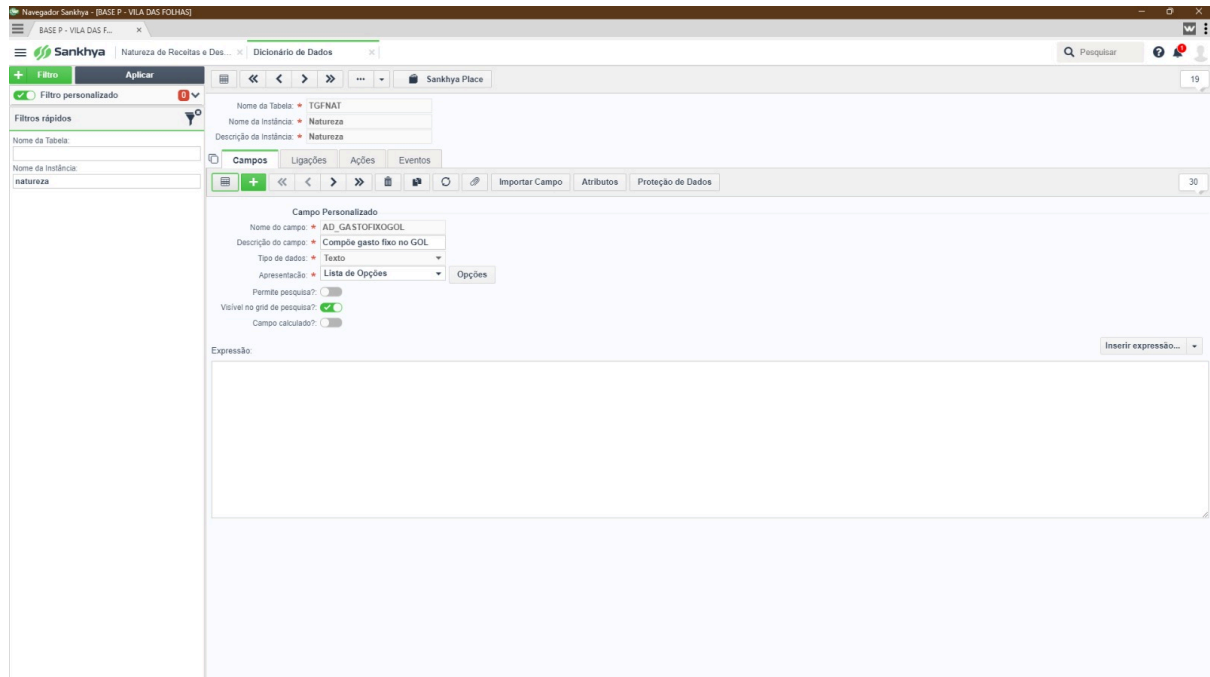
7) Flag “Compõe gasto fixo no GOL” — cadastro e onde aplicar na prática

7.1) Criação da flag no Dicionário de Dados

Campo criado:

- AD_GASTOFIXOGOL = “Compõe gasto fixo no GOL” (Tabela TGFNAT)

Evidência (print do Dicionário de Dados / TGFNAT):



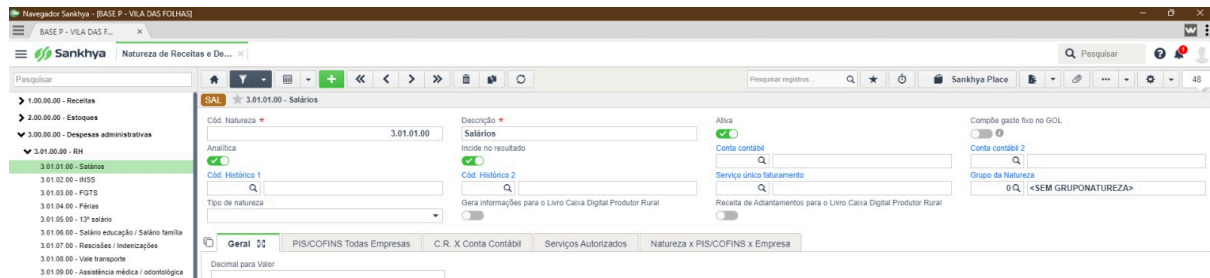
7.2) Marcação da flag nas Naturezas (uso do dia a dia)

Tela: Natureza de Receitas e Despesas

Ao selecionar a natureza (ex.: 3.01.01.00 – Salários), marcar:

- “Compõe gasto fixo no GOL” = (marcar para naturezas consideradas fixas pelo cliente)

Evidência (print da natureza “Salários” com o campo “Compõe gasto fixo no GOL”):



8) Configurações DENTRO do GOL para respeitar a flag

8.1) GOL → Configurações → Aba Geral

Pontos principais (conforme print):

- Em **Data a ser considerada**:
 - Na compra: **Negociação**
 - Na devolução da compra: **Entrada/Saída**

- Na venda: **Negociação**
- Na devolução da venda: **Entrada/Saída**
- Usar as config. do cadastro de Naturezas de Receitas e Despesas: **Ligado**

Evidência (print “Preferências > Geral”):

8.2) GOL → Preferências → Consolidação de Movimentos (duas consolidações)

Consolidação 1 — Consolidação Padrão (Código 1)

- Usar consolidação de dados?: **Ligado**
- Qtd. meses a retroagir: **12**
- Início da consolidação: **Variável**
- Hora primeira atualização (diário): **02:00**
- Qtd. meses consolidar: **12**
- Em **Data a ser considerada**:
 - Na compra: **Negociação**
 - Na devolução da compra: **Entrada/Saída**
 - Na venda: **Negociação**
 - Na devolução da venda: **Entrada/Saída**
- Usar as config. do cadastro de Naturezas de Receitas e Despesas: **Ligado**

Evidência (print do Código 1 / Padrão):

Consolidação 2 — Consolidação Automática (Código 2)

- Qtd. meses a retroagir: **12**
- Início da consolidação: **Variável**
- Hora primeira atualização (diário): **03:00**
- Hora segunda atualização (diário): **08:00**
- Qtd. meses consolidar: **12**
- Em **Data a ser considerada**:
 - Na compra: **Faturamento**
 - Na devolução da compra: **Entrada/Saída**
 - Na venda: **Faturamento**
 - Na devolução da venda: **Entrada/Saída**
- Usar as config. do cadastro de Naturezas de Receitas e Despesas: **Ligado**

Evidência (print do Código 2 / Automática):

Importante: como existem 2 consolidações, vale documentar internamente qual delas a operação/dashboards está usando como “referência principal” (Padrão x Automática), porque a “Data a ser considerada” muda (Negociação vs Faturamento).

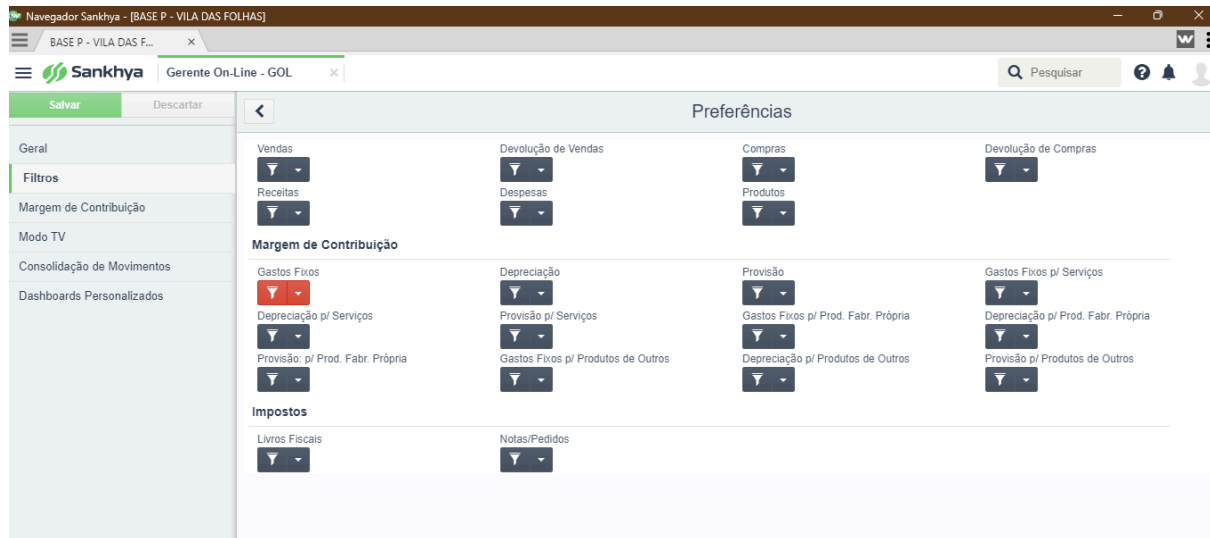
8.3) Filtros obrigatórios para a flag funcionar — 3 filtros iguais em abas diferentes

Você lembrou corretamente: para a flag “**Compõe gasto fixo no GOL**” funcionar, é necessário existir **o mesmo filtro configurado 3 vezes** (iguais), em locais diferentes:

8.3.1) Local 1 — GOL → Preferências → Aba Filtros

Configurar o filtro de **Gastos Fixos** (na seção de Margem de Contribuição) usando a regra de Natureza.

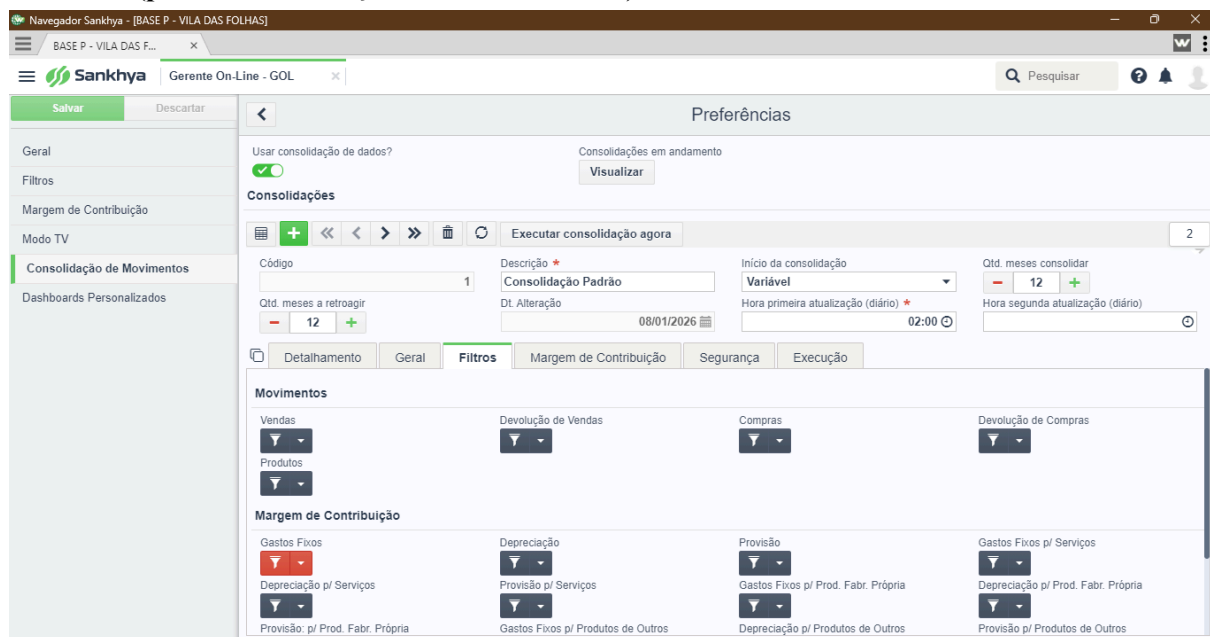
Evidência (print da tela “Preferências > Filtros”):



8.3.2) Local 2 — Consolidação de Movimentos → Consolidação Padrão (Código 1) → Aba Filtros

Configurar o **mesmo filtro** (igual ao do GOL) dentro da consolidação **Código 1**.

Evidência (print “Consolidação Padrão > Filtros”):



8.3.3) Local 3 — Consolidação de Movimentos → Consolidação Automática (Código 2) → Aba Filtros

Configurar o **mesmo filtro** (igual ao do GOL) dentro da consolidação **Código 2**.

Evidência (print “Consolidação Automática > Filtros”):

Qual é o filtro que deve ser igual nos 3 lugares?

O critério configurado é (conforme print do detalhe do filtro NAT):

- NAT (Natureza)
- Condição: **Financeiro >> Natureza >> (campo da natureza) Igual (=) Sim**
(na prática, este “Sim” é para considerar somente as naturezas marcadas como fixas no conceito do GOL)

Evidência (print do detalhe do filtro NAT / condição “Igual (=) Sim”):

Resumo: sem esses 3 filtros iguais (GOL + Consolidação 1 + Consolidação 2), a flag pode ficar marcada na Natureza, mas a apuração/consolidação não respeita como esperado.

9) Ponto crítico dos dashboards: “% de Custo Fixo”

Permanece válido o alerta:

- Os dashboards/indicadores costumam buscar o **Custo Fixo pelo campo “% de Custo Fixo”** (na Geral e na Consolidação), e **não** pela flag.
 - Portanto, após dados estarem consolidados sem legado, calcular **% médio de custo fixo sobre faturamento** e preencher esse campo (ao menos uma vez) para os painéis ficarem coerentes.
-