

# P2-Diseño de bocetos: Propuesta de App de Economía Colaborativa

Realizado por: Gabriel Fernando Lojano Mayaguari y Moisés Noguera Carrillo, DIU2

Grupo: roadToAndorra

Repositorio de GitHub: <https://github.com/GFernando97/DIU21>

## Ideación

Una vez realizada la revisión de la usabilidad y los perfiles de usuarios ficticios, se ha realizado una propuesta de ideación para saber qué partes son buenas de la aplicación y cuáles tienen aún cosas que mejorar, como la disponibilidad en varios idiomas, servicio técnico, falta de un motor de búsqueda.... Para realizar la ideación hemos empleado una malla receptora de información.



### Feedback Capture Grid Template

Interesante/Relevante	Críticas Constructivas
<ul style="list-style-type: none"><li>• Información completa</li><li>• Interfaz simple y entendible</li><li>• Posibilidad de enviar y leer comentarios sobre usuarios anteriores</li></ul>	<ul style="list-style-type: none"><li>• Disponibilidad en dispositivos portátiles</li><li>• No está adaptada para la comunidad minusválida</li><li>• Plurilingüidad muy escasa (Inglés - Español)</li><li>• Escaso servicio de asistencia Web</li><li>• Imposibilidad de realizar búsquedas personalizadas</li></ul>
Preguntas a partir de la experiencia	Nuevas Ideas
<ul style="list-style-type: none"><li>• ¿Puedo cambiar la apariencia de la página de forma que no canse a la vista?</li><li>• ¿Puedo buscar lugares adaptados a mi minusvalía?</li><li>• ¿Puedo registrarme y guardar toda la información que he buscado hasta ahora?</li><li>• ¿Puedo realizar una reserva desde esta página?</li></ul>	<ul style="list-style-type: none"><li>• Implementar un motor de búsqueda</li><li>• Añadir la posibilidad de registro</li><li>• Aumentar la cantidad de idiomas en la que se encuentra disponible la información</li><li>• Implementar una interfaz oscura menos dañina a la vista</li><li>• Mejorar el servicio de asistencia (Bot de ayuda)</li><li>• Actualizar la información para la comunidad minusválida</li><li>• Aumentar disponibilidad para otros dispositivos y plataformas</li></ul>

# Propuesta de valor

Como propuesta de valor, hemos diseñado la aplicación de forma que presente una interfaz sencilla de usar para todo tipo de usuarios, además de proporcionar información relevante para personas que sufran de algún tipo de minusvalía, algo que hemos notado que la mayor parte de las aplicaciones en el ámbito del turismo pasan por alto.

Proyecto: Granada for All



SCOPECANVAS v5.0 www.scopecanvas.com

Licencia de uso: Creative Commons Attribution-ShareAlike 4.0 International.  continuum

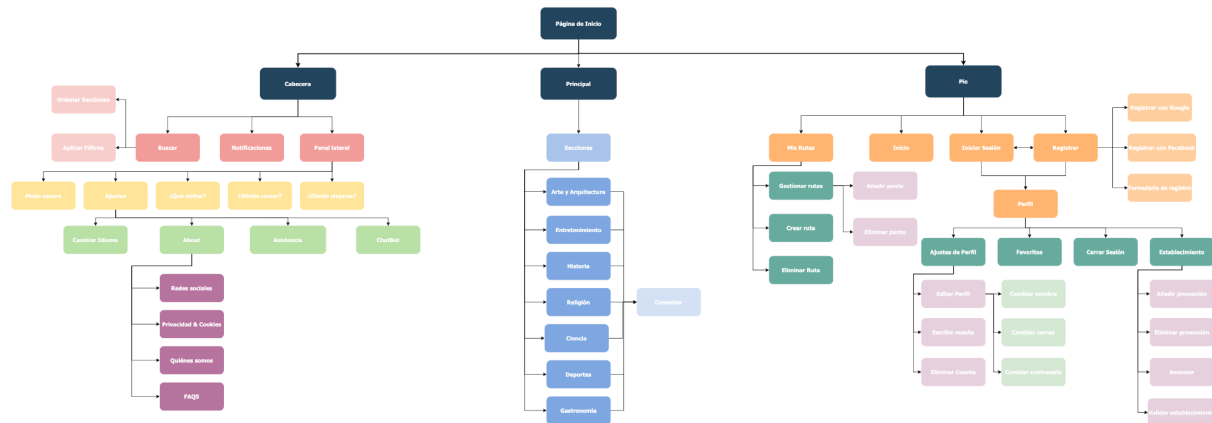
## Análisis de tareas

A continuación se detallan las funcionalidades que se podrán realizar con la aplicación, junto con el grado en función de los diferentes perfiles de usuario que hemos considerado.

Tareas	Grupo de usuarios				
	U. registrado	U. minusvalía	U. tercera edad	U. no registrados	Establecimiento
Buscar	Alto	Alto	Alto	Alto	Bajo
Registrar	NO	NO	NO	Medio	Alto
Opinar/Comentar	Medio	Medio	Bajo	NO	NO
Servicio Técnico	Medio	Medio	Bajo	Medio	Medio
Guardar Información	Alto	Alto	Medio	NO	NO
Iniciar Sesión	Alto	Alto	Alto	NO	Alto
Cerrar Sesión	Bajo	Bajo	Bajo	NO	Bajo
Consultar notificaciones	Alto	Alto	Medio	No	Medio
Cambiar idioma	Medio	Medio	Medio	Medio	Bajo
Cambiar apariencia	Alto	Alto	Alto	Alto	Alto
Anunciar establecimiento	NO	NO	NO	NO	Alto
Eliminar cuenta	Bajo	Bajo	Bajo	NO	Bajo
Eliminar información guardada	Alto	Alto	Medio	NO	NO
Publicar promoción	NO	NO	NO	NO	Alto
Validar establecimiento	NO	NO	NO	NO	Alto
Eliminar ruta	Alto	Alto	Bajo	NO	NO
Crear ruta	Alto	Alto	Bajo	No	NO
Gestionar ruta	Alto	Alto	Bajo	No	NO
Eliminar Promoción	NO	NO	NO	NO	Alto








## Arquitectura de la información

Se ha desarrollado también un Sitemap para mostrar cómo debe ser la navegación a través de la aplicación, intentando siempre que sea de la manera más sencilla e intuitiva posible.

















## Labelling

Una vez realizado el Sitemap, se ha realizado una descripción detallada de cada elemento presente en la aplicación.

Label	Icono	Descripción
Menú auxiliar		Representa un menú lateral desplegable que proporciona una serie de la aplicación.
Inicio		Representa un acceso rápido a la página principal de la aplicación.
Mis rutas		Permite al usuario acceder a las rutas que tiene definidas en su perfil en la aplicación
Perfil de usuario		Representa el perfil del usuario en la aplicación. A través de este icono el usuario podrá acceder a las opciones de su perfil.
Ajustes Generales		Proporciona acceso a los ajustes generales de la aplicación.
Buscar		Buscar información en la aplicación tal como: eventos, monumentos, restaurantes ... Se pueden aplicar filtros a la búsqueda.
Filtros de búsqueda		Aplicar filtros a la información introducida en el motor de búsqueda de la aplicación.

Notificaciones		Acceso a lista de notificaciones recibidas por el usuario.
Cambiar de idioma		Acceso a los idiomas disponibles para la aplicación.
Eliminar cuenta de usuario		Acceder a la página para eliminar cuenta de usuario en la aplicación.
Iniciar sesión		Página de inicio de sesión en la cuenta de usuario.
Cerrar sesión		Cerrar sesión de la cuenta de usuario.
Ajustes de perfil		Permite acceder a los ajustes de la cuenta de usuario: editar perfil, escribir reseña y eliminar cuenta.
Servicio técnico		Acceso al servicio técnico de la aplicación.
Registrar/Iniciar sesión con Facebook		Permite al usuario registrarse o iniciar sesión con su cuenta de Facebook.
Registrar/Iniciar sesión con Google		Permite al usuario registrarse o iniciar sesión con su cuenta de Google.
Favoritos		Acceso al usuario a su lista de artículos dentro de la aplicación que ha marcado como favoritos.
Editar perfil		Editar información del perfil de usuario: nombre de usuario, email, contraseña, foto de perfil...
Escribir reseña		Permite al usuario realizar una valoración de la aplicación.
Crear una nueva ruta		Crear una nueva ruta de sitios que visitar, lugares donde comer, alojarse...
Eliminar ruta		Eliminar una ruta existente en el "Mis rutas".
Gestionar rutas		Permite acceder a una página de gestión de las rutas creadas en la que poder añadir/eliminar nuevos elementos a las rutas.

Validar empresa		Permite a una empresa/franquicia que se anuncia en la aplicación ser validada.
Publicar empresa		Permite a una empresa anunciarse en la aplicación.
Añadir promoción		Permite a una empresa que se anuncie en la aplicación añadir algún tipo de promoción u oferta.
Eliminar promoción		Permite a una empresa que se anuncie en la aplicación eliminar alguna promoción que hubiera añadido.
Mi empresa		Proporciona acceso a la zona de gestión de tu empresa si eres una empresa que se anuncia en la aplicación.
Cerrar ventana		Cerrar menú lateral
Comentar		Realizar un comentario de algún artículo en la aplicación.
Chatbot		Acceso a un chatbot para resolver dudas que presenten los usuarios y proporcionarles asistencia.
Sobre nosotros		Información acerca de la aplicación.
Enviar formulario		Enviar formulario de inicio de sesión o de registro.
Usuario no registrado		Indica cuando el usuario entra en la aplicación que aún no se ha registrado o iniciado sesión.
FAQS		Dudas y cuestiones habituales con respecto al uso de la aplicación por parte de los usuarios.
Privacidad		Información relativa a las políticas de privacidad y seguridad de la aplicación.
Saber más		Información acerca del objetivo de la aplicación, desarrolladores...

Redes sociales		Redes sociales de la aplicación.
Modo noche		Activar modo noche/oscurο en la aplicación.

## Bocetos

Para finalizar, se han esbozado los bocetos de las diferentes pantallas de las que dispondrá la aplicación a desarrollar.

- Página de registro

# LOGO



Not registered?



- Página de inicio de sesión

# LOGO



Not registered?

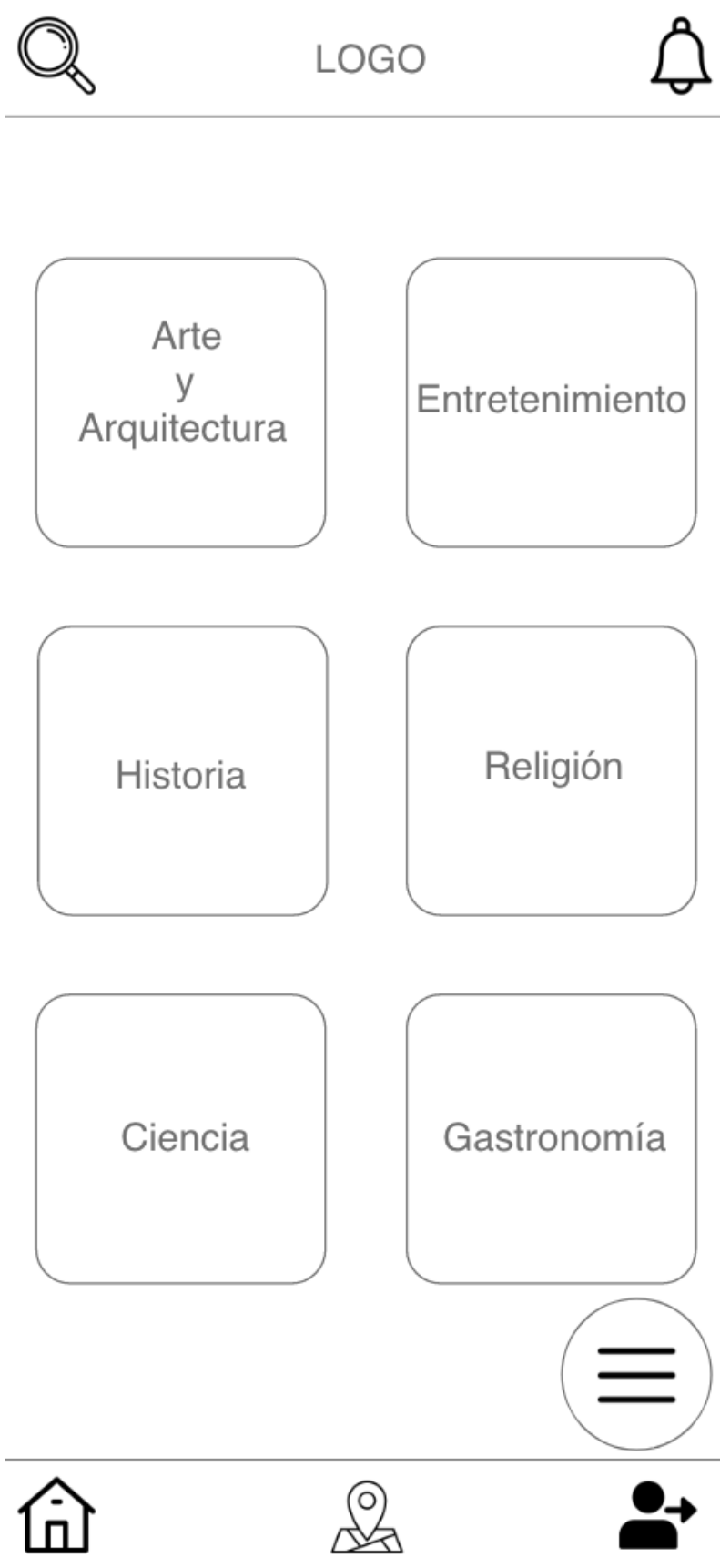




- Pantalla de inicio de la app (Usuario registrado/iniciada sesión):



- Pantalla de inicio de la app (Usuario no registrado/no iniciada sesión):



- Pantalla de menú lateral de opciones:



- Pantalla de búsqueda:



Search...



Ordenar por:

Historia

Religión

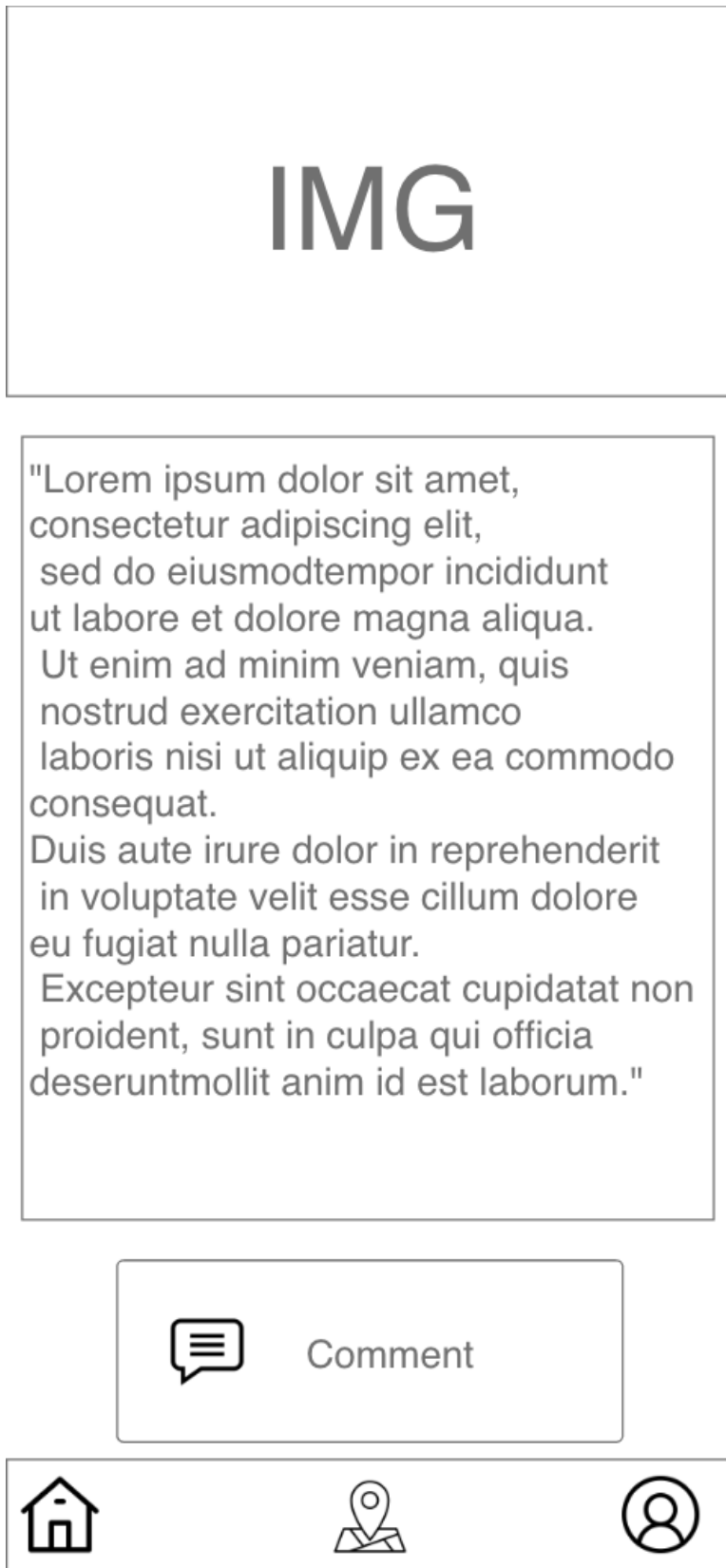
Ciencia

Gastronomía





- Pantalla de un artículo en la app:



- Pantalla de ajustes generales de la aplicación:

# Settings



Change Language



Assistance



Chatbot



About us



- Pantalla About us:

# About us



Follow us!



Privacy



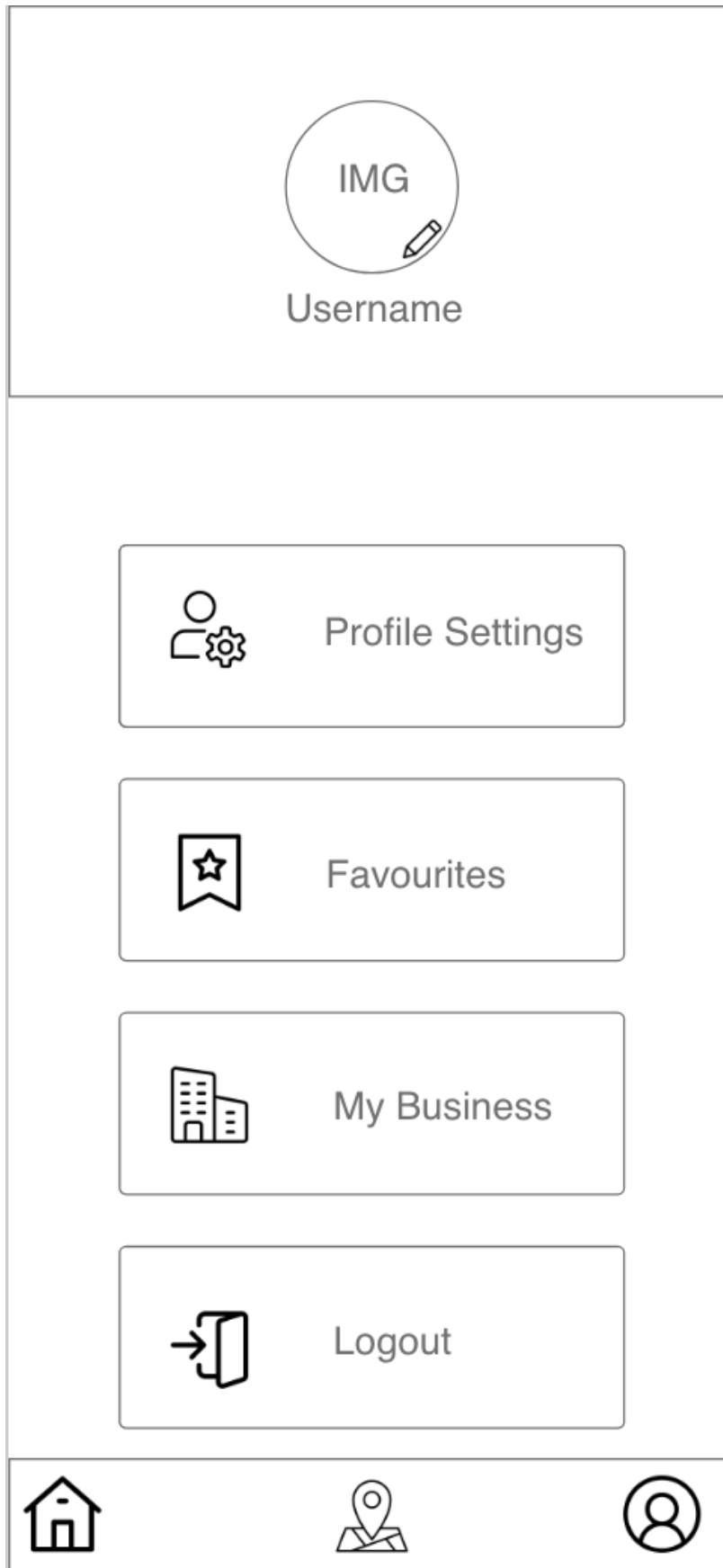
Who are we?



FAQS




- Pantalla de perfil de usuario:







- Pantalla de ajustes de usuario:




Username






Edit Profile




Delete Account



Write Review



- Pantalla para editar información del perfil de usuario:






Username

Change name

Change email

Change password



- Pantalla de rutas:

# Routes



New route



Delete route



Manage routes



- Pantalla de gestión para empresas que se anuncian en la app:

# My business



Validate business



Publish Business



Add Promotion



Remove promotion

