
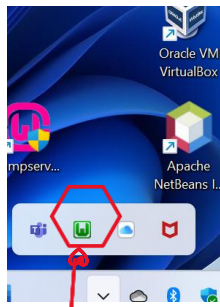


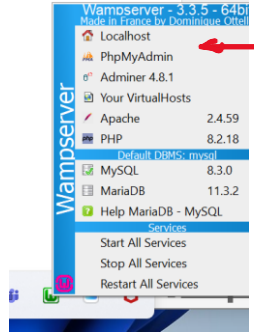
Memento para BACKUP do BD no PhpMyadmin



Verifique se o WampServer está rodando. Caso não, coloque-o para rodar.



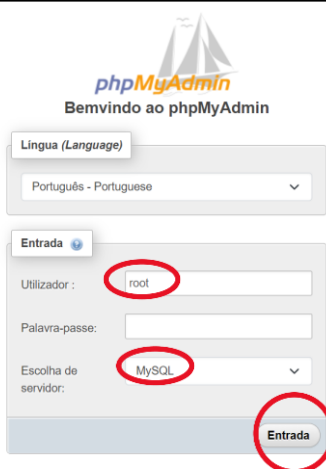
Ele só estará pronto se estiver na cor verde.
Dê um clique nele.



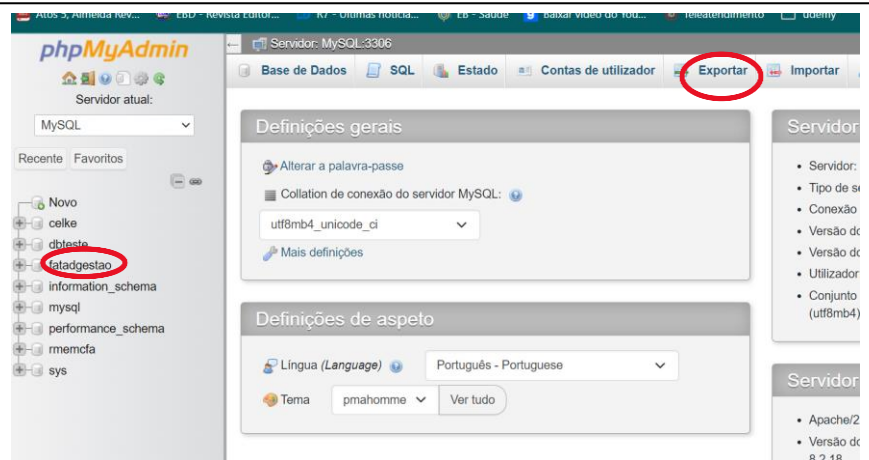
Coloque o mouse em PhpMyadmin



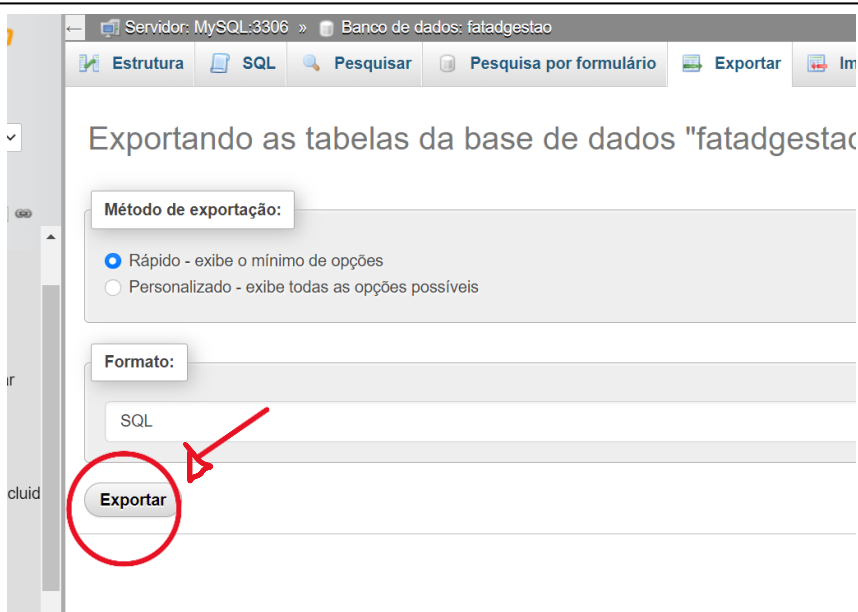
Desloque o mouse para a janela que se abre e clique em PhpMyadmin



Esta tela surgirá. Se estiver diferente disto, escreva root e escolha MySQL, e clique em Entrada.



Agora clique em fatadgestao para informar ao sistema o nome do banco, e depois em Exportar, para informar o que você quer fazer. Tua árvore de nome de bancos pode estar diferente desta.



Quando a tela mudar, clique em Exportar novamente.

Pronto. Seu backup foi enviado para a pasta downloads do Windows com o nome de

Fatadgestao.sql

Este é o seu backup. Guarde-o em local seguro, de preferência, em outro computador.

A regra diz que devemos ter 3 cópias. Uma no local. As outras em dois lugares diferentes.