

MANUAL DE USO ODK EN EL CELULAR



CONTENIDO

1. Instalación y configuración de ODK en el celular.

2. Llenado del formulario

3. Cuentas servidor

<https://classic.ona.io/onpeodk01/>

<https://classic.ona.io/onpeodk02/>

<https://classic.ona.io/onpeodk03/>

1. Instalación y Configuración en el celular

- ❑ Ahora vamos a instalar la aplicación de ODK en el celular, realizaremos las configuraciones.
- ❑ El formulario se debe crear en Excel, para este caso ya tenemos el formulario creado y veremos como cargarlo en el servidor, y cómo nos conectamos a él desde el celular.

Instalación en el celular



- ☐ Buscar ODK en Play Store e instalar

Configuración en el celular



Configuración en el celular

Escribir la dirección url
<https://classic.ona.io/onpeodk01/>

Volver a la
página
inicial

Remote Control - BLADE V8 SE

Cambiar la configuración

Servidor - Usuario

Interfaz de usuario

Mapas

Manejo de formularios

Metadatos del formulario

Remote Control - BLADE V8 SE

Configuración del Servidor

Tipo
ODK Aggregate

Ajustes de ODK Aggregate

URL
https://odk.appspot.com

Nombre del Usuario

Contraseña

Cambiar URL

Remote Control - BLADE V8 SE

Configuración del Servidor

URL de Servidor
https://odk.ona.io/eliana

CANCELAR

ACEPTAR

Remote Control - LDN-LX3

ODK Collect v1.27.3

Llenar Nuevo Formulario

Editar Formulario Guardado

Enviar Formulario Finalizado

Ver Formularios Enviados (2)

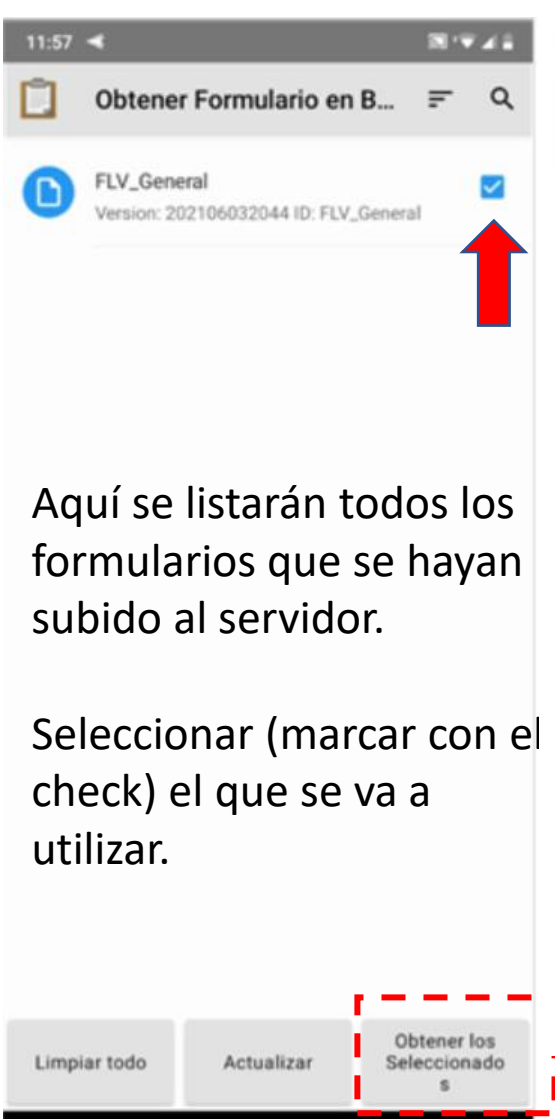
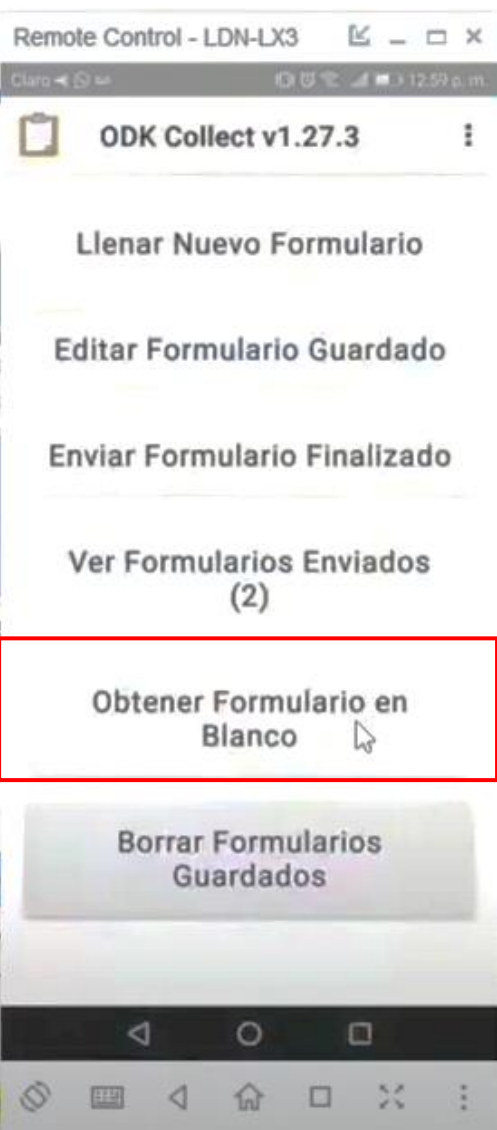
Obtener Formulario en Blanco

Borrar Formularios Guardados



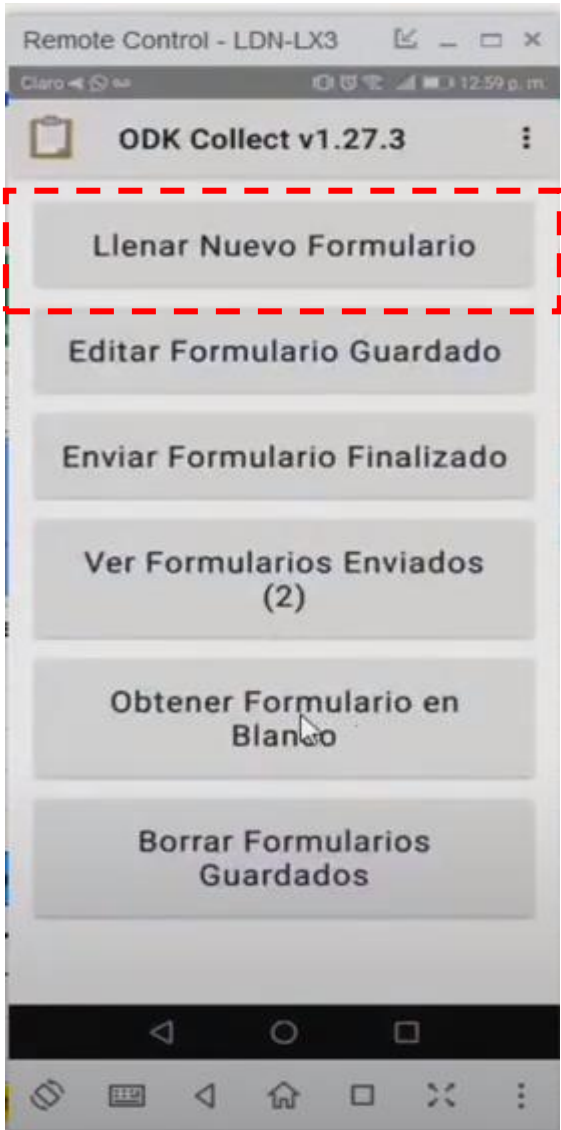
2. Llenar el formulario desde el aplicativo en el celular

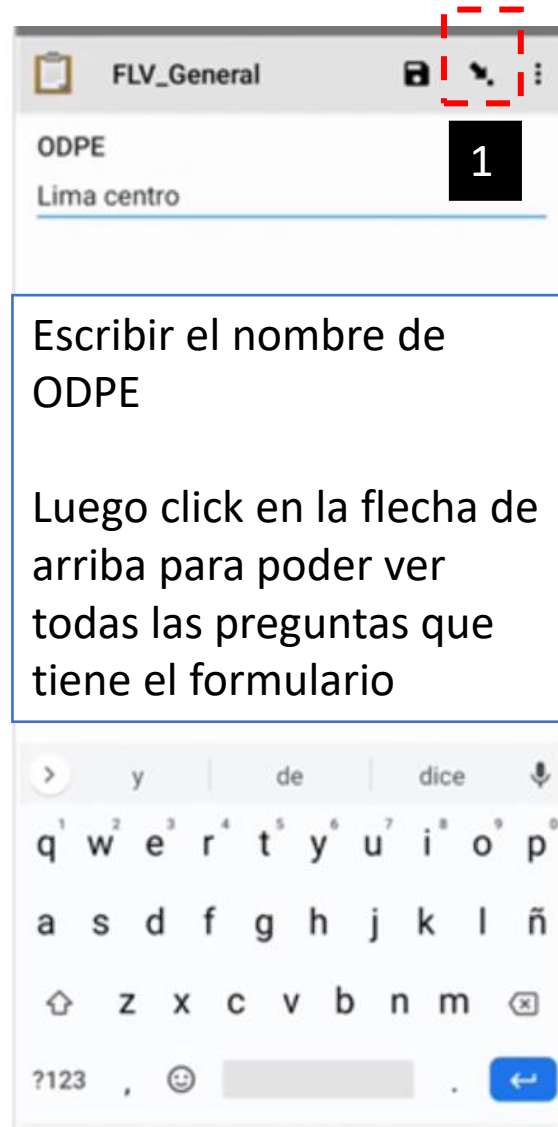
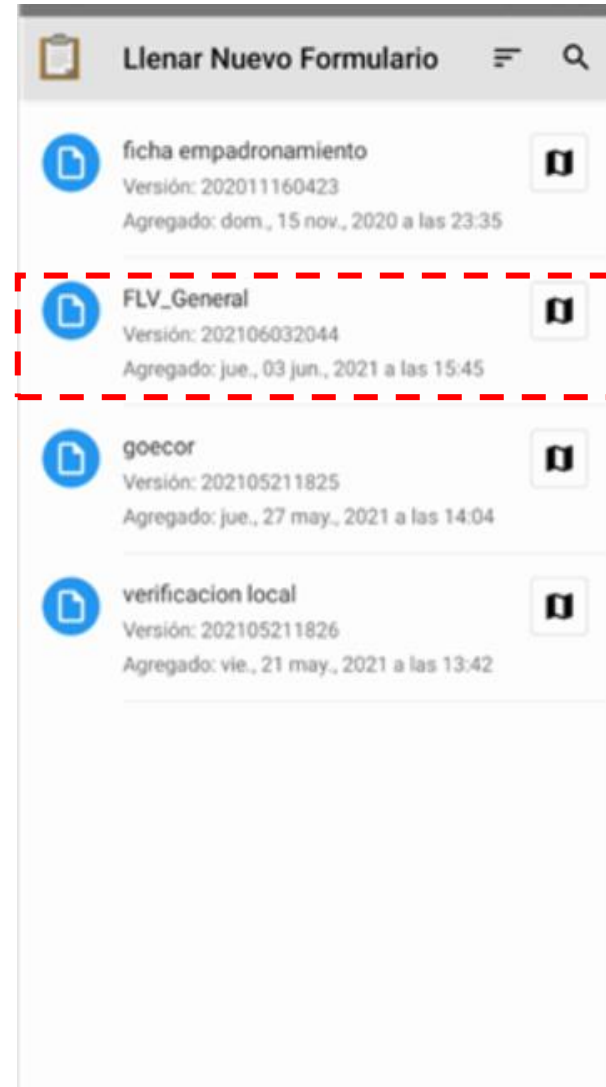
Llenar el formulario desde el aplicativo en el celular



Aquí se listarán todos los formularios que se hayan subido al servidor.

Seleccionar (marcar con el check) el que se va a utilizar.





Con esta barra puede desplazarse para ver las preguntas (204 preguntas)

Llenar todas las preguntas que correspondan

Si desea ir a la ultima pregunta presionar 'Ir al final'

FLV_General

¿Cuántas aulas disponibles hay en el Cuarto Piso del Pabellón 1000?

¿Cuántas mesas de sufragio se pueden instalar en el Cuarto Piso del Pabellón 1000?

¿Cuántas aulas disponibles hay en el Quinto Piso del Pabellón 1000?

¿Cuántas mesas de sufragio se pueden instalar en el Quinto Piso del Pabellón 1000?

¿Cuántas aulas disponibles hay en el Sexto Piso del Pabellón 1000?

¿Cuántas mesas de sufragio se pueden instalar en el Sexto Piso del Pabellón 1000?

Coloque observación sobre el local de votación

Coordenada del colegio

foto del local

Ir al Inicio Ir al Final

8:32 60 %

ficha empadrona...

coordenada del colegio

Buscar Ubicación

El GPS está deshabilitado en este dispositivo. Le gustaría habilitarlo?

CANCELAR ACTIVAR EL GPS

Para capturar la coordenada, debe prender el GPS del celular. Luego click en la opción de coordenada del aplicativo

Capturar la coordenada cuando se tenga como mínimo 4 satélites (mejor si son más), y precisión de 10 m

Si el GPS no está prendió puede salir este mensaje, elegir ACTIVAR GPS, y/o Usar Ubicación

Cargando la Ubicación

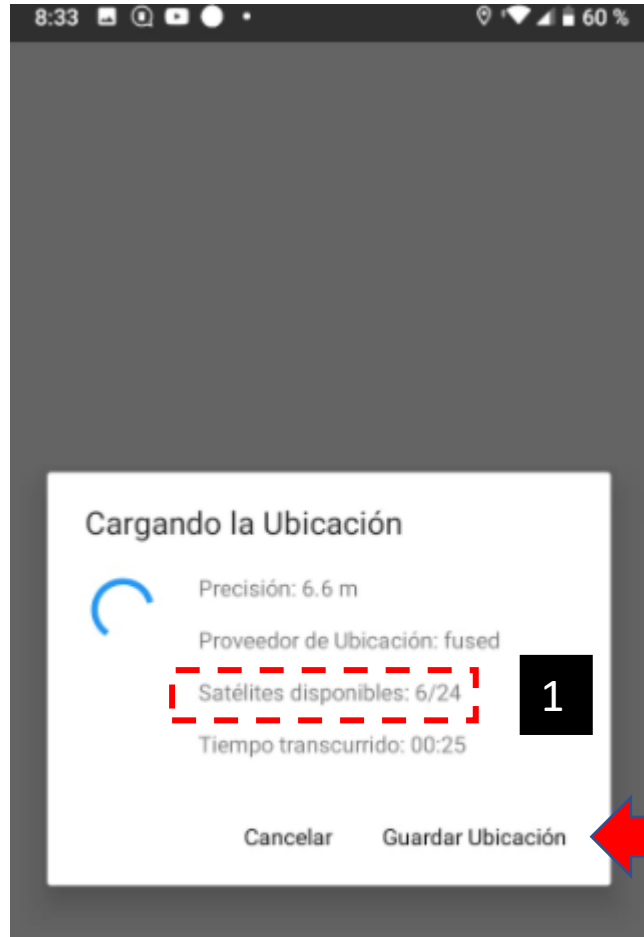
Precisión: 5.83 m

Proveedor de Ubicación: fused

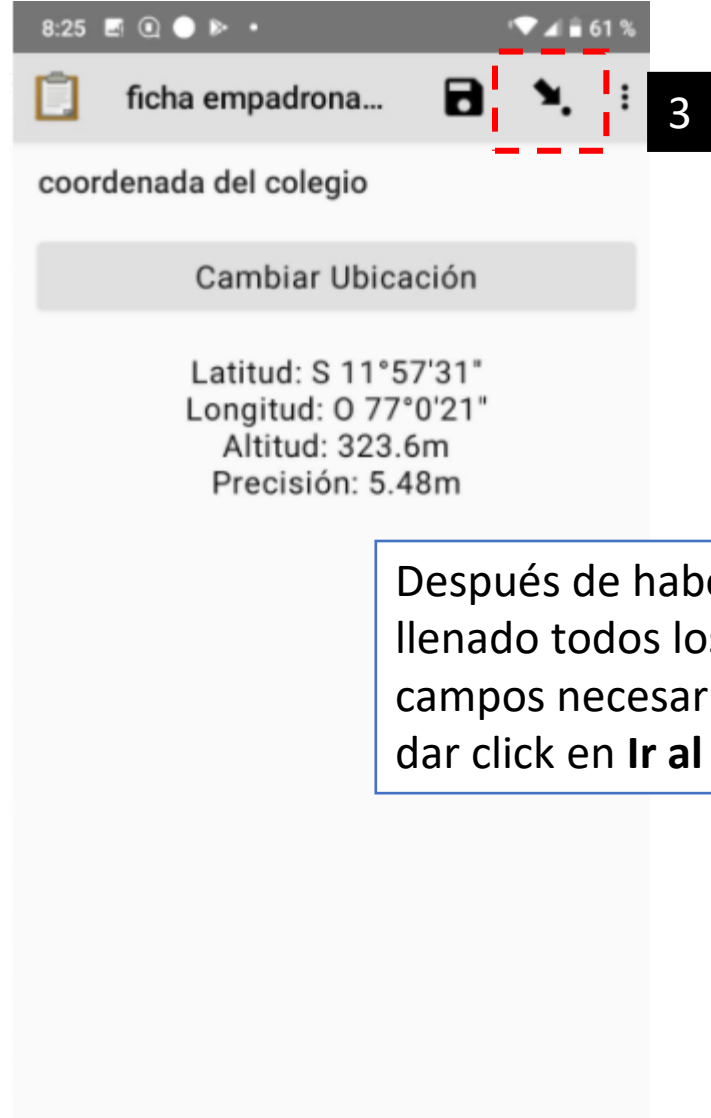
Satélites disponibles: 10/24

Tiempo transcurrido: 00:24

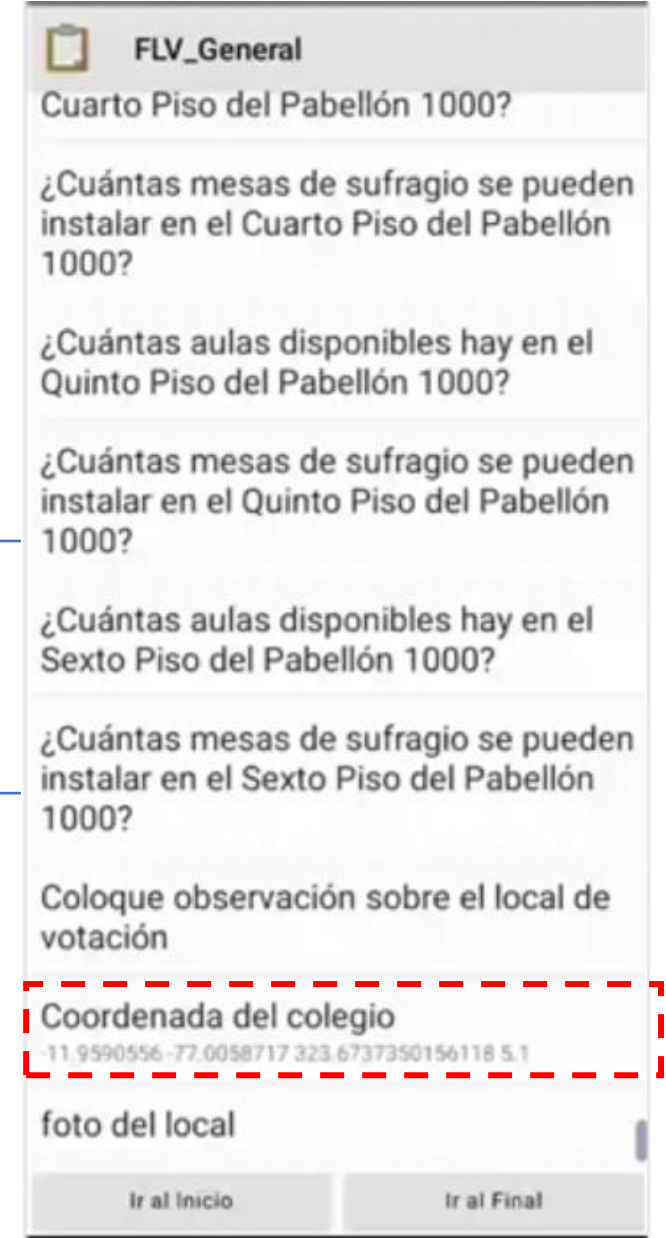
Cancelar Guardar Ubicación



Para capturar la coordenada, debe tener mínimo 4 satélites o 4/24



Después de haber llenado todos los campos necesarios dar click en **Ir al Final**



FLV_General

Cuarto Piso del Pabellón 1000?

¿Cuántas mesas de sufragio se pueden instalar en el Cuarto Piso del Pabellón 1000?

¿Cuántas aulas disponibles hay en el Quinto Piso del Pabellón 1000?

¿Cuántas mesas de sufragio se pueden instalar en el Quinto Piso del Pabellón 1000?

¿Cuántas aulas disponibles hay en el Sexto Piso del Pabellón 1000?

¿Cuántas mesas de sufragio se pueden instalar en el Sexto Piso del Pabellón 1000?

Coloque observación sobre el local de votación

Coordenada del colegio

-11.9590556 -77.0058717 323.6737350156118 5.1

foto del local

Ir al Inicio

Ir al Final


FLV_General

foto del local

Tomar la Foto

Escoja la Imagen





FLV_General

Cuarto Piso del Pabellón 1000?

¿Cuántas mesas de sufragio se pueden instalar en el Cuarto Piso del Pabellón 1000?

¿Cuántas aulas disponibles hay en el Quinto Piso del Pabellón 1000?

¿Cuántas mesas de sufragio se pueden instalar en el Quinto Piso del Pabellón 1000?

¿Cuántas aulas disponibles hay en el Sexto Piso del Pabellón 1000?

¿Cuántas mesas de sufragio se pueden instalar en el Sexto Piso del Pabellón 1000?

Coloque observación sobre el local de votación

Coordenada del colegio

-11.9590556 -77.0058717 323.6737350156118 5.1

foto del local

Ir al Inicio

Ir al Final

FLV_General

Esta al final de "FLV_General".

Nombrar a este formulario:
FLV_General

☒ Marcar el formulario como finalizado

Guardar Formulario y Salir

8:42 ODK Collect v1.28.4

Se debe migrar los formularios a un almacenamiento privado para cumplir con los nuevos requerimientos de Android. En Collect v1.29, la migración será forzada durante la instalación.

[Conocer más y migrar](#)

Llenar Nuevo Formulario

Editar Formulario Guardado (2)

Enviar Formulario Finalizado (2)

Ver Formularios Enviados (1)

Obtener Formulario en Blanco

Borrar Formularios Guardados

Realizar este paso cuando tenga internet

Enviar Formulario Fi...

FLV_General
Finalizado: vie., 04 jun., 2021 a las 04:27

Limpiar todo

Enviar seleccionado

Resultados de la carga

FLV_General - Successful submission.

DE ACUERDO

8:47



59 %

Resultados de la carga

ficha empadronamiento - Successful submission.

ficha empadronamiento - Successful submission.

[DE ACUERDO](#)