

PROJETO_FINAL M6

ANÁLISE DE DESPESAS PÚBLICAS - MATO
GROSSO DO SUL

GABRIEL KANARSKI - T12

Introdução

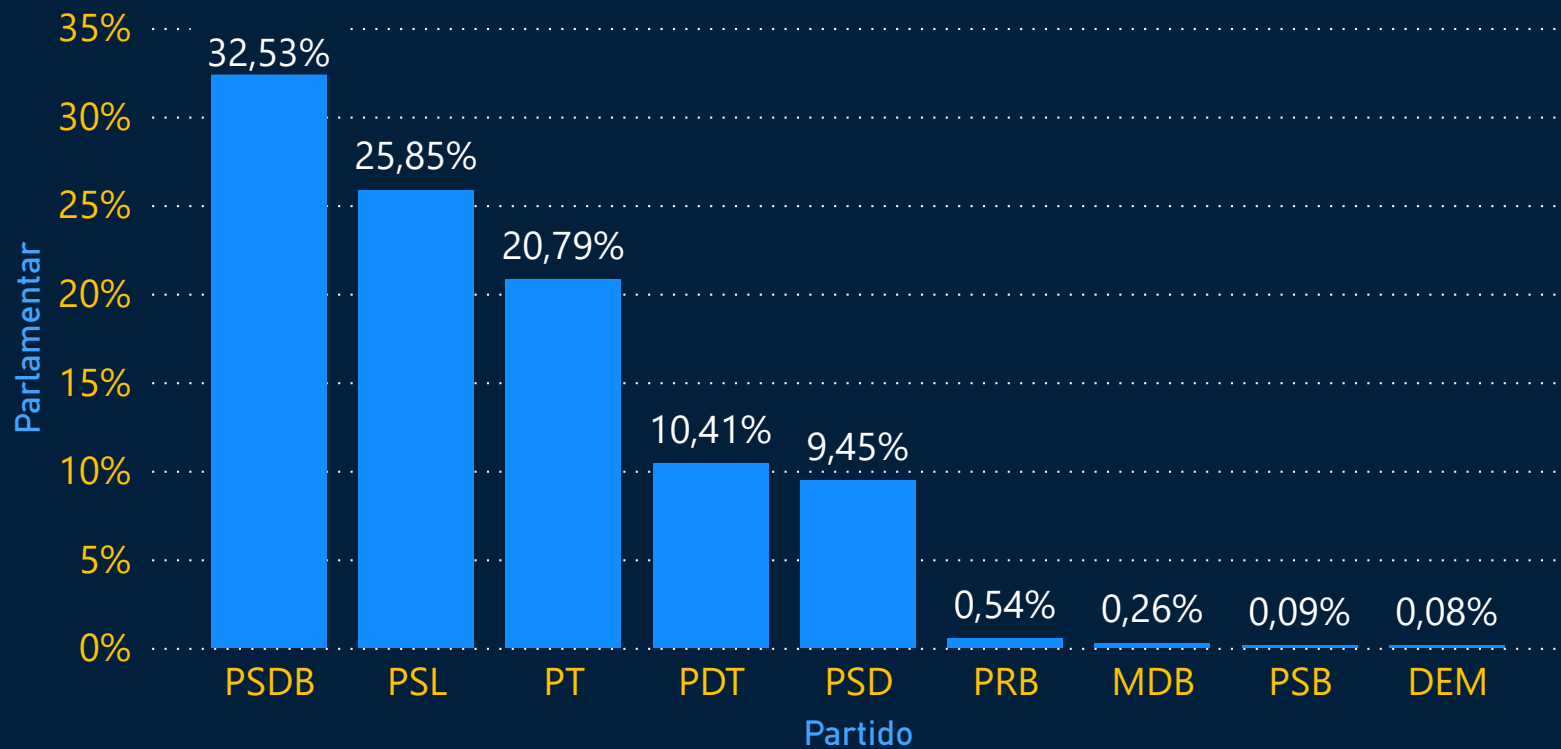
Este é o projeto de conclusão do módulo 6 do curso de dados elaborado por Gabriel Kanarski. Neste serão apresentadas algumas análises obtidas através dos dados da CEAP do estado do Mato Grosso Do Sul. Dados estes que são públicos e de livre acesso a qualquer pessoa.

O objetivo deste projeto é capturar informações relevantes acerca das despesas públicas despendidas pelos parlamentares no decorrer de 2019, 2020 e 2021 e demonstrar os resultados através de um Storytelling estruturado para fácil entendimento do público.

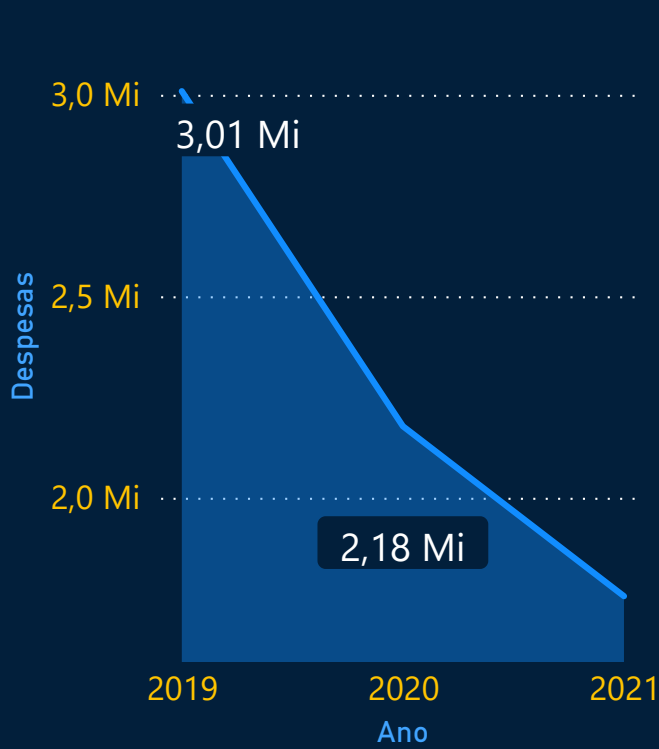
Sendo assim, veremos algumas análises questionáveis que merecem uma investigação mais aprofundada.

O estado de MS

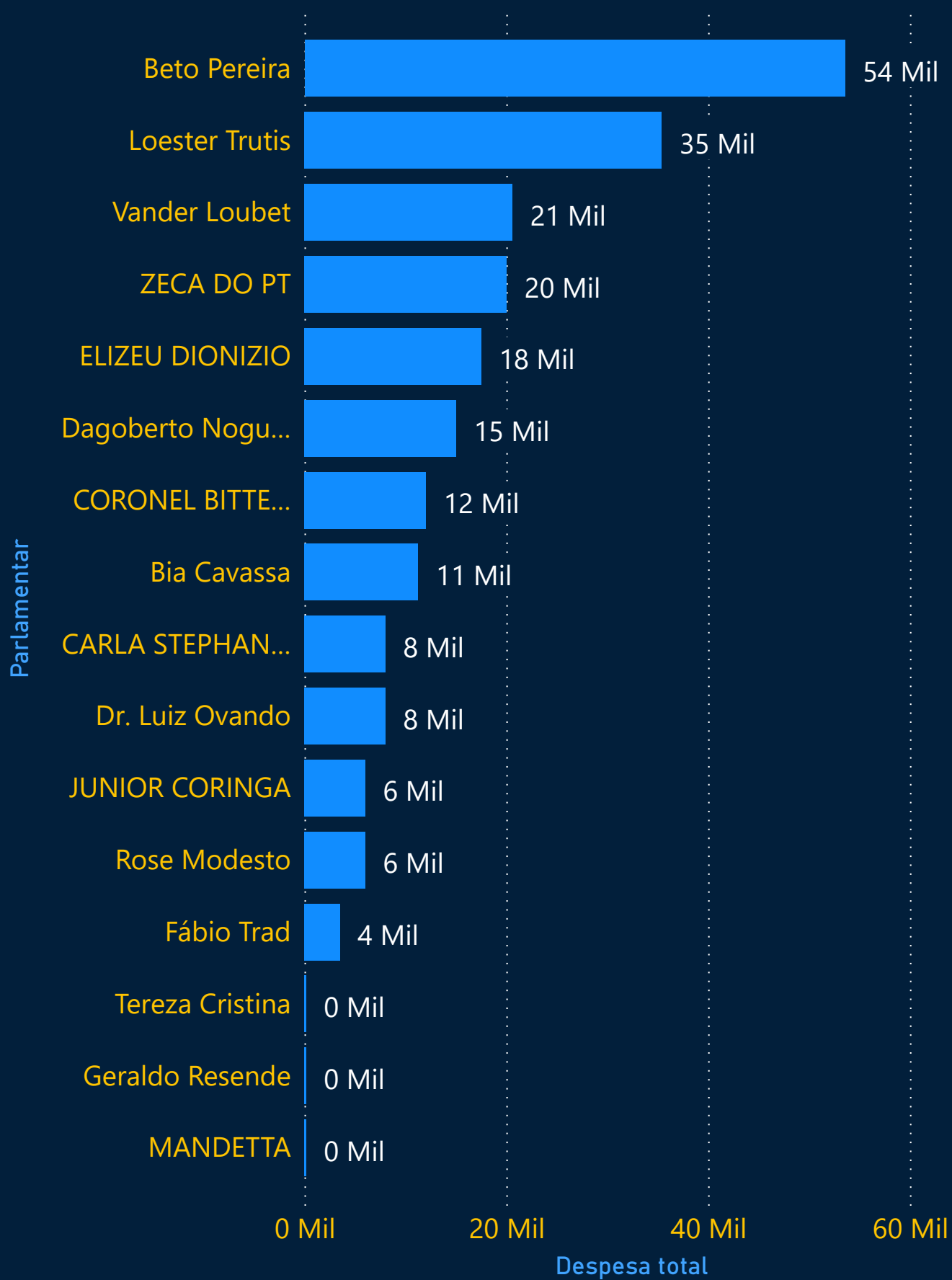
Parlamentar por Partido



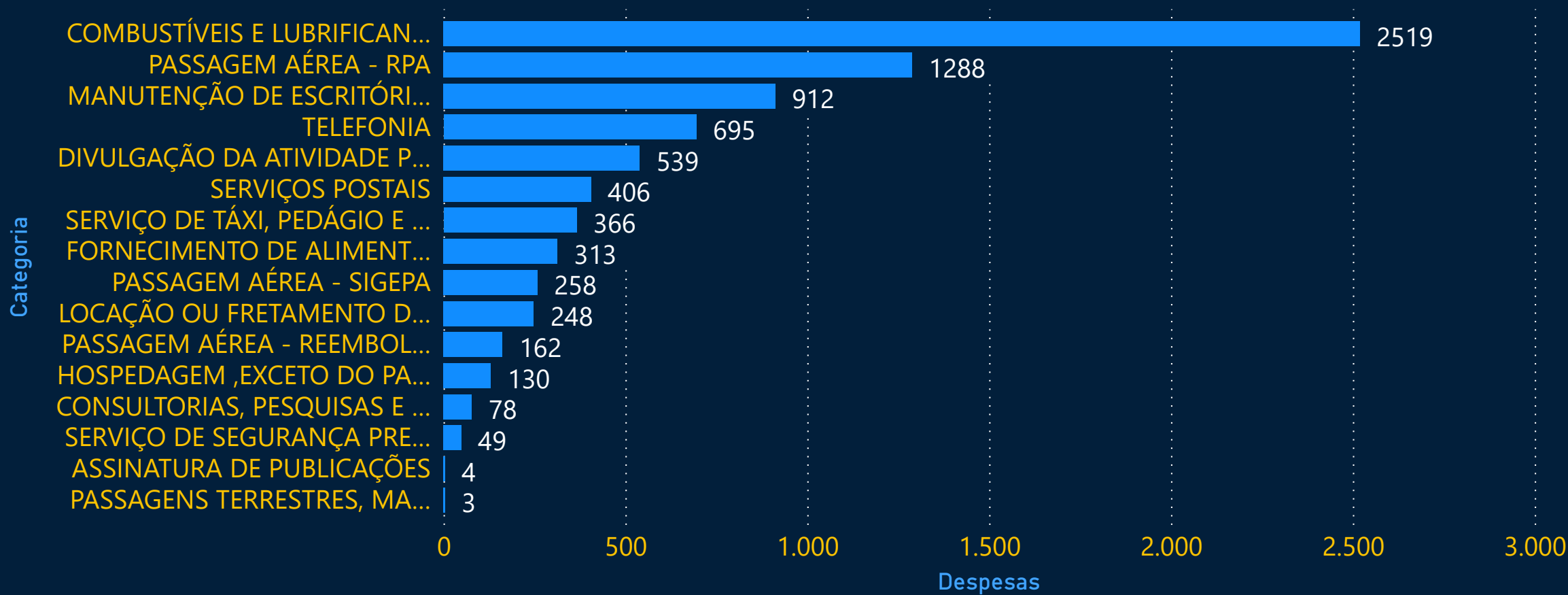
Despesas por Ano



Despesa total por Parlamentar



Despesas por Categoria



1 - Qual o maior valor que um parlamentar gastou com um único fornecedor? Este fornecedor em específico possui alguma ligação com o parlamentar identificado?

53,56 Mil

Maior_Valor_Parl

Este valor é despendido em razão de RPR CRIAÇÕES GRÁFICAS EIRELI, CNPJ: 087.261.960/0010-8, pelo parlamentar BETO PEREIRA.

Como esta despesa é a única para esta empresa nos 3 anos analisados, essa informação levou à uma pesquisa mais aprofundada. Contudo, após análise de informações da empresa, quadro societário, locais e atividades, não foi identificado nenhum vínculo entre o parlamentar e a empresa.

2 - Qual o maior valor gasto em uma única despesa de alimentação?
Existe alguma explicação plausível?

A maior despesa com alimentação localizada é da Liderança do Progressistas. Por tratar-se de um valor alto em uma única despesa de alimentação, foi feita uma pesquisa onde foram coletadas algumas informações.

Destas informações, podemos afirmar que a despesa é recorrente de fornecimento de coffee break de eventos ocorridos no mês de outubro de 2019. Este aconteceu em 8 dias e foi consumido por 38 parlamentares.

Em um cálculo direto, sem a possibilidade de saber se as informações numerais são verdadeiras, podemos concluir que a despesa média por pessoa foi de **R\$ 26,32** por alimentação.

188,71

Maior_Valor_Parlamentares

8,00 Mil

Maior_Valor_Lideranças

3 - Qual a quantidade de notas fiscais indisponíveis para consulta?
Qual o ranking de categorias de NF faltantes?

7970

Despesas_Parl

1741

Despesas_Lid

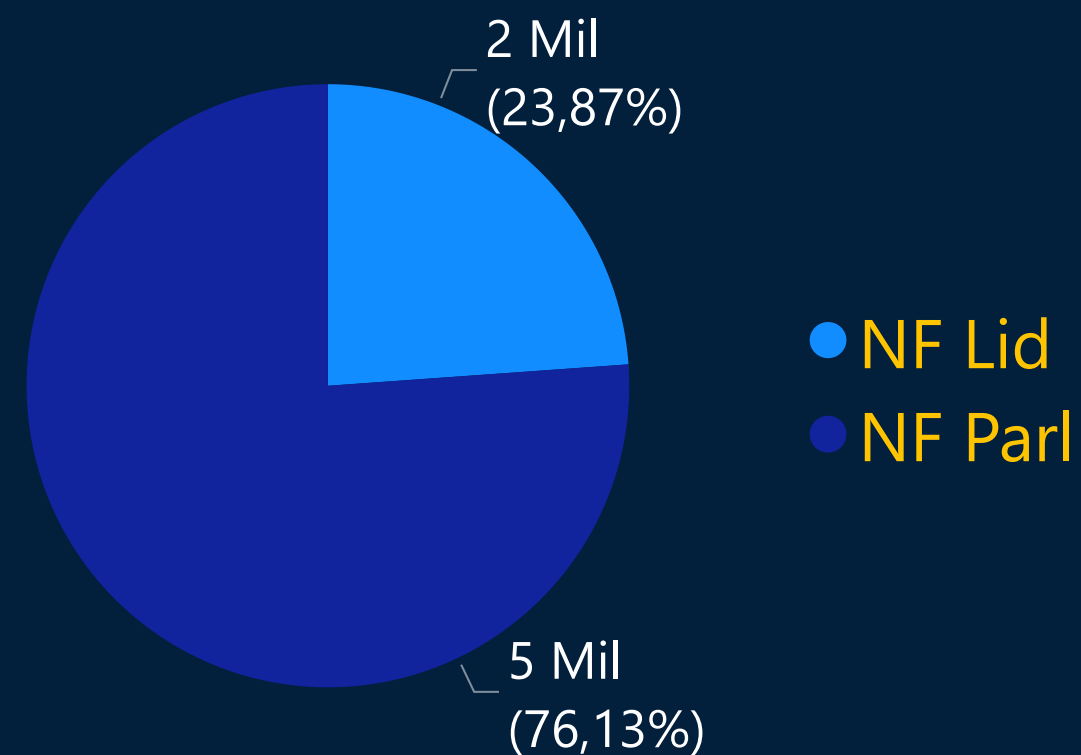
5333

NF_Parl

1672

NF_Lid

Despesas e Notas Fiscais

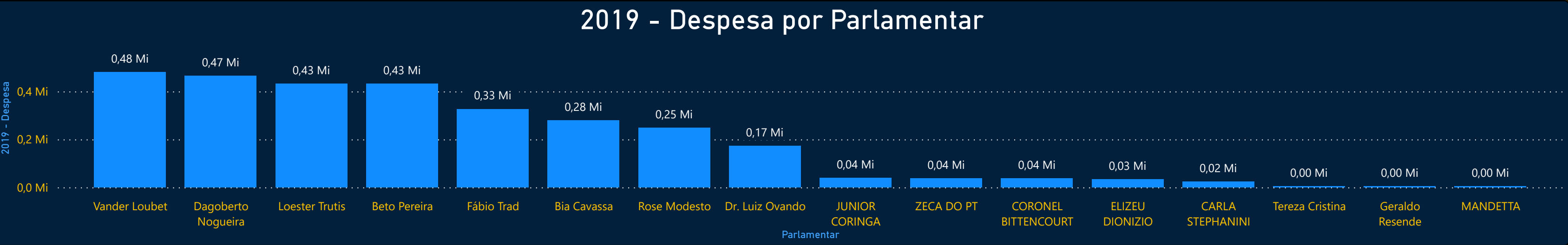


Despesas sem NF

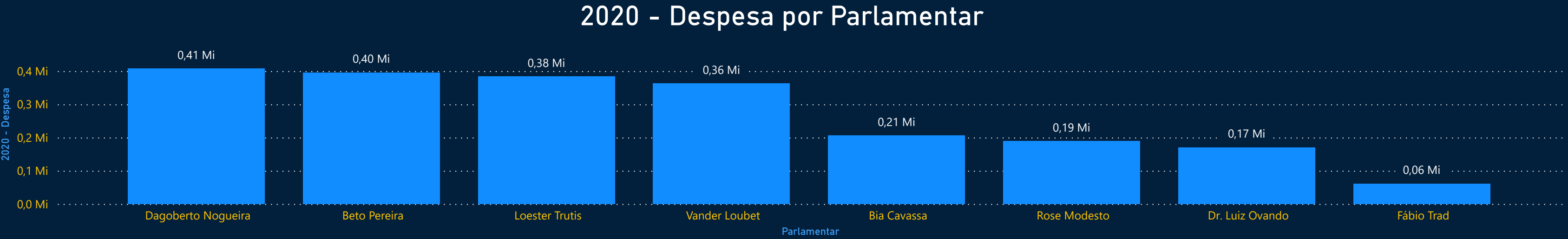


4 - Qual o parlamentar que mais gasta por ano analisado?

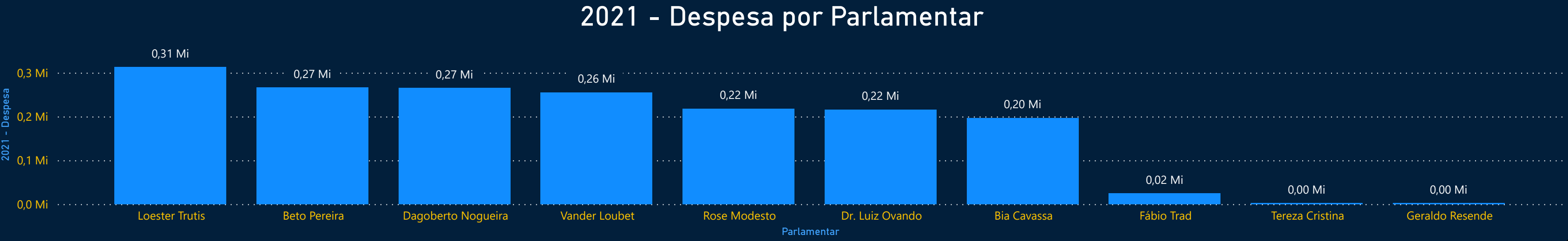
2019 - Vander Loubet - R\$ 480.653,68



2020 - Dagoberto Nogueira - R\$ 407.947,36



2021 - Loester Trutis - R\$ 313.075,11



5 - Das despesas, qual o custo para manter as despesas administrativas "básicas" do parlamentar?

1,42 Mil

Publicações

32,81 Mil

Serviços postais

38,62 Mil

Hospedagem

885,91 Mil

Fretamento

899,50 Mil

Consultorias

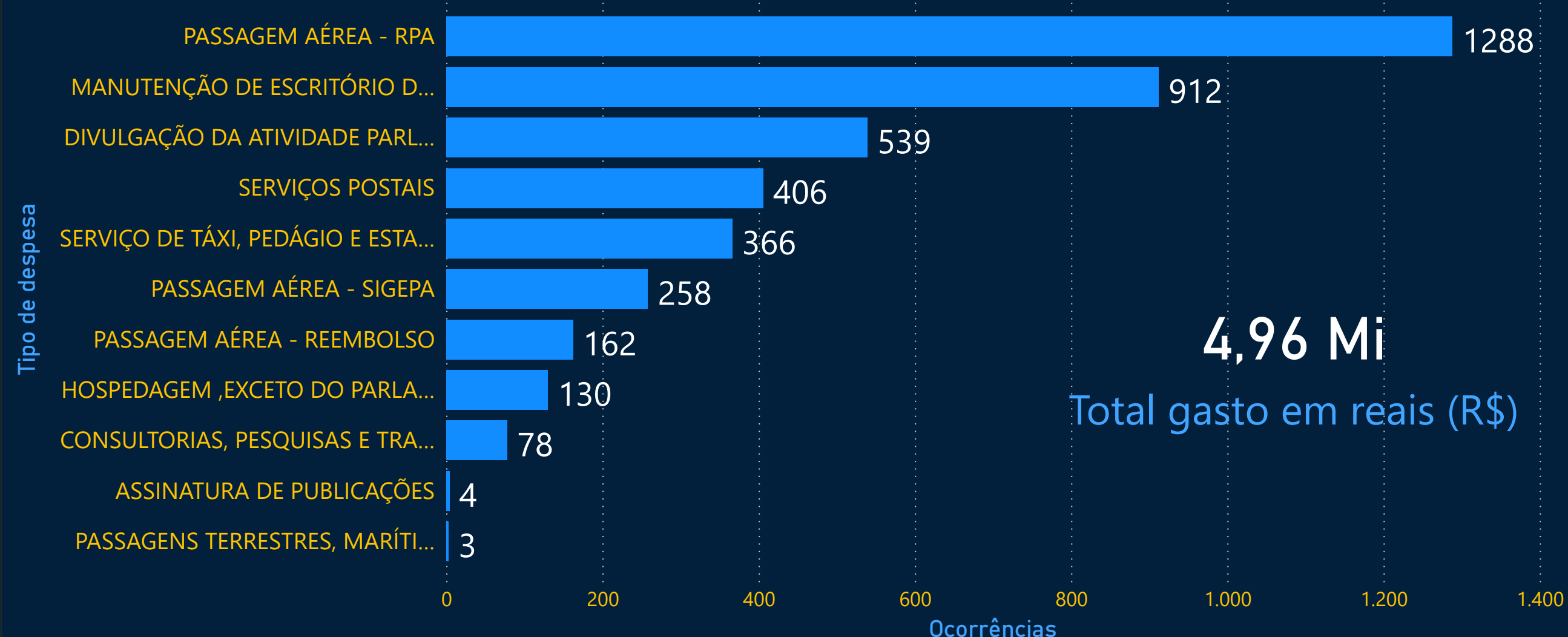
998,72 Mil

Escritórios

2,10 Mi

Divulgação de atividades

Ocorrências por Tipo de despesa



Conclusão

Das análises efetuadas neste projeto, podemos obter algumas informações, que são:

1. Nem sempre as despesas são claras e possuem documento comprobatório (contrato/nota fiscal).
2. As despesas mais onerosas ao erário público não são exatamente "necessidades básicas" para o cumprimento da função.
3. Os parlamentares que mais gastam são os mesmos, alternando entre si no topo do ranking.
4. A falta de relacionamento entre os dados das Lideranças Partidárias vs. Parlamentares faz com que muita informação importante seja descartada. Toda despesa despendida por uma liderança tem seu executor, que ao fim das contas, gasta mais do que deveria.