



República Bolivariana de Venezuela.
Ministerio del Poder Popular para la Educación Universitaria.
U.P.T.P. "Luís Mariano Rivera".
Carúpano, Estado Sucre.



Manual de Usuario

**Proyecto: Sistema Para La Toma De Decisiones de la Gestión
Administrativa del Consultorio Médico de Traumatología y Ortopedia
Dr. Edgar Rodríguez, Carúpano, Estado Sucre**

Versión: <0.0.1>

Manual de Usuario	
Sistema Para La Toma De Decisiones de la Gestión Administrativa del Consultorio Médico de Traumatología y Ortopedia Dr. Edgar Rodríguez, Carúpano, Estado Sucre	Versión: 0.0.1

Índice de Contenido

1. Introducción	Pág.
1.1 Alcance.....	3
1.2 Documentos Relacionados.....	3
1.3 Definición de Acrónimos y Abreviaturas.....	4
2. Contenido	
2.1 Iniciar sesión.....	5
2.2 Paciente	
2.2.1 Registrar Paciente.....	6
2.2.1.1 Registro de Paciente.....	7
2.2.2 Listado de Pacientes.....	8
2.2.3 Editar Pacientes.....	9
2.2.4 Modificar Paciente.....	10
2.2.5 Historia Médica.....	11
2.3 Citas	
2.3.1 Registrar Cita.....	12
2.3.2 Listado de Citas.....	13
2.3.3 Modificar Citas.....	14
2.3.4 Cancelar Cita.....	15
2.4 Médico	
2.4.1 Registrar Médico.....	16
2.4.2 Listado de Médicos.....	17
2.4.3 Modificar Médico.....	18
2.5 Reportes	
2.5.1 Reporte de Asistencia.....	19
2.5.2 Reportes Estadísticos.....	20
2.6 Usuario	
2.6.1 Registrar Usuario.....	21
2.6.2 Listado de Usuarios.....	22
2.6.3 Editar Usuario.....	23
2.6.4 Ver Datos de Usuario.....	24
2.7 Ingresos	
2.7.1 Ingresos Diarios.....	25
2.7.2 Ingresos Mensuales.....	26

Manual de Usuario	
Sistema Para La Toma De Decisiones de la Gestión Administrativa del Consultorio Médico de Traumatología y Ortopedia Dr. Edgar Rodríguez, Carúpano, Estado Sucre	Versión: 0.0.1

1. Introducción

El presente manual pretende ser una guía en el uso de Sistema para la toma de decisiones del Consultorio de Traumatología y Ortopedia Dr. Edgar Rodríguez (SISTRAERCA).

En su contenido podremos observar los aspectos más esenciales para poder utilizar de una manera muy fácil el SISTRAERCA.

SISTRAERCA es un sistema que fue concebido con el objeto de agilizar las actividades en el Consultorio de Traumatología y Ortopedia Dr. Edgar Rodríguez en lo referente a las citas realizadas, registros de pacientes e historias médicas y el proceso de ingresos.

1.1 Alcance

La intención es que este documento proporcionará una guía exhaustiva, que nos permite mostrarles a los usuarios del mismo un manual de referencia completo, registrando todo lo que se puede hacer en el sistema SISTRAERCA.

En esta guía se encontrará:

- Descripciones de cómo SISTRAERCA funciona internamente.
- Una guía de soluciones y problemas.
- Un índice de referencia básica para usar SISTRAERCA.

1.2. Documentos relacionados

Título	Fecha	Organización	Identificador del documento
Especificación de requerimientos del software	15/06/2015	Consultorio de Traumatología y Ortopedia Dr. Edgar Rodríguez.	ERS
Documento de arquitectura del software	15/01/2016	Consultorio de Traumatología y Ortopedia Dr. Edgar Rodríguez.	DAS

Manual de Usuario	
Sistema Para La Toma De Decisiones de la Gestión Administrativa del Consultorio Médico de Traumatología y Ortopedia Dr. Edgar Rodríguez, Carúpano, Estado Sucre	Versión: 0.0.1

Diseño de interfaz de usuario	15/01/2016	Consultorio de Traumatología y Ortopedia Dr. Edgar Rodríguez.	DIU
-------------------------------	------------	---	-----

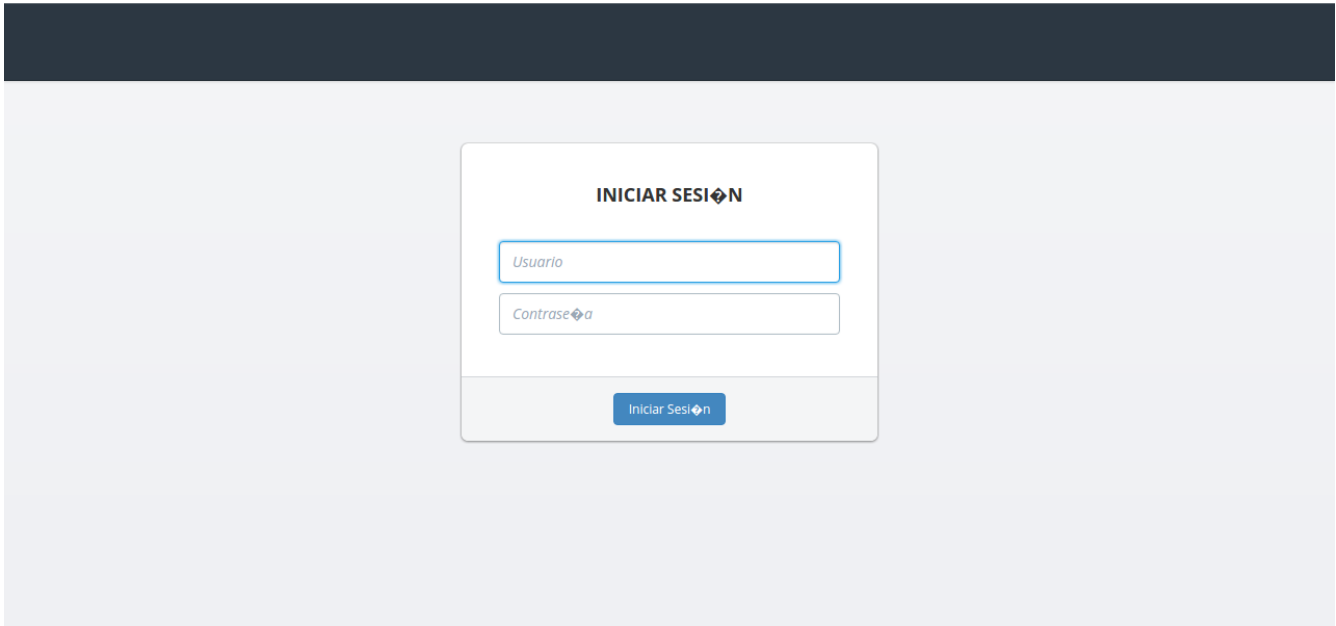
1.3 Definición de acrónimos y abreviaturas

Acrónimos y Abreviaturas	Definiciones
SISTRAERCA	Sistema para toma de decisiones del consultorio de Traumatología y Ortopedia Dr. Edgar Rodríguez.
ERS	Especificación de Requerimiento de Software
DIU	Documento de Interfaz de Usuario
DAS	Documento de Arquitectura de Software

Manual de Usuario	
Sistema Para La Toma De Decisiones de la Gestión Administrativa del Consultorio Médico de Traumatología y Ortopedia Dr. Edgar Rodríguez, Carúpano, Estado Sucre	Versión: 0.0.1

2. Contenido

2.1 Iniciar Sesión



The image shows a login form titled "INICIAR SESIÓN". It contains two input fields: "Usuario" and "Contraseña". Below the fields is a blue button labeled "Iniciar Sesión". The form is centered on a light gray background, and there is a dark blue header bar at the top.

2.1.1 Entrar al sistema

El usuario deberá ingresar el login y el password; luego verificara si se encuentra registrado en la base de datos. Si el usuario existe en la base de datos podrá ingresar al sistema.

Manual de Usuario	
Sistema Para La Toma De Decisiones de la Gestión Administrativa del Consultorio Médico de Traumatología y Ortopedia Dr. Edgar Rodríguez, Carúpano, Estado Sucre	Versión: 0.0.1

2.2 Paciente

The screenshot displays the web application interface for SISTRAERCA. At the top, a dark blue header bar contains the application logo and name 'SISTRAERCA' on the left, and a user profile section on the right showing 'Usuario : aracelys' with a refresh icon. A vertical sidebar on the left lists navigation options: Inicio, Pacientes, Citas, Medicos, Reportes, Usuario, Ingresos, Configuración, and Ayuda. The main content area is titled 'Registrar Pacientes' and features a search form. The form includes a label 'Cedula:', a text input field containing the number '12345678', and a blue 'Buscar' button. Below the search form is a horizontal line, and the bottom of the page is a light gray footer area.

2.2.1 Registrar Paciente

El usuario ingresara la cédula; verificara si está registrado en la base de datos. Si no existe en la base de datos se podrá registrar el usuario de lo contrario mandara un mensaje “el paciente ya está registrado”.

Manual de Usuario		
Sistema Para La Toma De Decisiones de la Gestión Administrativa del Consultorio Médico de Traumatología y Ortopedia Dr. Edgar Rodríguez, Carúpano, Estado Sucre		Versión: 0.0.1

2.2.1.1 Registro de paciente

SISTRAERCA Usuario : aracelys

Registrar Pacientes

Cedula: [Buscar](#)

Registrando Nuevo Paciente

Nombres Paciente:

Apellidos Paciente:

Sexo:

Fecha de Nacimiento:

Direccion:

Correo:

Num Telefono:

[Registrar](#)

En este formulario el usuario deberá ingresar sus datos personales: cédula, nombre, apellido, sexo, fecha de nacimiento, dirección, correo y número de cédula. El usuario verifica si el sistema lo registro, de ser correcta esta opción mandara un mensaje paciente registrado, de lo contrario se ira al campo donde tuvo el error.

2.2.2 Listado de Pacientes

Usuario : aracelys

Inicio

Pacientes

Citas

Medicos

Reportes

Usuario

Ingresos

Configuración

Ayuda

Listas de pacientes

Registrar Paciente

Mostrar

5

Entradas

Buscar:

#	NOMBRE	CEDULA	TELEFONO	ACCIONES
1	Fsd Fsd fsf Dfsf Ddsfgfdgdsd	3213213	0259-5454434	
2	Rofr Kncke	123123	0234-2434343	
3	Amarily Guerrero	12121212	0426-124546	
4	Arturo Guerrero	19330646	0424-7889948	
5	Nombre Apellido	1312112	0412-12365236	


Mostrando 1 - 5 de un total de 13 Entradas


Anterior
Siguiete

En este módulo se muestra el listado de los pacientes que ya han sido registrados y las acciones de editar, modificar, historia medica del paciente.

Manual de Usuario	
Sistema Para La Toma De Decisiones de la Gestión Administrativa del Consultorio Médico de Traumatología y Ortopedia Dr. Edgar Rodríguez, Carúpano, Estado Sucre	Versión: 0.0.1

2.2.3 Editar Paciente


SISTRAERCA


 Usuario : aracelys

Inicio

Pacientes

Citas

Medicos

Reportes

Usuario

Ingresos

Configuración

Ayuda

Datos del Paciente

Regresar

Nombre:	Amarily Guerrero		
Cedula:	12121212	Fecha de Nacimiento:	06-10-1968
Correo:	amarili@guerrero		
Dirección:	rio caribe		
Telefono:	0426-124546	Sexo:	femenino

En el siguiente formulario se muestra los datos del paciente: nombre, cédula, correo, dirección y teléfono. Estará un menú de ayuda donde el usuario podrá regresar al listado del paciente.

Manual de Usuario		
Sistema Para La Toma De Decisiones de la Gestión Administrativa del Consultorio Médico de Traumatología y Ortopedia Dr. Edgar Rodríguez, Carúpano, Estado Sucre		Versión: 0.0.1

2.2.4 Modificar Paciente


The screenshot shows the 'Modificar Pacientes' (Modify Patients) interface within the SISTRAERCA system. The top navigation bar includes the system logo and the user 'Usuario : aracelys'. A left sidebar contains menu items: Inicio, Pacientes, Citas, Medicos, Reportes, Usuario, Ingresos, Configuración, and Ayuda. The main content area displays the 'Modificar Pacientes' form with the following fields:


- Cedula Paciente:** 123123
- Nombre Paciente:** Rof
- Apellido Paciente:** Kancke
- Sexo:** Masculino (dropdown menu)
- Fecha de Nacimiento:** 08-04-2016
- Direccion:** carupano
- Correo:** Rof@email.com
- Num Telefono:** 0234 (dropdown menu) and 2434343

An 'Editar' button is located at the bottom of the form.

En el siguiente modulo se presenta el formulario de modificar paciente :cedula, nombre, apellido, sexo, fecha de nacimiento, dirección, correo, número de teléfono; el usuario podrá modificar el campo donde tuvo el error, luego verifica si el sistema modifico con éxito los datos del paciente.

2.2.5 Historia Médica


SISTRAERCA


 Usuario : aracelys

Inicio

Pacientes

Citas

Medicos

Reportes

Usuario

Ingresos

Configuración

Ayuda

HISTORIA CLINICA

Regresar

Exportar

Nombres y Apellidos: Rof Kancke
Edad: 0 años **C.I.:** 123123 **Sexo:** masculino **Tlf:** 0234-2434343
Dirección: carupano

N#H: 1 Fecha: 08-05-2016

Motivo de consulta: Motivo 2
Enfermedad actual: dolor de cabeza 2

Antecedentes
Personales: Personales 2
Quirúrgicos: Quirúrgicos 2
Familiares: Familiares 2

Hábitos Psicobiológicos
Hábitos: 2
Diagnósticos: Diagnósticos 2
Comentarios: Comentarios 2

En el presente formulario se muestra la historia clínica del paciente: nombre, apellido, edad, dirección, fecha, motivo de consulta, enfermedad actual, antecedentes, hábitos psicobiologicos. Estarán dos opciones si el usuario desea la opción exportar o regresar al listado del paciente.

Manual de Usuario		
Sistema Para La Toma De Decisiones de la Gestión Administrativa del Consultorio Médico de Traumatología y Ortopedia Dr. Edgar Rodríguez, Carúpano, Estado Sucre		Versión: 0.0.1

2.3 Citas

The screenshot displays the 'Registrar Cita' form within the SISTRAERCA application. The form is titled 'Registrar Cita' and contains the following fields:

- Cedula:** A dropdown menu with the placeholder text 'Seleccione'.
- Motivo Cita:** A dropdown menu with the placeholder text 'Seleccione'.
- Fecha de Cita:** A text input field with the placeholder text 'Click Aqui'.
- Acompañante:** A text input field with the placeholder text 'Ingrese Aqui'.
- Observación:** A larger text input field with the placeholder text 'Observación'.

Below the form fields is a blue button labeled 'Registrar'. The left sidebar contains the following menu items: Inicio, Pacientes, Citas, Medicos, Reportes, Usuario, Ingresos, Configuración, and Ayuda. The top navigation bar shows the user 'aracelys'.

2.3.1 Registrar Cita

En el siguiente formulario se muestra los datos para registrar la cita del paciente: cédula, motivo de la cita, fecha de la cita, acompañante y observación. El usuario verificará si el sistema lo registró con éxito, de cumplirse esa opción el sistema mandará un mensaje cita registrada con éxito.

2.3.2 Listado de Citas

SISTRAERCA Usuario : aracelys

Listas de citas

[+ Registrar Cita](#)

Fecha: [Buscar](#)

Mostrar 5 **Entradas** **Buscar:**

FECHA CITA	ESTADO	PACIENTE	CEDULA	MOTIVO	ACOMPAÑANTE	ACCIONES
09-05-2016	En Espera	Rof Kancke	123123	Motivo 1		Ver Editar Eliminar

Mostrando 1 - 1 de un total de 1 Entradas

[Anterior](#) [Siguiente](#)

En este módulo se muestra el listado de las citas que ya han sido registradas. También se muestra las acciones que el usuario desee hacer, tales como editar, modificar y cancelar.

Manual de Usuario	
Sistema Para La Toma De Decisiones de la Gestión Administrativa del Consultorio Médico de Traumatología y Ortopedia Dr. Edgar Rodríguez, Carúpano, Estado Sucre	Versión: 0.0.1

2.3.3 Modificar Cita

The screenshot displays the 'Modificar Cita' interface within the SISTRAERCA application. The top navigation bar shows the system name and the user 'aracelys'. A left sidebar contains menu items: Inicio, Pacientes, Citas, Medicos, Reportes, Usuario, Ingresos, Configuración, and Ayuda. The main content area is titled 'Modificar Cita' and indicates the appointment is for 'Rof Kancke'. The form contains the following fields:

- Fecha de Cita:** A text input field containing '09-05-2016'.
- Motivo Cita:** A dropdown menu currently showing 'Motivo 1'.
- Acompañante:** A text input field with the placeholder text 'Ingrese Aquí'.
- Observación:** A larger text input field with the placeholder text 'Observación'.

At the bottom of the form, there are two buttons: 'Editar' (highlighted in blue) and 'Cancelar' (greyed out).

En el siguiente modulo se muestra el formulario: fecha de la cita, motivo de la cita, acompañante, observación; el usuario podrá modificar el campo donde tuvo el error, luego el usuario verifica si el sistema modifico con éxito los datos del paciente; el usuario se encontrara con un módulo de ayuda si desea regresar al listado de citas.

2.3.4 Cancelar Cita

The screenshot shows the SISTRAERCA web application interface. A confirmation dialog box is displayed in the center, asking: "¿Esta seguro que desea Cancelar la Cita?" (Are you sure you want to cancel the appointment?). The dialog has two buttons: "Cancelar" (Cancel) and "Aceptar" (Accept). The background shows the "Listas de citas" (Appointment Lists) section with a sidebar menu, a search bar, and a table of appointments.

La página en 127.0.0.1 dice:

¿Esta seguro que desea Cancelar la Cita?

Cancelar Aceptar

SISTRAERCA

Usuario : aracelys

Listas de citas

Registrar Cita

Fecha: Click Aquí Buscar

Mostrar 5 Entradas

Buscar:

FECHA CITA	ESTADO	PACIENTE	CEDULA	MOTIVO	ACOMPAÑANTE	ACCIONES
09-05-2016	En Espera	Rof Kancke	123123	Motivo 1		Ver Editar Eliminar

Mostrando 1 - 1 de un total de 1 Entradas

Anterior Siguiente

Si el usuario está seguro que desea cancelar la cita, escogerá la opción “aceptar” de lo contrario cancelara la cita.

Manual de Usuario		
Sistema Para La Toma De Decisiones de la Gestión Administrativa del Consultorio Médico de Traumatología y Ortopedia Dr. Edgar Rodríguez, Carúpano, Estado Sucre		Versión: 0.0.1

2.4 Médico

SISTRAERCA Usuario : aracelys

Registrar Medicos

Cedula: 12987435

Registrando Nuevo Medico

Nombre Medico:

Apellido Medico:

Especialidad:

Fecha de Nacimiento:

Direccion:

Correo:

Num Telefono: 0412

2.4.1 Registrar Medico

En el siguiente modulo el medico deberá ingresar sus datos personales: cedula, nombre, apellido, especialidad, fecha de nacimiento, dirección, correo y teléfono. El usuario verifica si el sistema lo registro, de ser correcta esta opción el sistema mandara un mensaje medico registrado con éxito.

2.4.2 Listado De Médicos

SISTRAERCA Usuario : aracelys

Listas de Medicos

[+ Registrar Medico](#)

Mostrar **5** Entradas Buscar:

#	NOMBRE	ESPECIALIDAD	EMAIL	ACCIONES
1	Jose Carmona	TRAUMATOLOGO	drjs@gmail.com	Ver Editar Eliminar

Mostrando 1 - 1 de un total de 1 Entradas ◀ Anterior Siguiente ▶

En este módulo se muestra el listado de los médicos que ya han sido registrados y las acciones que el usuario desee hacer como; editar, modificar y cancelar.

Manual de Usuario		
Sistema Para La Toma De Decisiones de la Gestión Administrativa del Consultorio Médico de Traumatología y Ortopedia Dr. Edgar Rodríguez, Carúpano, Estado Sucre		Versión: 0.0.1

2.4.3 Modificar Medico

The screenshot shows the 'Modificar Medico' (Modify Doctor) form within the SISTRAERCA application. The interface features a blue header with the application logo and name, and a user profile dropdown showing 'Usuario : aracelys'. A left sidebar contains navigation links for Inicio, Pacientes, Citas, Medicos, Reportes, Usuario, Ingresos, Configuración, and Ayuda. The main content area displays the 'Modificar Medico' form with the following fields and values:

- Nombre:** Jose
- Apellido:** Carmona
- Cedula:** 21212121
- Especialidad:** Traumatologo (selected from a dropdown)
- Fecha de Nacimiento:** 14-03-1942
- Direccion:** carupano
- Correo:** drjs@gmail.com
- Num Telefono:** 0412 (selected from a dropdown) and 34534543

At the bottom of the form are two buttons: 'Editar' (highlighted in blue) and 'Cancelar' (in grey).

En el siguiente modulo se muestra el formulario: nombre, apellido, cedula, especialidad, fecha de nacimiento, dirección, correo y número de teléfono. Si el usuario desea modificar algún dato escogerá la opción editar, de lo contrario escogerá la opción cancelar y volverá al listado de citas.

2.5 Reportes

Usuario : aracelys

Inicio

Pacientes

Citas

Medicos

Reportes

Usuario

Ingresos

Configuración

Ayuda

Asistencia del Mes

Exportar

Mostrar 5 Entradas

Buscar:

#	FECHA CITA	PACIENTE	CEDULA	MOTIVO	ACOMPAÑANTE
1	2016-05-07	Fsd Fsd fdsf Dfdsf Ddsgfdgdgsd	3213213	Motivo 1	fgdfgdf
2	2016-05-08	Fsd Fsd fdsf Dfdsf Ddsgfdgdgsd	3213213	Motivo 1	papo
3	2016-05-06	Prueba 1 Prueba 1	123	11	11
4	2016-05-07	Gregorio Jesus Boada Prada	1234543	Motivo 1	
5	2016-05-07	Rof Kancke	123123	Motivo 1	

Mostrando 1 - 5 de un total de 11 Entradas

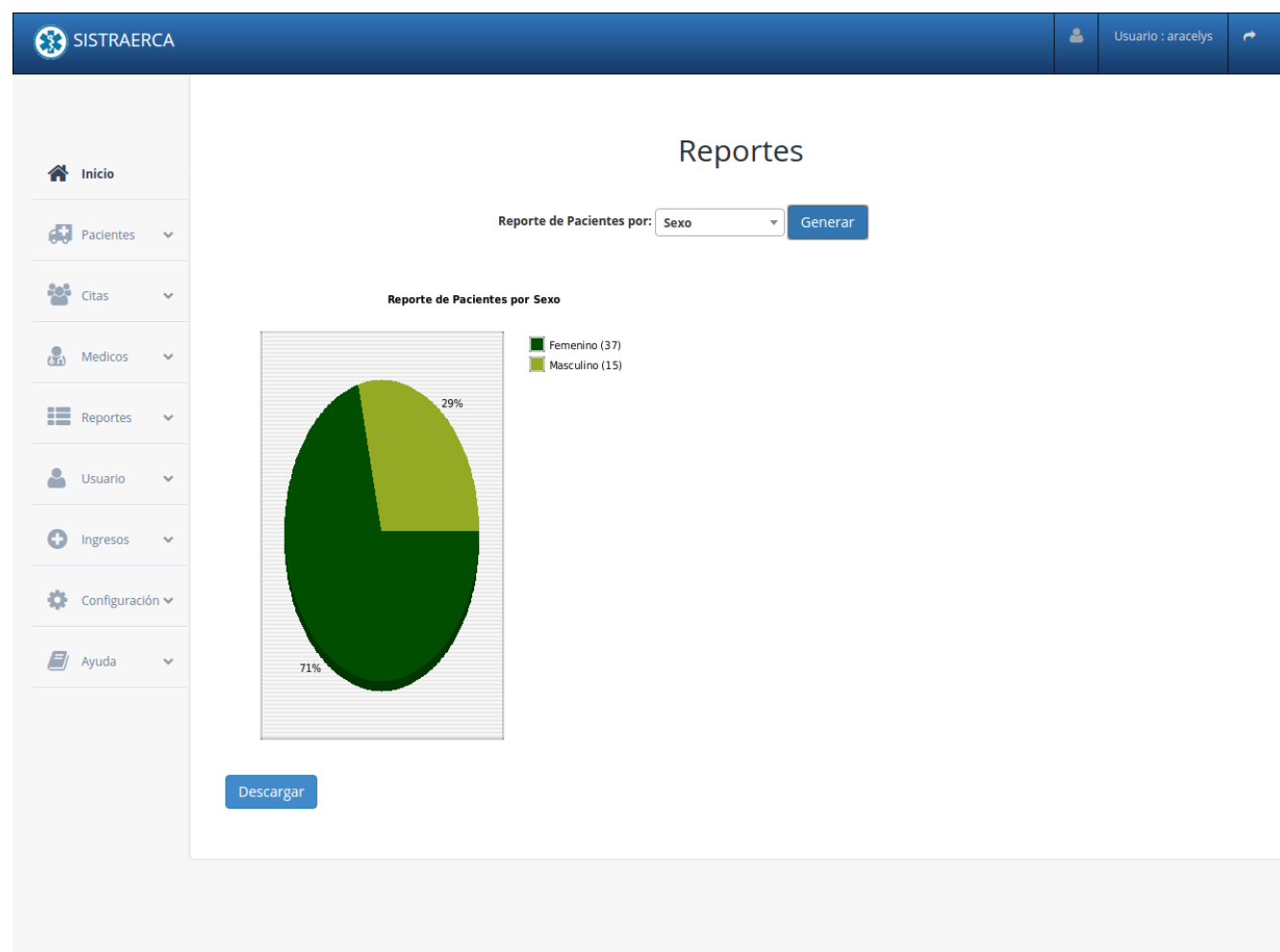
Anterior
Siguiete

2.5.1 Reportes De Asistencia

En el siguiente modulo se presenta el listado de reportes de asistencia del mes: fecha de la cita, nombre del paciente, cedula, motivo y acompañante.

Manual de Usuario		
Sistema Para La Toma De Decisiones de la Gestión Administrativa del Consultorio Médico de Traumatología y Ortopedia Dr. Edgar Rodríguez, Carúpano, Estado Sucre		Versión: 0.0.1

2.5.2 Reportes Estadísticos



En el siguiente modulo el usuario escogerá la opción que desplegara el reporte del paciente por sexo, el usuario verificara si el reporte existe en la base de datos; de cumplirse esta opción se desplegara el reporte estadístico por sexo lo cual se podrá descargar en pdf.

Manual de Usuario		
Sistema Para La Toma De Decisiones de la Gestión Administrativa del Consultorio Médico de Traumatología y Ortopedia Dr. Edgar Rodríguez, Carúpano, Estado Sucre		Versión: 0.0.1

2.6 Usuario

The screenshot displays the 'Nuevo Usuario' (New User) registration interface within the SISTRAERCA system. The interface features a top navigation bar with the SISTRAERCA logo and the current user 'aracelys'. A left sidebar menu provides access to various system functions: Inicio, Pacientes, Citas, Medicos, Reportes, Usuario, Ingresos, Configuración, and Ayuda. The main content area is titled 'Nuevo Usuario' and contains a registration form with the following fields:

- Nombre:** Text input field containing 'Jose'.
- Apellido:** Text input field containing 'Perales'.
- Cedula:** Text input field containing '12345678'.
- Nombre de Usuario:** Text input field containing 'user1'.
- Tipo de Usuario:** Dropdown menu with 'Seleccione' as the current selection.
- Contraseña:** Password input field with a 'Generate Password' link.
- Repetir Contraseña:** Text input field containing 'Ingrese Aqui'.

A blue 'Registrar' button is positioned below the 'Repetir Contraseña' field to submit the registration data.

2.6.1 Registrar Usuario

En el siguiente formulario el usuario deberá ingresar sus datos personales: nombre, apellido cedula, nombre de usuario, tipo de usuario, contraseña y repetir contraseña, el usuario deberá llenar todos los campos para que el sistema lo pueda registrar con éxito.

2.6.2 Listado de Usuarios

SISTRAERCA

Usuario : aracelys

Listas de Usuarios

[+ Agregar Usuario](#)

Motrar **5** Entradas Buscar:

#	USUARIO	ESTADO	ACCIONES
1	aracelys	Activo	Ver Editar

Mostrando 1 - 1 de un total de 1 Entradas ◀ Anterior Siguiente ▶

En el siguiente modulo se presenta el listado de los usuarios que han sido registrados y las acciones que el usuario desee hacer como: ver y editar.

Manual de Usuario		
Sistema Para La Toma De Decisiones de la Gestión Administrativa del Consultorio Médico de Traumatología y Ortopedia Dr. Edgar Rodríguez, Carúpano, Estado Sucre		Versión: 0.0.1

2.6.3 Editar Usuarios

The screenshot displays the 'SISTRAERCA' web application interface. At the top, a dark blue header bar contains the application logo and name on the left, and a user profile section on the right showing 'Usuario : aracelys'. Below the header, a light gray sidebar on the left lists navigation options: Inicio, Pacientes, Citas, Medicos, Reportes, Usuario, Ingresos, Configuración, and Ayuda. The main content area is titled 'Editar Usuario aracelys' and contains a form with the following fields:


- Nombre:** Text input field containing 'Aracelys'.
- Apellido:** Text input field containing 'Martínez'.
- Cedula:** Text input field containing '12345678'.
- Tipo de Usuario:** Dropdown menu with 'Administrador' selected.
- Estado:** Dropdown menu with 'Activo' selected.


 A blue 'Editar' button is positioned to the left of the form fields.

En este siguiente modulo se presenta el formulario de los datos del usuario que ya fue registrado: nombre, apellido, cedula, tipo de usuario y estado. Estará la opción editar si así lo desea el usuario de lo contrario regresara al listado de usuario.

Manual de Usuario	
Sistema Para La Toma De Decisiones de la Gestión Administrativa del Consultorio Médico de Traumatología y Ortopedia Dr. Edgar Rodríguez, Carúpano, Estado Sucre	Versión: 0.0.1

2.6.4 Ver Datos del Usuario


SISTRAERCA


 Usuario : aracelys

Inicio

Pacientes

Citas

Medicos

Reportes

Usuario

Ingresos

Configuración

Ayuda

Datos del Usuario aracelys

Nombre	Aracelys
Apellido	Martinez
Cedula	12345678
Estado	Activo
Tipo	Administrador

En el siguiente modulo se podrá visualizar el formulario de los datos del usuario como: nombre, apellido, cedula, estado y tipo.

2.7 Ingresos

Ingresos Diarios

Mostrar **5** Entradas Buscar:

#	FECHA CITA	PACIENTE	CEDULA	MOTIVO	ACOMPAÑANTE	INGRESO
1	09-05-2016	Roí Kancke	123123	Motivo 1		56,566.00
Ingresos Acumulados						56,566.00

Mostrando 1 - 1 de un total de 1 Entradas ◀ Anterior Siguiente ▶

2.7.1 Ingresos Diarios

En el siguiente modulo se presenta el listado de los datos de los ingresos diarios del paciente: fecha de la cita, nombre del paciente, cedula, motivo, acompañante y el ingreso del paciente.

2.7.2 Ingresos Mensuales

SISTRAERCA

Usuario : aracelys

Inicio

Pacientes

Citas

Medicos

Reportes

Usuario

Ingresos

Configuración

Ayuda

Ingresos del Mes

Mostrar 5 Entradas

Buscar:

#	FECHA CITA	PACIENTE	CEDULA	MOTIVO	ACOMPAÑANTE	INGRESO
1	09-05-2016	Rof Kancke	123123	Motivo 2		56,566.00
Ingresos Acumulados						56,566.00

Mostrando 1 - 1 de un total de 1 Entradas

Anterior
Siguiente

En el siguiente modulo se presenta el listado de los datos de los ingresos mensuales del paciente: fecha de la cita, nombre del paciente, cedula, motivo, acompañante y el ingreso del paciente.