





























































































ID		Task Mode	Text1	Task Name	Duration	Start	Finish	Predecessors	Resource Names	% Complete	or 21 M
1				<b>Sprint 85%</b>	<b>23 days</b>	<b>Wed 24-04-24</b>	<b>Tue 24-05-21</b>			<b>42%</b>	
2				<b>Cliente</b>	<b>17.6 days</b>	<b>Wed 24-04-24</b>	<b>Tue 24-05-14</b>			<b>58%</b>	
3			<b>CR1</b>	<b>El sistema debe ser capaz de registrar el tiempo acumulado de la llamada desde el momento en que el cliente marca al número de atención.</b>	<b>14.6 days</b>	<b>Mon 24-04-29</b>	<b>Tue 24-05-14</b>		<b>Gustavo</b>	<b>52%</b>	
22			<b>CR2</b>	<b>El sistema debe buscar un agente disponible para atender la llamada, si no hay uno entonces se deberá colocar la llamada en una cola de esperal. . El sistema debe identificar al cliente mediante su número de teléfono, si el cliente está registrado</b>	<b>14.5 days</b>	<b>Mon 24-04-29</b>	<b>Tue 24-05-14</b>		<b>Gustavo</b>	<b>55%</b>	
34			<b>CR3</b>	<b>El sistema debe mostrar al agente los datos del cliente, incluyendo nombre, edad, datos de póliza y tiempo acumulado de llamada .l agente debe recibir una notificación de la llamada entrante junto con una cuenta regresiva antes de que pueda</b>	<b>10.5 days</b>	<b>Fri 24-05-03</b>	<b>Tue 24-05-14</b>	<b>13</b>	<b>Gustavo</b>	<b>9%</b>	
45			<b>CR4</b>	<b>Se registra, por llamada, el analisis sentimental y la transcripción en tiempo real cuando la conexión entre el cliente y el agente comienza</b>	<b>17 days</b>	<b>Wed 24-04-24</b>	<b>Mon 24-05-13</b>		<b>Angel</b>	<b>80%</b>	
46				<b>Inicio una llamada entre agente y cliente</b>	<b>8 days</b>	<b>Wed 24-04-24</b>	<b>Fri 24-05-03</b>		<b>Angel</b>	<b>99%</b>	


















Project: C:\Users\chogu\Downlo Date: Mon 24-05-06	Task		Inactive Summary		External Tasks	
	Split		Manual Task		External Milestone	
	Milestone		Duration-only		Deadline	
	Summary		Manual Summary Rollup		Progress	
	Project Summary		Manual Summary		Manual Progress	
	Inactive Task		Start-only			
	Inactive Milestone		Finish-only			




















ID		Task Mode	Text1	Task Name	Duration	Start	Finish	Predecessors	Resource Names	% Complete	or 21 M
47				Configurar Amazon Connect para manejar llamadas entrantes	5 days	Wed 24-04-24	Tue 24-04-30		Angel	100%	
48				Hacer que el sistema pueda identificar usuarios y conectar las llamadas correctamente	1 day	Wed 24-05-01	Wed 24-05-01	47	Angel	100%	
49				Integrar el API necesario para capturar el audio de la llamada	1 day	Fri 24-05-03	Fri 24-05-03		Angel	100%	
50				<b>Se registra el análisis sentimental del cliente</b>	5 days	Fri 24-05-03	Tue 24-05-07		Angel	100%	
51				Aprender a obtener el analisis sentimental	1 day	Fri 24-05-03	Fri 24-05-03		Angel	100%	
52				Desarrollar el backend para enviar texto transcrito (del audio) al servicio de análisis de	1 day	Mon 24-05-06	Mon 24-05-06	51	Angel	100%	
53				Configurar la integración para que cada segmento de texto transcrito se envíe al servicio de análisis tan pronto como esté	1 day	Tue 24-05-07	Tue 24-05-07	52	Angel	100%	
54				<b>Se registra la transcripción en tiempo real</b>	5 days	Wed 24-05-08	Mon 24-05-13		Angel	30%	
55				Verificar si se necesita usar Amazon Transcribe y aprenderlo, o si basta con Amazon	1 day	Wed 24-05-08	Wed 24-05-08		Angel	100%	
56				Configurar Amazon Connect para enviar un audio	1 day	Thu 24-05-09	Thu 24-05-09	55	Angel	20%	






















Project: C:\Users\chogu\Downlo Date: Mon 24-05-06	Task		Inactive Summary		External Tasks	
	Split		Manual Task		External Milestone	
	Milestone		Duration-only		Deadline	
	Summary		Manual Summary Rollup		Progress	
	Project Summary		Manual Summary		Manual Progress	
	Inactive Task		Start-only			
	Inactive Milestone		Finish-only			

ID		Task Mode	Text1	Task Name	Duration	Start	Finish	Predecessors	Resource Names	% Complete	or 21 M
57				Crear función para recibir y procesar el texto transcrito.	1 day	Fri 24-05-10	Fri 24-05-10	56	Angel	0%	
58				Almacenar las transcripciones en una base de datos	1 day	Mon 24-05-13	Mon 24-05-13	57	Angel	0%	
59				<b>Agente</b>	<b>18 days</b>	<b>Thu 24-04-25</b>	<b>Wed 24-05-15</b>			<b>50%</b>	
60			AR1	<b>El agente visualiza un script del dialogo que va a tener con el cliente:</b>	<b>18 days</b>	<b>Thu 24-04-25</b>	<b>Wed 24-05-15</b>		<b>Eduardo</b>	<b>40%</b>	
61				<b>Tener un panel visible donde se colocara el script.</b>	<b>2 days</b>	<b>Thu 24-04-25</b>	<b>Fri 24-04-26</b>		<b>Eduardo</b>	<b>100%</b>	
62				Realizar el front-end del panel donde se colocara el script.	2 days	Thu 24-04-25	Fri 24-04-26		<b>Eduardo</b>	100%	
63				<b>Colocar un script dummy en el panel</b>	<b>2 days</b>	<b>Tue 24-04-30</b>	<b>Wed 24-05-01</b>		<b>Eduardo</b>	<b>100%</b>	
64				Crear un script con datos dummy directo en el front-end	2 days	Tue 24-04-30	Wed 24-05-01	62	<b>Eduardo</b>	100%	
65				<b>Visualizar datos reales en el script.</b>	<b>8 days</b>	<b>Fri 24-05-03</b>	<b>Fri 24-05-10</b>		<b>Eduardo</b>	<b>30%</b>	
66				Crear una conexión a la Base de Datos para traer por la API los datos del cliente y colocarlos en tiempo real en el script.	8 days	Fri 24-05-03	Fri 24-05-10	64	<b>Eduardo</b>	30%	
67				<b>Colocar los campos de registro</b>	<b>4 days</b>	<b>Sun 24-05-12</b>	<b>Wed 24-05-15</b>		<b>Eduardo</b>	<b>0%</b>	
68				Crear y hacer funcionales los campos de registro de la información del cliente	4 days	Sun 24-05-12	Wed 24-05-15	66	<b>Eduardo</b>	0%	




















Project: C:\Users\chogu\Downlo Date: Mon 24-05-06	Task		Inactive Summary		External Tasks	
	Split		Manual Task		External Milestone	
	Milestone		Duration-only		Deadline	
	Summary		Manual Summary Rollup		Progress	
	Project Summary		Manual Summary		Manual Progress	
	Inactive Task		Start-only			
	Inactive Milestone		Finish-only			






















ID	 	Task Mode	Text1	Task Name	Duration	Start	Finish	Predecessors	Resource Names	% Complete	or 21 M
69	 		AR2	Para que el agente, durante la llamada, conozca la información del cliente, existe un apartado de información del cliente que será desplegado tal y como se especifica EN EL REQUERIMIENTO NUMERO 3 DE HERRAMIENTAS EXTERNAS	6 days	Mon 24-04-29	Sat 24-05-04		Eduardo	55%	
70	 			Visualiza un apartado con datos dummy del cliente	3 days	Mon 24-04-29	Wed 24-05-01		Eduardo	100%	
71	 			Los datos dummy del cliente se visualizan en el Frontend del panel	3 days	Mon 24-04-29	Wed 24-05-01		Eduardo	100%	
72	 			Visualiza un apartado con los datos reales del cliente en tiempo	3 days	Thu 24-05-02	Sat 24-05-04		Eduardo	10%	
73	 			Se crea una conexión a la base de datos y los datos del cliente se visualizan en tiempo real	3 days	Thu 24-05-02	Sat 24-05-04	71	Eduardo	10%	
74	 		AR3	Para facilitar el envío de los diferentes servicios (grúa, ambulancia y ajustador), el agente tiene un espacio en su pantalla principal para ingresar la ubicación del cliente para que el envío de los	5 days	Mon 24-04-29	Fri 24-05-03		Abigail	100%	
75	 			Espacio para escribir la dirección del cliente:	5 days	Mon 24-04-29	Fri 24-05-03		Abigail	100%	




















Project: C:\Users\chogu\Downlo Date: Mon 24-05-06	Task		Inactive Summary		External Tasks	
	Split		Manual Task		External Milestone	
	Milestone		Duration-only		Deadline	
	Summary		Manual Summary Rollup		Progress	
	Project Summary		Manual Summary		Manual Progress	
	Inactive Task		Start-only			
	Inactive Milestone		Finish-only			
























ID		Task Mode	Text1	Task Name	Duration	Start	Finish	Predecessors	Resource Names	% Complete	or 21 M
76				Crear archivo CSS	0.5 days	Mon 24-04-29	Mon 24-04-29		Abigail	100%	
77				Crear archivo JS	0.5 days	Mon 24-04-29	Mon 24-04-29	76	Abigail	100%	
78				Diseñar el componente en el espacio designado de la aplicación	1 day	Tue 24-04-30	Tue 24-04-30	77	Abigail	100%	
79				Programar la funcionalidad del FrontEnd	3 days	Wed 24-05-01	Fri 24-05-03	78	Abigail	100%	
80			AR4	Con los datos del cliente y a partir de sus pólizas, se despliega un menú que muestra los vehículos registrados del cliente.	18 days	Thu 24-04-25	Wed 24-05-15		Eduardo	44%	
81				Visualiza un apartado con datos dummy del cliente	4 days	Thu 24-04-25	Tue 24-04-30		Eduardo	100%	
82				Los datos dummy del cliente se visualizan en el Frontend del panel	4 days	Thu 24-04-25	Tue 24-04-30		Eduardo	100%	
83				Visualiza un apartado con los datos reales del cliente en tiempo	12 days	Fri 24-05-03	Wed 24-05-15		Eduardo	25%	
84				Se crea una conexión a la base de datos.	6 days	Fri 24-05-03	Wed 24-05-08		Eduardo	50%	
85				Dependiendo de la póliza del cliente con un condicional despliega información sobre sus	6 days	Thu 24-05-09	Wed 24-05-15	84	Eduardo	0%	




















--	--




















Project: C:\Users\chogu\Downlo Date: Mon 24-05-06	Task		Inactive Summary		External Tasks	
	Split		Manual Task		External Milestone	
	Milestone		Duration-only		Deadline	
	Summary		Manual Summary Rollup		Progress	
	Project Summary		Manual Summary		Manual Progress	
	Inactive Task		Start-only			
	Inactive Milestone		Finish-only			

ID		Task Mode	Text1	Task Name	Duration	Start	Finish	Predecessors	Resource Names	% Complete	or 21 M
86			AR5	En caso de necesitar proveer una ayuda rápida al cliente, el agente tiene una sección en su pantalla principal con 2 botones, uno para mandar ambulancia y otro para	1 day	Sat 24-05-04	Sat 24-05-04	79	Abigail	100%	
87				Diseñar y posicionar los botones correctamente:	1 day	Sat 24-05-04	Sat 24-05-04		Abigail	100%	
88				Crear archivo CSS	0.5 days	Sat 24-05-04	Sat 24-05-04		Abigail	100%	
89				Crear archivo JS	0.3 days	Sat 24-05-04	Sat 24-05-04	88	Abigail	100%	
90				Diseñar los componentes en el espacio designado de la aplicación	0.2 days	Sat 24-05-04	Sat 24-05-04	89	Abigail	100%	
91			AR6	Durante su conversación con el cliente, el agente le pregunta al cliente si necesita el servicio de una grúa, si el cliente dice que sí, deberá oprimir el botón "Mandar Grúa", este botón mandará una alerta con la ubicación del cliente y el agente le	9 days	Sun 24-05-05	Tue 24-05-14	90	Abigail	0%	
92				Recuperar el número del cliente:	2 days	Sun 24-05-05	Mon 24-05-06		Abigail	0%	
93				API para recuperar el número del cliente	1 day	Sun 24-05-05	Sun 24-05-05		Abigail	0%	
94				Conexión de la funcionalidad del botón con el BackEnd	1 day	Mon 24-05-06	Mon 24-05-06	93	Abigail	0%	
95				Recuperar la dirección del cliente	1 day	Tue 24-05-07	Tue 24-05-07		Abigail	0%	




















Project: C:\Users\chogu\Downlo Date: Mon 24-05-06	Task		Inactive Summary		External Tasks	
	Split		Manual Task		External Milestone	
	Milestone		Duration-only		Deadline	
	Summary		Manual Summary Rollup		Progress	
	Project Summary		Manual Summary		Manual Progress	
	Inactive Task		Start-only			
	Inactive Milestone		Finish-only			

ID		Task Mode	Text1	Task Name	Duration	Start	Finish	Predecessors	Resource Names	% Complete	or 21 M
96				Funciónalidad que reciba la dirección desde el FrontEnd	1 day	Tue 24-05-07	Tue 24-05-07	94	Abigail	0%	
97				<b>Mandar un SMS con la alerta</b>	<b>6 days</b>	<b>Wed 24-05-08</b>	<b>Tue 24-05-14</b>		<b>Abigail</b>	<b>0%</b>	
98				Configurar instancia Amazon SNS	2 days	Wed 24-05-08	Thu 24-05-09	96	Abigail	0%	
99				API para mandar el mensaje	2 days	Fri 24-05-10	Sun 24-05-12	98	Abigail	0%	
100				Función Lambda para mandar el mensaje	2 days	Mon 24-05-13	Tue 24-05-14	99	Abigail	0%	
101			<b>AR7</b>	<b>Durante su conversación con el cliente, el agente le pregunta al cliente si necesita asistencia médica, si el cliente dice que sí, deberá oprimir el botón "Mandar Ambulancia", este botón mandará una alerta con la ubicación del cliente y el agente le dirá</b>	<b>9 days</b>	<b>Sun 24-05-05</b>	<b>Tue 24-05-14</b>	<b>90</b>	Abigail	<b>0%</b>	
102				<b>Recuperar el número del cliente:</b>	<b>2 days</b>	<b>Sun 24-05-05</b>	<b>Mon 24-05-06</b>		Abigail	<b>0%</b>	
103				API para recuperar el número del cliente	1 day	Sun 24-05-05	Sun 24-05-05		Abigail	0%	
104				Conexión de la funcionalidad del botón con el BackEnd	1 day	Mon 24-05-06	Mon 24-05-06	103	Abigail	0%	
105				<b>Recuperar la dirección del cliente</b>	<b>1 day</b>	<b>Tue 24-05-07</b>	<b>Tue 24-05-07</b>		Abigail	<b>0%</b>	
106				Funciónalidad que reciba la dirección desde el FrontEnd	1 day	Tue 24-05-07	Tue 24-05-07	104	Abigail	0%	
















Project: C:\Users\chogu\Downlo Date: Mon 24-05-06	Task		Inactive Summary		External Tasks	
	Split		Manual Task		External Milestone	
	Milestone		Duration-only		Deadline	
	Summary		Manual Summary Rollup		Progress	
	Project Summary		Manual Summary		Manual Progress	
	Inactive Task		Start-only			
	Inactive Milestone		Finish-only			




















ID		Task Mode	Text1	Task Name	Duration	Start	Finish	Predecessors	Resource Names	% Complete	or 21 M
107				<b>Mandar un SMS con la alerta</b>	<b>6 days</b>	<b>Wed 24-05-08</b>	<b>Tue 24-05-14</b>		Abigail	<b>0%</b>	
108				Configurar instancia Amazon SNS	2 days	Wed 24-05-08	Thu 24-05-09	106	Abigail	0%	
109				API para mandar el mensaje	2 days	Fri 24-05-10	Sun 24-05-12	108	Abigail	0%	
110				Función Lambda para mandar el mensaje	2 days	Mon 24-05-13	Tue 24-05-14	109	Abigail	0%	
111			<b>AR8</b>	<b>Cuando se selecciona la opción de enviar ayuda (requerimiento 5, 6), automáticamente se manda un mensaje de texto al número del cliente en llamada con la alerta de ayuda en camino.</b>	<b>2 days</b>	<b>Sat 24-05-04</b>	<b>Sun 24-05-05</b>		Pablo	<b>67%</b>	
112				<b>Ser capaz de generar una liga de un servicio de mapas (Como google maps) que contenga una dirección</b>	<b>1 day</b>	<b>Sat 24-05-04</b>	<b>Sat 24-05-04</b>		Pablo	<b>50%</b>	
113				Investigar al respecto, ya sea una API u otra forma de saberlo.	1 day	Sat 24-05-04	Sat 24-05-04	74	Pablo	100%	
114				Generar enlaces a partir de un script que reciba como input una dirección y retorne un enlace.	1 day	Sat 24-05-04	Sat 24-05-04	74	Pablo	0%	
115				<b>Ser capaz de enviar mensajes de texto a través de un script de JS.</b>	<b>2 days</b>	<b>Sat 24-05-04</b>	<b>Sun 24-05-05</b>		Pablo	<b>100%</b>	
















Project: C:\Users\chogu\Downlo  
Date: Mon 24-05-06




















Task		Inactive Summary		External Tasks	
Split		Manual Task		External Milestone	
Milestone		Duration-only		Deadline	
Summary		Manual Summary Rollup		Progress	
Project Summary		Manual Summary		Manual Progress	
Inactive Task		Start-only			
Inactive Milestone		Finish-only			





































ID		Task Mode	Text1	Task Name	Duration	Start	Finish	Predecessors	Resource Names	% Complete	or 21 M
116				Investigar sobre alguna librería o API que me permita enviar mensajes a un número dado.	1 day	Sat 24-05-04	Sat 24-05-04	74	Pablo	100%	
117				Escribir un código capaz de enviar mensajes a un número dado.	1 day	Sun 24-05-05	Sun 24-05-05	116	Pablo	100%	
118				Incluir un mensaje predeterminado e incluir el enlace alcanzado con el milestone	1 day	Sun 24-05-05	Sun 24-05-05	116	Pablo	100%	
119				<b>Enviar automáticamente mensajes al ingresar la dirección desde la página durante la llamada</b>	1 day	Sat 24-05-04	Sat 24-05-04		Pablo	0%	
120				A partir de la finalización del requerimiento 3 con el ingreso de la dirección en la página final, enlazar el script de mensaje de la milestone 2 con la funcionalidad de un botón de submit.	1 day	Sat 24-05-04	Sat 24-05-04	74	Pablo	0%	
121			AR9	<b>En la sección izquierda, de la pantalla del agente, se muestra una transcripción en tiempo real de la llamada en curso</b>	10 days	Tue 24-04-30	Thu 24-05-09		Angel	30%	
122				<b>Se recupera la transcripción registrada de la llamada</b>	8 days	Tue 24-04-30	Tue 24-05-07		Angel	17%	




Project: C:\Users\chogu\Downlo Date: Mon 24-05-06	Task		Inactive Summary		External Tasks	
	Split		Manual Task		External Milestone	
	Milestone		Duration-only		Deadline	
	Summary		Manual Summary Rollup		Progress	
	Project Summary		Manual Summary		Manual Progress	
	Inactive Task		Start-only			
	Inactive Milestone		Finish-only			

ID		Task Mode	Text1	Task Name	Duration	Start	Finish	Predecessors	Resource Names	% Complete	or 21 M
123				Recuperar la transcripción de la llamada	1 day	Tue 24-04-30	Tue 24-04-30		Angel	100%	
124				Desarrollar un sistema de bufferización para almacenar temporalmente las transcripciones mientras son procesadas y antes de ser	6 days	Wed 24-05-01	Mon 24-05-06	123	Angel	10%	
125				Crear API endpoints para recuperar las transcripciones desde el almacenamiento temporal o buffer y enviarlas al frontend de la aplicación del agente.	6 days	Wed 24-05-01	Mon 24-05-06	123	Angel	10%	
126				Se muestra la transcripción de la llamada	7 days	Tue 24-04-30	Mon 24-05-06		Angel	36%	
127				Diseñar la interfaz donde se mostrarán las transcripciones	1 day	Tue 24-04-30	Tue 24-04-30		Angel	100%	
128				Crear una aplicación en React para crear los componentes funcionales necesarios y para actualizaciones en tiempo real	1 day	Wed 24-05-01	Wed 24-05-01	127	Angel	100%	
129				La transcripción mostrada esté sincronizada con el audio de la llamada, actualizando la pantalla a medida que se disponga	5 days	Thu 24-05-02	Mon 24-05-06	128	Angel	10%	

Project: C:\Users\chogu\Downlo Date: Mon 24-05-06	Task		Inactive Summary		External Tasks	
	Split		Manual Task		External Milestone	
	Milestone		Duration-only		Deadline	
	Summary		Manual Summary Rollup		Progress	
	Project Summary		Manual Summary		Manual Progress	
	Inactive Task		Start-only			
	Inactive Milestone		Finish-only			

ID		Task Mode	Text1	Task Name	Duration	Start	Finish	Predecessors	Resource Names	% Complete	or 21 M
130				Se anima la transcripción para que sea claramente legible	2 days	Fri 24-05-03	Sat 24-05-04		Angel	99%	
131				Crear y diseñar el archivo CSS o bibliotecas de JavaScript para animar el scroll del texto	2 days	Fri 24-05-03	Sat 24-05-04		Angel	100%	
132			AR10	Al estar dentro de una llamada con el cliente, el agente puede ver los botones que le dan la opción de silenciar o colgar la llamada. Al silenciarla, el cliente no será posible de escuchar al agente hasta que este deshabilite esta opción. Al colgar la	4 days	Thu 24-05-02	Mon 24-05-06		Pablo	84%	
133				Visualizar la llamada al conectar Amazon Connect con la página.	3 days	Thu 24-05-02	Sun 24-05-05		Pablo	73%	
134				Una vez finalizado el funcionamiento y flujo de nuestra instancia de Connect, incluirla en nuestra página web en las pantallas correspondientes.	1 day	Thu 24-05-02	Fri 24-05-03	8	Pablo	60%	
135				Verificar el funcionamiento deseado de la llamada al realizar pruebas.	1 day	Fri 24-05-03	Sat 24-05-04	134	Pablo	80%	
136				Observar el comportamiento del flujo de la llamada establecido.	1 day	Sat 24-05-04	Sun 24-05-05	135	Pablo	80%	

Project: C:\Users\chogu\Downlo Date: Mon 24-05-06				Task  Inactive Summary  External Tasks  Split  Manual Task  External Milestone  Milestone  Duration-only  Deadline  Summary  Manual Summary Rollup  Progress  Project Summary  Manual Summary  Manual Progress  Inactive Task  Start-only  Inactive Milestone  Finish-only 
--	--	--	--	--

ID		Task Mode	Text1	Task Name	Duration	Start	Finish	Predecessors	Resource Names	% Complete	or 21 M
137				<b>Utilizar eficientemente los botones incluidos en Amazon Connect para finalizar y silenciar llamadas</b>	1 day	Sun 24-05-05	Mon 24-05-06		Pablo	100%	
138				Al ver la llamada, se visualizan los botones de colgar y silenciar.	1 day	Sun 24-05-05	Mon 24-05-06	136	Pablo	100%	
139				los botones cumplen con su función.	1 day	Sun 24-05-05	Mon 24-05-06	136	Pablo	100%	
140			AR11	<b>Botón de solicitud de ayuda en la pantalla principal. Al dar tap sobre él se desplegará un cuadro de texto para ingresar la descripción del problema y un botón que enviará la solicitud de ayuda, y un mensaje de confirmación al dar tap sobre el</b>	10 days	Wed 24-05-01	Fri 24-05-10	78	Aldehil	60%	
141				<b>Mostrar el botón de ayuda en la pantalla principal del agente</b>	2 days	Wed 24-05-01	Thu 24-05-02		Aldehil	100%	
142				Implementar la interfaz de usuario para incluir el botón de ayuda en la pantalla principal.	1 day	Wed 24-05-01	Wed 24-05-01		Aldehil	100%	
143				Verificar que el botón sea visible y esté correctamente ubicado.	0 days	Wed 24-05-01	Wed 24-05-01	142	Aldehil	100%	

Project: C:\Users\chogu\Downlo  
Date: Mon 24-05-06

Task

Split


Milestone


Summary


Project Summary


Inactive Task


Inactive Milestone

















Inactive Summary

Manual Task


Duration-only


Manual Summary Rollup


Manual Summary


Start-only


Finish-only


















External Tasks


External Milestone


Deadline


Progress


Manual Progress















































ID		Task Mode	Text1	Task Name	Duration	Start	Finish	Predecessors	Resource Names	% Complete	or 21 M
144				Confirmar que el botón responda a eventos de tap o clic.	0 days	Wed 24-05-01	Wed 24-05-01	143	Aldehil	100%	
145				Agregar un controlador de eventos al botón de ayuda.	1 day	Thu 24-05-02	Thu 24-05-02	144	Aldehil	100%	
146				Cuando el usuario toque el botón, enviar un mensaje a la consola para indicar que se ha activado el botón de ayuda.	0 days	Thu 24-05-02	Thu 24-05-02	145	Aldehil	100%	
147				<b>Desplegar una ventana emergente al darle tap al botón:</b>	2 days	Fri 24-05-03	Sat 24-05-04		Aldehil	100%	
148				Crear una ventana emergente que se muestre al tocar el botón de ayuda.	1 day	Fri 24-05-03	Fri 24-05-03	146	Aldehil	100%	
149				Diseñar la interfaz de la ventana emergente para incluir un cuadro de texto y un botón de enviar.	2 days	Fri 24-05-03	Sat 24-05-04	146	Aldehil	100%	
150				<b>Guardar un mensaje escrito por el usuario en el cuadro de texto:</b>	2 days	Sun 24-05-05	Mon 24-05-06		Aldehil	100%	
151				Implementar la lógica para capturar el texto ingresado por el usuario en el cuadro de texto.	1 day	Sun 24-05-05	Sun 24-05-05	149	Aldehil	100%	

Project: C:\Users\chogu\Downlo Date: Mon 24-05-06	Task		Inactive Summary		External Tasks	
	Split		Manual Task		External Milestone	
	Milestone		Duration-only		Deadline	
	Summary		Manual Summary Rollup		Progress	
	Project Summary		Manual Summary		Manual Progress	
	Inactive Task		Start-only			
	Inactive Milestone		Finish-only			

ID		Task Mode	Text1	Task Name	Duration	Start	Finish	Predecessors	Resource Names	% Complete	or 21 M
152				Verificar que el texto se almacene correctamente en una variable o estructura de datos.	1 day	Sun 24-05-05	Sun 24-05-05	149	Aldehil	100%	
153				Agregar un controlador de eventos al botón de enviar en la ventana emergente.	1 day	Mon 24-05-06	Mon 24-05-06	152	Aldehil	100%	
154				Al tocar el botón de enviar, enviar el mensaje almacenado en la consola.	1 day	Mon 24-05-06	Mon 24-05-06	152	Aldehil	100%	
155				<b>Registrar el mensaje guardado en la base de datos:</b>	3 days	Tue 24-05-07	Thu 24-05-09		Aldehil	0%	
156				Configurar el controlador en el API para insertar el mensaje en la BD.	2 days	Tue 24-05-07	Wed 24-05-08	154	Aldehil	0%	
157				Configurar la conexión al endpoint, en la aplicación	1 day	Thu 24-05-09	Thu 24-05-09	156	Aldehil	0%	
158				Escribir la lógica para insertar el mensaje en la base de datos haciendo uso del endpoint.	1 day	Thu 24-05-09	Thu 24-05-09	156	Aldehil	0%	
159				<b>Desplegar un mensaje de confirmación al terminar este proceso:</b>	1 day	Fri 24-05-10	Fri 24-05-10		Aldehil	0%	

Project: C:\Users\chogu\Downlo  
Date: Mon 24-05-06

Task

Split


Milestone


Summary


Project Summary


Inactive Task


Inactive Milestone

















Inactive Summary

Manual Task


Duration-only


Manual Summary Rollup


Manual Summary


Start-only


Finish-only


















External Tasks


External Milestone


Deadline


Progress


Manual Progress





















































































ID	 	Task Mode 	Text1	Task Name	Duration	Start	Finish	Predecessors	Resource Names	% Complete	or 21 M
160				Diseñar un mensaje de confirmación que se muestre al usuario después de guardar el mensaje en la base de datos.	1 day	Fri 24-05-10	Fri 24-05-10	158	Aldehil	0%	
161				Mostrar el mensaje de confirmación en la pantalla principal del agente una vez que se utilice el botón de enviar.	1 day	Fri 24-05-10	Fri 24-05-10	158	Aldehil	0%	
162			AR12	Se muestra el analisis sentiimental y la duración acumulada por cada llamada en la aplicacion del agente al comenzar la llamada	10 days	Tue 24-04-30	Thu 24-05-09		Angel	41%	
163				Se recupera el análisis sentimental del cliente	4 days	Tue 24-04-30	Fri 24-05-03		Angel	73%	
164				Configurar Amazon Connect para analizar el sentimiento	2 days	Tue 24-04-30	Wed 24-05-01		Angel	100%	
165				Crear endpoints de API que recojan los datos de análisis sentimental de las transcripciones y los pasen al frontend de la aplicación del agente.	1 day	Thu 24-05-02	Thu 24-05-02	164	Angel	20%	
166				Se visualiza el análisis sentimental en forma de barra de colores	7 days	Fri 24-05-03	Thu 24-05-09		Angel	18%	




















Project: C:\Users\chogu\Downlo Date: Mon 24-05-06	Task		Inactive Summary		External Tasks	
	Split		Manual Task		External Milestone	
	Milestone		Duration-only		Deadline	
	Summary		Manual Summary Rollup		Progress	
	Project Summary		Manual Summary		Manual Progress	
	Inactive Task		Start-only			
	Inactive Milestone		Finish-only			

ID		Task Mode	Text1	Task Name	Duration	Start	Finish	Predecessors	Resource Names	% Complete	or 21 M
167				Diseñar todos los componentes necesarios para mostrar una barra de colores	0.5 days	Fri 24-05-03	Fri 24-05-03	165	Angel	100%	
168				Hacer que el color cambie de acuerdo al análisis sentimental	0.3 days	Fri 24-05-03	Fri 24-05-03	165	Angel	80%	
169				Hacer que ela barra se actualice en tiempo real conforme cambian los datos de sentimiento que vienen del backend	4 days	Mon 24-05-06	Thu 24-05-09	168	Angel	3%	
170				<b>Se anima la barra para la actualización de cambio de colores</b>	<b>0.2 days</b>	<b>Fri 24-05-03</b>	<b>Fri 24-05-03</b>		Angel	<b>100%</b>	
171				Utilizar CSS transitions para animar cambios en la barra de colores	0.2 days	Fri 24-05-03	Fri 24-05-03	168	Angel	100%	
172			AR13	<b>Ícono que cambia de color de acuerdo a los resultados del análisis sentimental del cliente. Se mantiene en verde si el cliente está feliz y tranquilo, amarillo si empieza a ponerse impaciente, y rojo si está</b>	<b>6 days</b>	<b>Tue 24-04-30</b>	<b>Sun 24-05-05</b>	<b>7</b>	<b>Iván</b>	<b>86%</b>	
173				<b>El ícono se muestra con sus 3 colores (verde, amarillo, rojo).</b>	<b>1 day</b>	<b>Tue 24-04-30</b>	<b>Tue 24-04-30</b>		<b>Iván</b>	<b>100%</b>	
174				Se crea el componente para el ícono.	1 day	Tue 24-04-30	Tue 24-04-30	7	Iván	100%	

Project: C:\Users\chogu\Downlo Date: Mon 24-05-06	Task		Inactive Summary		External Tasks	
	Split		Manual Task		External Milestone	
	Milestone		Duration-only		Deadline	
	Summary		Manual Summary Rollup		Progress	
	Project Summary		Manual Summary		Manual Progress	
	Inactive Task		Start-only			
	Inactive Milestone		Finish-only			









































ID		Task Mode	Text1	Task Name	Duration	Start	Finish	Predecessors	Resource Names	% Complete	or 21 M
175				Se posiciona el componente dentro de la página.	1 day	Tue 24-04-30	Tue 24-04-30	7	Iván	100%	
176				El componente se puede mostrar en 3 colores (verde, rojo, amarillo).	1 day	Tue 24-04-30	Tue 24-04-30	7	Iván	100%	
177				El componente no presenta ningún fallo.	1 day	Tue 24-04-30	Tue 24-04-30	7	Iván	100%	
178				<b>El componente se ha vinculado con éxito a consultas en la base de datos y puede comunicarse con</b>	<b>2 days</b>	<b>Wed 24-05-01</b>	<b>Thu 24-05-02</b>		<b>Iván</b>	<b>100%</b>	
179				Se implementa función para hacer que el componente cambie de color.	0.5 days	Wed 24-05-01	Wed 24-05-01	177	Iván	100%	
180				Se establecen parámetros dentro de la función según la información que se va a adquirir.	1 day	Wed 24-05-01	Wed 24-05-01	177	Iván	100%	
181				Se crea una rutina para recibir la información pertinente de la base de datos.	1 day	Thu 24-05-02	Thu 24-05-02	180	Iván	100%	
182				Se reciben los datos que necesita la función sin errores.	1 day	Thu 24-05-02	Thu 24-05-02	180	Iván	100%	
183				<b>El componente cumple con todas sus funcionalidades al usar datos pre-fabricados.</b>	<b>1 day</b>	<b>Fri 24-05-03</b>	<b>Fri 24-05-03</b>		<b>Iván</b>	<b>100%</b>	




















Project: C:\Users\chogu\Downlo Date: Mon 24-05-06	Task		Inactive Summary		External Tasks	
	Split		Manual Task		External Milestone	
	Milestone		Duration-only		Deadline	
	Summary		Manual Summary Rollup		Progress	
	Project Summary		Manual Summary		Manual Progress	
	Inactive Task		Start-only			
	Inactive Milestone		Finish-only			



















ID		Task Mode	Text1	Task Name	Duration	Start	Finish	Predecessors	Resource Names	% Complete	or 21 M
184				Se generan datos pre-fabricados de prueba. 3.2 La función del componente recibe los datos.	1 day	Fri 24-05-03	Fri 24-05-03	182	Iván	100%	
185				La función del componente hace que el ícono cambie de color a partir de los datos.	1 day	Fri 24-05-03	Fri 24-05-03	182	Iván	100%	
186				No hay errores en el color mostrado.	1 day	Fri 24-05-03	Fri 24-05-03	182	Iván	100%	
187				<b>El componente cumple con todas sus funcionalidades en una llamada de prueba en tiempo real.</b>	2 days	Sat 24-05-04	Sun 24-05-05		Iván	50%	
188				Se realizan llamadas en tiempo real.	1 day	Sat 24-05-04	Sat 24-05-04	186	Iván	100%	
189				El componente recibe información adecuadamente.	1 day	Sun 24-05-05	Sun 24-05-05	188	Iván	100%	
190				El componente cambia de color adecuadamente.	1 day	Sun 24-05-05	Sun 24-05-05	188	Iván	0%	
191				No hay errores en el color mostrado.	1 day	Sun 24-05-05	Sun 24-05-05	188	Iván	0%	




















--	--	--	--	--	--	--	--	--	--	--	--










Project: C:\Users\chogu\Downlo Date: Mon 24-05-06	Task		Inactive Summary		External Tasks	
	Split		Manual Task		External Milestone	
	Milestone		Duration-only		Deadline	
	Summary		Manual Summary Rollup		Progress	
	Project Summary		Manual Summary		Manual Progress	
	Inactive Task		Start-only			
	Inactive Milestone		Finish-only			




















ID	 	Task Mode	Text1	Task Name	Duration	Start	Finish	Predecessors	Resource Names	% Complete	or 21 M
192	 		AR14	Apartado de tiempo que muestra la duración de la llamada en tiempo real. Cambia de color de acuerdo a que tan cercano está al límite pre-establecido. Verde si está debajo del límite (2 minutos y medio o menos), amarillo si empieza a	15 days	Tue 24-04-30	Wed 24-05-15		Iván	62%	
193				El componente se muestra con sus 3 colores (verde, amarillo,	2 days	Tue 24-04-30	Wed 24-05-01		Iván	100%	
194				Se crea el componente para el contador de tiempo de la llamada.	1 day	Tue 24-04-30	Tue 24-04-30		Iván	100%	
195				Se posiciona el componente dentro de la página.	1 day	Wed 24-05-01	Wed 24-05-01	194	Iván	100%	
196				El componente se puede mostrar en 3 colores (verde, rojo, amarillo).	1 day	Wed 24-05-01	Wed 24-05-01	194	Iván	100%	
197				El componente no presenta ningún fallo.	1 day	Wed 24-05-01	Wed 24-05-01	194	Iván	100%	
198				El componente se ha vinculado con éxito a consultas en la base de datos y se comunica con ella.	4 days	Thu 24-05-02	Sun 24-05-05		Iván	95%	
199				Se implementa función para hacer que el componente cambie de color.	1 day	Thu 24-05-02	Thu 24-05-02	197	Iván	100%	

Project: C:\Users\chogu\Downlo Date: Mon 24-05-06	Task		Inactive Summary		External Tasks	
	Split		Manual Task		External Milestone	
	Milestone		Duration-only		Deadline	
	Summary		Manual Summary Rollup		Progress	
	Project Summary		Manual Summary		Manual Progress	
	Inactive Task		Start-only			
	Inactive Milestone		Finish-only			

ID		Task Mode	Text1	Task Name	Duration	Start	Finish	Predecessors	Resource Names	% Complete	or 21 M
200				Se establecen parámetros dentro de la función según la información que se va a adquirir.	1 day	Fri 24-05-03	Fri 24-05-03	199	Iván	100%	
201				Se crea una rutina para recibir la información pertinente de la base de datos.	1 day	Sat 24-05-04	Sat 24-05-04	200	Iván	100%	
202				Se reciben los datos que necesita la función sin errores.	1 day	Sun 24-05-05	Sun 24-05-05	201	Iván	80%	
203				<b>El componente despliega el tiempo de la llamada</b>	4 days	Mon 24-05-06	Thu 24-05-09		Iván	5%	
204				Se realizan llamadas de prueba.	1 day	Mon 24-05-06	Mon 24-05-06	202	Iván	20%	
205				La función del componente recibe los datos.	1 day	Tue 24-05-07	Tue 24-05-07	204	Iván	0%	
206				La función del componente hace que muestre el tiempo actual de la llamada.	1 day	Wed 24-05-08	Wed 24-05-08	205	Iván	0%	
207				No hay errores en el tiempo mostrado.	1 day	Thu 24-05-09	Thu 24-05-09	206	Iván	0%	
208				<b>El color del componente cambia de acuerdo al tiempo de la llamada y cuánto se ha acercado al límite en una llamada en tiempo</b>	4 days	Sun 24-05-12	Wed 24-05-15		Iván	0%	


















Project: C:\Users\chogu\Downlo Date: Mon 24-05-06		Task		Inactive Summary		External Tasks	
		Split		Manual Task		External Milestone	
		Milestone		Duration-only		Deadline	
		Summary		Manual Summary Rollup		Progress	
		Project Summary		Manual Summary		Manual Progress	
		Inactive Task		Start-only			
		Inactive Milestone		Finish-only			

ID		Task Mode	Text1	Task Name	Duration	Start	Finish	Predecessors	Resource Names	% Complete	or 21 M
209				Se realizan llamadas de prueba.	1 day	Sun 24-05-12	Sun 24-05-12	207	Iván	0%	
210				El componente recibe información adecuadamente.	1 day	Mon 24-05-13	Mon 24-05-13	209	Iván	0%	
211				El componente cambia de color adecuadamente (verde si está debajo de 2 minutos y medio, amarillo di se está en 2 minutos y medio hasta 3, rojo si se ha pasado de 3).	1 day	Tue 24-05-14	Tue 24-05-14	210	Iván	0%	
212				No hay errores en el tiempo o color mostrado.	1 day	Wed 24-05-15	Wed 24-05-15	211	Iván	0%	
213			AR15	El agente podrá acceder a un apartado en donde podrá verificar la evaluación y en caso de haberlos escrito comentarios específicos de su supervisor	10 days	Tue 24-04-30	Thu 24-05-09		Gerardo	56%	
214				Diseñar un botón que describa correctamente la sección.	1 day	Tue 24-04-30	Tue 24-04-30	254	Gerardo	100%	
215				Agregar dentro del la interfaz del agente un botón con la descripción del apartado.	0.5 days	Tue 24-04-30	Tue 24-04-30		Gerardo	100%	
216				El botón debe de seguir la fuente y los colores de la empresa.	0.5 days	Tue 24-04-30	Tue 24-04-30	215	Gerardo	100%	




















Project: C:\Users\chogu\Downlo Date: Mon 24-05-06				Task		Inactive Summary		External Tasks	
				Split		Manual Task		External Milestone	
				Milestone		Duration-only		Deadline	
				Summary		Manual Summary Rollup		Progress	
				Project Summary		Manual Summary		Manual Progress	
				Inactive Task		Start-only			
				Inactive Milestone		Finish-only			













































ID	 	Task Mode 	Text1	Task Name	Duration	Start	Finish	Predecessors	Resource Names	% Complete	or 21 M
243				Generar funciones de cálculo de duración de llamada, calculo del análisis sentimental del agente y detección solicitud de asistencia e iniciar pruebas	1 day	Fri 24-05-03	Fri 24-05-03	240	Dani	0%	
244				<b>Diseño finalizado de la interfaz de usuario para visualizar las llamadas activas con prioridad.</b>	1 day	Sat 24-05-04	Sat 24-05-04		Dani	0%	
245				Diseñar la disposición y la apariencia de la interfaz de	1 day	Sat 24-05-04	Sat 24-05-04	243	Dani	0%	
246				Crear prototipos y realizar pruebas de usabilidad para asegurar una experiencia de	1 day	Sat 24-05-04	Sat 24-05-04	243	Dani	0%	
247				<b>Implementación exitosa del algoritmo de resaltado de llamadas según su prioridad.</b>	1 day	Sun 24-05-05	Sun 24-05-05		Dani	0%	
248				Integrar el algoritmo de resaltado en la interfaz de	1 day	Sun 24-05-05	Sun 24-05-05	246	Dani	0%	
249				Probar el algoritmo con datos de prueba para verificar su funcionamiento correcto.	1 day	Sun 24-05-05	Sun 24-05-05	246	Dani	0%	






















--	--	--	--	--	--	--	--	--	--	--	--




















Project: C:\Users\chogu\Downlo Date: Mon 24-05-06	Task		Inactive Summary		External Tasks	
	Split		Manual Task		External Milestone	
	Milestone		Duration-only		Deadline	
	Summary		Manual Summary Rollup		Progress	
	Project Summary		Manual Summary		Manual Progress	
	Inactive Task		Start-only			
	Inactive Milestone		Finish-only			






































ID	 	Task Mode 	Text1	Task Name	Duration	Start	Finish	Predecessors	Resource Names	% Complete	or 21 M
250			SR2	En la sección designada para mostrar las llamadas activas, en la pantalla principal, por cada llamada activa se tendrá el nombre del agente, el nombre del cliente, el tiempo desde que comenzó la llamada y un análisis sentimental, el cuál a través de una f	12 days	Tue 24-05-07	Tue 24-05-21		Angel	0%	
251				Se recupera la información de una llamada	2 days	Tue 24-05-07	Wed 24-05-08		Angel	0%	
252				Configurar endpoints que recuperen los datos en tiempo real de las llamadas activas	1 day	Tue 24-05-07	Tue 24-05-07	124	Angel	0%	
253				Obtener datos actualizados de las llamadas activas	1 day	Wed 24-05-08	Wed 24-05-08	252	Angel	0%	
254				Utilizar Amazon Connect para actualizar los datos	1 day	Wed 24-05-08	Wed 24-05-08	252	Angel	0%	
255				Verifica que la API recupere todos los datos	1 day	Wed 24-05-08	Wed 24-05-08	252	Angel	0%	
256				Se visualiza el nombre del agente, el nombre del cliente, el tiempo acumulado y análisis sentimental	1 day	Thu 24-05-09	Thu 24-05-09		Angel	0%	
257				Crear una aplicacion React con los respectivos componentes	1 day	Thu 24-05-09	Thu 24-05-09	255	Angel	0%	
258				Permitir que la interfaz se actualice a medida que cambian	1 day	Thu 24-05-09	Thu 24-05-09	255	Angel	0%	

Project: C:\Users\chogu\Downlo Date: Mon 24-05-06	Task		Inactive Summary		External Tasks	
	Split		Manual Task		External Milestone	
	Milestone		Duration-only		Deadline	
	Summary		Manual Summary Rollup		Progress	
	Project Summary		Manual Summary		Manual Progress	
	Inactive Task		Start-only			
	Inactive Milestone		Finish-only			

ID		Task Mode	Text1	Task Name	Duration	Start	Finish	Predecessors	Resource Names	% Complete	or 21 M
259				<b>Hay un botón para unirse/escuchar la llamada</b>	1 day	Fri 24-05-10	Fri 24-05-10		Angel	0%	
260				Desarrollar la funcionalidad, en conjunto con Amazon Connect, para que el botón "Monitorear" permita a los supervisores o agentes autorizados unirse a la llamada en curso de manera	1 day	Fri 24-05-10	Fri 24-05-10	258	Angel	0%	
261				<b>Hay un botón que dice transcripción de la llamada</b>	5 days	Sun 24-05-12	Thu 24-05-16		Angel	0%	
262				Crear y diseñar el componente en React	1 day	Sun 24-05-12	Sun 24-05-12	260	Angel	0%	
263				Asegúrate de que la transcripción sea precisa y que se muestre correctamente al	1 day	Mon 24-05-13	Mon 24-05-13	262	Angel	0%	
264				Obtener datos actualizados de la transcripción	1 day	Tue 24-05-14	Tue 24-05-14	263	Angel	0%	
265				Utilizar Amazon Connect para actualizar los datos	1 day	Wed 24-05-15	Wed 24-05-15	264	Angel	0%	
266				Verifica que la API recupere todos los datos	1 day	Thu 24-05-16	Thu 24-05-16	265	Angel	0%	
267				<b>Se visualizan todos los componentes anteriores para</b>	3 days	Fri 24-05-17	Tue 24-05-21		Angel	0%	
268				Generar, con Amazon Connect, varias llamadas	1 day	Fri 24-05-17	Fri 24-05-17	266	Angel	0%	




















Project: C:\Users\chogu\Downlo Date: Mon 24-05-06	Task		Inactive Summary		External Tasks	
	Split		Manual Task		External Milestone	
	Milestone		Duration-only		Deadline	
	Summary		Manual Summary Rollup		Progress	
	Project Summary		Manual Summary		Manual Progress	
	Inactive Task		Start-only			
	Inactive Milestone		Finish-only			















ID	 	Task Mode 	Text1	Task Name	Duration	Start	Finish	Predecessors	Resource Names	% Complete	or 21 M
269				Desplegar las llamadas que el centro de contacto tenga en curso	1 day	Mon 24-05-20	Mon 24-05-20	268	Angel	0%	
270				Cargar los datos para múltiples llamadas simuláneas	1 day	Tue 24-05-21	Tue 24-05-21	269	Angel	0%	
271			SR3	Por cada llamada activa, ícono que cambia de color si un agente pide ayuda, al presionarlo, se mostrara el problema escrito por el agente y los datos del cliente, un botón para responder directamente, así como un botón para acceder a la transcripción de l	6 days	Mon 24-05-06	Sun 24-05-12		Aldehil	0%	
272				Cambiar los colores de un ícono a partir de datos dummies:	1 day	Mon 24-05-06	Mon 24-05-06		Aldehil	0%	
273				Implementar la lógica para generar datos dummy que indiquen el estado de un agente	1 day	Mon 24-05-06	Mon 24-05-06	249	Aldehil	0%	
274				Utilizar estos datos para cambiar dinámicamente el color del ícono en la interfaz de	1 day	Mon 24-05-06	Mon 24-05-06	249		0%	
275				Desplegar una ventana emergente al dar tap sobre el ícono de ayuda:	2 days	Mon 24-05-06	Tue 24-05-07		Aldehil	0%	

Project: C:\Users\chogu\Downlo Date: Mon 24-05-06	Task		Inactive Summary		External Tasks				
	Split		Manual Task		External Milestone				
	Milestone		Duration-only		Deadline				
	Summary		Manual Summary Rollup		Progress				
	Project Summary		Manual Summary		Manual Progress				
	Inactive Task		Start-only						
	Inactive Milestone		Finish-only						

ID	 	Task Mode	Text1	Task Name	Duration	Start	Finish	Predecessors	Resource Names	% Complete	or 21 M
276				Implementar un controlador de eventos para que el ícono de ayuda abra una ventana	1 day	Mon 24-05-06	Mon 24-05-06	249	<b>Aldehil</b>	0%	
277				Diseñar la interfaz de la ventana emergente para mostrar el mensaje recuperado del agente.	2 days	Mon 24-05-06	Tue 24-05-07	249	<b>Aldehil</b>	0%	
278				<b>Reutilizar los botones del requerimiento 2 y desplegarlos en la misma ventana emergente:</b>	1 day	Sun 24-05-12	Sun 24-05-12		<b>Aldehil</b>	0%	
279				Identificar y reutilizar el código y los elementos de interfaz de usuario del requerimiento 2 que correspondan a los botones	1 day	Sun 24-05-12	Sun 24-05-12	260	<b>Aldehil</b>	0%	
280				Integrar estos botones en la ventana emergente creada en el	1 day	Sun 24-05-12	Sun 24-05-12	260	<b>Aldehil</b>	0%	
281				<b>Crear un botón de responder y desplegar una ventana emergente al darle tap:</b>	1 day	Wed 24-05-08	Wed 24-05-08		<b>Aldehil</b>	0%	
282				Agregar un botón de responder a la ventana emergente creada en el milestone 4.	1 day	Wed 24-05-08	Wed 24-05-08	277	<b>Aldehil</b>	0%	

--

Project: C:\Users\chogu\Downlo Date: Mon 24-05-06	Task		Inactive Summary		External Tasks	
	Split		Manual Task		External Milestone	
	Milestone		Duration-only		Deadline	
	Summary		Manual Summary Rollup		Progress	
	Project Summary		Manual Summary		Manual Progress	
	Inactive Task		Start-only			
	Inactive Milestone		Finish-only			

ID	 	Task Mode 	Text1	Task Name	Duration	Start	Finish	Predecessors	Resource Names	% Complete	or 21 M
283				Implementar un controlador de eventos para este botón que abra otra ventana emergente al presionarlo.	1 day	Wed 24-05-08	Wed 24-05-08	277	Aldehil	0%	
284			SR4	Al dar tap sobre el botón de responder del requerimiento 3, se desplegará una ventana con un cuadro de texto para escribir la respuesta, y un botón para enviarla. Y un mensaje de confirmación al	2 days	Thu 24-05-09	Fri 24-05-10		Aldehil	0%	
285				Poder recuperar un mensaje escrito por el supervisor a través del cuadro de texto, una vez que se le de a enviar:	2 days	Thu 24-05-09	Fri 24-05-10		Aldehil	0%	
286	 			Implementar la interfaz de usuario para incluir un cuadro de texto y un botón de enviar en la ventana emergente creada en el	1 day	Fri 24-05-10	Fri 24-05-10	283	Aldehil	0%	
287				Configurar un controlador de eventos para el botón de enviar.	1 day	Thu 24-05-09	Thu 24-05-09	283	Aldehil	0%	
288				Capturar el texto ingresado por el supervisor en el cuadro de texto al presionar el botón de	1 day	Thu 24-05-09	Thu 24-05-09	283	Aldehil	0%	
289				Registrar el mensaje guardado en la base de datos:	2 days	Thu 24-05-09	Fri 24-05-10		Aldehil	0%	

Project: C:\Users\chogu\Downlo  
Date: Mon 24-05-06

Task

Split


Milestone


Summary


Project Summary


Inactive Task


Inactive Milestone

















Inactive Summary

Manual Task


Duration-only


Manual Summary Rollup


Manual Summary


Start-only


Finish-only


















External Tasks


External Milestone


Deadline


Progress


Manual Progress




















































































ID	 	Task Mode 	Text1	Task Name	Duration	Start	Finish	Predecessors	Resource Names	% Complete	or 21 M
290				Configurar el controlador en el API para insertar el mensaje en	1 day	Thu 24-05-09	Thu 24-05-09	283	Aldehil	0%	
291				Configurar la conexión al endpoint, en la aplicación.	1 day	Thu 24-05-09	Thu 24-05-09	283	Aldehil	0%	
292				Escribir la lógica para insertar el mensaje escrito por el supervisor en la base de datos al presionar el botón de enviar a través del endpoint configurado en la	2 days	Thu 24-05-09	Fri 24-05-10	283	Aldehil	0%	
293				<b>Mostrar un mensaje de confirmación al finalizar este</b>	1 day	Thu 24-05-09	Thu 24-05-09		Aldehil	0%	
294				Diseñar un mensaje de confirmación que se muestre al supervisor una vez que el mensaje haya sido correctamente guardado en la base de datos.	1 day	Thu 24-05-09	Thu 24-05-09	283	Aldehil	0%	
295				Implementar la lógica para mostrar este mensaje de confirmación en la interfaz de usuario.	1 day	Thu 24-05-09	Thu 24-05-09	283	Aldehil	0%	

Project: C:\Users\chogu\Downlo Date: Mon 24-05-06	Task		Inactive Summary		External Tasks				
	Split		Manual Task		External Milestone				
	Milestone		Duration-only		Deadline				
	Summary		Manual Summary Rollup		Progress				
	Project Summary		Manual Summary		Manual Progress				
	Inactive Task		Start-only						
	Inactive Milestone		Finish-only						








































ID	 Task Mode	Text1	Task Name	Duration	Start	Finish	Predecessors	Resource Names	% Complete	or 21 M
303	  		Utilizar Lambda para desarrollar la lógica de ordenamiento de las llamadas en espera basada en el tiempo de espera.	4 days	Thu 24-05-09	Mon 24-05-13	301	<b>Noh Ah</b>	0%	
304	  		Integrar la lógica de ordenamiento desarrollada con la interfaz de usuario.	3 days	Sun 24-05-12	Tue 24-05-14		<b>Noh Ah</b>	0%	
305	  		Realizar pruebas para asegurar de que las llamadas en espera se ordenan correctamente en la pantalla principal.	2 days	Tue 24-05-14	Wed 24-05-15		<b>Noh Ah</b>	0%	
306	 	<b>SR6</b>	<b>La pantalla principal contara con un menú lateral en el que se visualicen las pantallas de navegación. En la pantalla principal se muestran los agentes del grupo, cada uno con un indicador acerca de su estado (disponible, en llamada, descanso o</b>	<b>17 days</b>	<b>Fri 24-04-26</b>	<b>Wed 24-05-15</b>		<b>Ingrid</b>	<b>59%</b>	
307	 		<b>Ver el menú lateral con las opciones de navegación del supervisor. Generar el diseño del</b>	<b>6 days</b>	<b>Fri 24-04-26</b>	<b>Fri 24-05-03</b>		<b>Ingrid</b>	<b>100%</b>	
308	 		Crear las referencias a las páginas del menú	3 days	Fri 24-04-26	Tue 24-04-30		<b>Ingrid</b>	100%	
309	 		Colocar las referencias	2 days	Wed 24-05-01	Thu 24-05-02		<b>Ingrid</b>	100%	
310	 		Realizar el diseño adecuado al resto de la interfaz	1 day	Fri 24-05-03	Fri 24-05-03		<b>Ingrid</b>	100%	




















Project: C:\Users\chogu\Downlo Date: Mon 24-05-06	Task		Inactive Summary		External Tasks	
	Split		Manual Task		External Milestone	
	Milestone		Duration-only		Deadline	
	Summary		Manual Summary Rollup		Progress	
	Project Summary		Manual Summary		Manual Progress	
	Inactive Task		Start-only			
	Inactive Milestone		Finish-only			






























ID	 	Task Mode	Text1	Task Name	Duration	Start	Finish	Predecessors	Resource Names	% Complete	or 21 M
311				<b>Ver la información de los agentes de manera cuadriculada, con datos que no provienen de la base de datos.</b>	9 days	Mon 24-05-06	Wed 24-05-15		Ingrid	53%	
312				Generar el diseño de la cuadrícula	3 days	Mon 24-05-06	Wed 24-05-08		Ingrid	100%	
313				Generar las rutas para acceder a la base de datos	1 day	Thu 24-05-09	Thu 24-05-09		Ingrid	0%	
314				Generar las tablas en la base de datos	2 days	Thu 24-05-09	Sat 24-05-11		Ingrid	70%	
315				Colocar datos de prueba para probar la funcionalidad	2 days	Mon 24-05-13	Tue 24-05-14		Ingrid	0%	
316				Asignar los colores adecuados para mostrar el funcionamiento de estas	1 day	Wed 24-05-15	Wed 24-05-15		Ingrid	40%	
317				<b>La información que se muestra de los agentes proviene de la base de datos.</b>	5 days	Sat 24-05-04	Wed 24-05-08		Ingrid	20%	
318				Conectar la base de datos con el backend	1 day	Sat 24-05-04	Sat 24-05-04		Ingrid	100%	
319				Rellenar la base de datos con información para generar pruebas de la funcionalidad	2 days	Sun 24-05-05	Mon 24-05-06		Ingrid	0%	
320				Colocar las referencias correspondientes a las rutas para la información de cada agente	2 days	Tue 24-05-07	Wed 24-05-08		Ingrid	0%	

Project: C:\Users\chogu\Downlo Date: Mon 24-05-06	Task		Inactive Summary		External Tasks	
	Split		Manual Task		External Milestone	
	Milestone		Duration-only		Deadline	
	Summary		Manual Summary Rollup		Progress	
	Project Summary		Manual Summary		Manual Progress	
	Inactive Task		Start-only			
	Inactive Milestone		Finish-only			




















ID	 	Task Mode	Text1	Task Name	Duration	Start	Finish	Predecessors	Resource Names	% Complete	or 21 M
321	 		SR7	En la pantalla de KPIs general se mostrara la resolución al primer contactoc(porcentaje), abandono de llamadas (porcentaje), nivel de servicio(porcentaje), tiempo promedio de llamada(métrica), velocidad media de respuesta(métrica), ocupación de	5 days	Tue 24-05-07	Sat 24-05-11		Ingrid	16%	
322				Se muestra con texto los diferentes apartados con el KPI que deberían de mostrar.	3 days	Tue 24-05-07	Thu 24-05-09		Ingrid	42%	
323	  			Generar el acomodo responsivo de los apartados de los KPIs	2 days	Tue 24-05-07	Wed 24-05-08		Ingrid	70%	
324	  			Generar los contextos y clases para colocar los objetos de los KPIs	2 days	Wed 24-05-08	Thu 24-05-09		Ingrid	0%	
325	 			Colocar en texto cada uno de los KPIs en su espacio correspondiente	1 day	Thu 24-05-09	Thu 24-05-09		Ingrid	70%	
326	 			Las métricas y porcentajes mostrados son datos prueba	2 days	Thu 24-05-09	Sat 24-05-11		Ingrid	0%	
327	 			Crear las tablas necesarias para la información de los KPIs	1 day	Fri 24-05-10	Fri 24-05-10		Ingrid	0%	




















Project: C:\Users\chogu\Downlo Date: Mon 24-05-06	Task		Inactive Summary		External Tasks	
	Split		Manual Task		External Milestone	
	Milestone		Duration-only		Deadline	
	Summary		Manual Summary Rollup		Progress	
	Project Summary		Manual Summary		Manual Progress	
	Inactive Task		Start-only			
	Inactive Milestone		Finish-only			




















ID		Task Mode	Text1	Task Name	Duration	Start	Finish	Predecessors	Resource Names	% Complete	or 21 M
328				Generar las rutas y referencias necesarias para obtener la información de la base de dato	1 day	Thu 24-05-09	Thu 24-05-09		Ingrid	0%	
329				Colocar datos prueba en cada KPI para mostrar la funcionalidad de los colores	2 days	Thu 24-05-09	Sat 24-05-11		Ingrid	0%	
330				Generar la conexión con Amazon Connect	2 days	Thu 24-05-09	Fri 24-05-10		Ingrid	0%	
331				<b>Las métricas y porcentajes visualizados provienen de la base de datos y de Amazon Connect, según corresponda.</b>	<b>2 days</b>	<b>Wed 24-05-08</b>	<b>Thu 24-05-09</b>		Ingrid	<b>0%</b>	
332				Llenar la base de datos con los datos necesarios	1 day	Wed 24-05-08	Wed 24-05-08		Ingrid	0%	
333				Colocar las referencias correspondientes para cada KPI respecto a la ruta para obtener la información correspondiente	1 day	Thu 24-05-09	Thu 24-05-09		Ingrid	0%	
334			SR8	<b>Al seleccionar uno de los KPI en la pantalla se podrán visualizar datos históricos por medio de gráficas para elegir el tiempo deseado, siendo 60 días el máximo atrás que se puede</b>	<b>10 days</b>	<b>Wed 24-05-01</b>	<b>Sat 24-05-11</b>		Ingrid	<b>5%</b>	
















Project: C:\Users\chogu\Downlo Date: Mon 24-05-06	Task		Inactive Summary		External Tasks	
	Split		Manual Task		External Milestone	
	Milestone		Duration-only		Deadline	
	Summary		Manual Summary Rollup		Progress	
	Project Summary		Manual Summary		Manual Progress	
	Inactive Task		Start-only			
	Inactive Milestone		Finish-only			




















ID	 	Task Mode	Text1	Task Name	Duration	Start	Finish	Predecessors	Resource Names	% Complete	or 21 M
335	 			<b>Visualizar el filtro de búsqueda, con su filtro por defecto de 15 minutos y poder elegir una fecha que vaya máximo 60 días atrás.</b>	8 days	Wed 24-05-01	Wed 24-05-08		Ingrid	17%	
336	 			Colocar un botón de Ver más	1 day	Wed 24-05-01	Wed 24-05-01		Ingrid	100%	
337	 			Colocar el filtro de selección de búsqueda	1 day	Thu 24-05-02	Thu 24-05-02		Ingrid	0%	
338	 			Generar la vista con la gráfica, en lugar de la métrica	1 day	Fri 24-05-03	Fri 24-05-03		Ingrid	0%	
339	 			Colocar gráficas con datos prueba para verificar la	1 day	Mon 24-05-06	Mon 24-05-06		Ingrid	0%	
340	 			Generar los queries necesarios para realizar la busqueda	2 days	Tue 24-05-07	Wed 24-05-08		Ingrid	0%	
341	 			<b>Se visualizan las gráficas correspondientes al KPI elegido, con su filtro por defecto.</b>	8 days	Fri 24-05-03	Sat 24-05-11		Ingrid	0%	
342	 			Se colocan las rutas adecuadas para poder hacer los queries necesarios	2 days	Fri 24-05-03	Sat 24-05-04		Ingrid	0%	
343	 			Se ingresan los datos necesarias para poder realizar las pruebas dentro de la base de datos	2 days	Tue 24-05-07	Wed 24-05-08		Ingrid	0%	
344	 			Se hace uso únicamente el llamado de información de los últimos 15 minutos	3 days	Wed 24-05-08	Sat 24-05-11		Ingrid	0%	



Project: C:\Users\chogu\Downlo Date: Mon 24-05-06	Task		Inactive Summary		External Tasks	
	Split		Manual Task		External Milestone	
	Milestone		Duration-only		Deadline	
	Summary		Manual Summary Rollup		Progress	
	Project Summary		Manual Summary		Manual Progress	
	Inactive Task		Start-only			
	Inactive Milestone		Finish-only			

ID	 	Task Mode 	Text1	Task Name	Duration	Start	Finish	Predecessors	Resource Names	% Complete	or 21 M
345				<b>La información mostrada en las gráficas corresponde al filtro elegido de búsqueda.</b>	5 days	Mon 24-05-06	Fri 24-05-10		Ingrid	0%	
346				Se realiza la prueba de selección del tiempo con la información correspondiente.	5 days	Mon 24-05-06	Fri 24-05-10		Ingrid	0%	
347				Se implementan los colores y diseño establecido.	1 day	Tue 24-05-07	Tue 24-05-07		Ingrid	0%	
348			SR9	<b>El supervisor puede acceder al perfil de cada agente desde un botón en el menú lateral. Podrá ver los datos generales del agente (nombre, imagen, horario laboral) y los KPIs de su atención de llamadas en un día específico (llamadas respondidas,</b>	12 days	Thu 24-04-25	Wed 24-05-08		Noh Ah	94%	
349				<b>Visualizar lo datos generales de los agentes.</b>	9 days	Tue 24-04-30	Wed 24-05-08		Noh Ah	100%	
350				Configurar el acceso a los datos de los agentes desde Amazon Connect.	4 days	Tue 24-04-30	Fri 24-05-03		Noh Ah	100%	
351				Extraer los datos de los agentes desde Connect utilizando Lambda.	3 days	Sat 24-05-04	Mon 24-05-06	350	Noh Ah	100%	
352				Procesar los datos para su visualización.	3 days	Wed 24-05-01	Fri 24-05-03		Noh Ah	100%	




















Project: C:\Users\chogu\Downlo Date: Mon 24-05-06	Task		Inactive Summary		External Tasks	
	Split		Manual Task		External Milestone	
	Milestone		Duration-only		Deadline	
	Summary		Manual Summary Rollup		Progress	
	Project Summary		Manual Summary		Manual Progress	
	Inactive Task		Start-only			
	Inactive Milestone		Finish-only			




ID		Task Mode	Text1	Task Name	Duration	Start	Finish	Predecessors	Resource Names	% Complete	or 21 M
353				Diseñar la interfaz de usuario para mostrar los datos generales de los agentes.	2 days	Sun 24-05-05	Mon 24-05-06	352	Noh Ah	100%	
354				Integrar los datos procesados con la interfaz de usuario para visualizar los datos generales de los agentes.	3 days	Mon 24-05-06	Wed 24-05-08		Noh Ah	100%	
355				<b>Consultar los KPIs de atención de llamadas.</b>	10 days	Thu 24-04-25	Mon 24-05-06		Noh Ah	85%	
356				Configurar la extracción de datos de los KPIs desde Connect.	5 days	Thu 24-04-25	Wed 24-05-01		Noh Ah	80%	
357				Desarrollar la lógica para consultar y calcular los KPIs (llamadas respondidas, abandonadas, duración promedio).	3 days	Thu 24-05-02	Sat 24-05-04	356	Noh Ah	90%	
358				Integrar la visualización de los KPIs en la interfaz de usuario.	2 days	Sun 24-05-05	Mon 24-05-06	357	Noh Ah	90%	
359			SR10	<b>El superviso puede acceder a un apartado en donde podrá contetar unas preguntas las cuales podrán evaluar el desempeño del agente. Y en cas de necesitar ser más objetivo durante su comentario, complementarlo con un comentario</b>	14.5 days	Thu 24-04-25	Sun 24-05-12		Gerardo	63%	

Project: C:\Users\chogu\Downlo Date: Mon 24-05-06	Task		Inactive Summary		External Tasks	
	Split		Manual Task		External Milestone	
	Milestone		Duration-only		Deadline	
	Summary		Manual Summary Rollup		Progress	
	Project Summary		Manual Summary		Manual Progress	
	Inactive Task		Start-only			
	Inactive Milestone		Finish-only			

ID		Task Mode	Text1	Task Name	Duration	Start	Finish	Predecessors	Resource Names	% Complete	or 21 M
360				<b>Redactar las preguntas necesarias que se pueda argumentar de manera clara y efectiva para describir el desempeño del agente.</b>	11 days	Thu 24-04-25	Tue 24-05-07		Gerardo	100%	
361				Redactar preguntas que ayuden a puntuar y a describir el trabajo del agente.	1 day	Thu 24-04-25	Thu 24-04-25		Gerardo	100%	
362				Agregar un apartado donde se puedan puntuar del 1 al 10 el desempeño del agente	1 day	Tue 24-05-07	Tue 24-05-07	353	Gerardo	100%	
363				<b>Diseñar el apartado de las preguntas de manera clara.</b>	1 day	Wed 24-05-08	Wed 24-05-08		Gerardo	100%	
364				Diseñar una interfaz donde se pueda ver la división clara de cada una de las preguntas.	1 day	Wed 24-05-08	Wed 24-05-08	362	Gerardo	100%	
365				<b>Agregar una sección de comentarios para cada una de las</b>	0.5 days	Thu 24-05-09	Thu 24-05-09		Gerardo	90%	
366				Establecer de manera clara que apartado de comentarios corresponde a cada pregunta	0.5 days	Thu 24-05-09	Thu 24-05-09	364	Gerardo	90%	
367				<b>Guardar los datos de la encuesta al agente en la base de datos.</b>	1 day	Thu 24-05-09	Fri 24-05-10		Gerardo	0%	

--	--

Project: C:\Users\chogu\Downlo Date: Mon 24-05-06	Task		Inactive Summary		External Tasks	
	Split		Manual Task		External Milestone	
	Milestone		Duration-only		Deadline	
	Summary		Manual Summary Rollup		Progress	
	Project Summary		Manual Summary		Manual Progress	
	Inactive Task		Start-only			
	Inactive Milestone		Finish-only			

ID	 	Task Mode 	Text1	Task Name	Duration	Start	Finish	Predecessors	Resource Names	% Complete	or 21 M
368				Crear un post un método post donde se puedan subir los resultados y comentarios a la base de datos hacia su respectivo agente	1 day	Thu 24-05-09	Fri 24-05-10	366	Gerardo	0%	
369				<b>Enviar los datos de la encuesta al agente.</b>	1 day	Fri 24-05-10	Sun 24-05-12		Gerardo	0%	
370				Crear un método get donde se pueda obtener los resultados y comentarios de los respectivos agentes	1 day	Fri 24-05-10	Sun 24-05-12	368	Gerardo	0%	

Project: C:\Users\chogu\Downlo  
Date: Mon 24-05-06

Task

Split


Milestone


Summary


Project Summary


Inactive Task


Inactive Milestone

















Inactive Summary

Manual Task


Duration-only


Manual Summary Rollup


Manual Summary


Start-only


Finish-only


















External Tasks


External Milestone


Deadline


Progress


Manual Progress





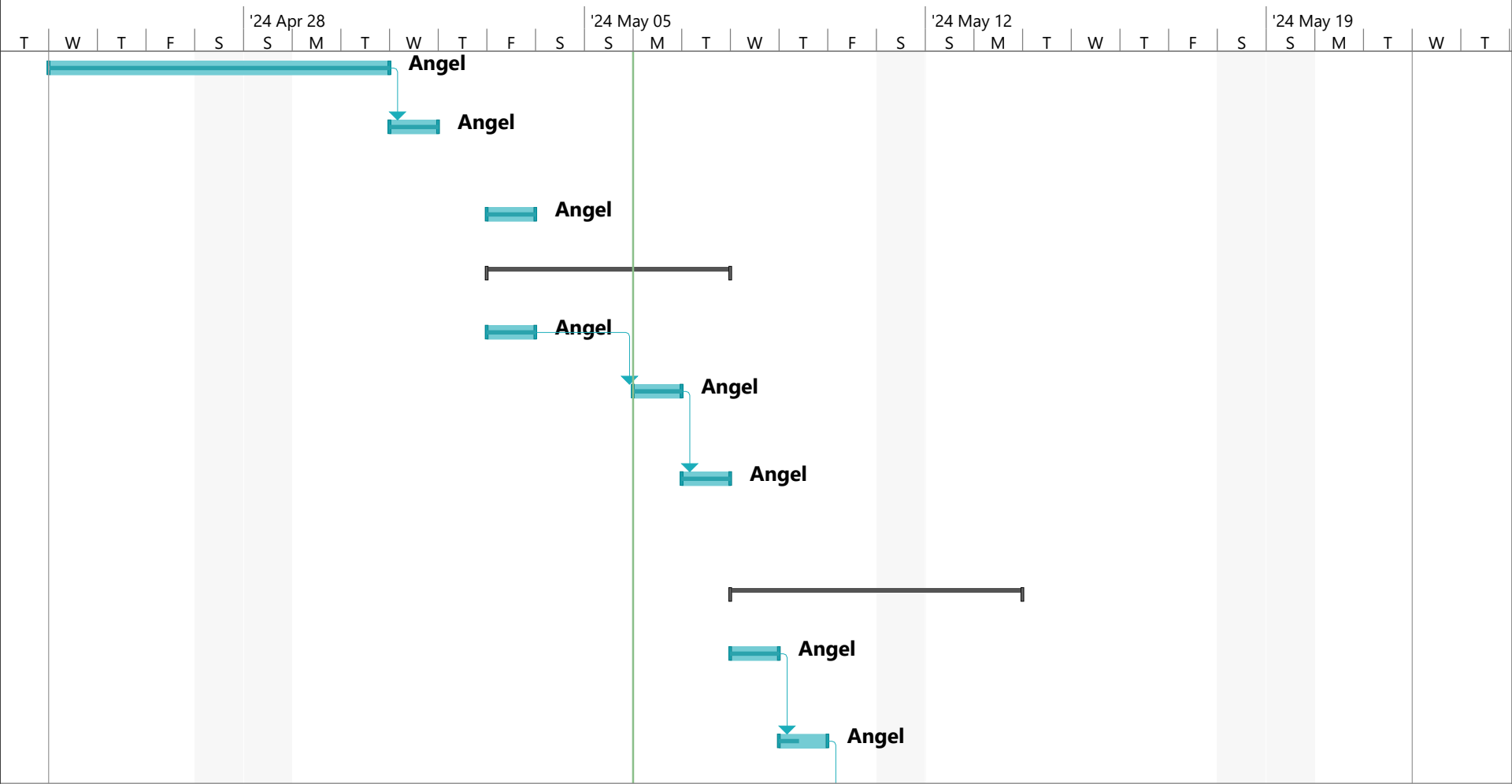























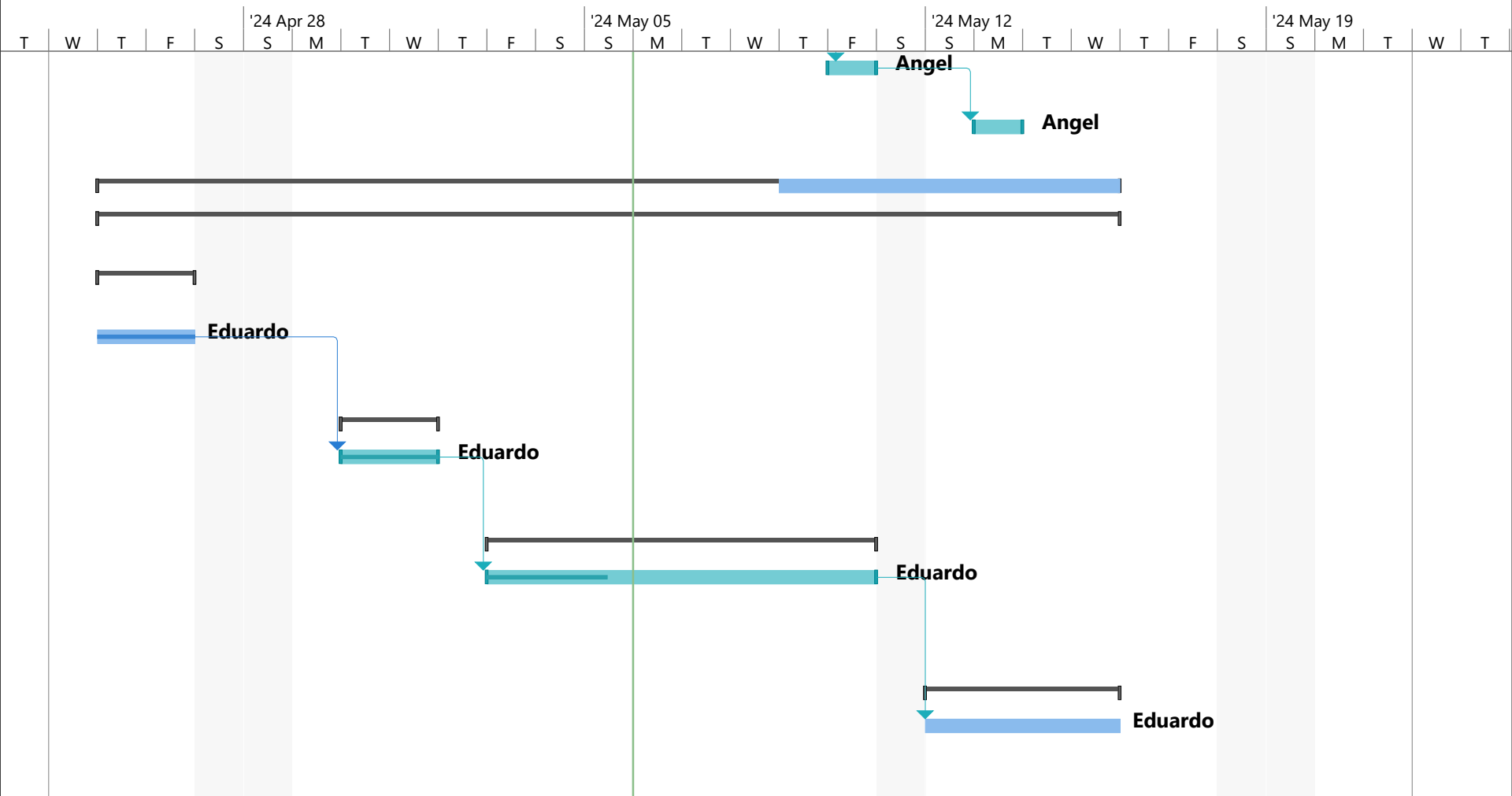




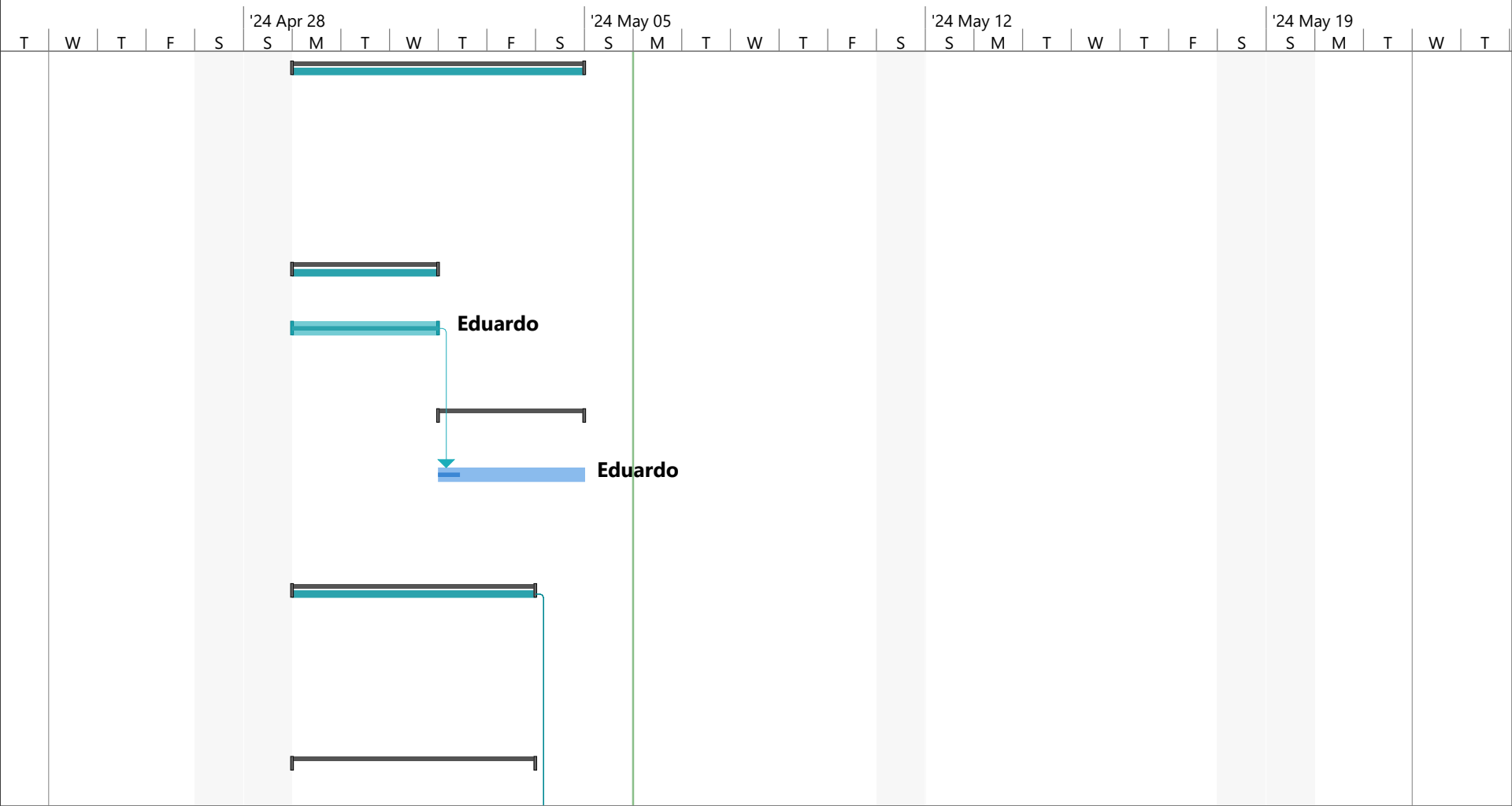




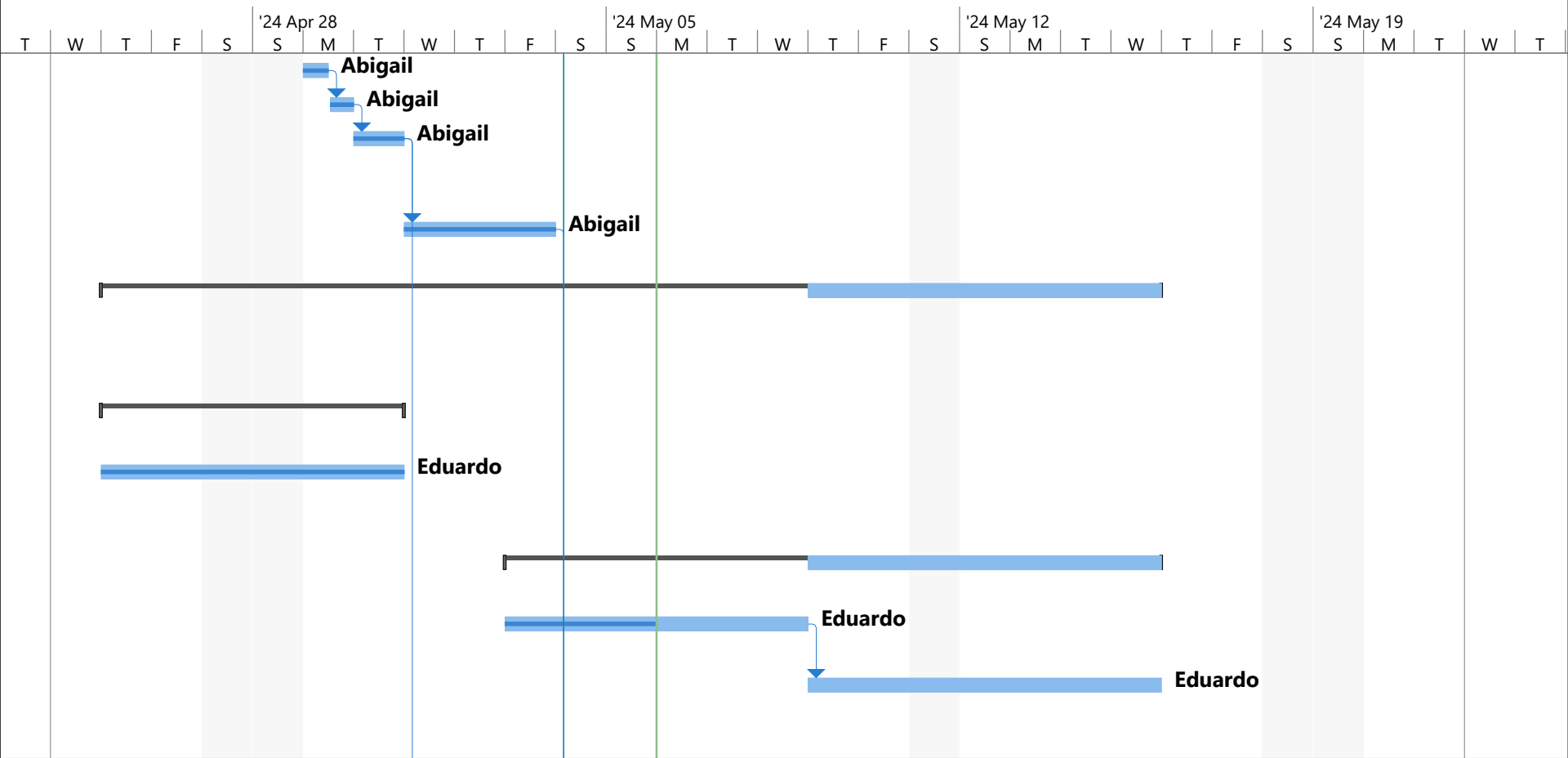
Project: C:\Users\chogu\Downlo Date: Mon 24-05-06	Task		Inactive Summary		External Tasks	
	Split		Manual Task		External Milestone	
	Milestone		Duration-only		Deadline	
	Summary		Manual Summary Rollup		Progress	
	Project Summary		Manual Summary		Manual Progress	
	Inactive Task		Start-only			
	Inactive Milestone		Finish-only			



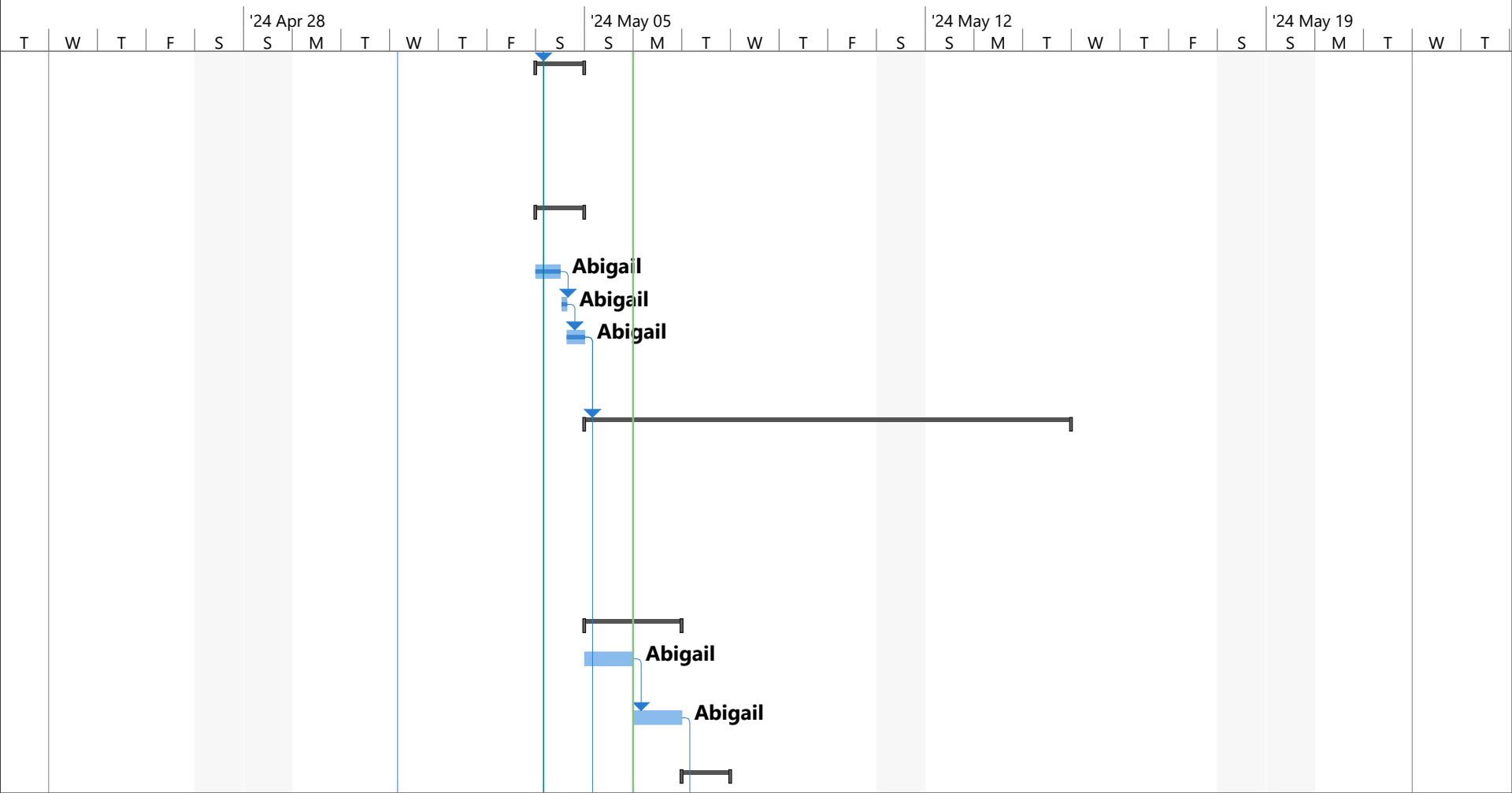
Project: C:\Users\chogu\Downlo Date: Mon 24-05-06	Task		Inactive Summary		External Tasks	
	Split		Manual Task		External Milestone	
	Milestone		Duration-only		Deadline	
	Summary		Manual Summary Rollup		Progress	
	Project Summary		Manual Summary		Manual Progress	
	Inactive Task		Start-only			
	Inactive Milestone		Finish-only			



Project: C:\Users\chogu\Downlo Date: Mon 24-05-06	Task		Inactive Summary		External Tasks	
	Split		Manual Task		External Milestone	
	Milestone		Duration-only		Deadline	
	Summary		Manual Summary Rollup		Progress	
	Project Summary		Manual Summary		Manual Progress	
	Inactive Task		Start-only			
	Inactive Milestone		Finish-only			




Project: C:\Users\chogu\Downlo Date: Mon 24-05-06	Task		Inactive Summary		External Tasks	
	Split		Manual Task		External Milestone	
	Milestone		Duration-only		Deadline	
	Summary		Manual Summary Rollup		Progress	
	Project Summary		Manual Summary		Manual Progress	
	Inactive Task		Start-only			
	Inactive Milestone		Finish-only			



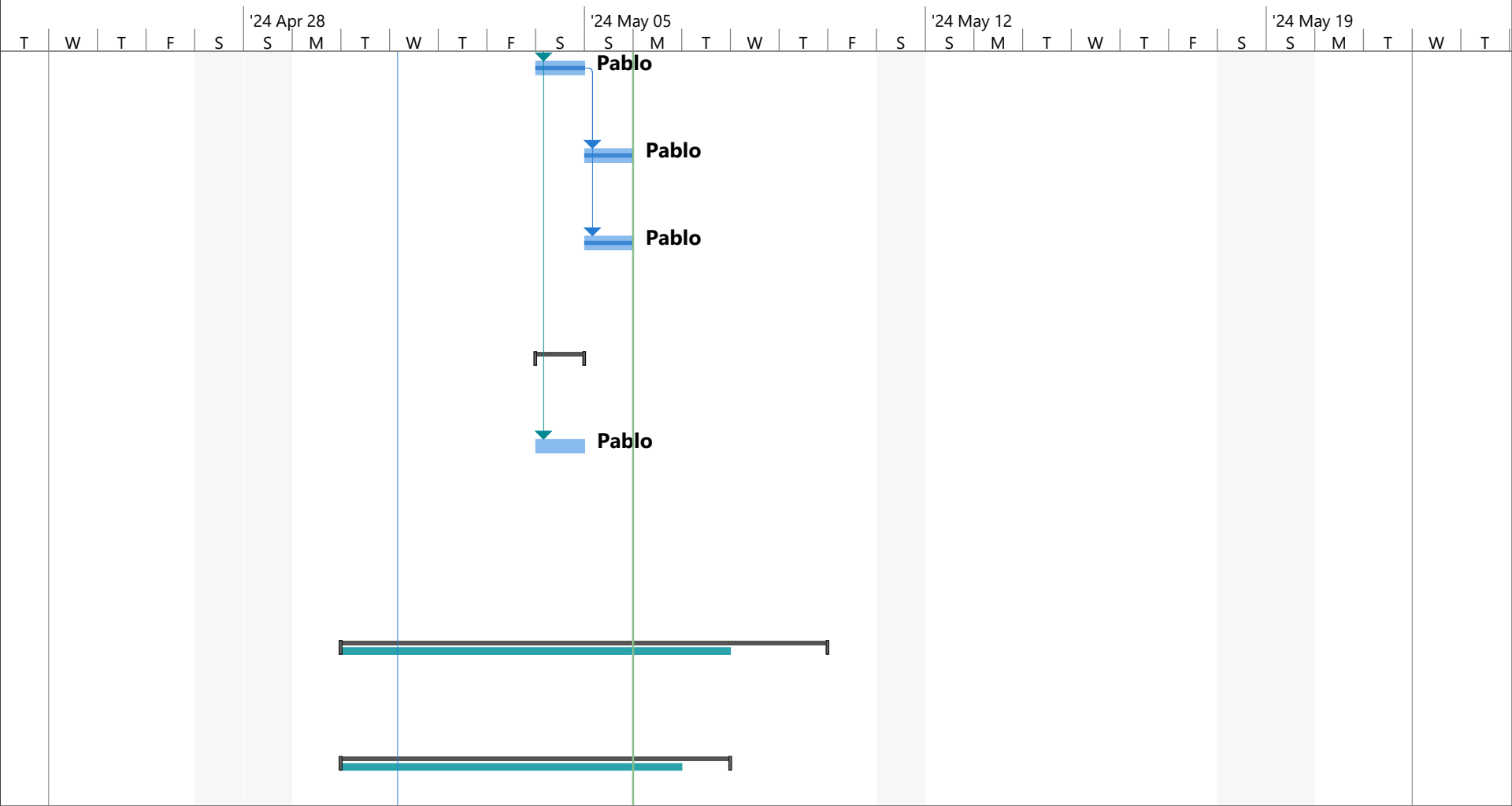
Project: C:\Users\chogu\Downlo Date: Mon 24-05-06	Task		Inactive Summary		External Tasks	
	Split		Manual Task		External Milestone	
	Milestone		Duration-only		Deadline	
	Summary		Manual Summary Rollup		Progress	
	Project Summary		Manual Summary		Manual Progress	
	Inactive Task		Start-only			
	Inactive Milestone		Finish-only			





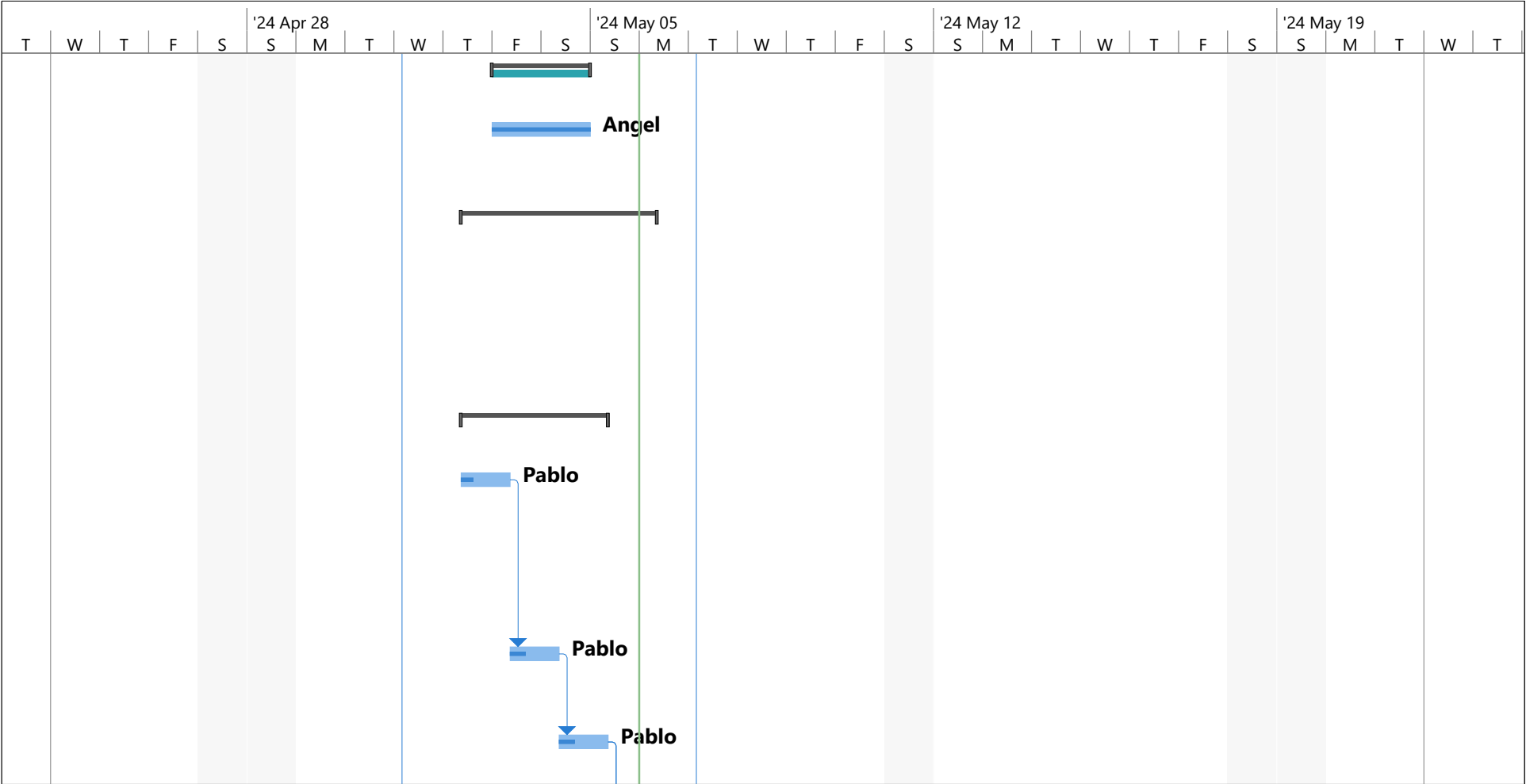
Project: C:\Users\chogu\Downlo Date: Mon 24-05-06	Task		Inactive Summary		External Tasks	
	Split		Manual Task		External Milestone	
	Milestone		Duration-only		Deadline	
	Summary		Manual Summary Rollup		Progress	
	Project Summary		Manual Summary		Manual Progress	
	Inactive Task		Start-only			
	Inactive Milestone		Finish-only			



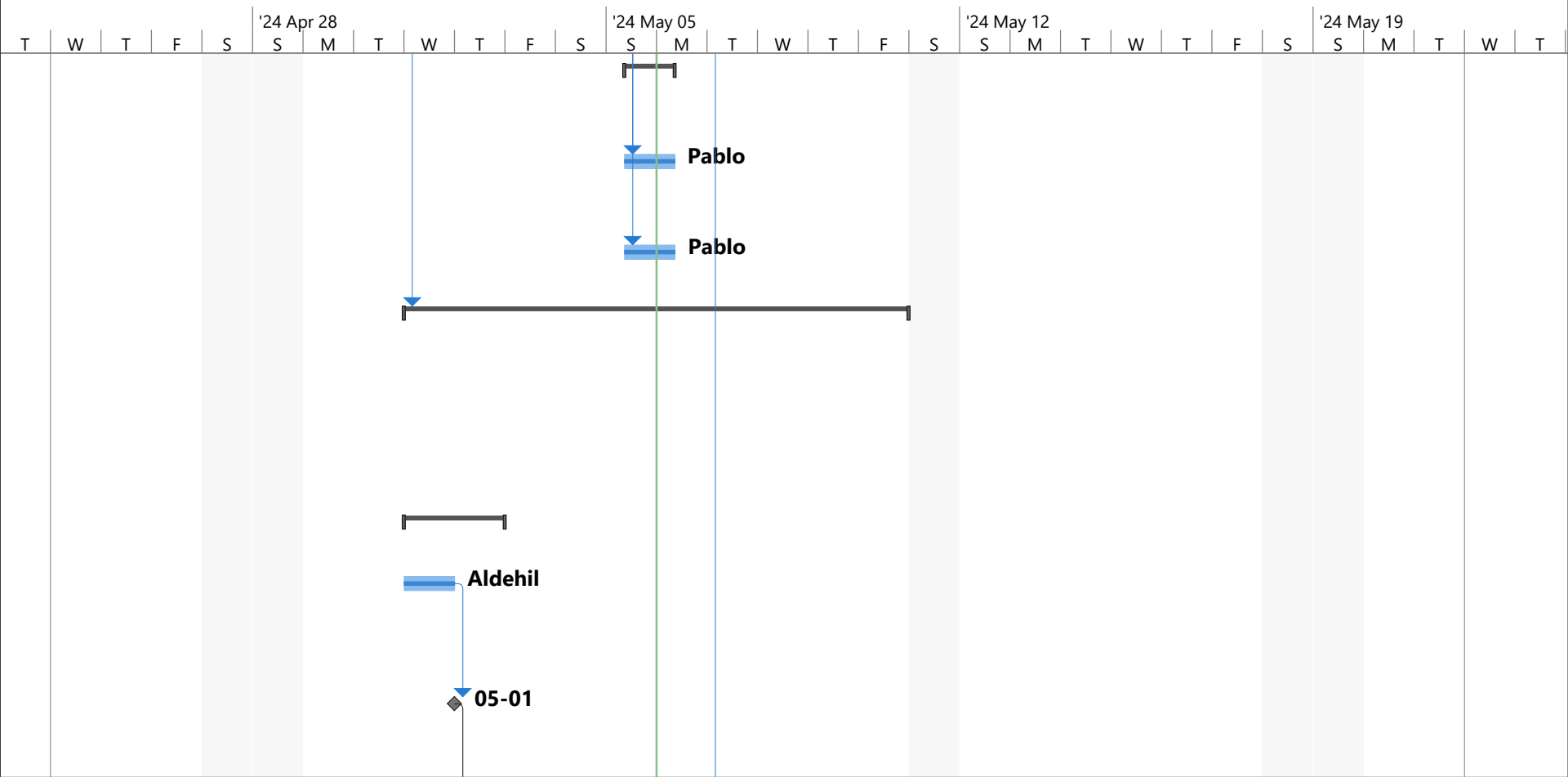


Project: C:\Users\chogu\Downlo Date: Mon 24-05-06	Task		Inactive Summary		External Tasks	
	Split		Manual Task		External Milestone	
	Milestone		Duration-only		Deadline	
	Summary		Manual Summary Rollup		Progress	
	Project Summary		Manual Summary		Manual Progress	
	Inactive Task		Start-only			
	Inactive Milestone		Finish-only			

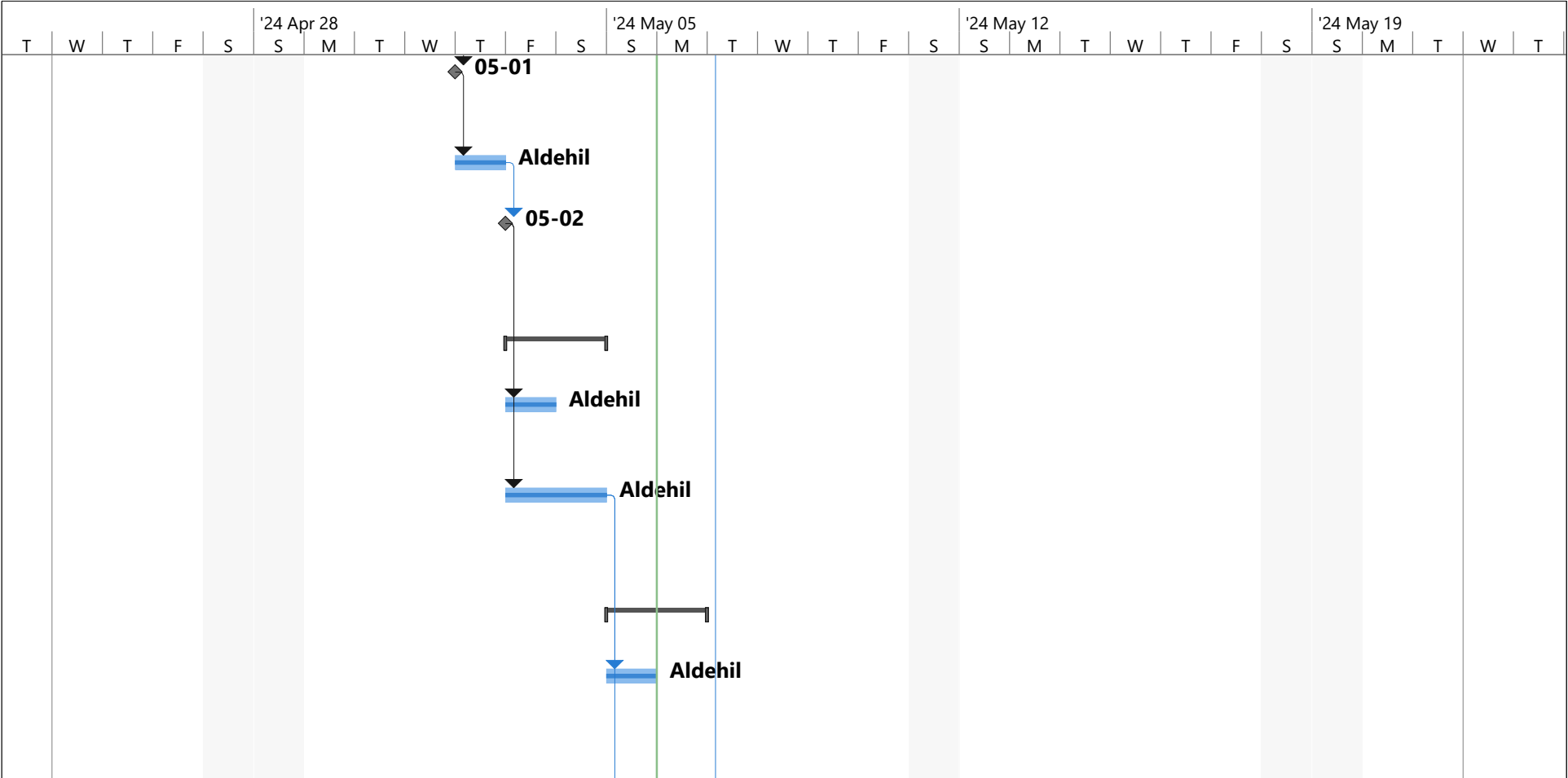




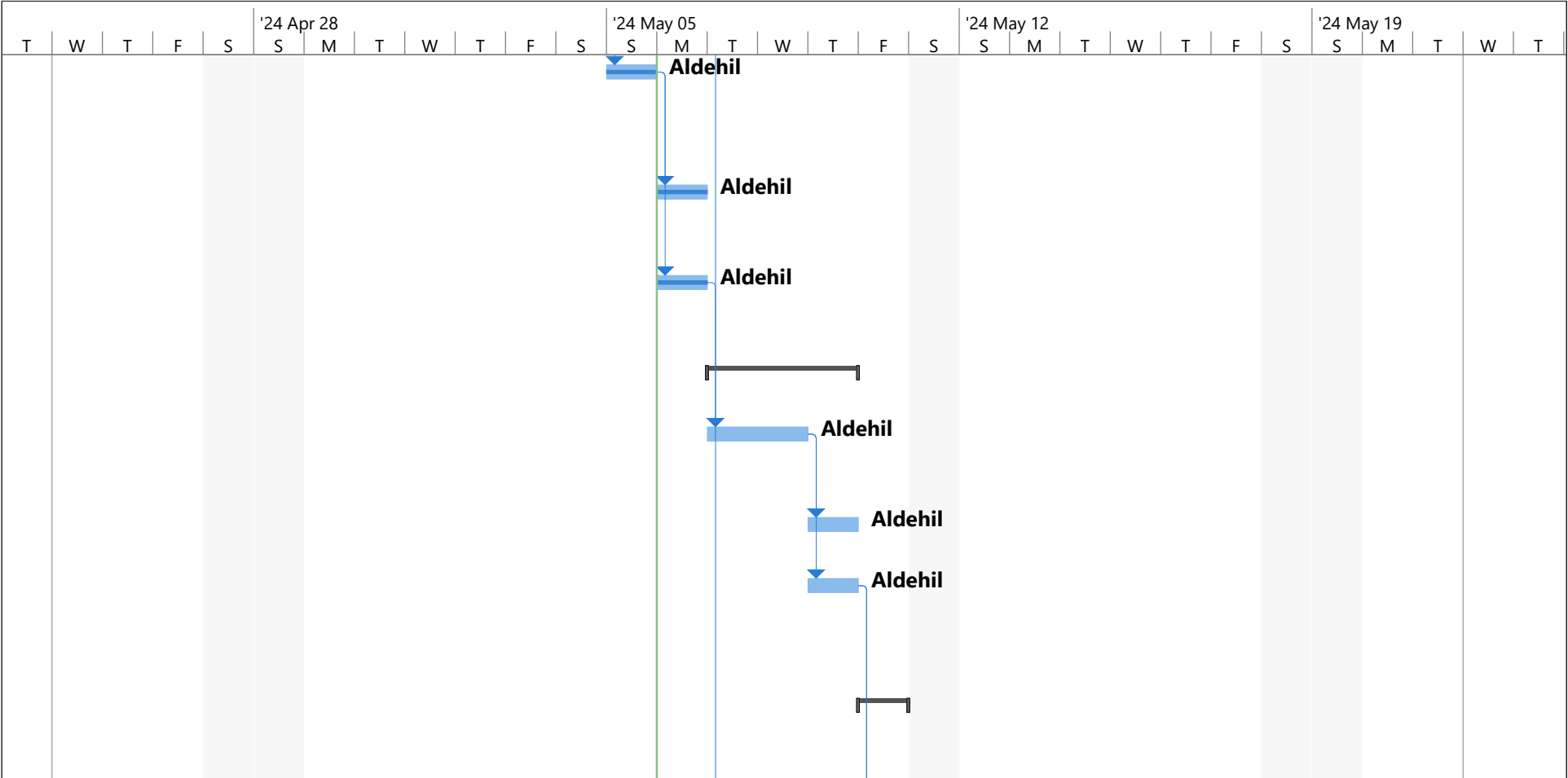
Project: C:\Users\chogu\Downlo Date: Mon 24-05-06	Task		Inactive Summary		External Tasks	
	Split		Manual Task		External Milestone	
	Milestone		Duration-only		Deadline	
	Summary		Manual Summary Rollup		Progress	
	Project Summary		Manual Summary		Manual Progress	
	Inactive Task		Start-only			
	Inactive Milestone		Finish-only			






















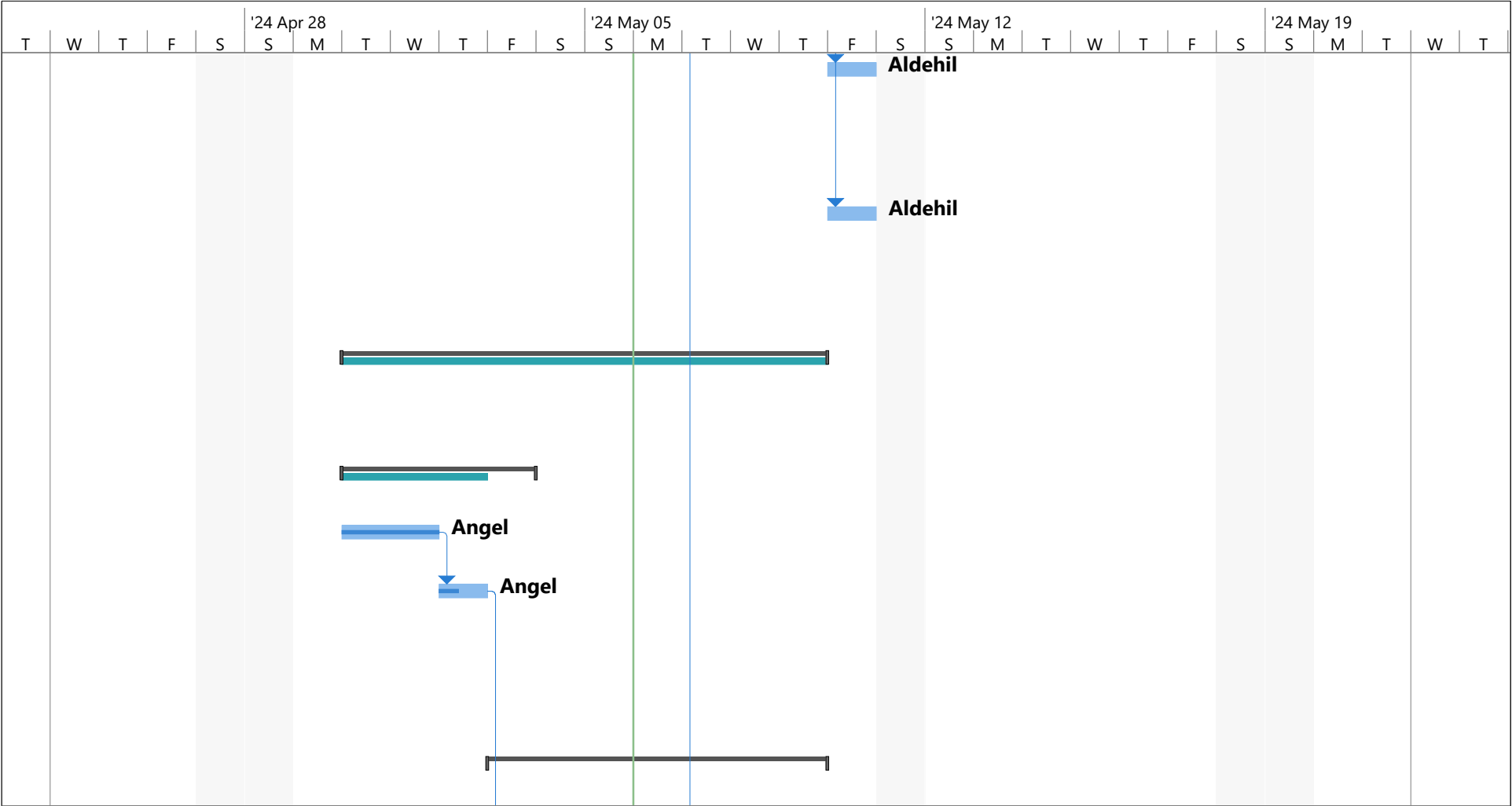
Project: C:\Users\chogu\Downlo Date: Mon 24-05-06	Task		Inactive Summary		External Tasks	
	Split		Manual Task		External Milestone	
	Milestone		Duration-only		Deadline	
	Summary		Manual Summary Rollup		Progress	
	Project Summary		Manual Summary		Manual Progress	
	Inactive Task		Start-only			
	Inactive Milestone		Finish-only			























Project: C:\Users\chogu\Downlo Date: Mon 24-05-06	Task		Inactive Summary		External Tasks	
	Split		Manual Task		External Milestone	
	Milestone		Duration-only		Deadline	
	Summary		Manual Summary Rollup		Progress	
	Project Summary		Manual Summary		Manual Progress	
	Inactive Task		Start-only			
	Inactive Milestone		Finish-only			



Project: C:\Users\chogu\Downlo Date: Mon 24-05-06	Task		Inactive Summary		External Tasks	
	Split		Manual Task		External Milestone	
	Milestone		Duration-only		Deadline	
	Summary		Manual Summary Rollup		Progress	
	Project Summary		Manual Summary		Manual Progress	
	Inactive Task		Start-only			
	Inactive Milestone		Finish-only			























Project: C:\Users\chogu\Downlo Date: Mon 24-05-06	Task		Inactive Summary		External Tasks	
	Split		Manual Task		External Milestone	
	Milestone		Duration-only		Deadline	
	Summary		Manual Summary Rollup		Progress	
	Project Summary		Manual Summary		Manual Progress	
	Inactive Task		Start-only			
	Inactive Milestone		Finish-only			



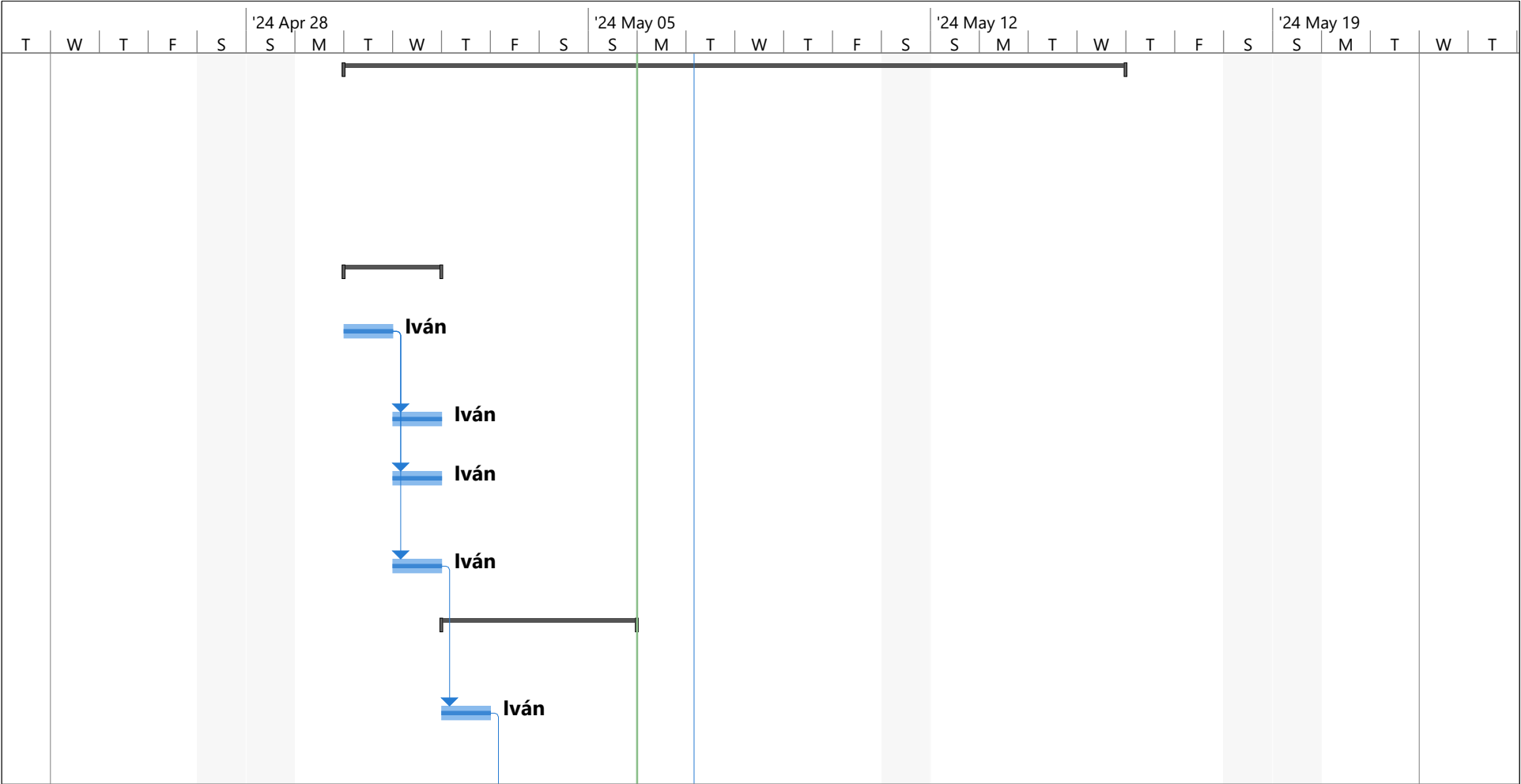
Project: C:\Users\chogu\Downlo Date: Mon 24-05-06	Task		Inactive Summary		External Tasks	
	Split		Manual Task		External Milestone	
	Milestone		Duration-only		Deadline	
	Summary		Manual Summary Rollup		Progress	
	Project Summary		Manual Summary		Manual Progress	
	Inactive Task		Start-only			
	Inactive Milestone		Finish-only			






















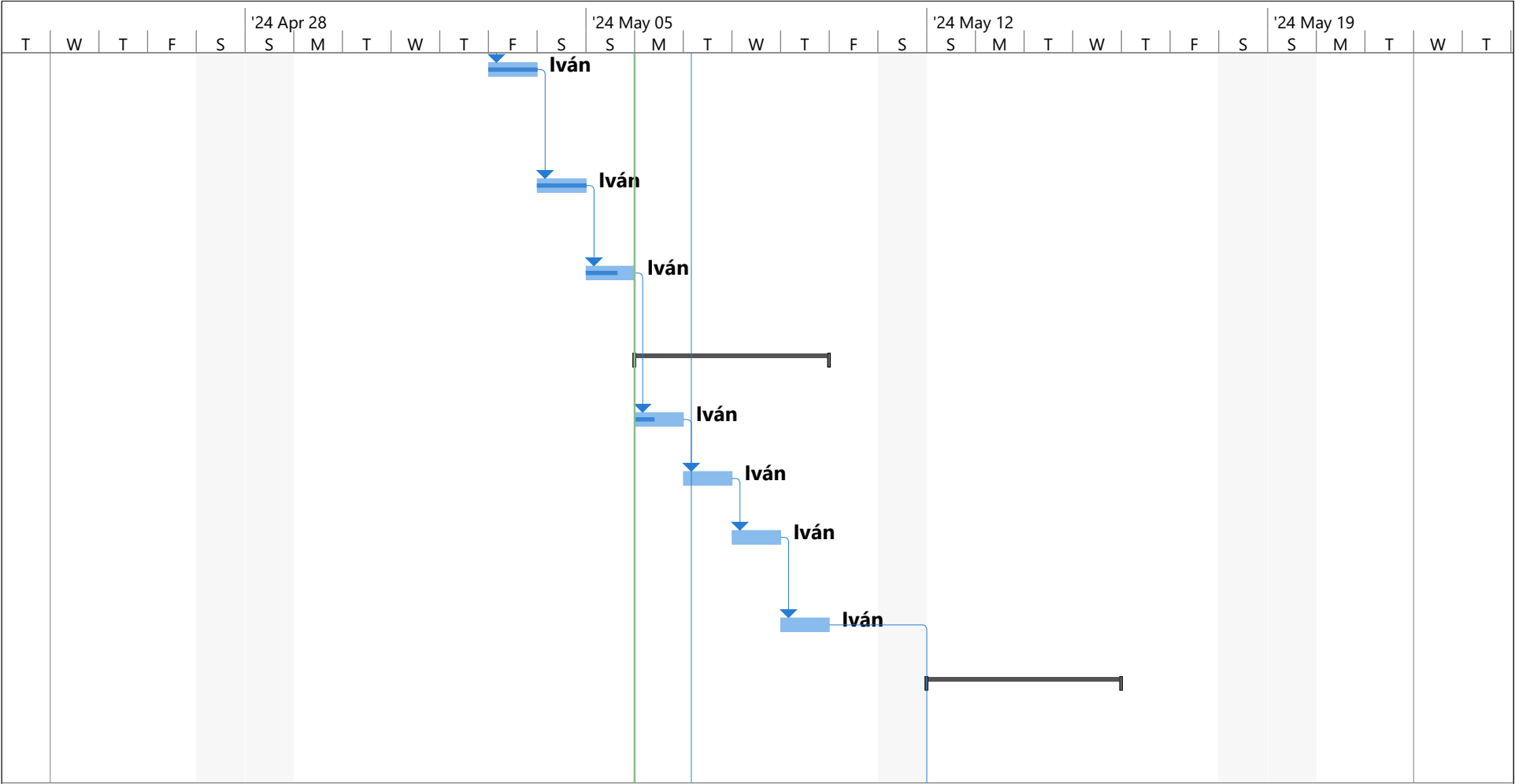


Project: C:\Users\chogu\Downlo Date: Mon 24-05-06	Task		Inactive Summary		External Tasks	
	Split		Manual Task		External Milestone	
	Milestone		Duration-only		Deadline	
	Summary		Manual Summary Rollup		Progress	
	Project Summary		Manual Summary		Manual Progress	
	Inactive Task		Start-only			
	Inactive Milestone		Finish-only			






Project: C:\Users\chogu\Downlo Date: Mon 24-05-06	Task		Inactive Summary		External Tasks	
	Split		Manual Task		External Milestone	
	Milestone		Duration-only		Deadline	
	Summary		Manual Summary Rollup		Progress	
	Project Summary		Manual Summary		Manual Progress	
	Inactive Task		Start-only			
	Inactive Milestone		Finish-only			



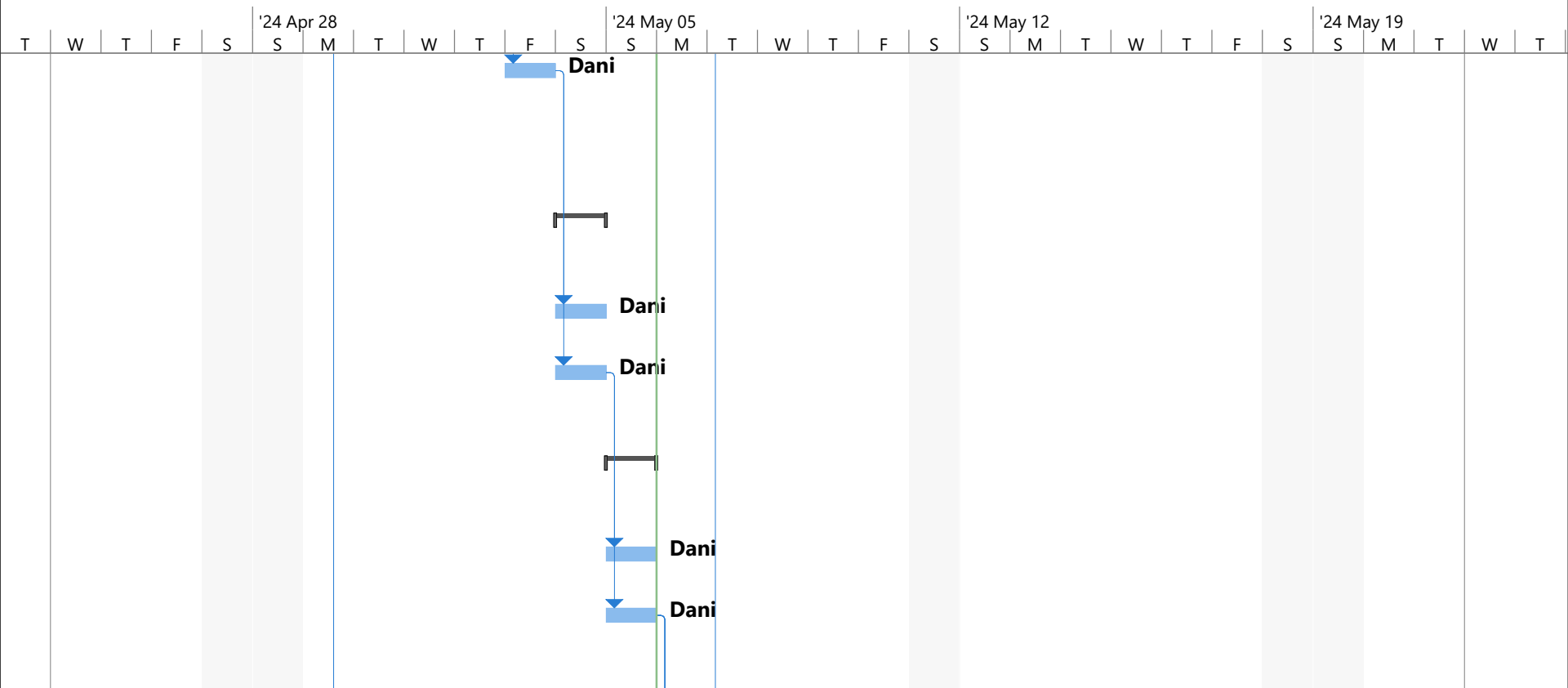
Project: C:\Users\chogu\Downlo Date: Mon 24-05-06	Task		Inactive Summary		External Tasks	
	Split		Manual Task		External Milestone	
	Milestone		Duration-only		Deadline	
	Summary		Manual Summary Rollup		Progress	
	Project Summary		Manual Summary		Manual Progress	
	Inactive Task		Start-only			
	Inactive Milestone		Finish-only			



Project: C:\Users\chogu\Downlo Date: Mon 24-05-06	Task		Inactive Summary		External Tasks	
	Split		Manual Task		External Milestone	
	Milestone		Duration-only		Deadline	
	Summary		Manual Summary Rollup		Progress	
	Project Summary		Manual Summary		Manual Progress	
	Inactive Task		Start-only			
	Inactive Milestone		Finish-only			

























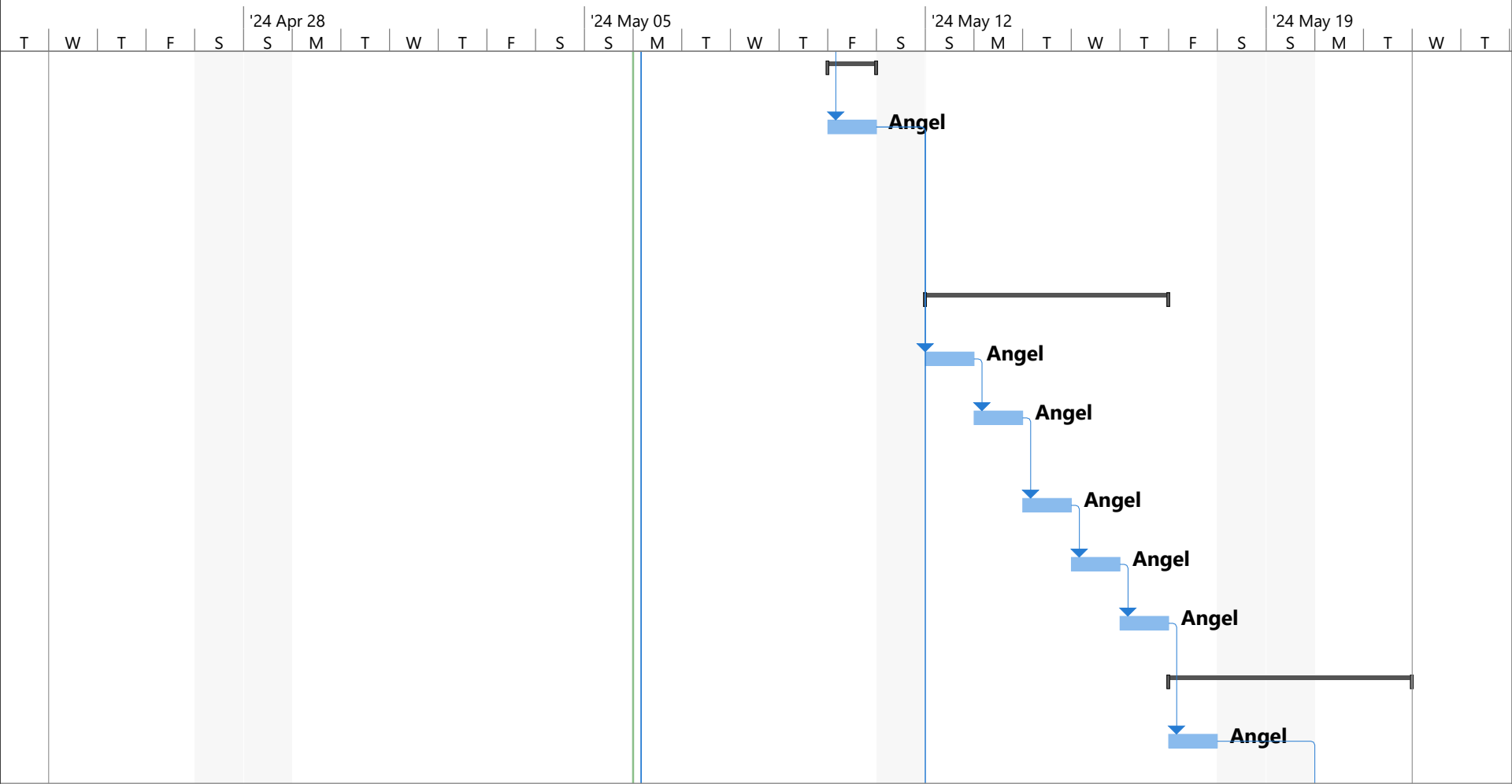





















Project: C:\Users\chogu\Downlo Date: Mon 24-05-06	Task		Inactive Summary		External Tasks	
	Split		Manual Task		External Milestone	
	Milestone		Duration-only		Deadline	
	Summary		Manual Summary Rollup		Progress	
	Project Summary		Manual Summary		Manual Progress	
	Inactive Task		Start-only			
	Inactive Milestone		Finish-only			

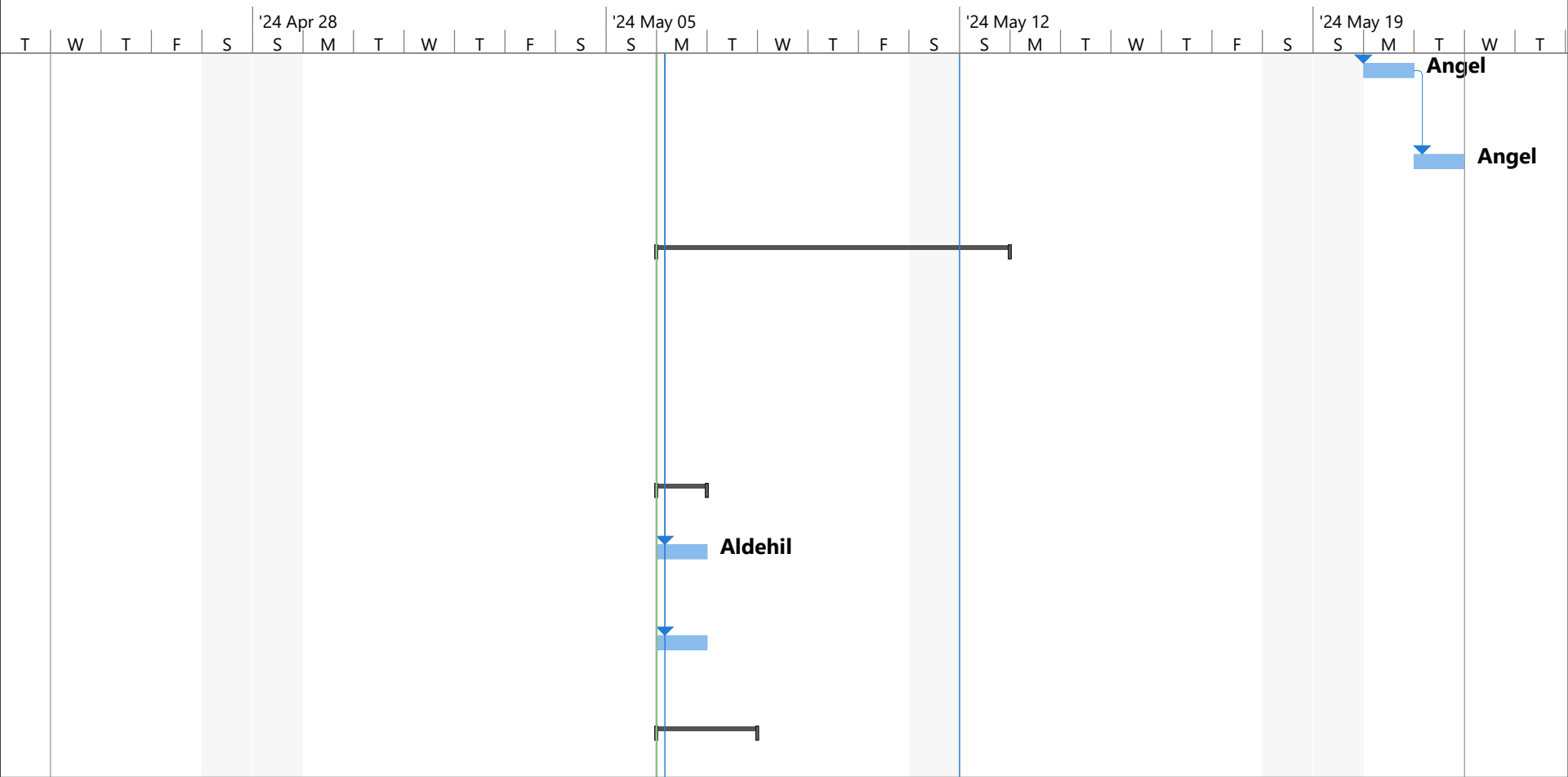




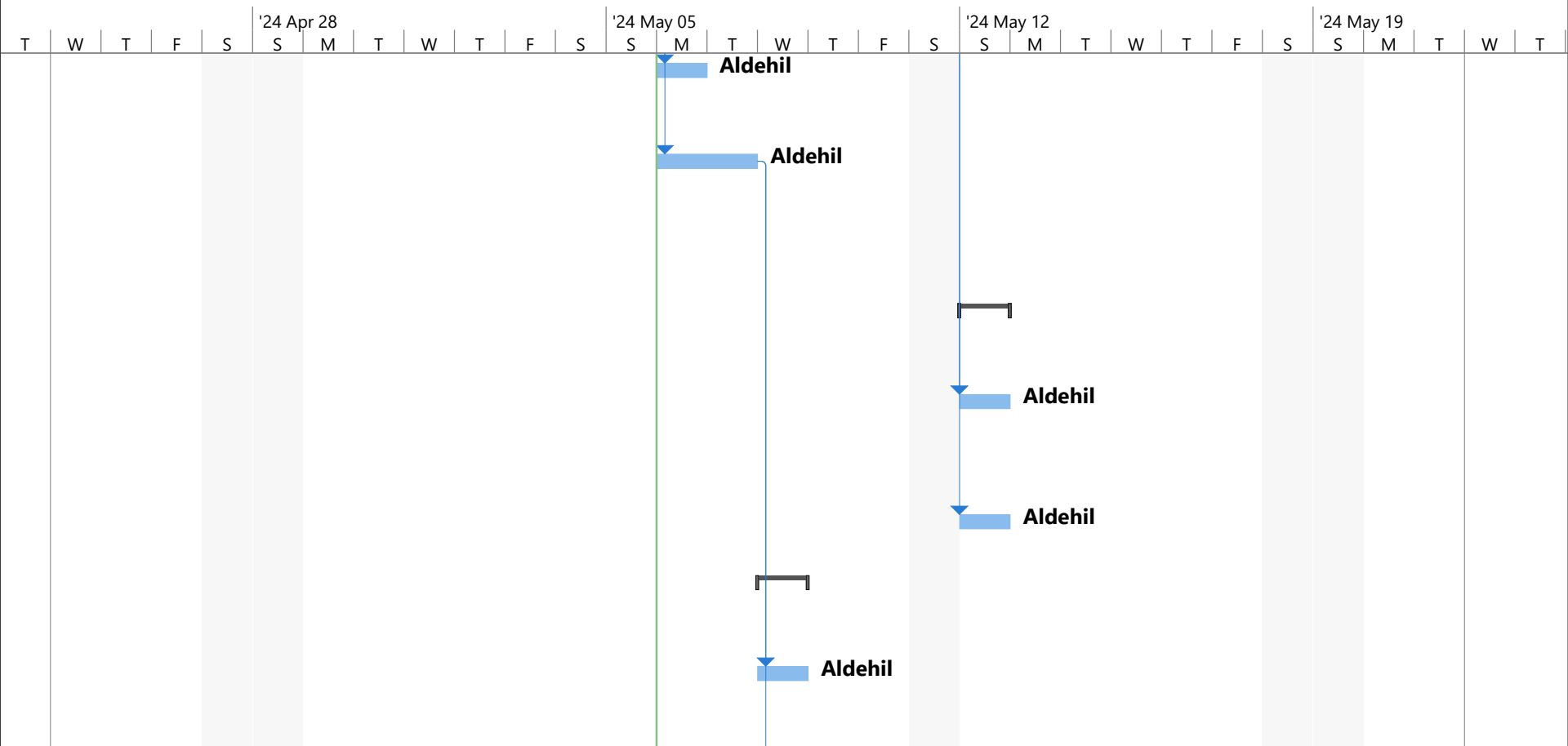
Project: C:\Users\chogu\Downlo Date: Mon 24-05-06	Task		Inactive Summary		External Tasks	
	Split		Manual Task		External Milestone	
	Milestone		Duration-only		Deadline	
	Summary		Manual Summary Rollup		Progress	
	Project Summary		Manual Summary		Manual Progress	
	Inactive Task		Start-only			
	Inactive Milestone		Finish-only			























Project: C:\Users\chogu\Downlo Date: Mon 24-05-06	Task		Inactive Summary		External Tasks	
	Split		Manual Task		External Milestone	
	Milestone		Duration-only		Deadline	
	Summary		Manual Summary Rollup		Progress	
	Project Summary		Manual Summary		Manual Progress	
	Inactive Task		Start-only			
	Inactive Milestone		Finish-only			






















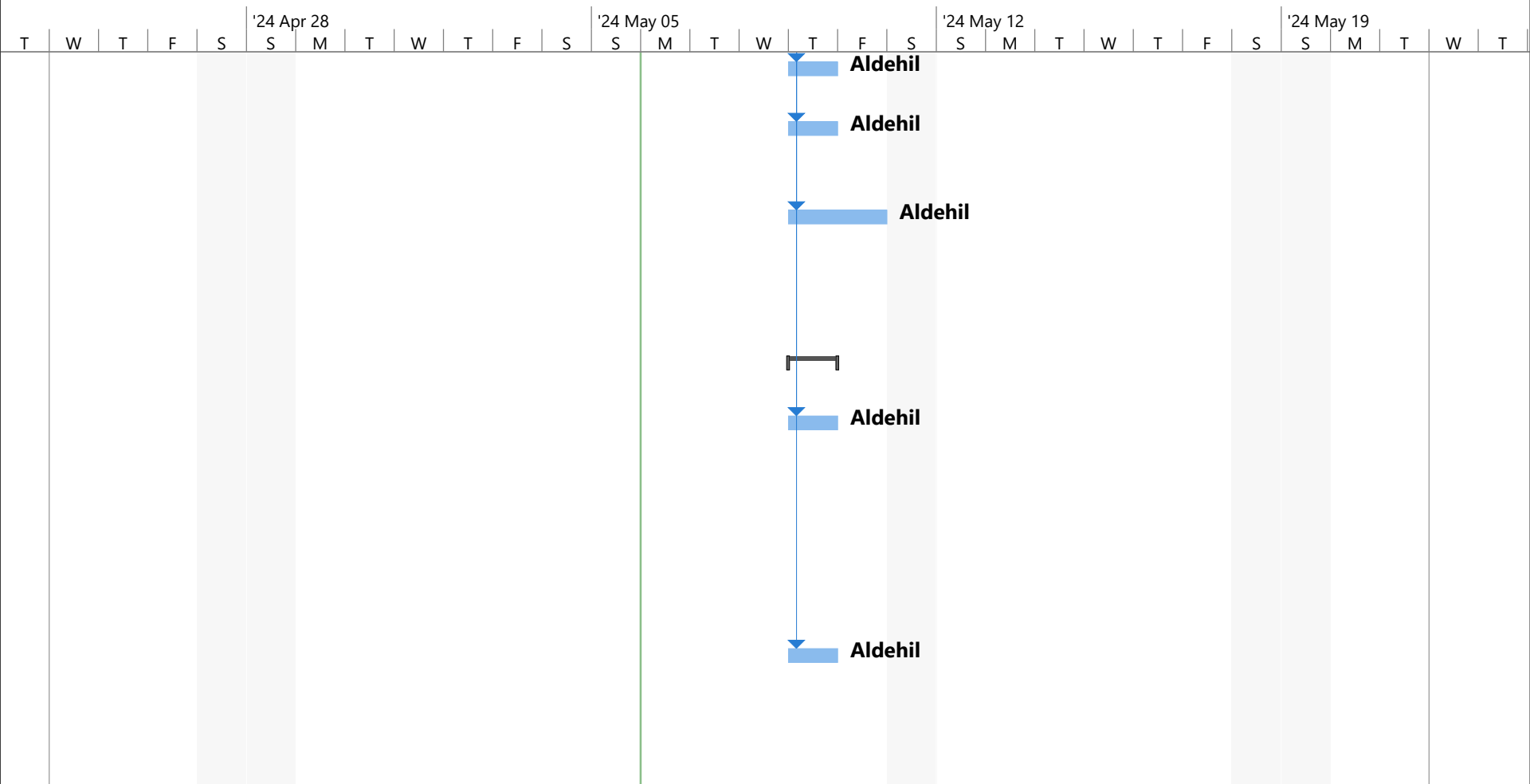
Project: C:\Users\chogu\Downlo Date: Mon 24-05-06	Task		Inactive Summary		External Tasks	
	Split		Manual Task		External Milestone	
	Milestone		Duration-only		Deadline	
	Summary		Manual Summary Rollup		Progress	
	Project Summary		Manual Summary		Manual Progress	
	Inactive Task		Start-only			
	Inactive Milestone		Finish-only			






















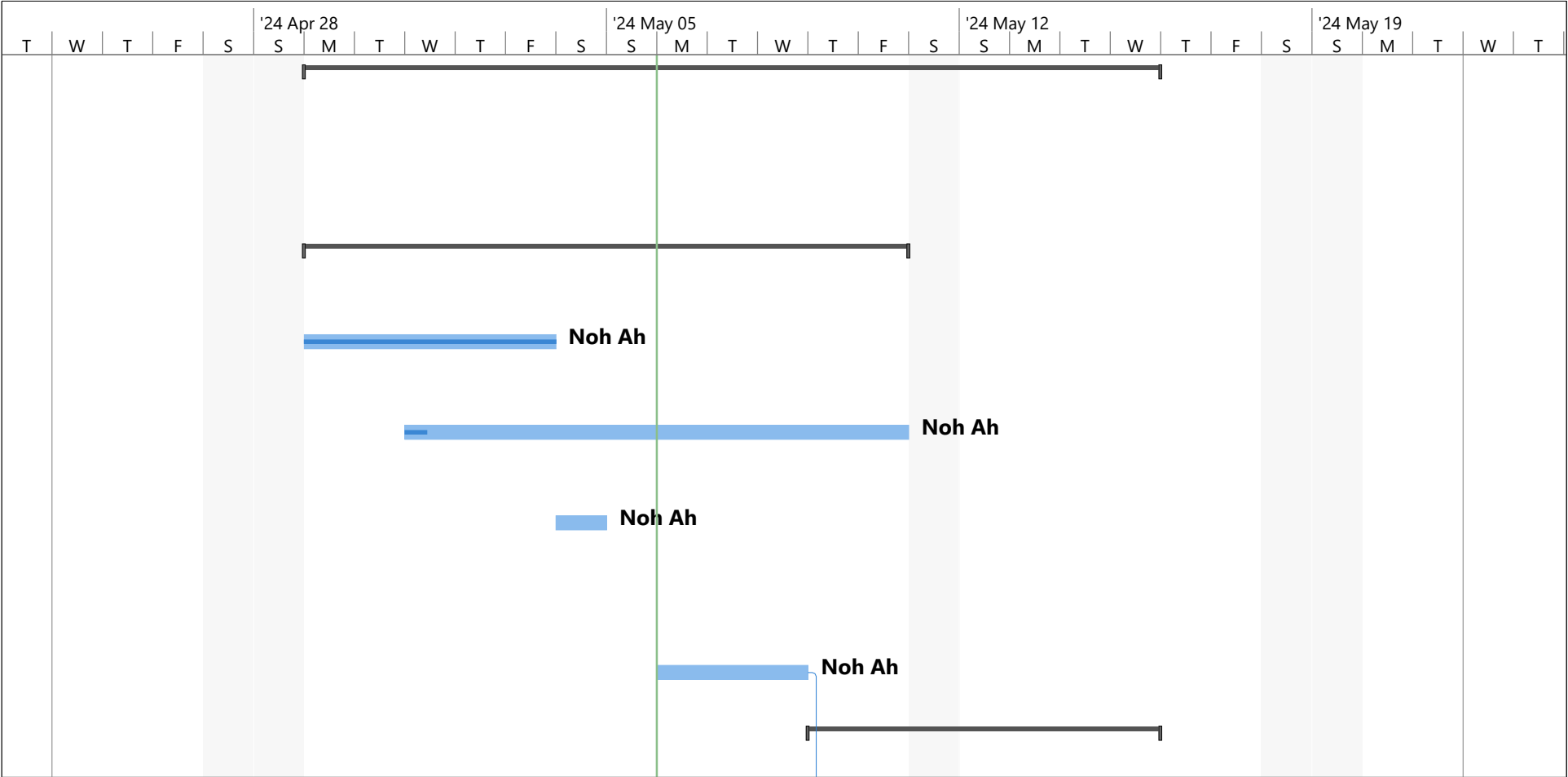
Project: C:\Users\chogu\Downlo Date: Mon 24-05-06	Task		Inactive Summary		External Tasks	
	Split		Manual Task		External Milestone	
	Milestone		Duration-only		Deadline	
	Summary		Manual Summary Rollup		Progress	
	Project Summary		Manual Summary		Manual Progress	
	Inactive Task		Start-only			
	Inactive Milestone		Finish-only			























Project: C:\Users\chogu\Downlo Date: Mon 24-05-06	Task		Inactive Summary		External Tasks	
	Split		Manual Task		External Milestone	
	Milestone		Duration-only		Deadline	
	Summary		Manual Summary Rollup		Progress	
	Project Summary		Manual Summary		Manual Progress	
	Inactive Task		Start-only			
	Inactive Milestone		Finish-only			






















Project: C:\Users\chogu\Downlo Date: Mon 24-05-06	Task		Inactive Summary		External Tasks	
	Split		Manual Task		External Milestone	
	Milestone		Duration-only		Deadline	
	Summary		Manual Summary Rollup		Progress	
	Project Summary		Manual Summary		Manual Progress	
	Inactive Task		Start-only			
	Inactive Milestone		Finish-only			

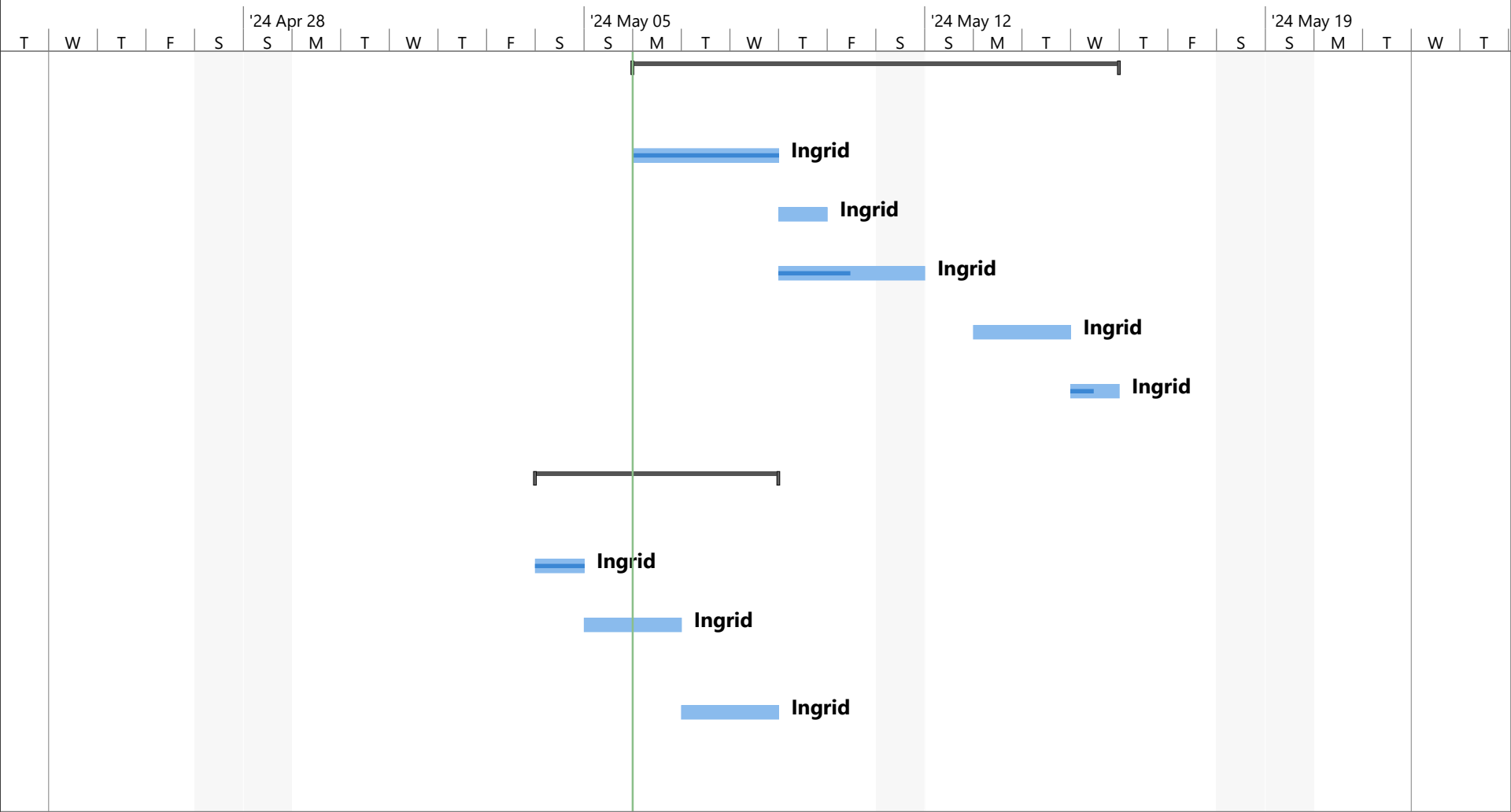





















Project: C:\Users\chogu\Downlo Date: Mon 24-05-06	Task		Inactive Summary		External Tasks	
	Split		Manual Task		External Milestone	
	Milestone		Duration-only		Deadline	
	Summary		Manual Summary Rollup		Progress	
	Project Summary		Manual Summary		Manual Progress	
	Inactive Task		Start-only			
	Inactive Milestone		Finish-only			























Project: C:\Users\chogu\Downlo Date: Mon 24-05-06	Task		Inactive Summary		External Tasks	
	Split		Manual Task		External Milestone	
	Milestone		Duration-only		Deadline	
	Summary		Manual Summary Rollup		Progress	
	Project Summary		Manual Summary		Manual Progress	
	Inactive Task		Start-only			
	Inactive Milestone		Finish-only			

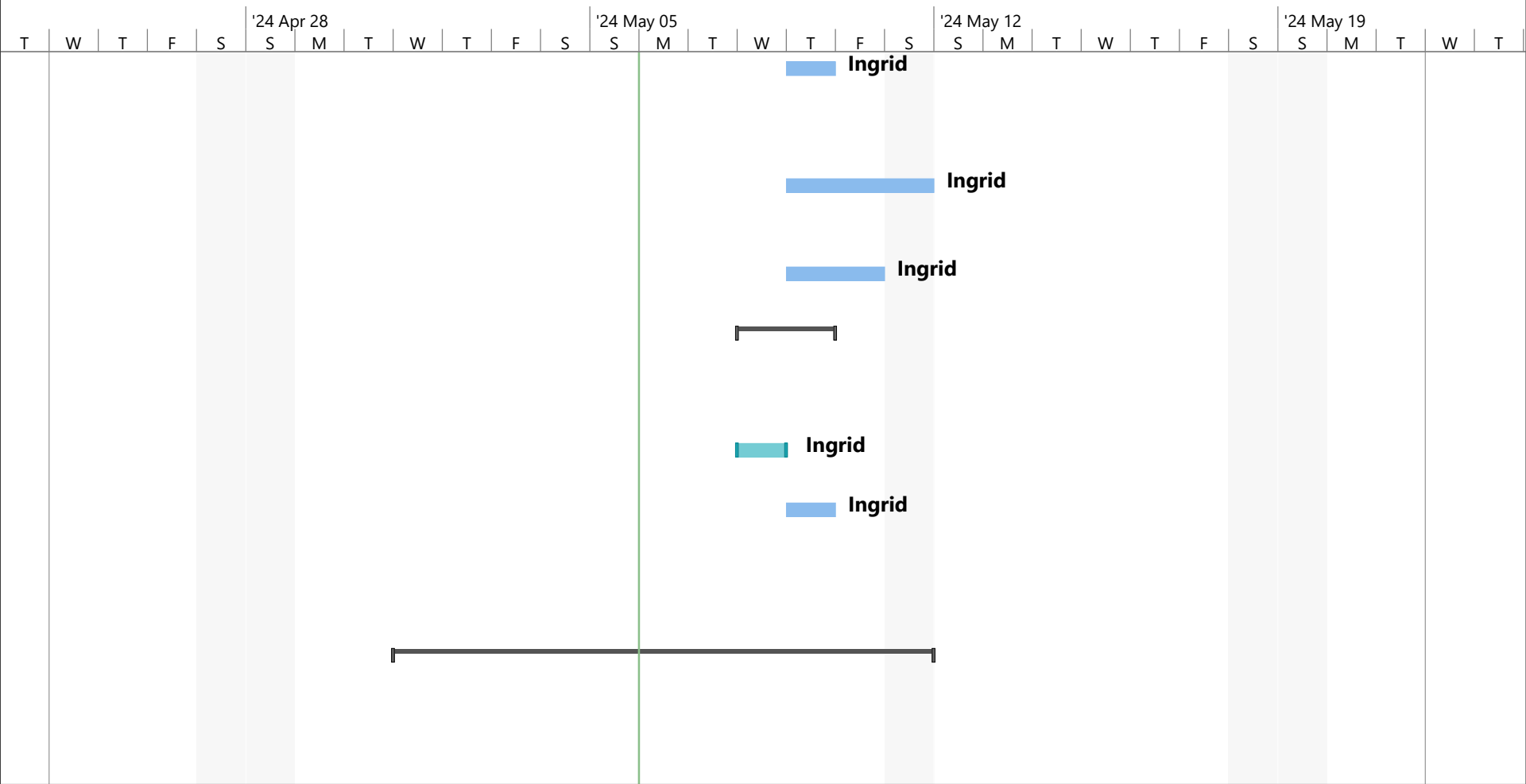























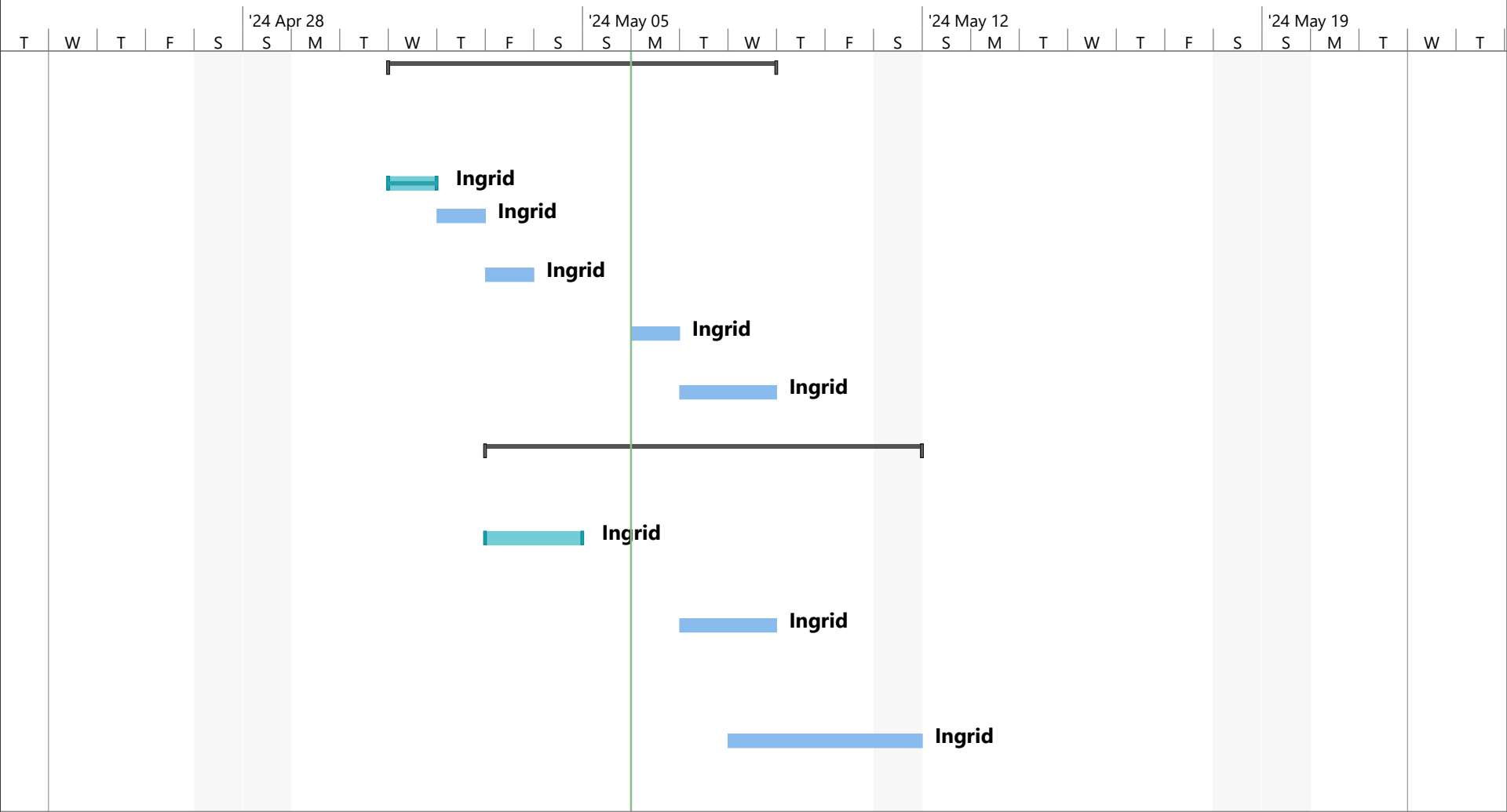
Project: C:\Users\chogu\Downlo Date: Mon 24-05-06	Task		Inactive Summary		External Tasks	
	Split		Manual Task		External Milestone	
	Milestone		Duration-only		Deadline	
	Summary		Manual Summary Rollup		Progress	
	Project Summary		Manual Summary		Manual Progress	
	Inactive Task		Start-only			
	Inactive Milestone		Finish-only			



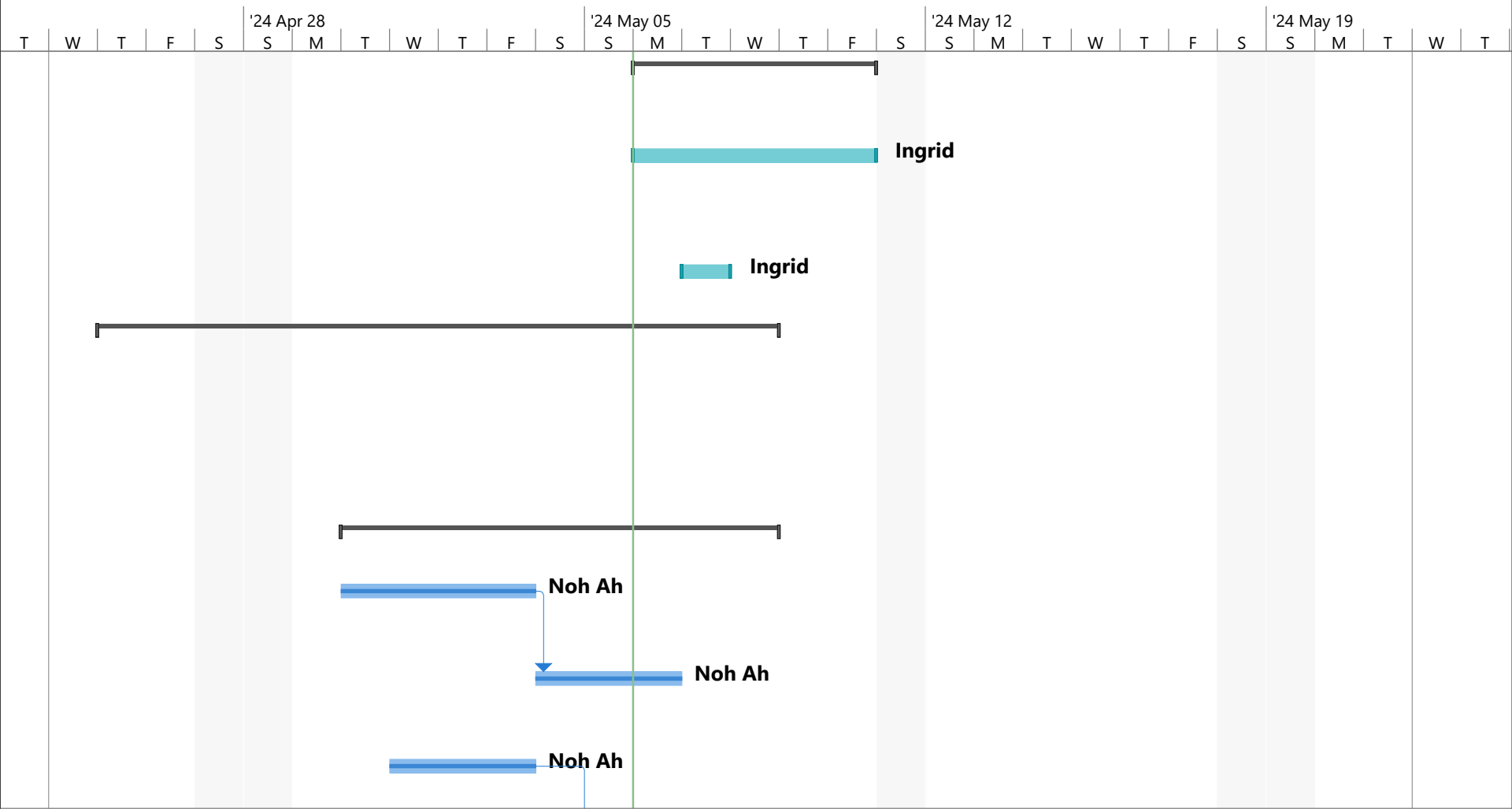
Project: C:\Users\chogu\Downlo Date: Mon 24-05-06	Task		Inactive Summary		External Tasks	
	Split		Manual Task		External Milestone	
	Milestone		Duration-only		Deadline	
	Summary		Manual Summary Rollup		Progress	
	Project Summary		Manual Summary		Manual Progress	
	Inactive Task		Start-only			
	Inactive Milestone		Finish-only			






















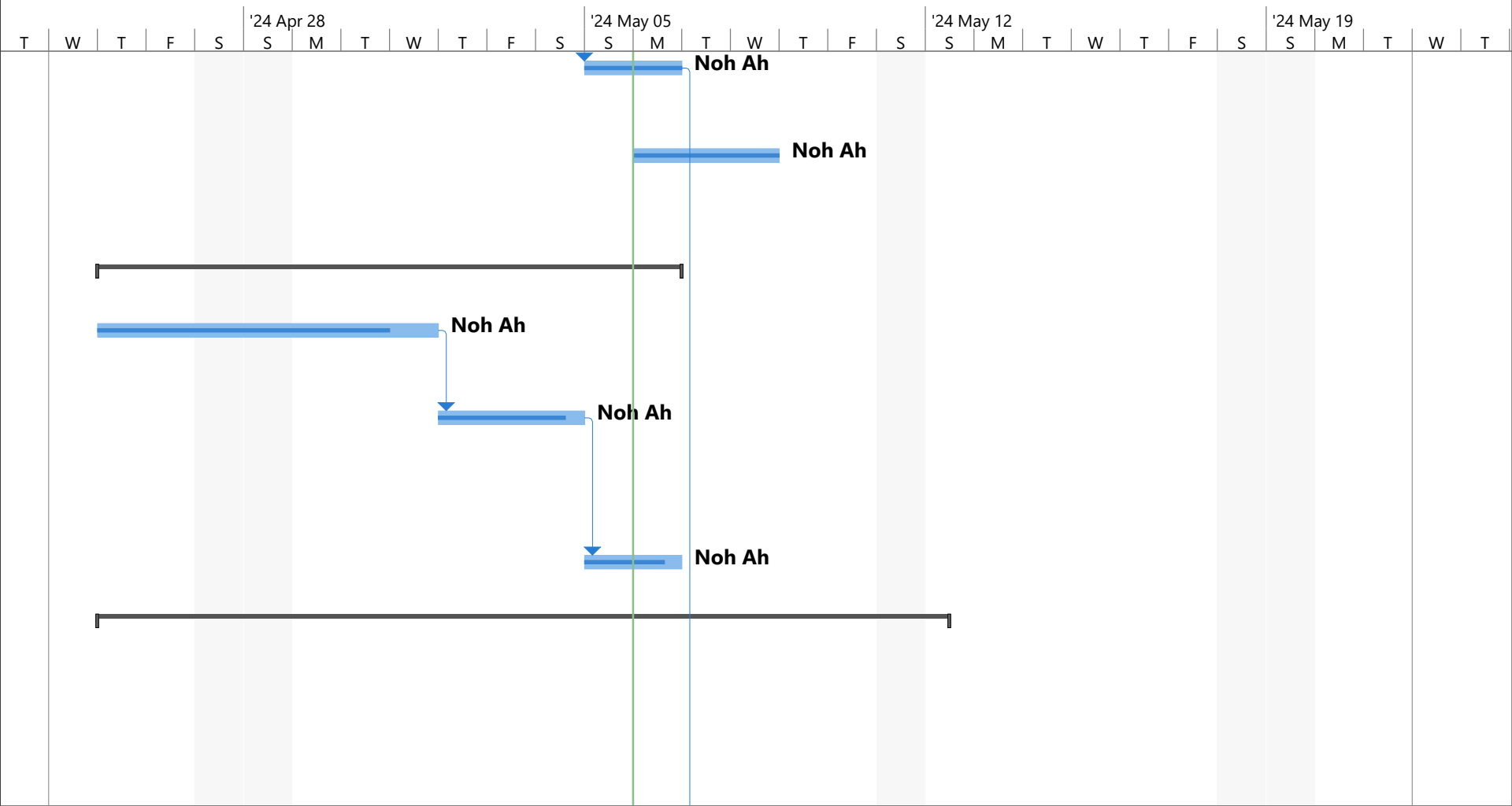
Project: C:\Users\chogu\Downlo Date: Mon 24-05-06	Task		Inactive Summary		External Tasks	
	Split		Manual Task		External Milestone	
	Milestone		Duration-only		Deadline	
	Summary		Manual Summary Rollup		Progress	
	Project Summary		Manual Summary		Manual Progress	
	Inactive Task		Start-only			
	Inactive Milestone		Finish-only			



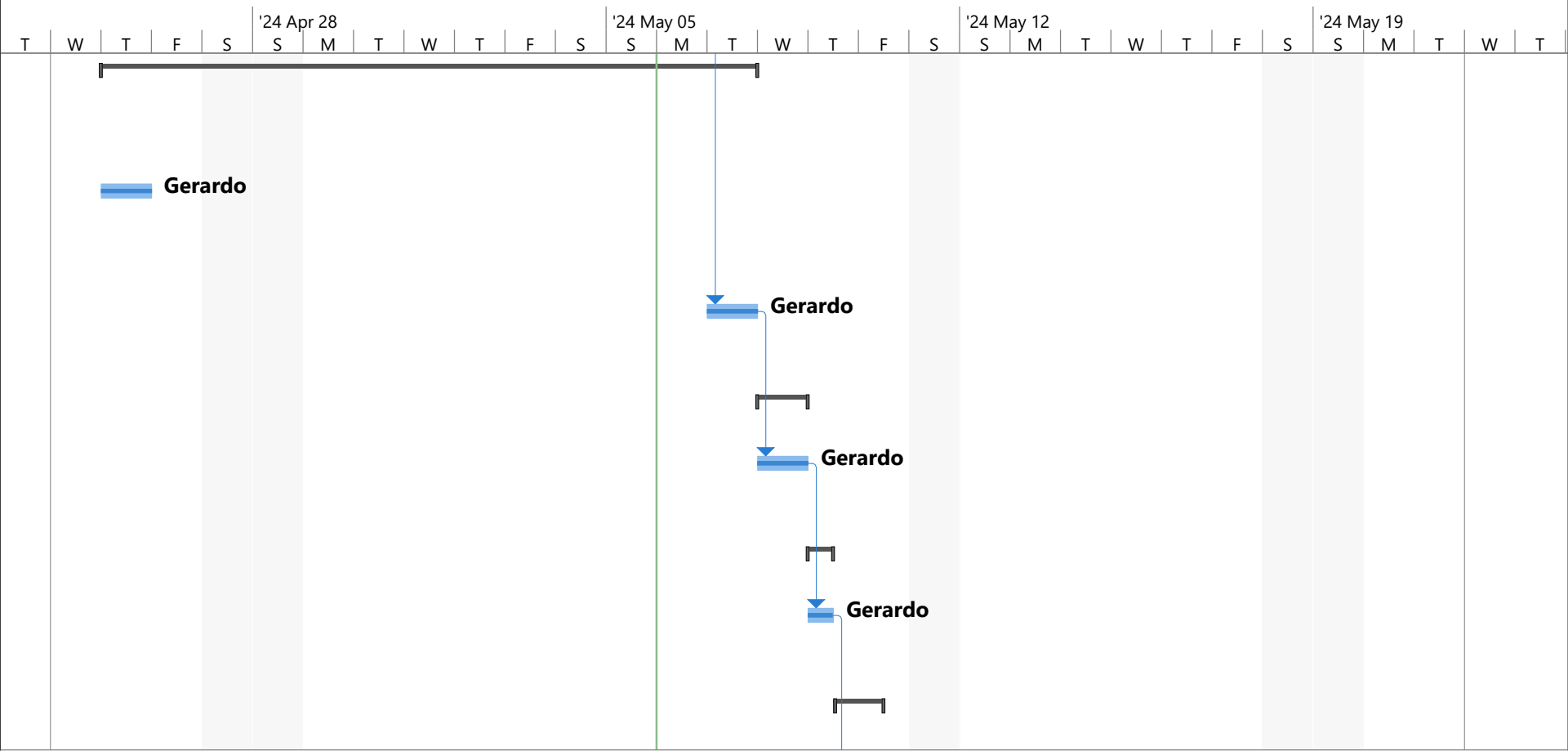
Project: C:\Users\chogu\Downlo Date: Mon 24-05-06	Task		Inactive Summary		External Tasks	
	Split		Manual Task		External Milestone	
	Milestone		Duration-only		Deadline	
	Summary		Manual Summary Rollup		Progress	
	Project Summary		Manual Summary		Manual Progress	
	Inactive Task		Start-only			
	Inactive Milestone		Finish-only			



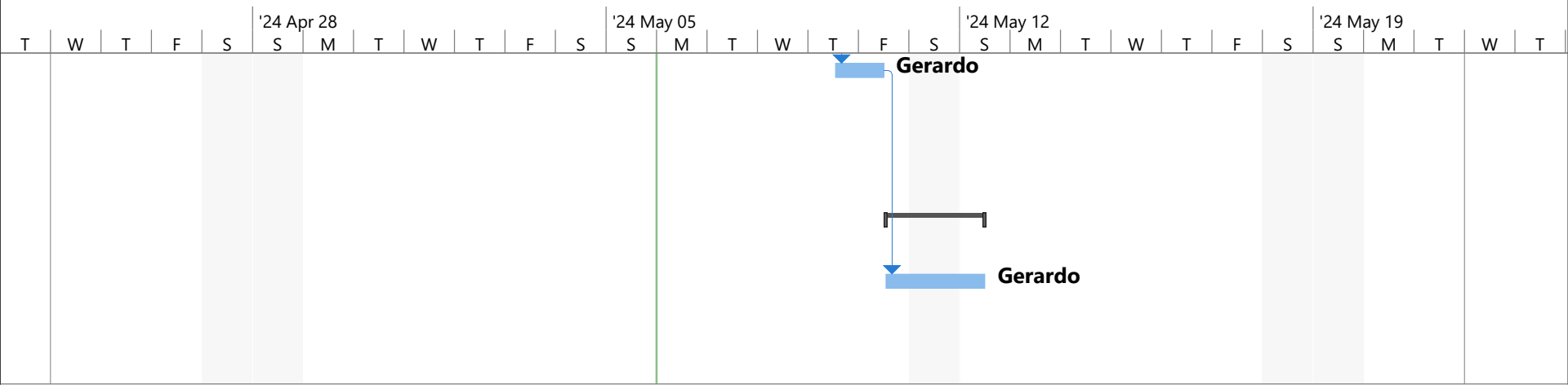
Project: C:\Users\chogu\Downlo Date: Mon 24-05-06	Task		Inactive Summary		External Tasks	
	Split		Manual Task		External Milestone	
	Milestone		Duration-only		Deadline	
	Summary		Manual Summary Rollup		Progress	
	Project Summary		Manual Summary		Manual Progress	
	Inactive Task		Start-only			
	Inactive Milestone		Finish-only			





















Project: C:\Users\chogu\Downlo Date: Mon 24-05-06	Task		Inactive Summary		External Tasks	
	Split		Manual Task		External Milestone	
	Milestone		Duration-only		Deadline	
	Summary		Manual Summary Rollup		Progress	
	Project Summary		Manual Summary		Manual Progress	
	Inactive Task		Start-only			
	Inactive Milestone		Finish-only			



Project: C:\Users\chogu\Downlo Date: Mon 24-05-06	Task		Inactive Summary		External Tasks	
	Split		Manual Task		External Milestone	
	Milestone		Duration-only		Deadline	
	Summary		Manual Summary Rollup		Progress	
	Project Summary		Manual Summary		Manual Progress	
	Inactive Task		Start-only			
	Inactive Milestone		Finish-only			



Project: C:\Users\chogu\Downlo Date: Mon 24-05-06	Task		Inactive Summary		External Tasks	
	Split		Manual Task		External Milestone	
	Milestone		Duration-only		Deadline	
	Summary		Manual Summary Rollup		Progress	
	Project Summary		Manual Summary		Manual Progress	
	Inactive Task		Start-only			
	Inactive Milestone		Finish-only	