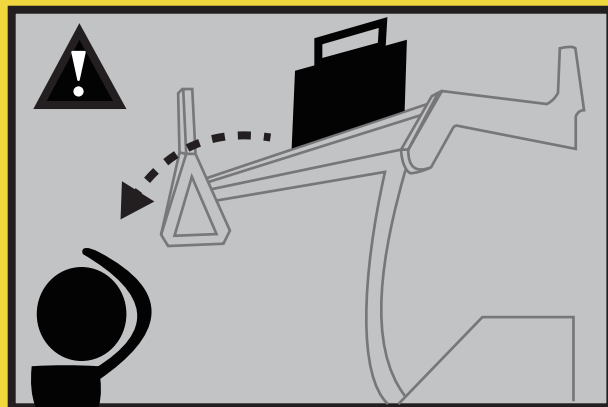




### 地震

— If an earthquake occurs,

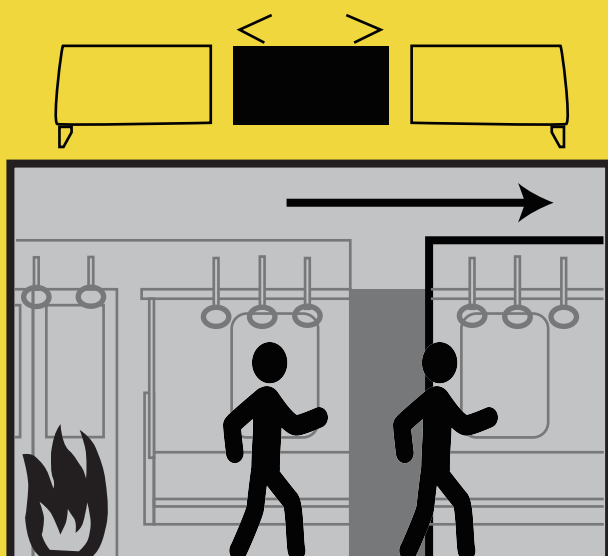


急停車や地震によって車両は、前後左右に大きく揺れます。

つり革や手すりに掴まるか、しゃがみましょう。荷棚からの落下物に注意しましょう。

### 火災

— If a fire occurs,



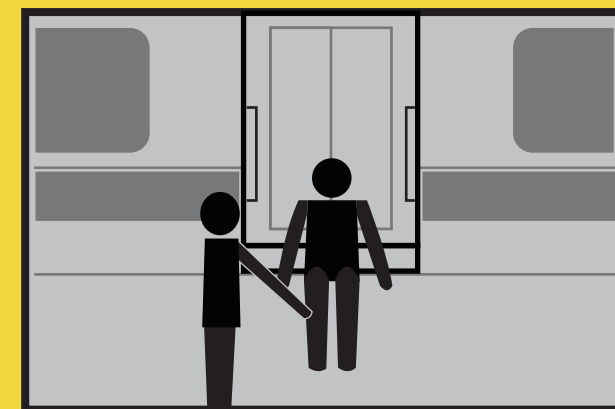
火元から離れ、隣の車両に避難しましょう。  
全員の避難を確認後、ドアを閉めましょう。  
その後に、SOS ボタンを押して報告です。

先頭や最後尾車両で、隣の車両に移れない時は  
運転室の乗務員を大声で呼びましょう。



### 車外脱出

— Escape from the train



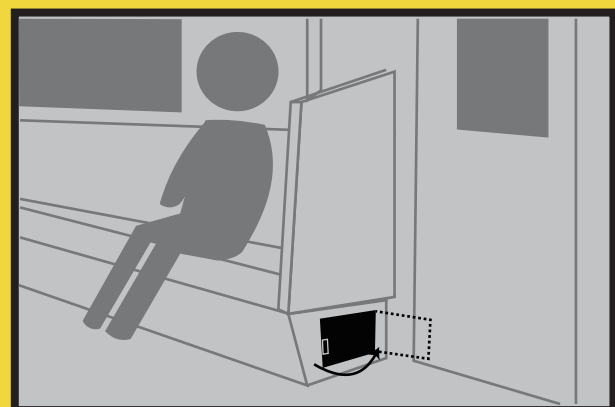
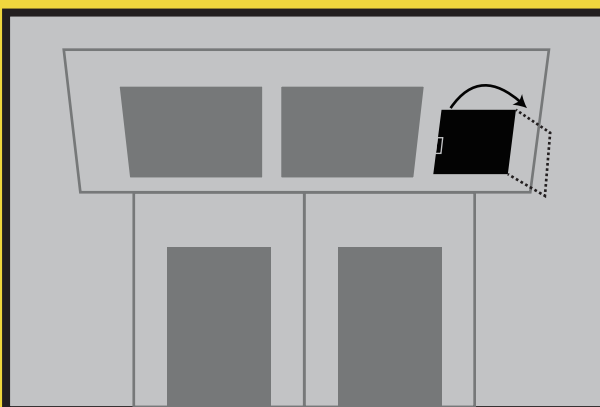
乗務員の指示に従い、ドアから脱出します。



手すりを掴みながら、足を外に掛け下ろし  
腰を掛けます。線路にいる人に支えてもらい  
お尻を前に滑らせて線路に降ります。  
梯子が用意されている車両もあります。

### ドアの開け方

— Open the train door



緊急の時は、ドアコックを使ってドアを  
開けることができます。フタを開けて、  
レバーを前に引くことで解錠されます。

ドアコックは、ドア付近か座席下にあります。

