

**“Año de la recuperación y consolidación de la economía  
peruana”**

**SERVICIO NACIONAL DE ADIESTRAMIENTO EN TRABAJO INDUSTRIAL**

---



# **FORMACIÓN PROFESIONAL**

## **CURSO DE PRÁCTICA INTENSIVA**

### **CUADERNO DE INFORMES**

**HUÁNUCO-2025**

**“Año de la recuperación y consolidación de la economía peruana”**



**DIRECCIÓN ZONAL**

---

**FORMACIÓN PROFESIONAL**

**CFP/UCP/ESCUELA: CFP HUÁNUCO**

**ESTUDIANTE: Zuñiga Solano Ian Gabriel**

**ID: 001535469      BLOQUE: 42PIADS502**

**CARRERA: ING. De Software con IA.**

**INSTRUCTOR: Alexander Dominguez Pilco**

**SEMESTRE: V**

**DEL: 07/04/2025      AL: 11/04/2025**

**HUÁNUCO-2025**

# “Año de la recuperación y consolidación de la economía peruana”

## TAREA:

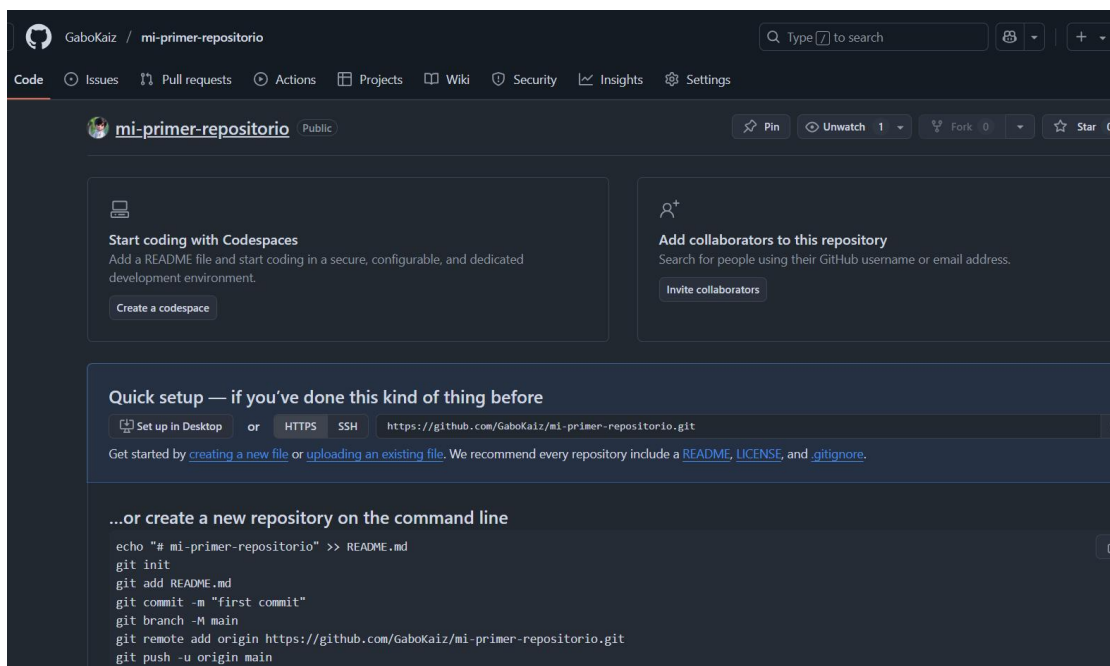
### Introducción Básica a Git y GitHub

07/04/2025 - 11/04/2025

#### Link de GIT HUB:

Nos pasamos a lo siguiente, por que cuenta ya tengo.

#### Ejercicio N° 1: Crear un Repositorio en GitHub:



#### Ejercicio N° 2: Clonar el Repositorio en la Computadora:

```
Windows PowerShell
Copyright (C) Microsoft Corporation. Todos los derechos reservados.

Instale la versión más reciente de PowerShell para obtener nuevas características y mejoras. https://aka.ms/PSWindows

PS C:\Users\LENOVO\Downloads\clonado_chamba> git clone https://github.com/GaboKaiz/mi-primer-repositorio.git
Cloning into 'mi-primer-repositorio'...
warning: You appear to have cloned an empty repository.
PS C:\Users\LENOVO\Downloads\clonado_chamba>
```

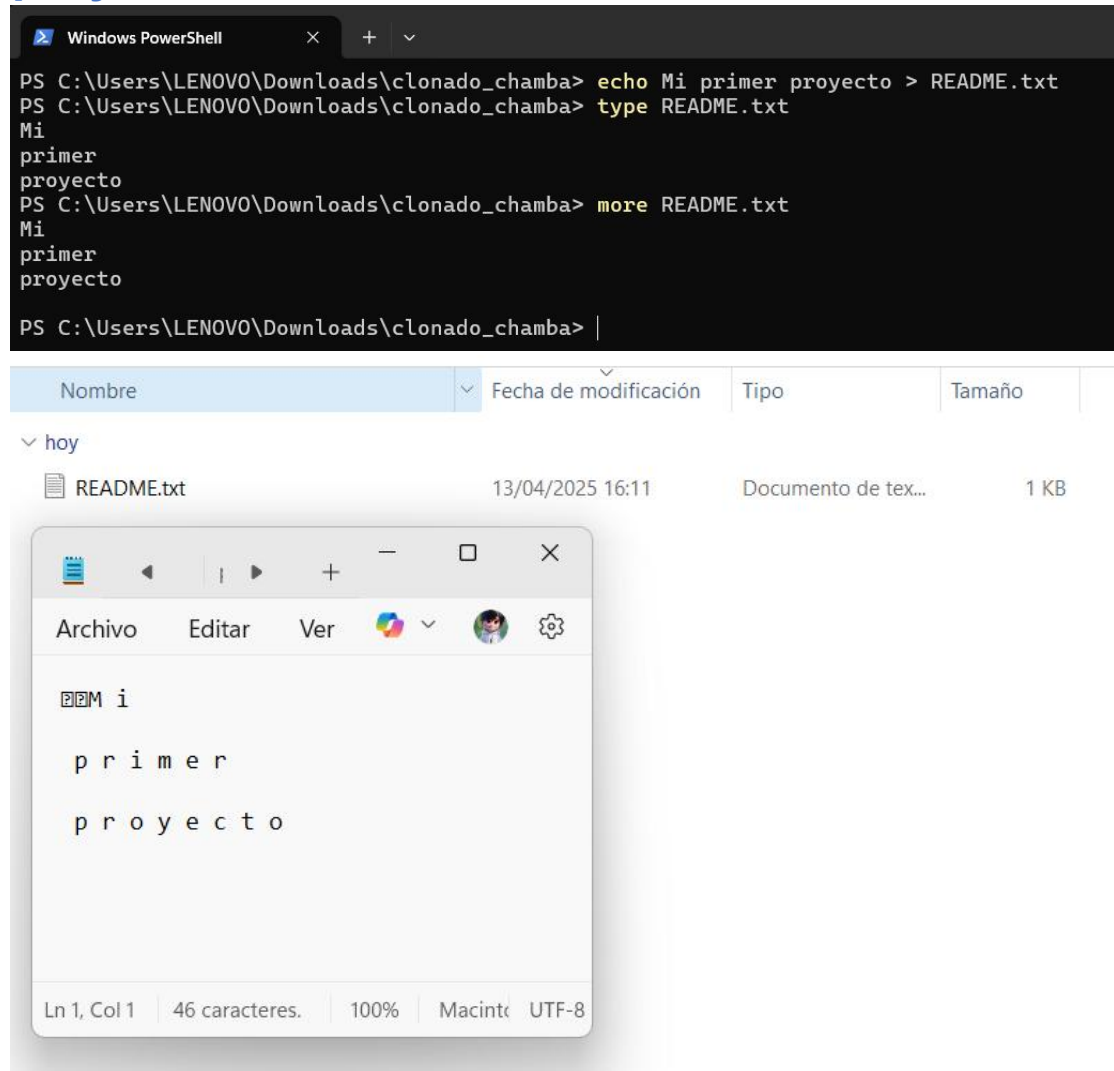
Me dice lo siguiente:

**warning: You appear to have cloned an empty repository** (advertencia: Parece que has clonado un repositorio vacío), obviamente está vacío.

# HUÁNUCO-2025

## “Año de la recuperación y consolidación de la economía peruana”

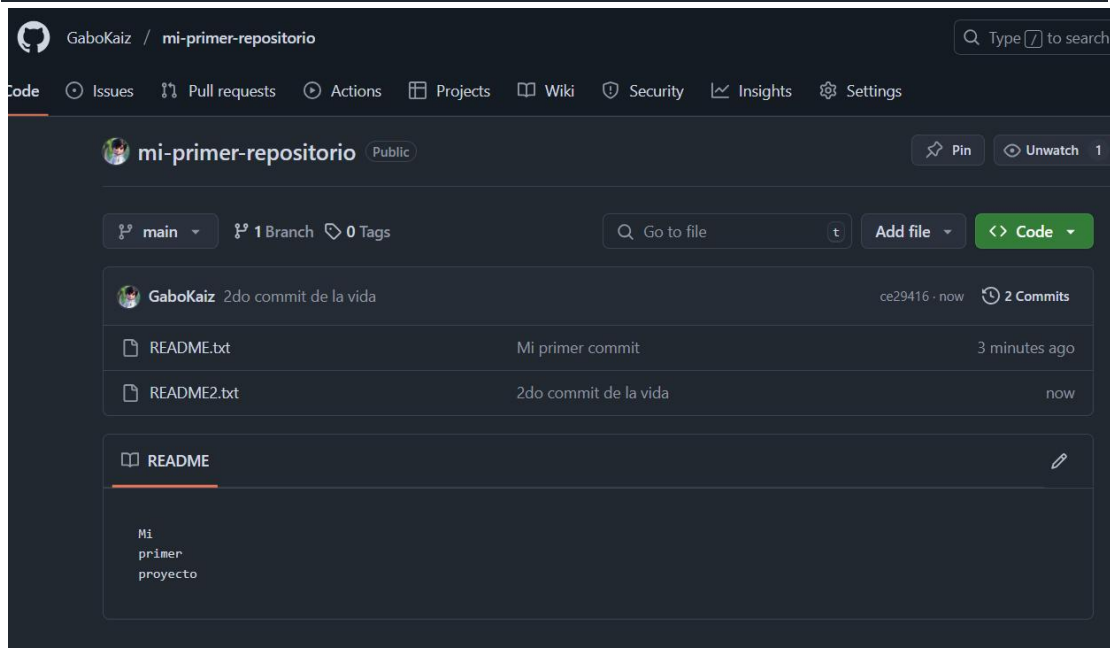
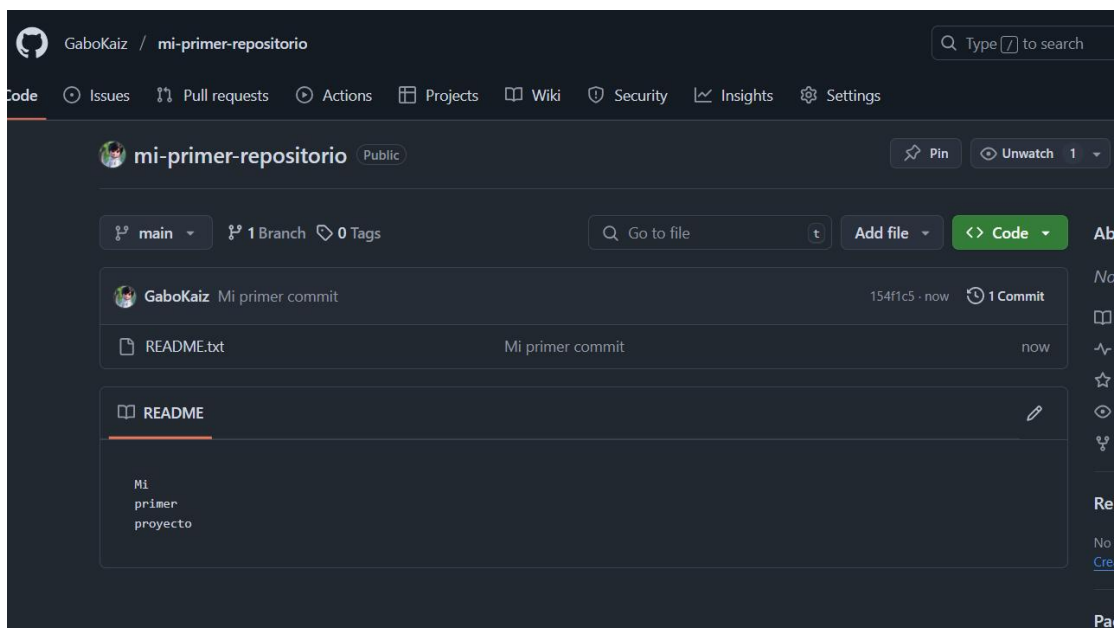
### Ejercicio N° 3: Crear un archivo README.txt con un mensaje simple, como "Mi primer proyecto".



# “Año de la recuperación y consolidación de la economía peruana”

## Ejercicio N° 4: Subir el Archivo a GitHub:

```
Windows PowerShell
PS C:\Users\LENOVO\Downloads\clonado_chamba> git init
Initialized empty Git repository in C:/Users/LENOVO/Downloads/clonado_chamba/.git/
PS C:\Users\LENOVO\Downloads\clonado_chamba> git add .
PS C:\Users\LENOVO\Downloads\clonado_chamba> git commit -m "Mi primer commit"
[master (root-commit) 154f1c5] Mi primer commit
1 file changed, 0 insertions(+), 0 deletions(-)
create mode 100644 README.txt
PS C:\Users\LENOVO\Downloads\clonado_chamba> git branch -m main
PS C:\Users\LENOVO\Downloads\clonado_chamba> git remote add origin https://github.com/GaboKaiz/mi-primer-repositorio.git
PS C:\Users\LENOVO\Downloads\clonado_chamba> git push -u origin main
Enumerating objects: 3, done.
Counting objects: 100% (3/3), done.
Writing objects: 100% (3/3), 251 bytes | 251.00 KiB/s, done.
Total 3 (delta 0), reused 0 (delta 0), pack-reused 0 (from 0)
To https://github.com/GaboKaiz/mi-primer-repositorio.git
 * [new branch]      main -> main
branch 'main' set up to track 'origin/main'.
PS C:\Users\LENOVO\Downloads\clonado_chamba>
```



**“Año de la recuperación y consolidación de la economía peruana”**



**PROPIEDAD INTELECTUAL DEL SENATI. PROHIBIDA SU  
REPRODUCCIÓN Y VENTA SIN LA AUTORIZACIÓN  
CORRESPONDIENTE**

**HUÁNUCO-2025**