

Relatório 1 Censo 2022 - Religião

Gabriel Augusto L. Silva

14 de agosto 2025

1 Introdução prévia

Nas últimas duas décadas, o cenário religioso brasileiro tem passado por transformações significativas. O número de católicos, que historicamente representavam a maioria absoluta da população, tem diminuído progressivamente desde 2000, dando espaço a outras manifestações religiosas — especialmente às igrejas evangélicas, mas também a segmentos como os “sem religião”, religiões espíritas e de matriz africana.

Este relatório tem como foco investigar se o Estado do Espírito Santo segue a mesma tendência observada no Brasil, analisando a distribuição religiosa por município, gênero e região eclesiástica (dioceses). Para isso, utilizamos gráficos de barras, heatmaps e tabelas com valores absolutos e percentuais, buscando compreender se a tendência nacional de declínio católico também se confirma no contexto capixaba. Como base de dados estaremos recolhendo os dados observados no **Censo 2022 - Religião, tabela 6417 "Pessoas de 10 anos ou mais de idade, por cor ou raça, segundo o sexo e a religião"**.

2 Análise prévia

Tabela 1: Distribuição Religiosa por Gênero: Valores Absolutos e Percentuais (% do total)

Religião	Absolutos		Porcentagem (%)		Total (%)
	Homens	Mulheres	Homens	Mulheres	
Católica Apostólica Romana	782.216	814.385	23.43	24.40	47.83
Evangélicos	535.798	646.194	16.05	19.36	35.41
Sem religião	219.819	165.605	6.59	4.96	11.55
Outras religiosidades	58.460	66.462	1.75	1.99	3.74
Espírita	12.376	17.737	0.37	0.53	0.90
Umbanda e Candomblé	6.358	7.760	0.19	0.23	0.42
Sem declaração	1.652	1.393	0.05	0.04	0.09
Não sabe	557	544	0.02	0.02	0.04
Tradições indígenas	555	481	0.02	0.01	0.03

Na tabela 1 podemos observar que as duas principais religiões do estado são respectivamente Católica Apostólica Romana (47.83%) e a Evangélica (35.41%), notamos também a prevalência de pessoas que não se identificam com nenhuma religião (11.55%). As demais religiões possuem

uma baixa adesão do público, de modo que juntas equivalem aproximadamente a 5% da população capixaba

Analisando especificamente a religião Católica Apostólica Romana observamos um valor que não chega 50% da população, 8,87% abaixo do que visto na média amostrada no Brasil.

Distribuição Religiosa por Gênero no Espírito Santo

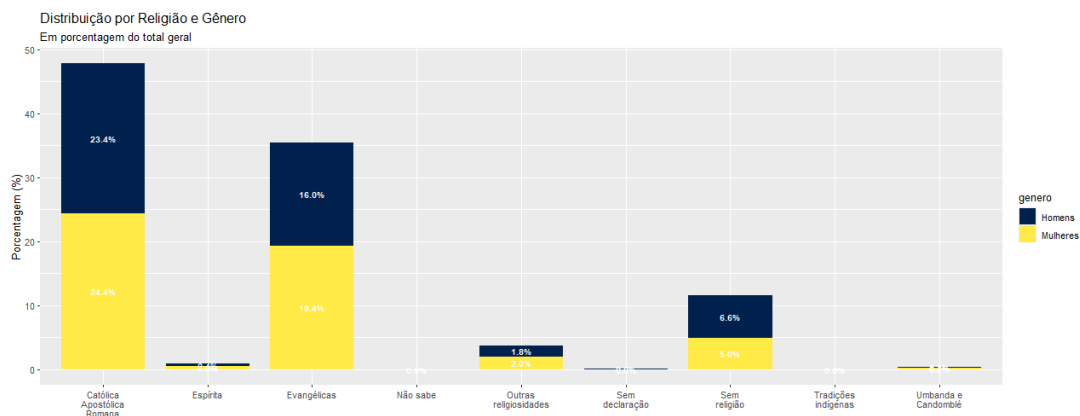


Figura 1: Distribuição percentual da população por religião e gênero.

Fonte: IBGE. Censo 2022 - Religião.

O gráfico de barras e a tabela com valores absolutos e percentuais mostram a distribuição das religiões por gênero no Estado:

A religião católica é a mais comum entre ambos os sexos, com 23,4% de homens e 24,4% de mulheres, totalizando 47,83% da população, já grupo evangélico aparece em segundo lugar com 16% de homens e 19,4% de mulheres, somando 35,41%. Pessoas sem religião representam 11,6% da população (6,6% homens e 5% mulheres), superando, por exemplo, os espíritas e outras religiões.

Notamos então que mulheres estão mais representadas nas religiões em geral, especialmente entre evangélicos.

Distribuição Religiosa por Município no Espírito Santo

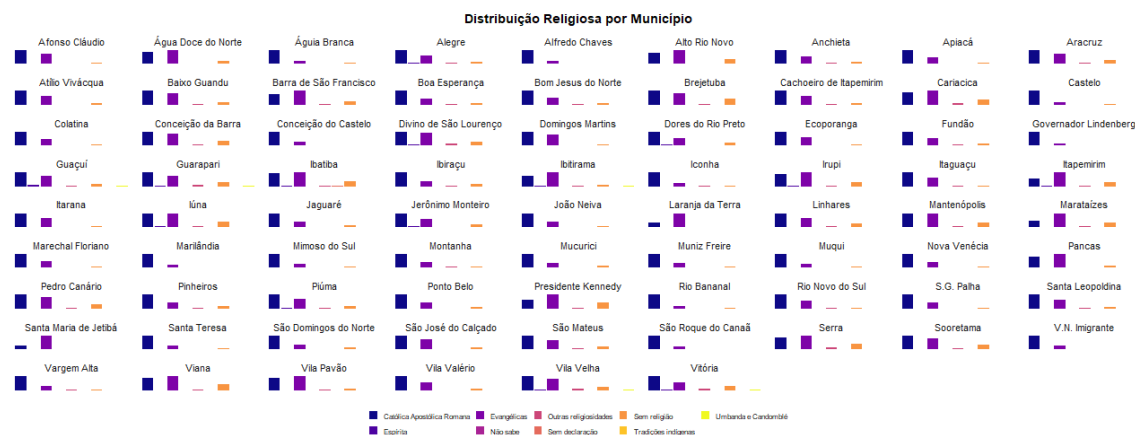


Figura 2: Proporção de diferentes grupos religiosos por município capixaba.
Fonte: IBGE. Censo 2022 - Religião.

O gráfico “Distribuição Religiosa por Município” mostra o comportamento individual religioso da população de todos os 78 municípios do Espírito Santo. Observa-se que a Igreja Católica Apostólica Romana ainda mantém uma presença importante na maioria das cidades, sendo quase sempre o maior grupo em disputa com a religião Evangélica.

Algumas cidades como por exemplo Vila Velha e Vitória apresentam uma diversidade religiosa mais acentuada, o que pode indicar mudanças sociais, demográficas e culturais em curso.

Distribuição Religiosa por Dioceses no Espírito Santo

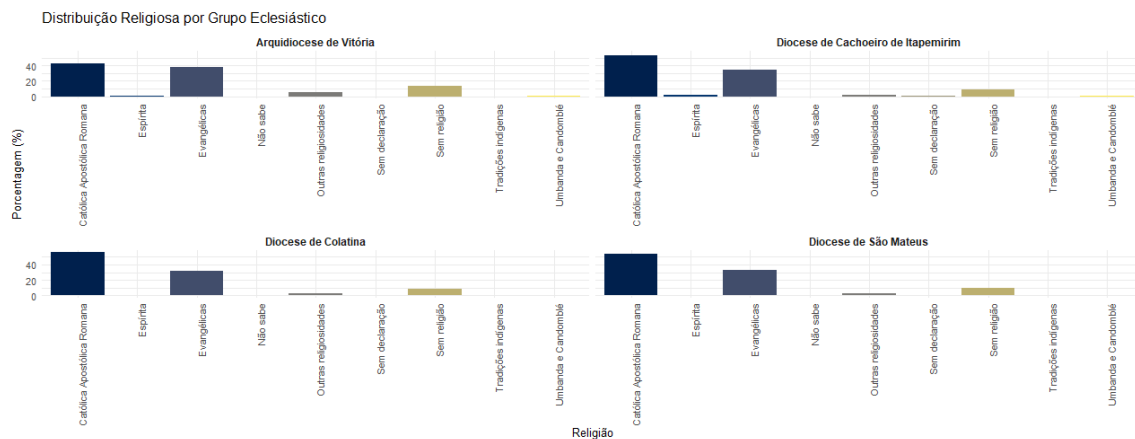


Figura 3: Comparação percentual entre grupos religiosos nas quatro principais dioceses do Espírito Santo.

Fonte: IBGE. Censo 2022 - Religião.

As dioceses foram agrupadas em quatro grandes regiões eclesiásticas:

- **Arquidiocese de Vitória**
- **Diocese de Cachoeiro de Itapemirim**
- **Diocese de Colatina**
- **Diocese de São Mateus**

No gráfico de colunas segmentado por diocese, observam-se algumas tendências importantes:

- A **Igreja Católica Apostólica Romana** permanece como o maior grupo religioso em todas as dioceses analisadas, embora com variações importantes entre elas.
- A **Arquidiocese de Vitória** apresenta uma **menor presença católica proporcional**, com destaque para o aumento expressivo de fiéis evangélicos e de pessoas sem religião. Esse padrão pode estar associado à urbanização e à maior diversidade religiosa da capital e região metropolitana.
- As **Dioceses de Cachoeiro de Itapemirim, Colatina e São Mateus** apresentam percentuais católicos mais elevados, acima de 50%, ainda acompanhadas da religião evangélica em segundo lugar, porém em proporções menores.

Essas diferenças regionais indicam que fatores como urbanização, tradição religiosa local, atuação das igrejas e características socioculturais **talvez** podem influenciar significativamente a composição religiosa das populações em cada diocese.

Proporção de Católicos por Município no Espírito Santo

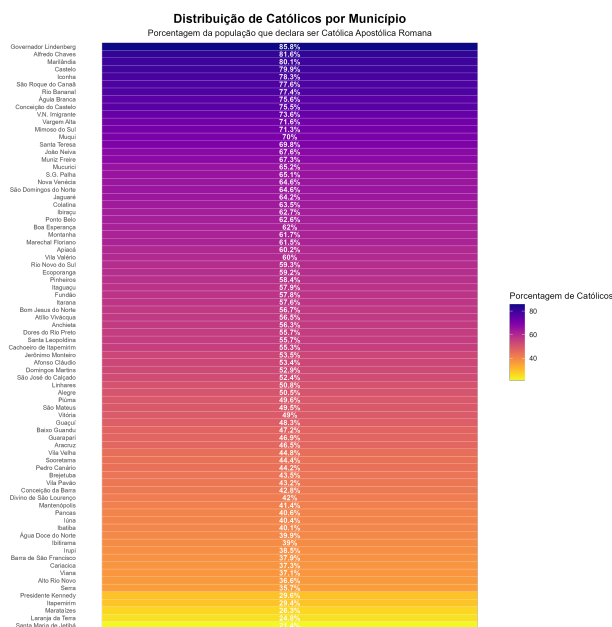


Figura 4: Heatmap da proporção de católicos nos municípios do Espírito Santo.
Fonte: IBGE. Censo 2022 - Religião.

O gráfico acima apresenta um *heatmap* com a proporção de pessoas que se declaram católicas em cada município capixaba, ordenados do maior para o menor percentual. É possível observar uma grande variação regional na adesão à Igreja Católica.

- Os municípios com **maior presença católica** são:
 - Governador Lindenberg (85,8%) - Diocese de Colatina
 - Alfredo Chaves (81,6%) - Diocese de Cachoeiro de Itapemirim
 - Marilândia (80,1%) - Diocese de Colatina
- Já os municípios com **menor proporção de católicos** são:
 - Santa Maria de Jetibá (24,8%) - Diocese de Vitória
 - Laranja da Terra (26,4%) - Diocese de Colatina
 - Itarana (28,3%) - Diocese de Colatina
- A presença católica é bastante expressiva em áreas de interior, mas sofre quedas acentuadas em regiões onde outras religiões (especialmente evangélicas e o grupo "sem religião") vêm ganhando força.

3 Conclusão prévia

A análise dos dados revela que o Espírito Santo acompanha a tendência nacional de **declínio da hegemonia católica**, embora a Igreja Católica ainda permaneça como o maior grupo religioso no estado.

- A **proporção de católicos varia significativamente entre os municípios**, indo de mais de 85% em alguns (como Governador Lindenberg) até menos de 30% em outros (como Santa Maria de Jetibá). Isso demonstra uma distribuição heterogênea e evidencia a influência de fatores locais e culturais.
- As **religiões evangélicas têm apresentado crescimento expressivo**, especialmente entre as mulheres e nas regiões mais urbanizadas, como a Arquidiocese de Vitória.
- O grupo das pessoas que **não possuem religião** já representa mais de 10% da população capixaba, o que reforça o processo de secularização em curso.
- A análise por gênero mostra que **as mulheres estão mais presentes em todos os grupos religiosos**, enquanto os homens aparecem com maior frequência entre os que se declaram sem religião.
- A análise por dioceses confirma a diversidade interna do estado: enquanto algumas dioceses como Cachoeiro de Itapemirim mantêm forte presença católica, outras, como Vitória e partes de Colatina, mostram uma divisão religiosa mais equilibrada.

Portanto, embora a religião católica continue sendo relevante, sua adesão a população está reduzida no estado. Nota-se então a necessidade de estudos que possam encontrar as variáveis responsáveis que estão levando a esta mudança religiosa que está acontecendo não só no Espírito Santo, como no Brasil como um todo.