



Projeto

D e P r o g r a m a s

IComp

Manager

Gabriel Isaac Gonçalves Haydar - 21750605

ICOMP MANAGER V1.27.3.215

- 1. Janela Principal**
- 2. Cadastro, remoção, atualização, e consulta de documentos.**
- 3. Cadastro, remoção, atualização e consulta de usuários.**
- 4. Ícone do App**

1

Janela Principal

Janela principal

Componentes Interativos:

✓ Menu:

- ❖ Acessa a configuração e o sobre.

✓ Login:

- ❖ Visível e irá ser comparado com o nome de todos os usuários cadastrados.

✓ Senha:

- ❖ Secreto e irá ser comparado com a senha de todos os usuários cadastrados.

✓ Criar Usuário:

- ❖ Abre a janela 'Usuário'

✓ Entrar:

- ❖ Caso o Login e a Senha batam com a de um dos usuários, abre a janela 'Documento'

OBS: Testado em um Galaxy A20



Digite suas credenciais para continuar.

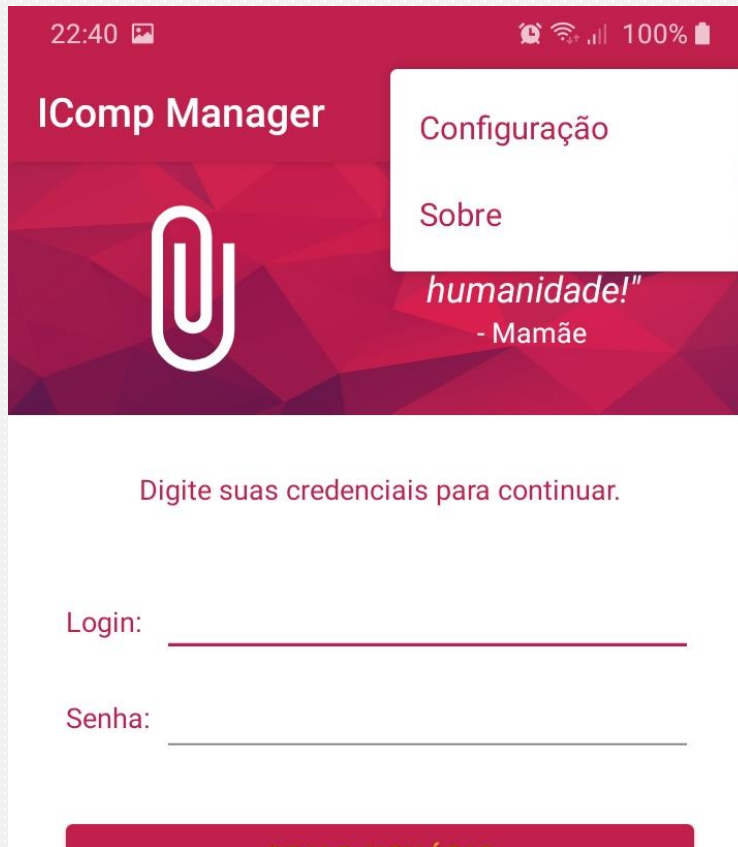
Login:

Senha:

CRIAR USUÁRIO

ENTRAR

MENU



22:40 100%

IComp Manager

Configuração

Sobre

humanidade!"
- Mamãe

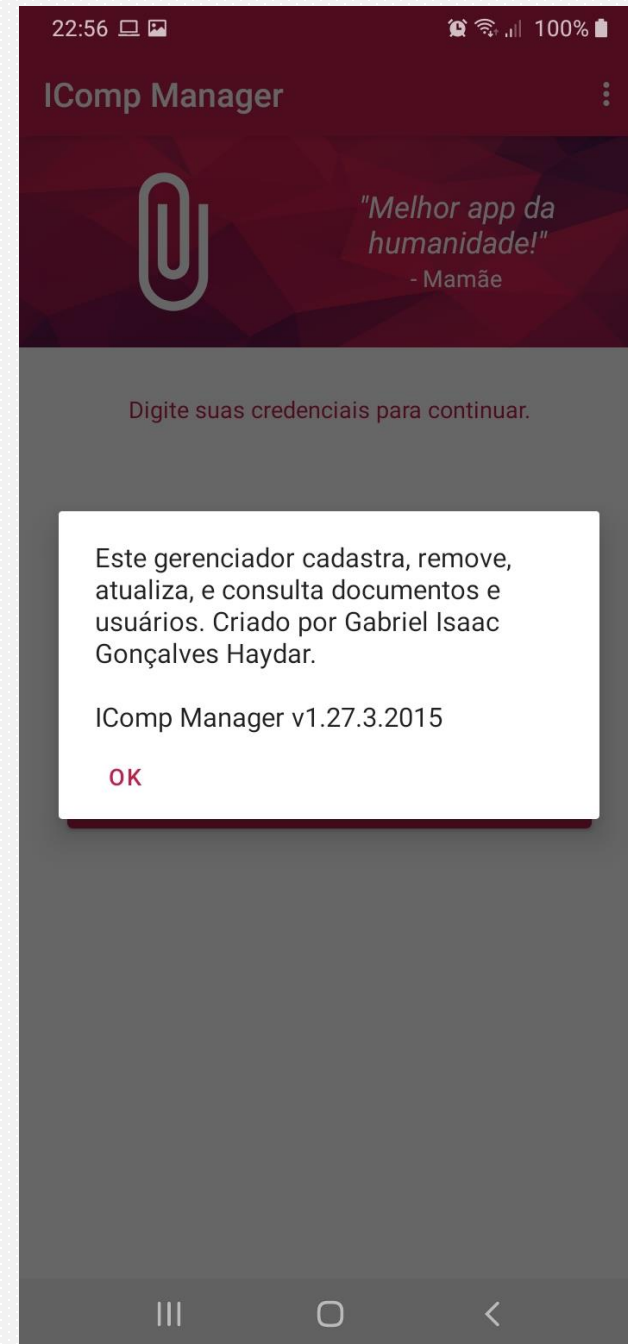
Digite suas credenciais para continuar.

Login: _____

Senha: _____

SEJA BEM-VINDO

SOBRE O SISTEMA



22:35 100%

IComp Manager

"Melhor app da humanidade!"
- Mamãe

Digite suas credenciais para continuar.

Login:

Senha:

CRIAR USUÁRIO

ENTRAR

Login/senha inválidos!

ACESSO NEGADO (SENHA INCORRETA)

2

CADASTRO, REMOÇÃO, ATUALIZAÇÃO E CONSULTA DE DOCUMENTOS

Janela de Documentos

Componentes Interativos:

✓ Pesquisa:

- ❖ Filtra lista de documentos por Tipo, Interessado, e qualquer trecho chave contido neles.

✓ Documentos:

- ❖ Clicar neles abrirá a janela de atualização e/ou remoção dos documentos.

✓ Relatório Completo:

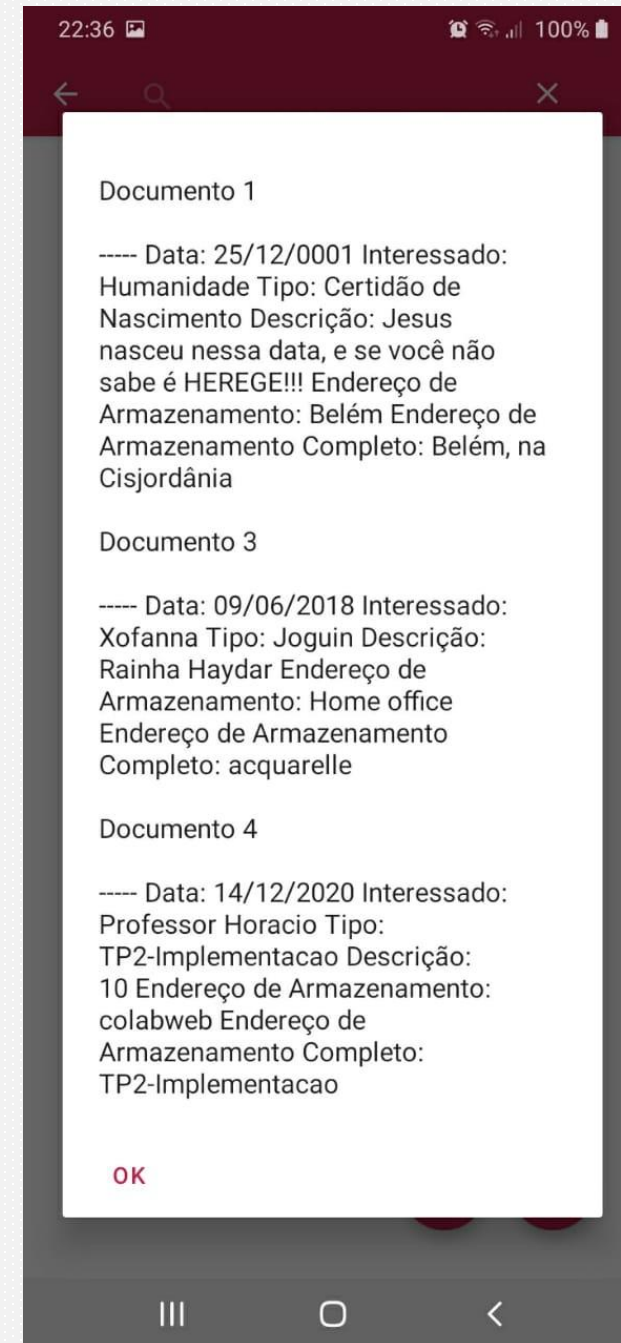
- ❖ Irá abrir uma janela com todos os documentos e seus atributos listados de forma organizada.

✓ Adicionar Documento:

- ❖ Abre uma janela de adição (igual à de edição) para um novo documento



RELATÓRIO COMPLETO



22:36 100%

IComp Manager

Documento ID #1

25/12/0001

Humanidade

Certidão de Nascimento

Jesus nasceu nessa data, e se
você não sabe é HEREGE!!!

Belém

Belém, na Cisjordânia

SALVAR

REMOVER


ID incremental do documento
acessado (Nunca se repetirá, nem
mesmo ao ser removido e adicionado
novamente)


JANELA DE ATUALIZAÇÃO E/OU REMOÇÃO


22:36 100%


IComp Manager


Documento ID #-1


 DD/MM/AAAA

 Interessado

 Tipo

 Descrição

 Local de Armazenamento

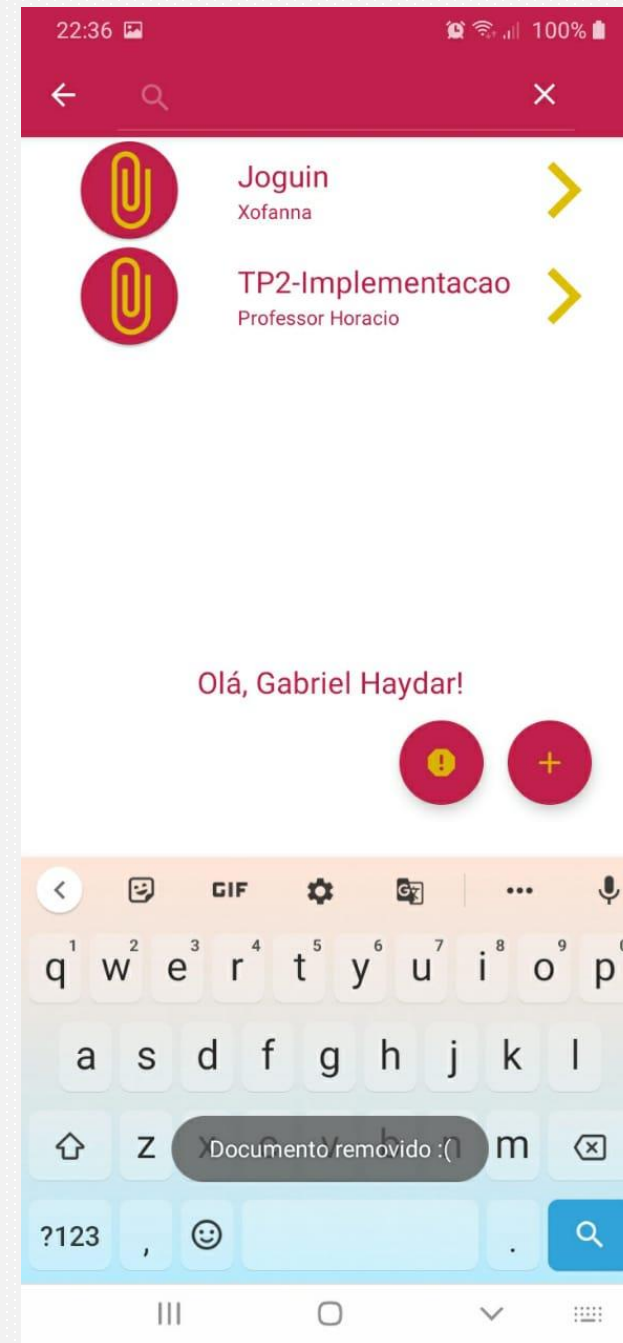
 Local de Armazenamento Comp

SALVAR

REMOVER

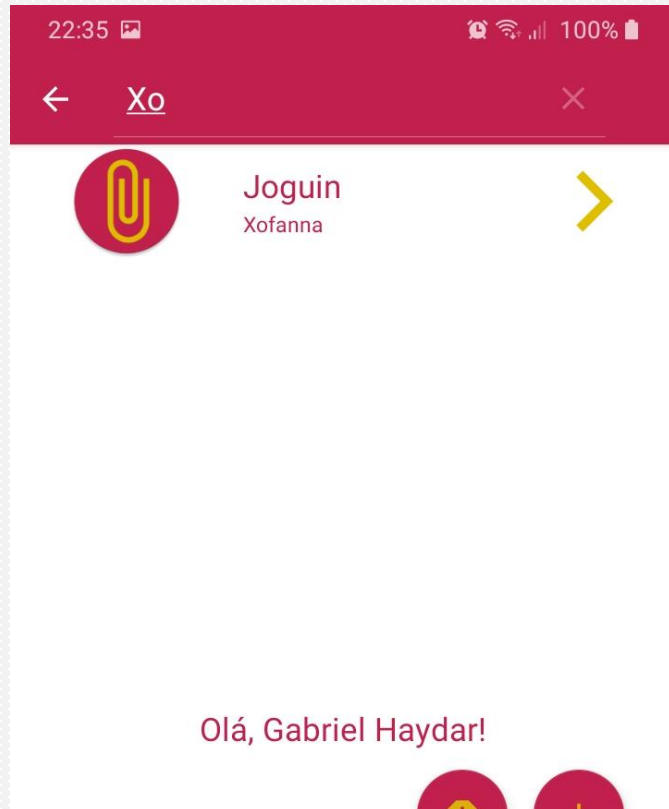
JANELA PARA ADIÇÃO DE DOCUMENTO

REMOÇÃO DE DOCUMENTO



BUSCA DE DOCUMENTO

Por interessado



Por Tipo e Trecho Chave



3

CADASTRO, REMOÇÃO, ATUALIZAÇÃO E CONSULTA DE USUÁRIOS

Janela de Usuários

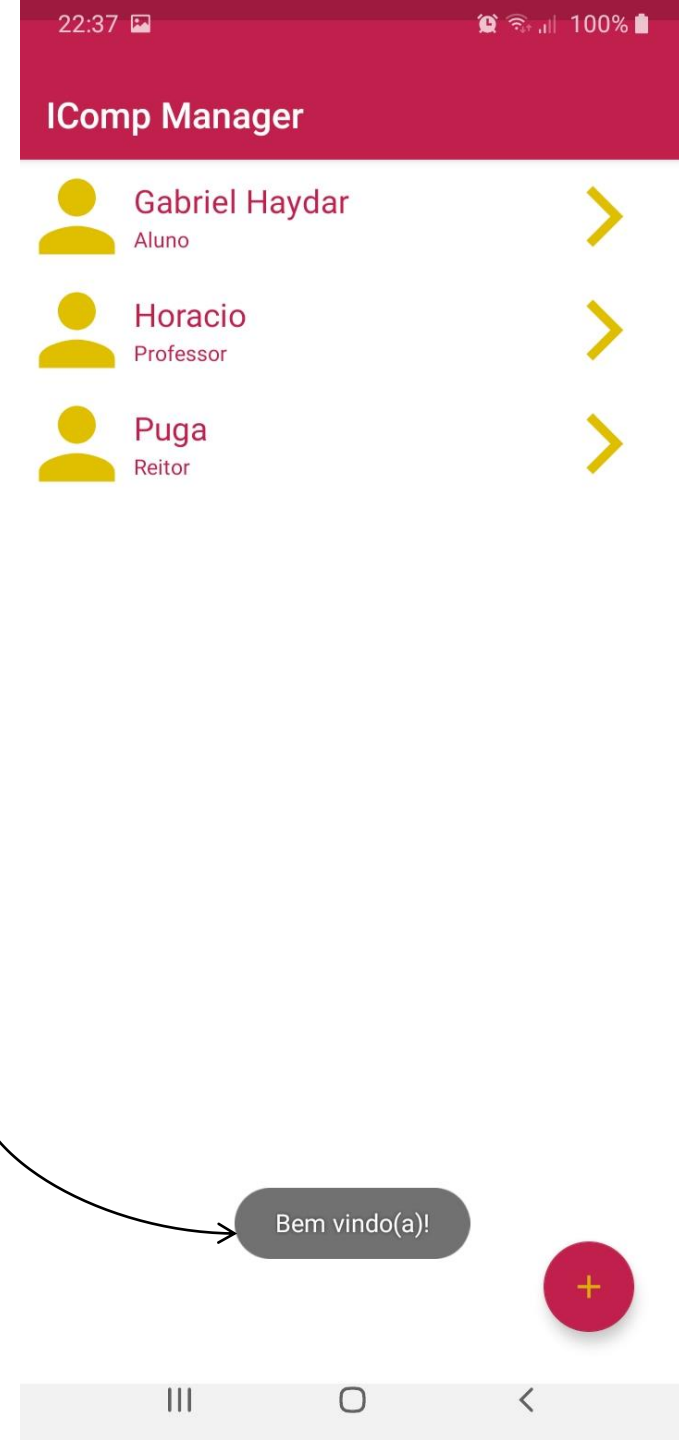
Componentes Interativos:

✓ Usuários Cadastrados:

- ❖ Clicar neles abrirá a janela de atualização e/ou remoção dos usuários.
- ❖ Estão listados por Nome/Login e Função

✓ Adicionar Novo Usuário:


- ❖ Abre uma janela de adição (igual à de atualização) para um novo usuário bem vindo.





22:40 100%


IComp Manager

Usuário







 "Wake up, samurai, we have a city to burn"

SALVAR

REMOVER


JANELA DE ATUALIZAÇÃO E/OU REMOÇÃO DE USUÁRIO


Senha e Nome que serão
verificados na Janela Principal.


22:40 100%


IComp Manager

Usuário

 Nome

 Função

 Senha

 Notas

SALVAR


REMOVER


JANELA DE ADIÇÃO DE USUÁRIO


22:40 100%


IComp Manager

Usuário

 Nome

 Função

 Senha


 Notas

SALVAR

REMOVER


JANELA DE ADIÇÃO DE USUÁRIO

REMOÇÃO DE USUÁRIO



4

ÍCONE





AGRADECIDO!

