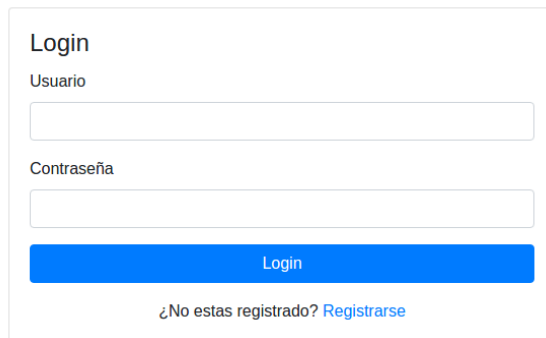


Manual de Ayuda para Uso del Sistema

URL del SISTEMA: <http://sispmes.pythonanywhere.com/auth2/login/>


*Pantalla de Login al Sistema



The screenshot shows a login form with the title "Login". It contains two input fields: "Usuario" and "Contraseña". Below the fields is a blue button labeled "Login". At the bottom, there is a link that says "¿No estas registrado? Registrarse".

TRABAJO PRÁCTICO INTEGRADOR – GRUPO N° 1 – INVESTIGACIÓN OPERATIVA – 2018

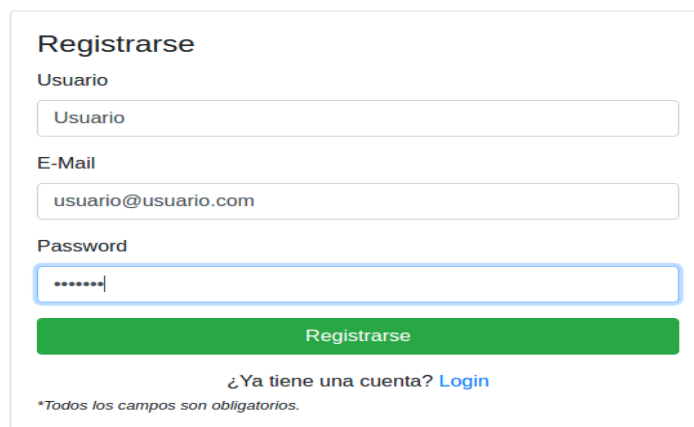
*En caso de colocar Usuario o Contraseña incorrecta, aparecerá una Alerta



The screenshot shows a red alert message box with the text "Error en password o usuario" and a close button (X).

*Si no está Registrado en el Sistema deberá hacerlo haciendo click en “Registrarse” en la pantalla de Login.

Luego será redirigido a la Pantalla del Formulario del Registro donde debe completar el formulario y hacer click en “Registrarse”:



The screenshot shows a registration form with the title "Registrarse". It contains three input fields: "Usuario", "E-Mail", and "Password". Below the fields is a green button labeled "Registrarse". At the bottom, there is a link that says "¿Ya tiene una cuenta? Login". A note at the bottom states: "*Todos los campos son obligatorios."

TRABAJO PRÁCTICO INTEGRADOR – GRUPO N° 1 – INVESTIGACIÓN OPERATIVA – 2018

El usuario debe ser único en el sistema, si hay repetido no se completará el registro y se emite una alerta.

Nombre de usuario duplicado.



Si no, va a ir a la pantalla de Login con el siguiente mensaje:

Registro completo, ahora puede loguearse.



Una vez logueado correctamente

IO

[Home](#) [Dar de Alta Producto](#) [Lista de Productos](#) [Usuario: Usuario](#) [Editar Datos Usuario](#) [Salir](#)

TRABAJO PRÁCTICO INTEGRADOR – GRUPO N° 1 – INVESTIGACIÓN OPERATIVA – 2018

***Dar de Alta Producto**

IO

[Home](#) [Dar de Alta Producto](#) [Lista de Productos](#) [Usuario: Usuario](#) [Editar Datos Usuario](#) [Salir](#)

Sólo se aceptan valores mayores a 0 en los campos.



Recuerde mantener la homogeneidad de las unidades.

Nombre producto:

Toalla

Categoría:

Tienda

Demanda Total:

6000

Costo de Preparación de Pedido:

20

Costo Unitario de Almacenamiento:

1.5

Crear

*Todos los campos son obligatorios.

Cuando hacemos click en crear, no redirigirá a la Lista de Productos

*Lista de Productos

IO

Home

Dar de Alta Producto

Lista de Productos

Usuario: Usuario

Editar Datos Usuario

Salir

Éxito. Se ha creado correctamente el producto.

Producto index

Nombre	Categoría	Acciones
Toalla	Tienda	Ver Editar

TRABAJO PRÁCTICO INTEGRADOR – GRUPO N° 1 – INVESTIGACIÓN OPERATIVA – 2018

Ver DETALLE DE PRODUCTO seleccionado de la Lista con opción para EDITAR

IO

Home

Dar de Alta Producto

Lista de Productos

Usuario: Usuario

Editar Datos Usuario

Salir

Detalle de Toalla

Categoría: **Tienda**

(D) Demanda Total: **6000 unidades**

(K) Costo de Preparación de Pedido: **20,0 U.M.**

(h) Costo Unitario de Almacenamiento: **1,5 U.M.**

Editar

(q*) Lote Óptimo de Compra: **400 unidades**

(t*) Longitud de ciclo: **24.33**

(CTE*) Costo Total Esperado: **600 U.M.**

TRABAJO PRÁCTICO INTEGRADOR – GRUPO N° 1 – INVESTIGACIÓN OPERATIVA – 2018

IO

Home

Dar de Alta Producto

Lista de Productos

Usuario: Usuario

Editar Datos Usuario

Salir

Sólo de aceptan valores mayores a 0 en los campos.
Recuerde mantener la homogeneidad de las unidades.

Nombre producto:

Toalla

Categoría:

Tienda

Demanda Total:

6000

Costo de Preparación de Pedido:

20.0

Costo Unitario de Almacenamiento:

1.5

Crear

*Todos los campos son obligatorios.

Si hay éxito, aparecerá el siguiente mensaje:

Éxito. Se ha editado correctamente.

Editar Datos de Usuario

IO

Home

Dar de Alta Producto

Lista de Productos

Usuario: Usuario

Editar Datos Usuario

Salir

Editar Datos de Usuario

Usuario

Email

Editar

TRABAJO PRÁCTICO INTEGRADOR – GRUPO N° 1 – INVESTIGACIÓN OPERATIVA – 2018

Éxito al editar el usuario. ×

Salir del Sistema

Debe hacer click en link Salir del menu principal.