

HERRAMIENTAS

Para inspeccionar los elementos del DOM

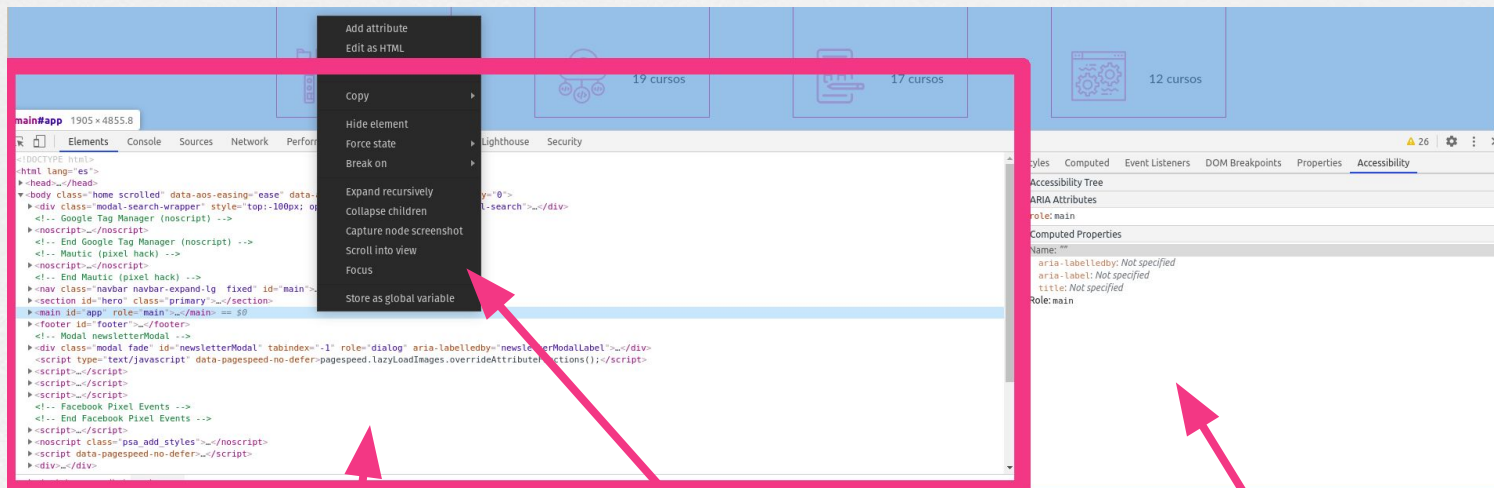
ÍNDICE

- Panel Elements.
- Panel Console.
- Panel Sources.

PANEL ELEMENTS

- Desde el panel **Elements** vamos a poder trabajar tanto con el **HTML** de la página como con las **hojas de estilos (CSS)**.

PANEL ELEMENTS



HTML

Opciones

Inspector
CSS

PANEL ELEMENTS

- Seleccionar elementos **visualmente**.
- Seleccionar elementos **desde el teclado**.
- **“Scroll”** to View.

PANEL ELEMENTS

- Añadir/Editar **atributos**.
- **Editar HTML** del nodo seleccionado.
- **Copiar / Cortar / Pegar** diversos elementos.

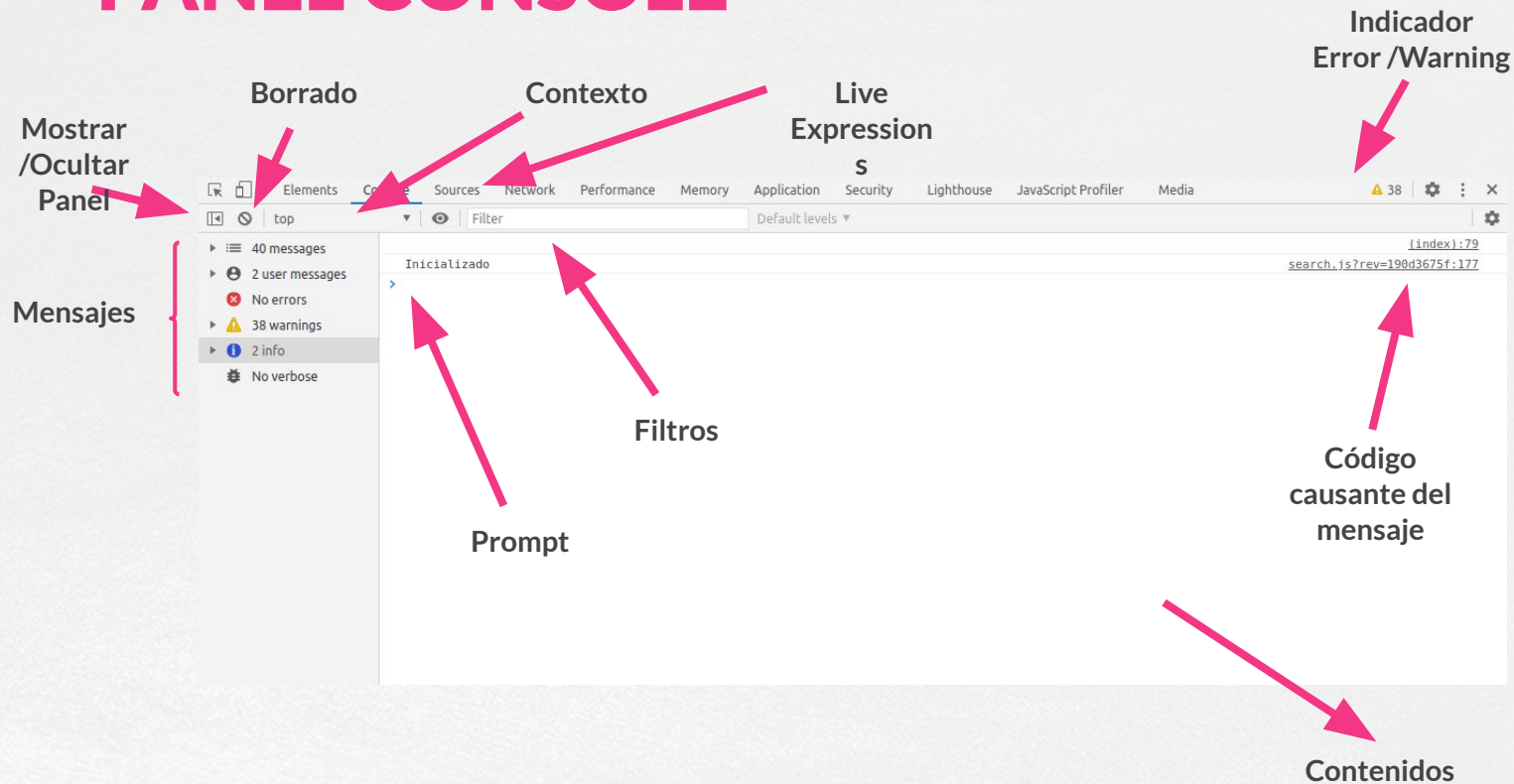
PANEL ELEMENTS

- “Pantallazo” elemento seleccionado.
- Breakpoint en JS que modifique el elemento.
- Expandir / Colapsar.
- Guardar elementos como variables.

PANEL CONSOLE

- Herramienta para depurar durante el desarrollo o como intérprete JavaScript para interactuar con la página que se ha cargado y con sus ficheros

PANEL CONSOLE



PANEL CONSOLE

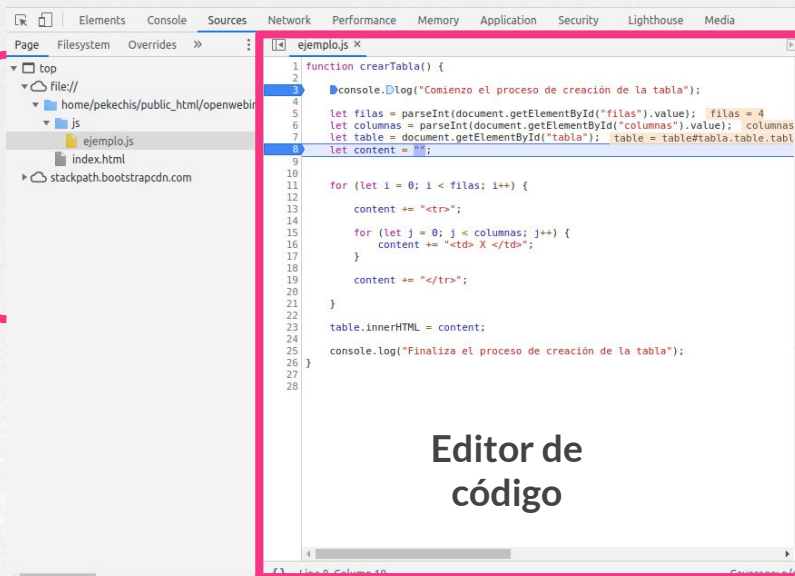
- Ver **mensajes de Log** causados por nuestro código Js.
- Ejecutar todo tipo de **código Js**.
- Crear nuestras propias **LiveExpressions** y tener mi **biblioteca de código** en DevTools.
- **Acceder** directamente **al código Js** que causó los mensajes para poder depurarlo.

PANEL SOURCES

- Para depurar y encontrar los **errores** en mi **código Js** debo entrar el **panel Source**

PANEL SOURCES

Ficheros



Editor de
código

Controles de
Depuración

Expresiones
y Pila

Variables

Breakpoints

GRACIAS!
¿PREGUNTAS?

 @pekechis

 /pekechis