

O MARTELO DO CODIFICADOR: DOMINANDO ATALHOS VS CODE



COM O PODER DO MJÖLNIR NO TECLADO

FEITO POR: GABRIEL T. SUZANO

E-Book Educativo: Explorando os Atalhos do VS Code




Uma lista com os atalhos mais úteis do **Visual Studio Code (VS Code)**, juntamente com suas descrições e funcionalidades.


01

ATALHOS DE NÁVIGACÃO

Ctrl + P




Descrição: Abrir arquivos rapidamente.
O que faz: Permite localizar e abrir arquivos no projeto digitando o nome.



Descrição: Alternar para a visualização do Explorer.
O que faz: Abre a aba do explorador de arquivos no painel lateral.

Ctrl + Shift + E

Ctrl + Shift + F



Descrição: Pesquisar em todos os arquivos.
O que faz: Abre a ferramenta de busca global para pesquisar textos em todo o projeto.

02

ATALHOS DE EDIÇÃO

Ctrl + D



Descrição: Selecionar a próxima ocorrência da palavra.

O que faz: Seleciona outra ocorrência do texto já selecionado para edição múltipla.



Descrição: Selecionar a linha inteira.

O que faz: Destaca a linha atual em que o cursor está.

Ctrl + L



Descrição: Mover linha para cima ou para baixo.


O que faz: Reorganiza linhas sem precisar recortar e colar.

Alt + ↑ ou Alt + ↓


03

ATALHOS DE CÓDIGO

Ctrl + Shift + M




Descrição: Abrir painel de problemas.
O que faz: Mostra erros, avisos e informações geradas pelo analisador.



Descrição: Sugestões de ações rápidas.
O que faz: Exibe sugestões de refatoração e ações baseadas no contexto do código.

Ctrl + . (ponto)

Shift + Alt + F



Descrição: Formatar código.
O que faz: Formata o código da seleção ou do arquivo inteiro com base nas configurações definidas.

04

ATALHOS DE TERMINAL

Ctrl + ` (acento grave)



Descrição: Abrir ou fechar terminal integrado.
O que faz: Mostra ou oculta o terminal embutido no VS Code.



Descrição: Criar novo terminal.
O que faz: Abre uma nova instância do terminal integrado.

Ctrl + Shift + ` (acento grave)



Descrição: Abrir o terminal externo.
O que faz: Lança um terminal externo configurado no sistema operacional (como o CMD, PowerShell ou Bash) diretamente do VS Code.

Ctrl + Shift + C

05

ATALHOS DE JANELA

Ctrl + N



Descrição: Criar novo arquivo.

O que faz: Abre uma nova aba com um arquivo vazio.



Descrição: Fechar aba atual.

O que faz: Fecha o arquivo ou aba atual.

Ctrl + W



Descrição: Alternar entre abas.

O que faz: Permite alternar rapidamente entre arquivos abertos.

Ctrl + Tab

06

ATALHOS DE VERSIONAMENTO

Ctrl + Shift + G

Descrição: Abrir controle de versão (Git).

O que faz: Mostra o painel de controle de versionamento para commits e alterações.

Descrição: Desfazer seleção marcada.

O que faz: Remove as alterações feitas em trechos selecionados no código.

Ctrl + K, Ctrl + U

Descrição: Descartar alterações no arquivo atual.

O que faz: Reverte todas as alterações feitas no arquivo ativo, restaurando-o ao estado mais recente do repositório.

Ctrl + K, Ctrl + G

CONCLUSÃO E AGRADECIMENTOS

OBRIGADO POR LER ATÉ AQUI!

Ao final deste material, você terá não apenas um conhecimento sólido sobre os atalhos do VS Code, mas também a confiança para utilizá-los de forma estratégica em seus projetos. Que este e-book sirva como um guia de aprendizado contínuo, ajudando você a alcançar novos patamares de produtividade no mundo da programação.

Observação: Esse conteúdo foi gerado com auxílio de um IA. Tendo apenas fins didáticos.