

Primeramente, tenemos los siguientes recuadros:

A dropdown menu with the text "¿Que deseas encontrar?" and a downward arrow icon. The menu is currently closed.

-En este cuadro, al darle click a la caja, nos aparecerán opciones para buscar lo que deseamos encontrar, entre ellas están:

A dropdown menu showing the following options: Capital, Tasa de Interés, # de Periodos, and Monto. The "Capital" option is currently selected and highlighted.

-¡Y seleccionaremos la que necesitamos para encontrarla!

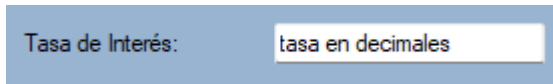
-Por consiguiente, tenemos las siguientes opciones:

A form with four input fields, each with a label to its left: "Capital:", "Tasa de Interés:", "# de Periodos:", and "Monto:". The "Capital" field is currently disabled (grayed out). The "Tasa de Interés" field contains the text "tasa en decimales". The other two fields are empty.

-Cuando seleccionamos el elemento que deseamos encontrar, el cuadro de ese elemento se inhabilitará ya que no contamos con ese dato:

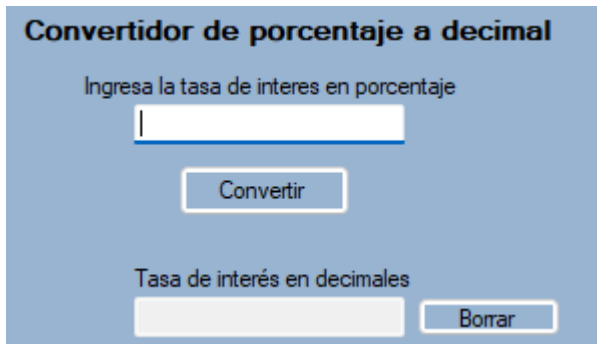
A form with four input fields, each with a label to its left: "Capital:", "Tasa de Interés:", "# de Periodos:", and "Monto:". The "Capital" field is disabled (grayed out). The "Tasa de Interés" field contains the text "tasa en decimales". The other two fields are empty.

-La tasa de Interés la escribiremos en decimales, si es 10%, será 0.10 lo que escribiremos ahí!



Tasa de Interés:

-Igualmente, en la parte derecha tendremos un convertidor de porcentaje a decimal, esto nos ayudará a la hora de ingresar nuestra tasa de interés y por si no sabemos cuánto es en decimales.

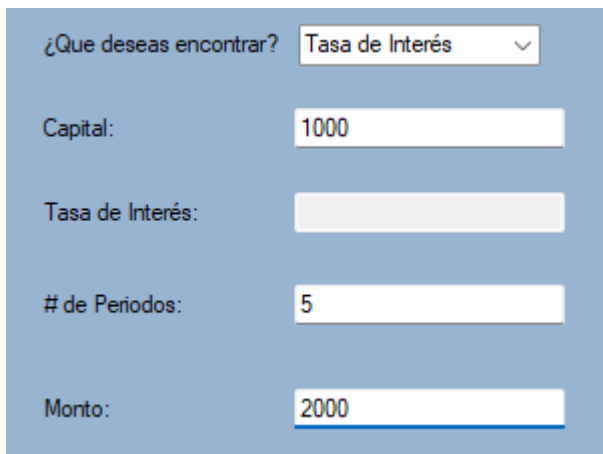


Convertidor de porcentaje a decimal

Ingresa la tasa de interes en porcentaje

Tasa de interés en decimales

-SOLO acepta números y punto (.), ya que solamente datos numéricos se necesitan para calcular.



¿Que deseas encontrar?

Capital:

Tasa de Interés:

de Periodos:

Monto:

-Si hace falta algún valor, nos dirá con una advertencia.



¿Que deseas encontrar?

Capital:

Tasa de Interés:

de Periodos:

Monto:

Convertidor de porcentaje

Ingresa la tasa de interes en porce

Advertencia

⚠ Por favor, rellena todos los datos necesarios

-Una vez que presionemos el botón calcular, tendremos el resultado en la parte de debajo de calcular.

The image shows a web-based financial calculator interface. On the left, there are input fields for 'Capital' (1000), 'Tasa de Interés' (empty), '# de Periodos' (5), and 'Monto' (2000). A 'Calcular' button is at the bottom left. On the right, a section titled 'Convertidor de porcentaje a decimal' contains a text input for 'Ingresa la tasa de interes en porcentaje', a 'Convertir' button, and a 'Tasa de interés en decimales' output field with a 'Borrar' button. At the bottom, a status bar displays the result: 'La tasa de interés es de 0.15 en decimal y 15% en porcentaje'.

¿Que deseas encontrar? Tasa de Interés

Capital: 1000

Tasa de Interés:

de Periodos: 5

Monto: 2000

Calcular

Convertidor de porcentaje a decimal

Ingresa la tasa de interes en porcentaje

Convertir

Tasa de interés en decimales

Borrar

La tasa de interés es de 0.15 en decimal y 15% en porcentaje

-Y ahora ya podrás hacer todos tus cálculos de interés compuesto.