



**UNIVERSIDAD DON BOSCO
FACULTAD DE INGENIERÍA
ESCUELA DE COMPUTACIÓN**

TERCER DESAFÍO PRÁCTICO
LENGUAJES INTERPRETADOS EN EL SERVIDOR

PRESENTADO POR:

PACHECO GUERRERO, GABRIELA SARAÍ **PG180134**

GARCÍA LÓPEZ, FRANCISCA ABIGAIL **GL180669**

CATEDRÁTICO: KARENS MEDRANO

Soyapango San Salvador, 06/05/2021

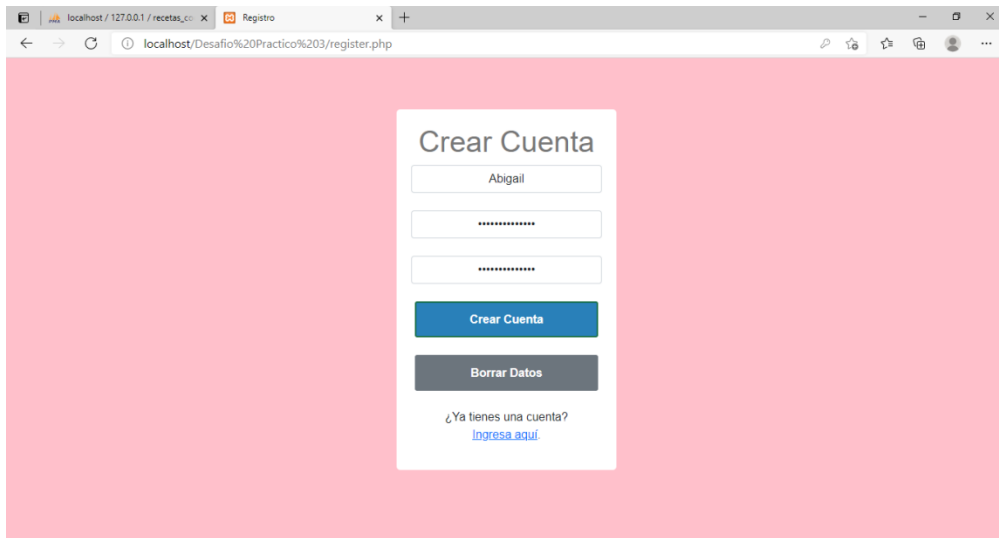
ENLACE DESAFÍO PRÁCTICO 3:

<https://github.com/GabrielaPacheco/DesafioPractico3>

EJERCICIO: SISTEMA PARA EL INGRESO DE RECETAS DE COCINA.

- **Funcionamiento: 98%**

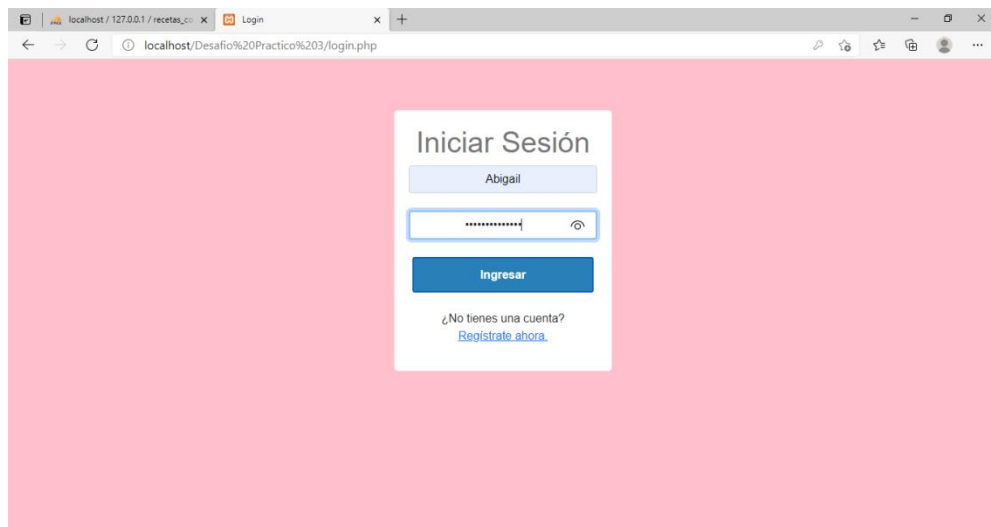
1. CREACIÓN DE NUEVO USUARIO:



The screenshot shows a web browser window with the address bar displaying 'localhost/Desafio%20Practico%203/register.php'. The page has a light pink background. In the center, there is a white form titled 'Crear Cuenta'. The form contains the following elements:

- A text input field with the placeholder text 'Abigail'.
- A password input field with masked characters '*****'.
- A second password input field with masked characters '*****'.
- A blue button labeled 'Crear Cuenta'.
- A grey button labeled 'Borrar Datos'.
- Below the buttons, the text '¿Ya tienes una cuenta?' followed by a blue link 'Ingresa aquí'.

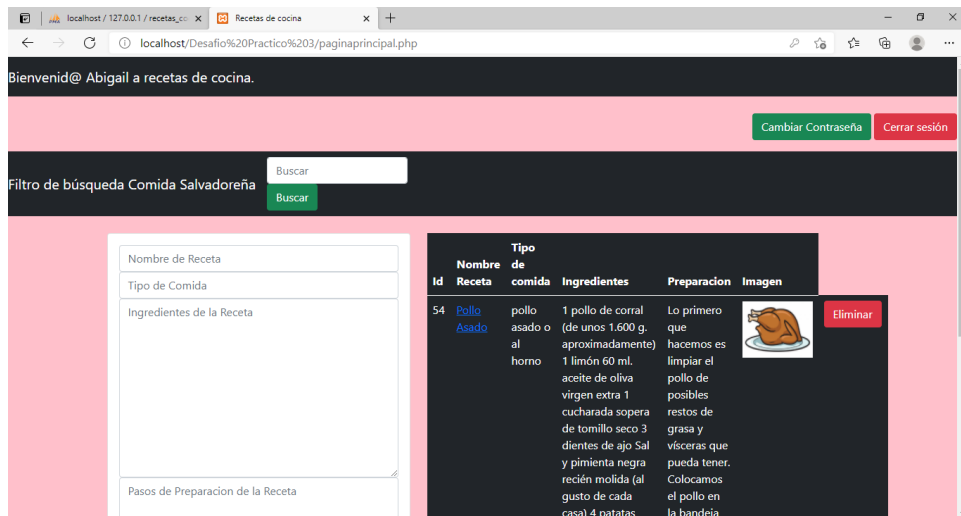
2. INICIAR SESIÓN:



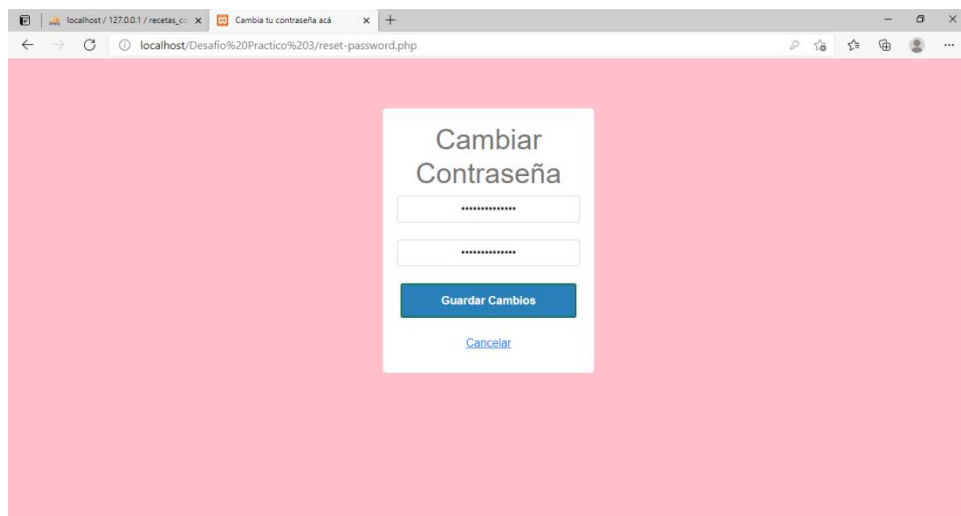
The screenshot shows a web browser window with the address bar displaying 'localhost/Desafio%20Practico%203/login.php'. The page has a light pink background. In the center, there is a white form titled 'Iniciar Sesión'. The form contains the following elements:

- A text input field with the placeholder text 'Abigail'.
- A password input field with masked characters '*****' and an eye icon to toggle visibility.
- A blue button labeled 'Ingresar'.
- Below the buttons, the text '¿No tienes una cuenta?' followed by a blue link 'Regístrate ahora'.

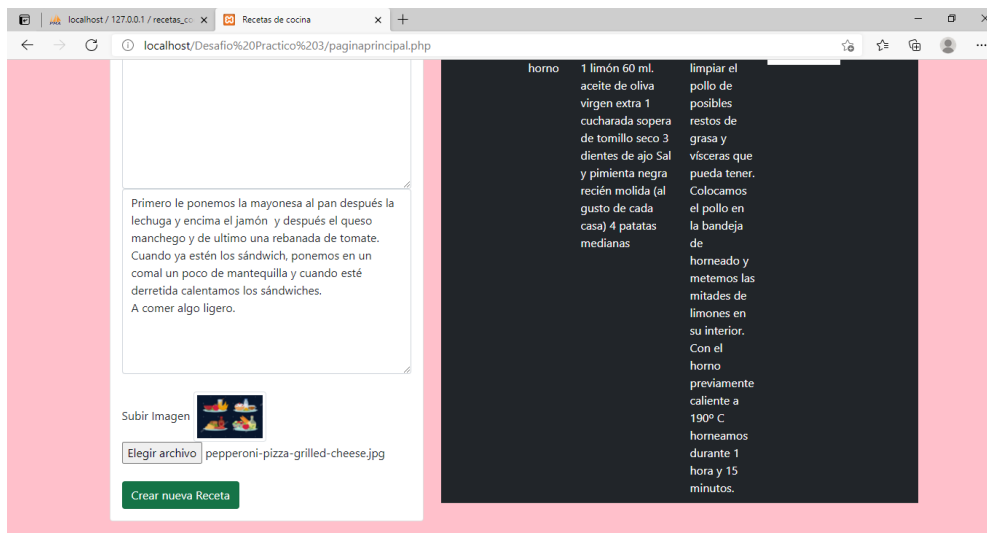
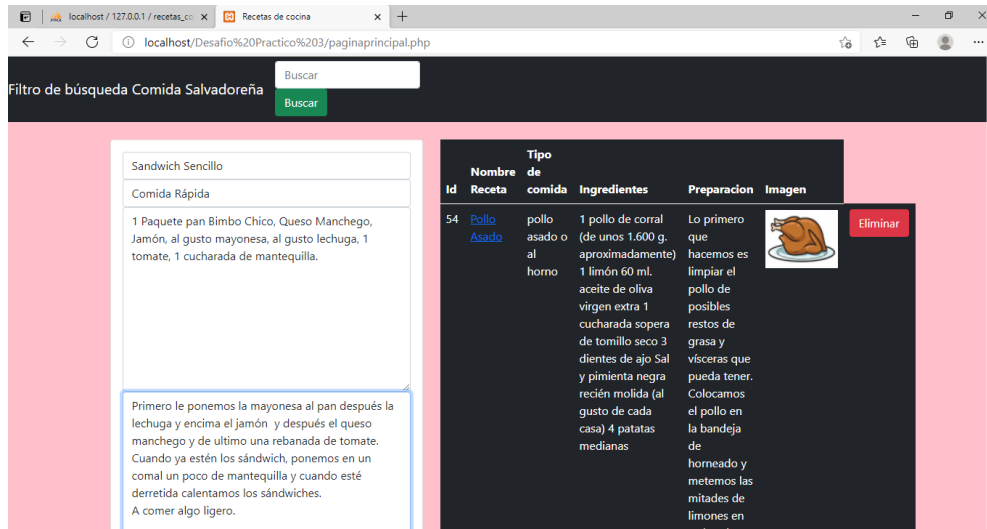
3. INGRESO AL SISTEMA:

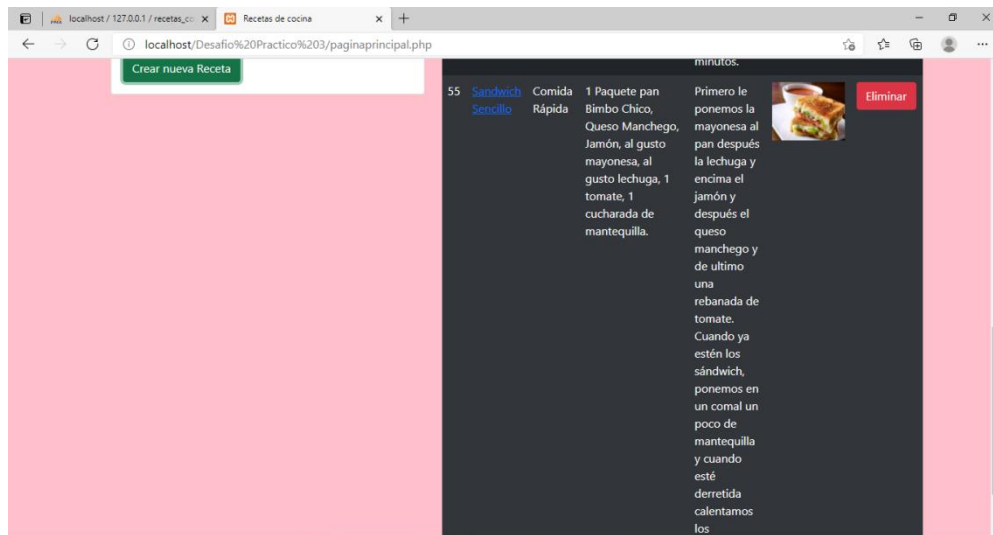


4. CAMBIAR CONTRASEÑA:

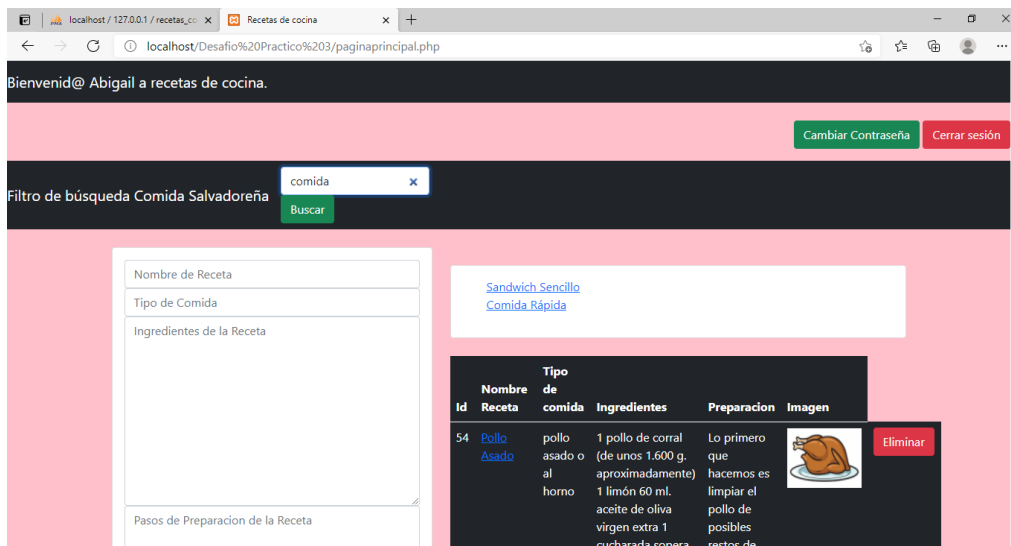


5. INGRESAR NUEVA RECETA:

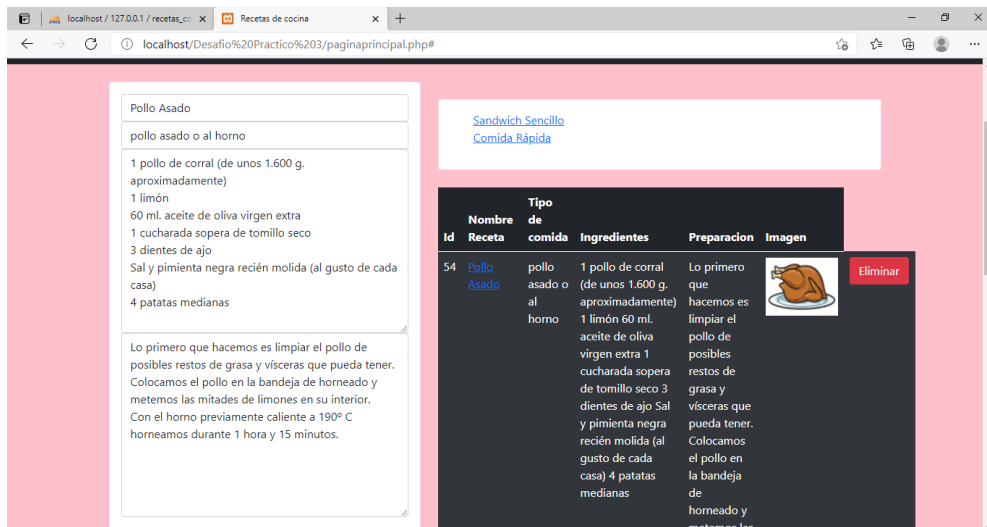




6. BÚSQUEDA DE RECETAS POR NOMBRE Y CATEGORÍA:



7. EDITAR RECETA:




Pollo Asado

pollo asado o al horno

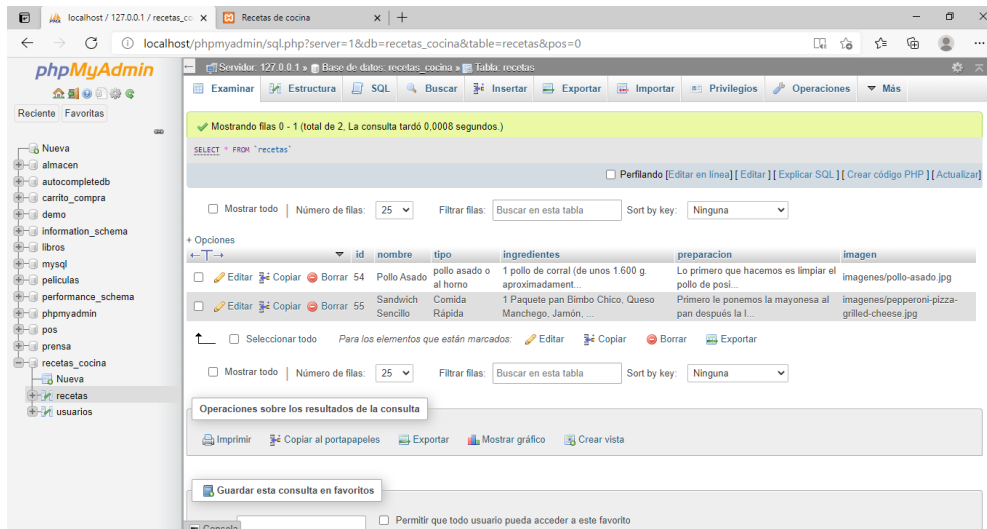
1 pollo de corral (de unos 1.600 g. aproximadamente)
1 limón
60 ml. aceite de oliva virgen extra
1 cucharada sopera de tomillo seco
3 dientes de ajo
Sal y pimienta negra recién molida (al gusto de cada casa)
4 patatas medianas

Lo primero que hacemos es limpiar el pollo de posibles restos de grasa y vísceras que pueda tener. Colocamos el pollo en la bandeja de horneado y metemos las mitades de limones en su interior. Con el horno previamente caliente a 190° C horneamos durante 1 hora y 15 minutos.

[Sandwich Sencillo](#)
[Comida Rápida](#)

Id	Nombre Receta	Tipo de comida	Ingredientes	Preparación	Imagen	Eliminar
54	Pollo Asado	pollo asado o al horno	1 pollo de corral (de unos 1.600 g. aproximadamente) 1 limón 60 ml. aceite de oliva virgen extra 1 cucharada sopera de tomillo seco 3 dientes de ajo Sal y pimienta negra recién molida (al gusto de cada casa) 4 patatas medianas	Lo primero que hacemos es limpiar el pollo de posibles restos de grasa y vísceras que pueda tener. Colocamos el pollo en la bandeja de horneado y metemos las mitades de limones en su interior. Con el horno previamente caliente a 190° C horneamos durante 1 hora y 15 minutos.		Eliminar

8. REGISTROS EN LA BASE DE DATOS:



phpMyAdmin

localhost / 127.0.0.1 / recetas_cocina

localhost/phpmyadmin/sql.php?server=1&db=recetas_cocina&table=recetas&pos=0

Examinar Estructura SQL Buscar Insertar Exportar Importar Privilegios Operaciones Más

Mostrando filas 0 - 1 (total de 2. La consulta tardó 0.0008 segundos)

SELECT * FROM `recetas`

Perfilando [Editar en línea] [Editar] [Explicar SQL] [Crear código PHP] [Actualizar]

Mostrar todo | Número de filas: 25 | Filtrar filas: Buscar en esta tabla | Sort by key: Ninguna

Opciones	id	nombre	tipo	ingredientes	preparacion	imagen
<input type="checkbox"/> Editar <input type="checkbox"/> Copiar <input type="checkbox"/> Borrar	54	Pollo Asado	pollo asado o al horno	1 pollo de corral (de unos 1.600 g. aproximadamente)	Lo primero que hacemos es limpiar el pollo de posi...	imagenes/pollo-asado.jpg
<input type="checkbox"/> Editar <input type="checkbox"/> Copiar <input type="checkbox"/> Borrar	55	Sandwich Sencillo	Comida Rápida	1 Paquete pan Bimbo Chico, Queso Manchego, Jamón,...	Primero le ponemos la mayonesa al pan después la l...	imagenes/pepperoni-pizza-grilled-cheese.jpg

Seleccionar todo | Para los elementos que están marcados: Editar Copiar Borrar Exportar

Mostrar todo | Número de filas: 25 | Filtrar filas: Buscar en esta tabla | Sort by key: Ninguna

Operaciones sobre los resultados de la consulta

Imprimir Copiar al portapapeles Exportar Mostrar gráfico Crear vista

Guardar esta consulta en favoritos

Consola

Permitir que todo usuario pueda acceder a este favorito