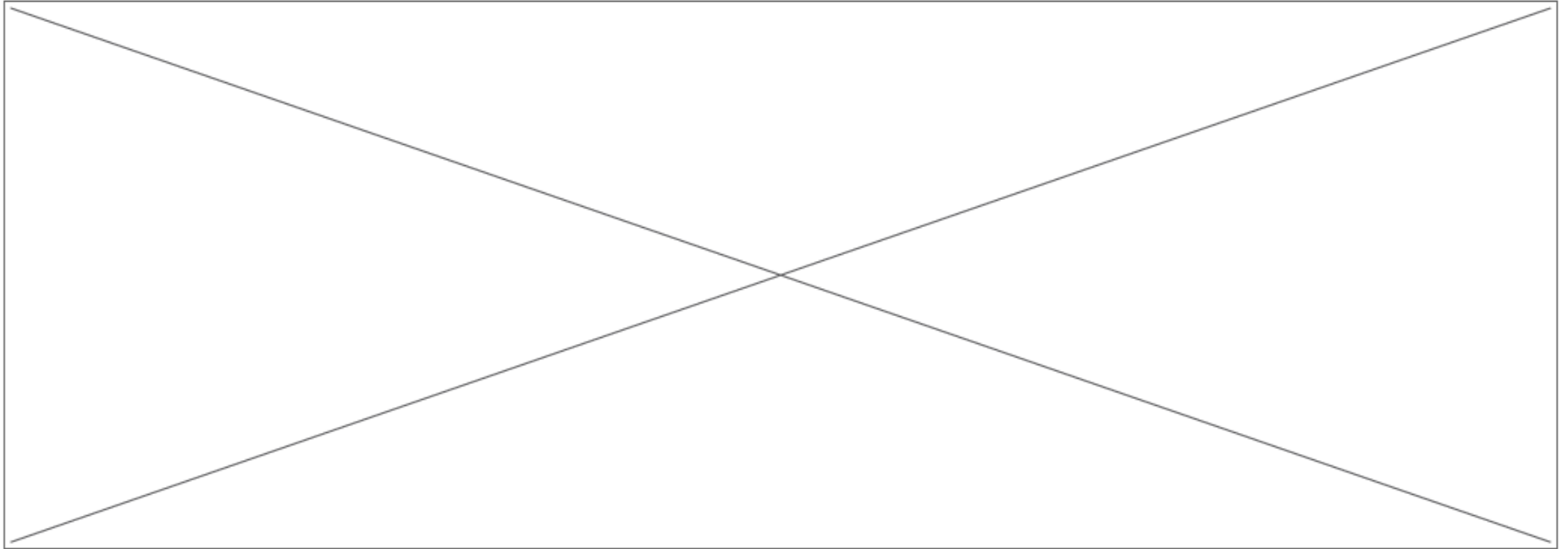






http://home



E-mail

Senha

 Entrar

 Primeiro Acesso

RFU0005

Selecione o melhor perfil

Funcionário
Gerente técnico
Gerente financeiro

RFU0008

Nome: *

CPF: *

Data de nascimento: * / / 

E-mail: *

Nome da Empresa: * 

UF: *

RFU0014

Município: *

RFU0048

Telefone: *

RFU0007

Logradouro:

Número:

Complemento:

CEP: *

RFU0004
Obrigatório para usuário do
tipo Funcionário inserir o
nome da empresa para
associação.

CANCELAR

SALVAR



Cadastro de empresa

RFU0007

Razão social: *

CNPJ: *

Telefone: *

Logradouro: *

Complemento: *

UF: *

Município: *

Número: *


CEP: *

CANCELAR

SALVAR



Funcionário

☒ Desativar perfilResponsável: CPF: Data de nascimento: E-mail: CNPJ: Razão social: UF: Telefone: Município:

RFU0014

Logradouro: Número:

RFU0048

Complemento: CEP: Senha atual: Nova senha:

RFU0009



Funcionário


☒ Desativar perfilResponsável: CPF: Data de nascimento: E-mail: CNPJ: Razão social: Telefone: Logradouro: Complemento: Senha atual:

Desativar perfil

Tem certeza que deseja desativar o perfil? Esta
ação o impedirá de receber notificações do
sistema e associação em novas manutenções.

SIM

NÃO

CEP: Nova senha: UF: Município:

SALVAR

Funcionário

 Ativar perfilResponsável: CPF: Data de nascimento: E-mail: CNPJ: Razão social: UF:

RFU0014

Telefone: Município:

RFU0048

Logradouro: Número: Complemento: CEP: Senha atual: Nova senha:

SALVAR

RFU0009