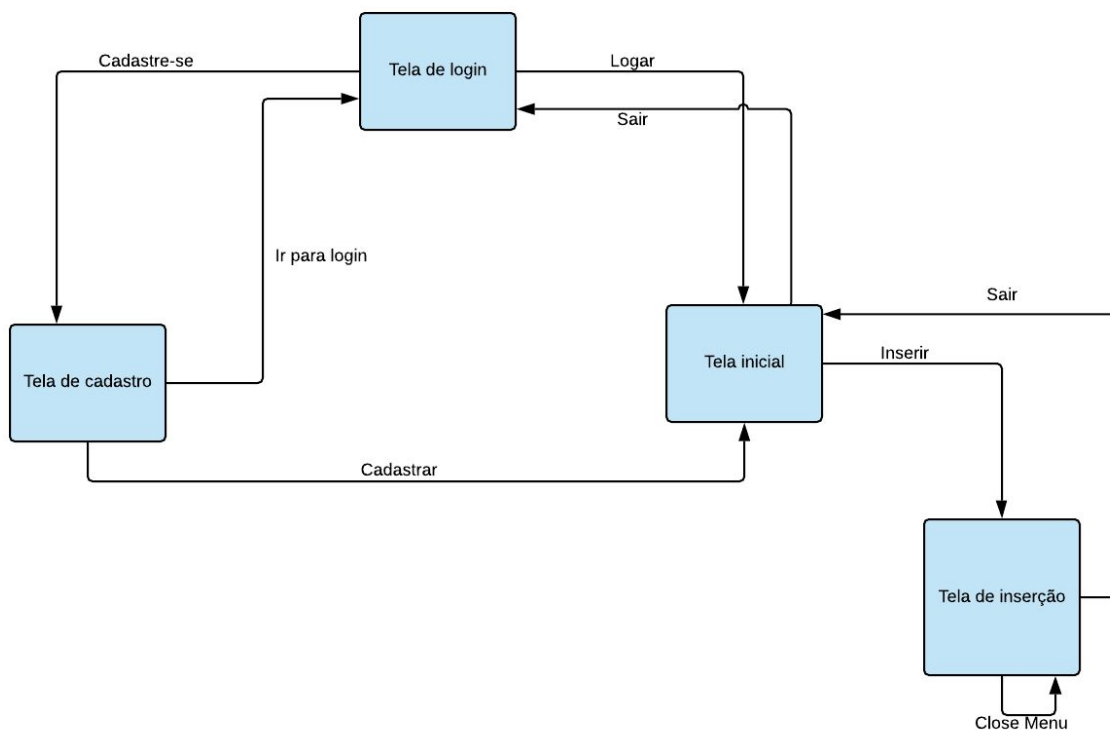


Mapa de navegação



Telas de Protótipo

Cadastro



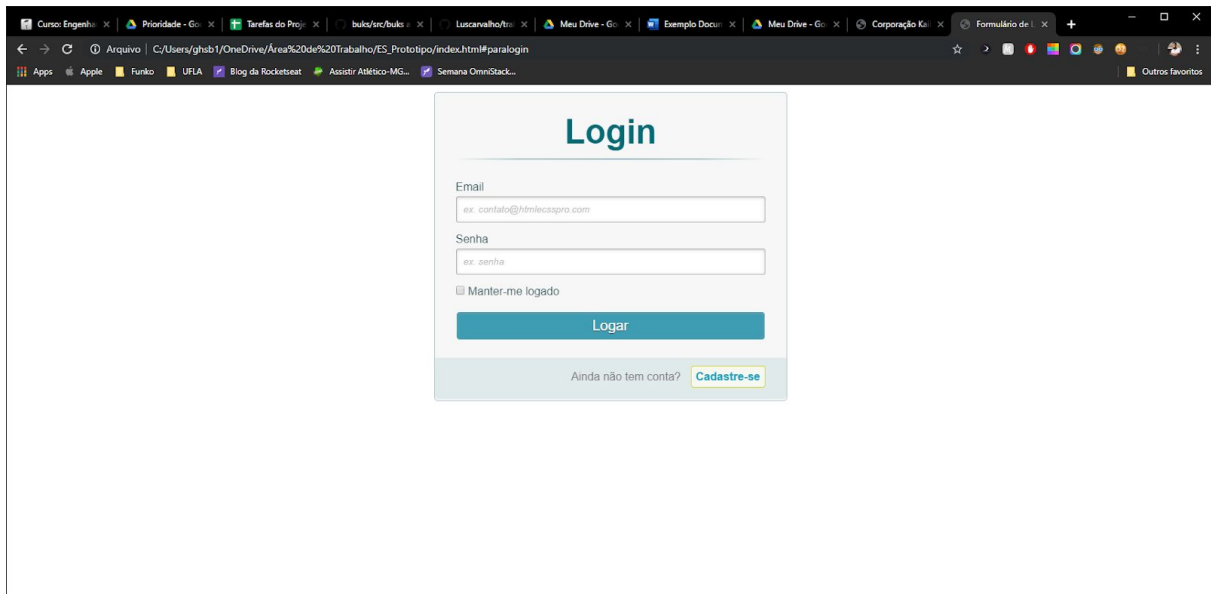
O protótipo da tela de Cadastro apresenta o título "Cadastro" em uma fonte azul escura. Abaixo dele, há três campos de entrada: "Seu nome" com o placeholder "nome", "Seu e-mail" com o placeholder "contato@htmlcaspro.com" e "Sua senha" com o placeholder "ex: 1234". Um botão azul com o texto "Cadastrar" está posicionado abaixo dos campos. Na base da tela, há o texto "Já tem conta?" seguido por um link amarelo "Ir para Login".

Informações críticas da interface

- Campo “Seu nome” deve conter só letras.
- O campo “Seu e-mail” deve ser um email válido.
- O campo “Sua senha” deve conter no mínimo 8 caracteres.

Tela destinada a realizar cadastro no sistema.

Tela de Login

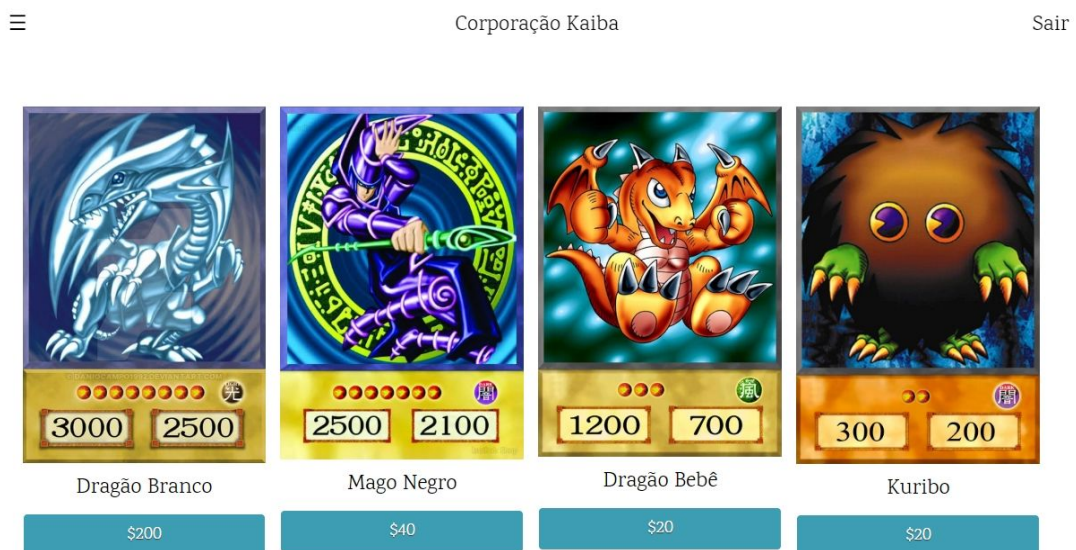


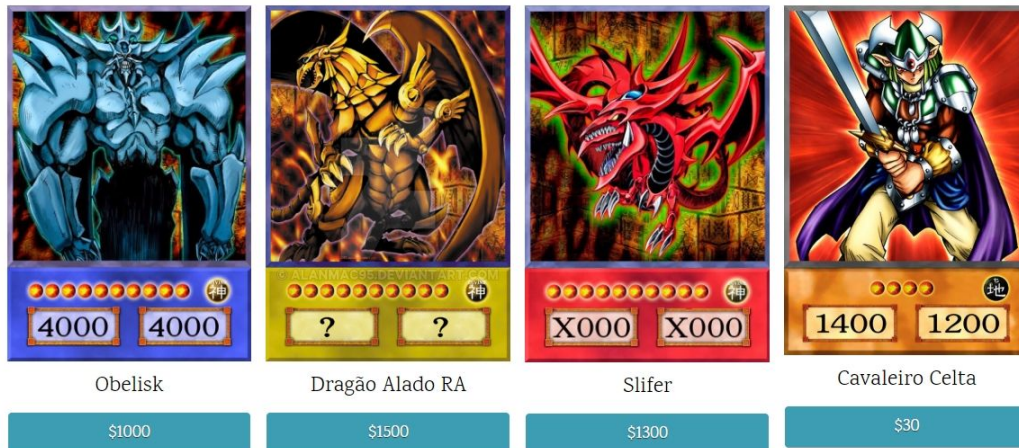
Informações críticas da interface

- O campo “E-mail” deve ser um email válido.
- O campo “Senha” deve conter no mínimo 8 caracteres.

Tela destinada a autenticação de usuário para restringir as devidas permissões

Tela inicial





Informações críticas da interface

- Opção de compra destinada para não administradores.
- Botão sair estando nessa tela desloga o usuário.

Tela inicial de funcionamento do sistema, mostrada logo após o login.

Tela de inserção

The 'Inserir Cards' form is a light gray box with the title 'CARDS' in blue. It contains the following fields:

- Nome do card**: A text input field with a placeholder 'ex. contato@htmlcsp.com'.
- Valor**: A text input field with a placeholder 'ex. senha'.
- Foto do Card**: A file upload section with a button 'Escolher arquivo' and the text 'Nenhum arquivo selecionado'.
- Inserir**: A blue button at the bottom.

Informações críticas da interface

- Campo "Nome do card" deve ser nome não existente
- Campo "Valor" é o preço

- Campo “Foto do card” destinada para upar imagem que será apresentada para o usuário.

Tela destinada a inserir novos cards para a listagem no sistema.