

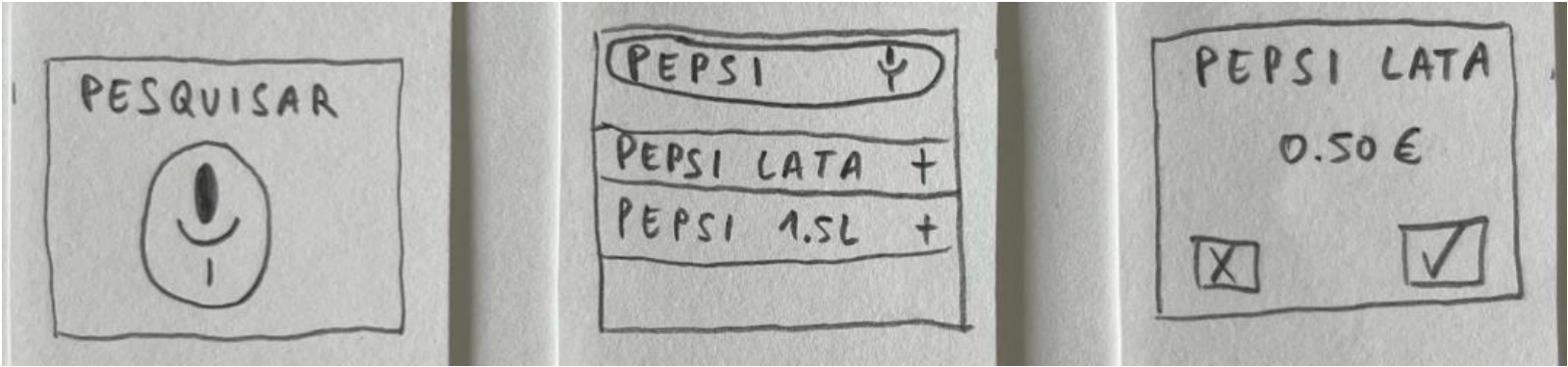

SHOPWISE: Direções dentro de um supermercado



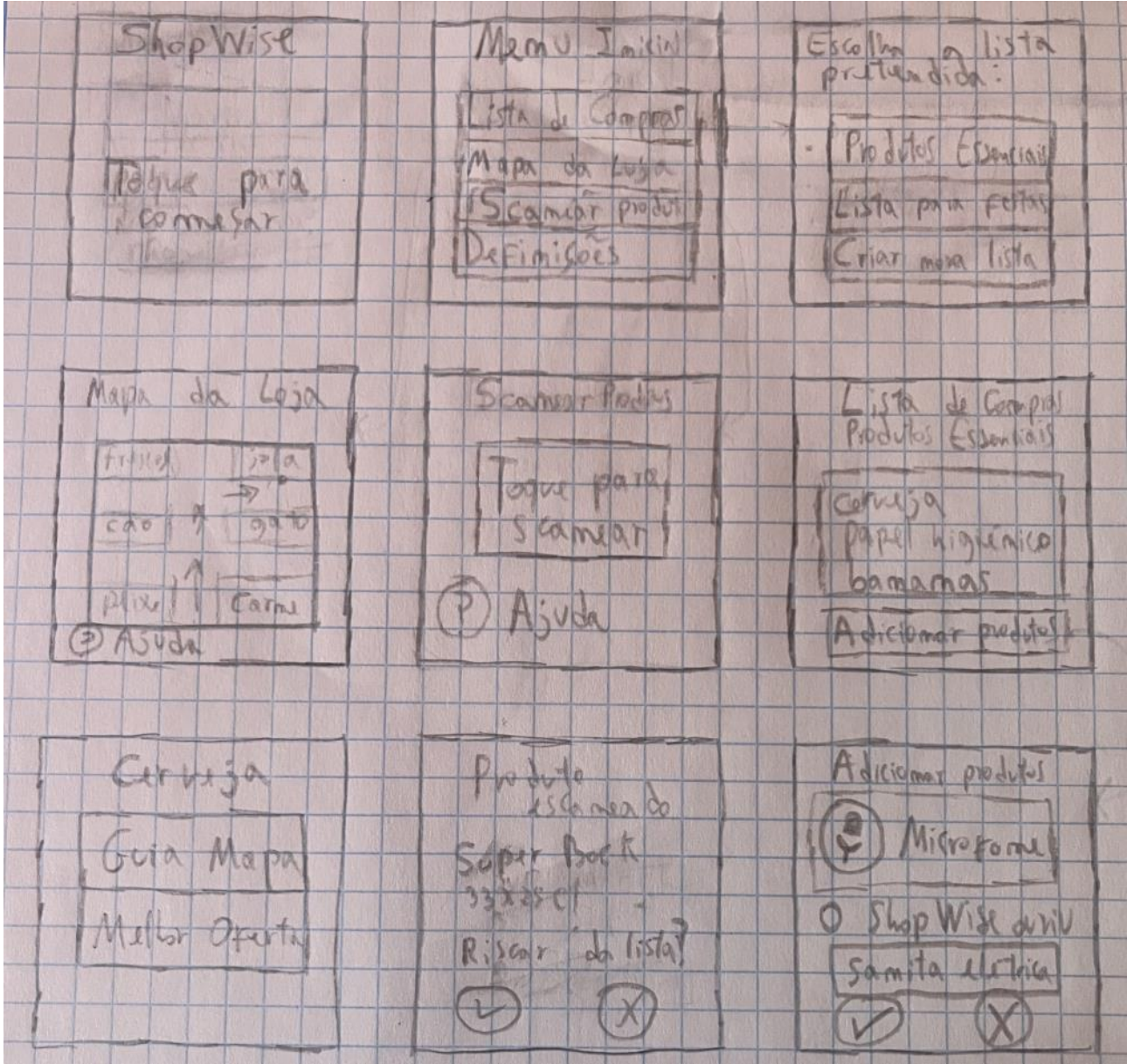
Grupo 15

- Gabriel Henriques (fc58182)
- Guilherme Sousa (fc58170)
- Pedro Cascão (fc58232)


PBF's - Pedro



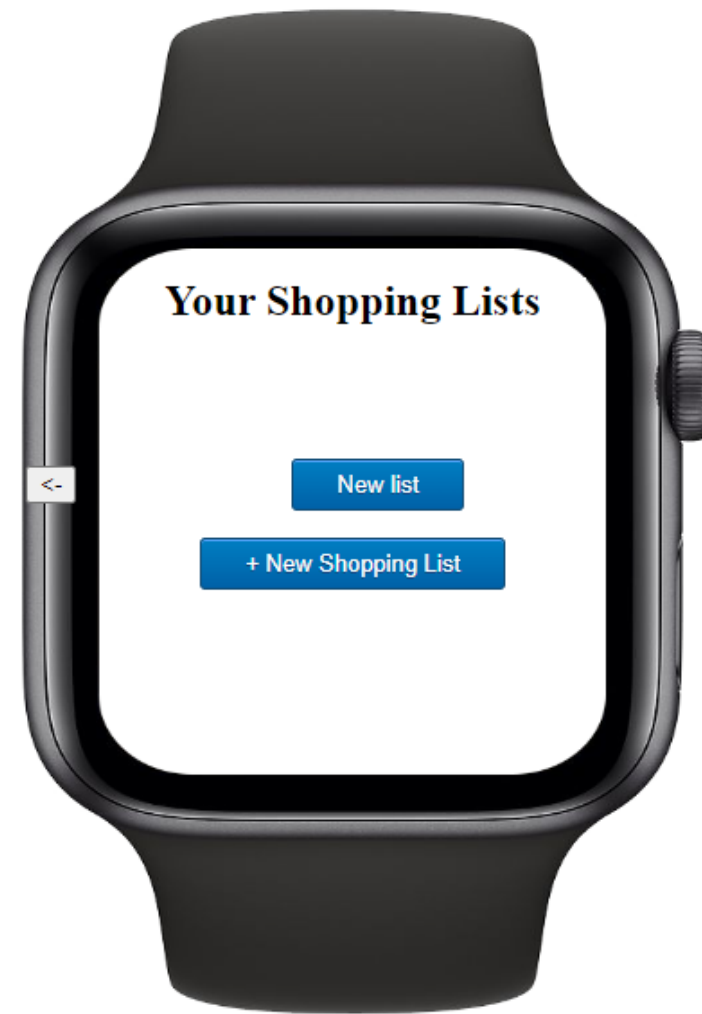
PBF's - Guilherme



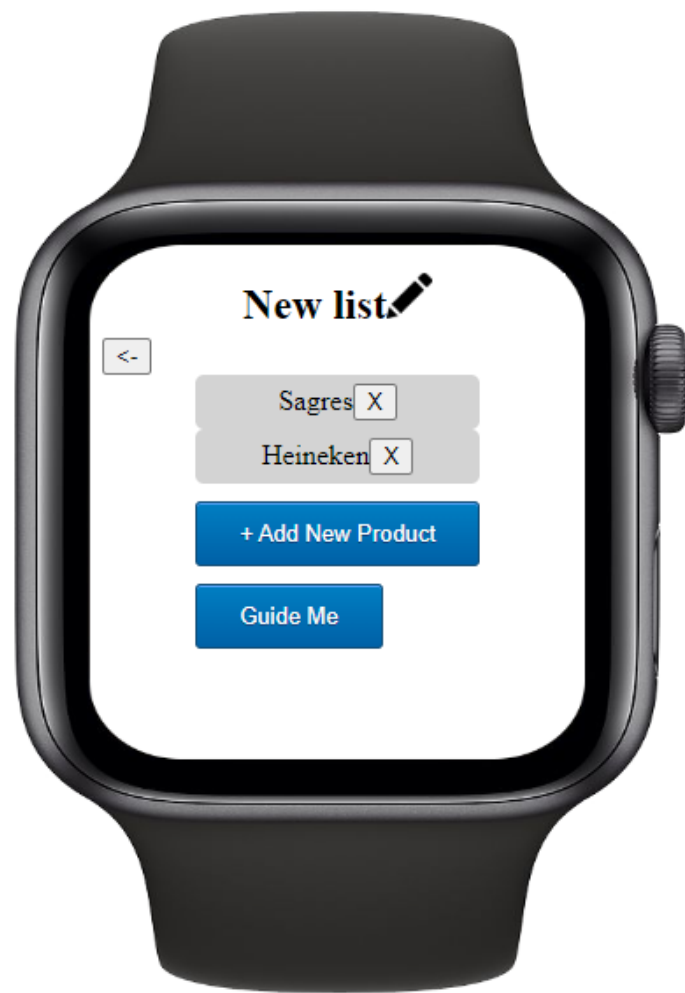
PBF's - Gabriel



PF1



PF1



PF1 – AH

3.Problema: Elemento não centralizado

Heurística: H2-8: Desenho estético e minimalista.

Descrição: Botão “+ New Shopping List” não está centralizado horizontalmente.

Correção: Centralizar no eixo das abcissas o botão.

Severidade: 1



8.Problema: Sem indicação a que lista é que estamos a adicionar o item

Heurística: H2-1: Tornar o estado do sistema visível

Descrição: Quando queremos adicionar um produto a uma lista, não temos indicação a que lista estamos a adicionar (embora tenhamos carregado antes na lista, mas é sempre bom ter a informação sempre presente).

Correção: Meter uma informação por exemplo no topo da página a indicar “List Name” → “Add Product”

Severidade: 2



4.Problema: Mudança de linguagem de ecrã para ecrã

Heurística: H2-4: Coerência e adesão a normas

Descrição: Interface inicial (Menu e Mapa) estão em Português (imagem do problema 1) e o resto em Inglês (imagem do problema 2).

Correção: Alterar a interface toda para Inglês ou toda para Português

Severidade: 2

Problema: Tamanho do texto pequeno para o ecrã do smart watch.

Heurística: H2-4 Coerência e adesão a normas

Descrição: O tamanho do texto nos botões é pequeno para o ecrã do smart watch.

Correção: Aumentar o tamanho do texto.

Severidade: 3

PF2



PF2



PF2



PF2



PF2

