

# **MANUAL BOOK**

**SIBANKSA**

**SISTEM INFORMASI BANK  
SAMPAH**

## Daftar Isi

<b>PENGENALAN APLIKASI</b> .....	3
<b>MEMULAI APLIKASI</b> .....	3
<b>TAMPILAN DASHBOARD ADMIN</b> .....	5
<b>EDIT DATA</b> .....	5
<b>HAPUS DATA</b> .....	6
<b>PENDATAAN BARANG</b> .....	7
<b>TAMPILAN DASHBOARD CUSTOMER</b> .....	9

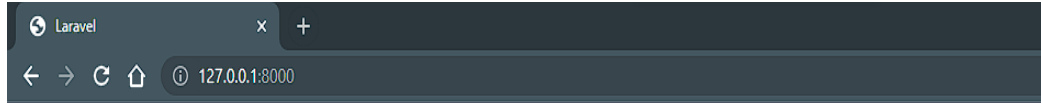
## PENGENALAN APLIKASI

SIBANKSA atau Sistem Informasi BANK Sampah adalah aplikasi yang digunakan di untuk mendata pengumpulan sampah dari berbagai tempat mulai dari antar rumah hingga antar kelurahan di daerah Cilacap.

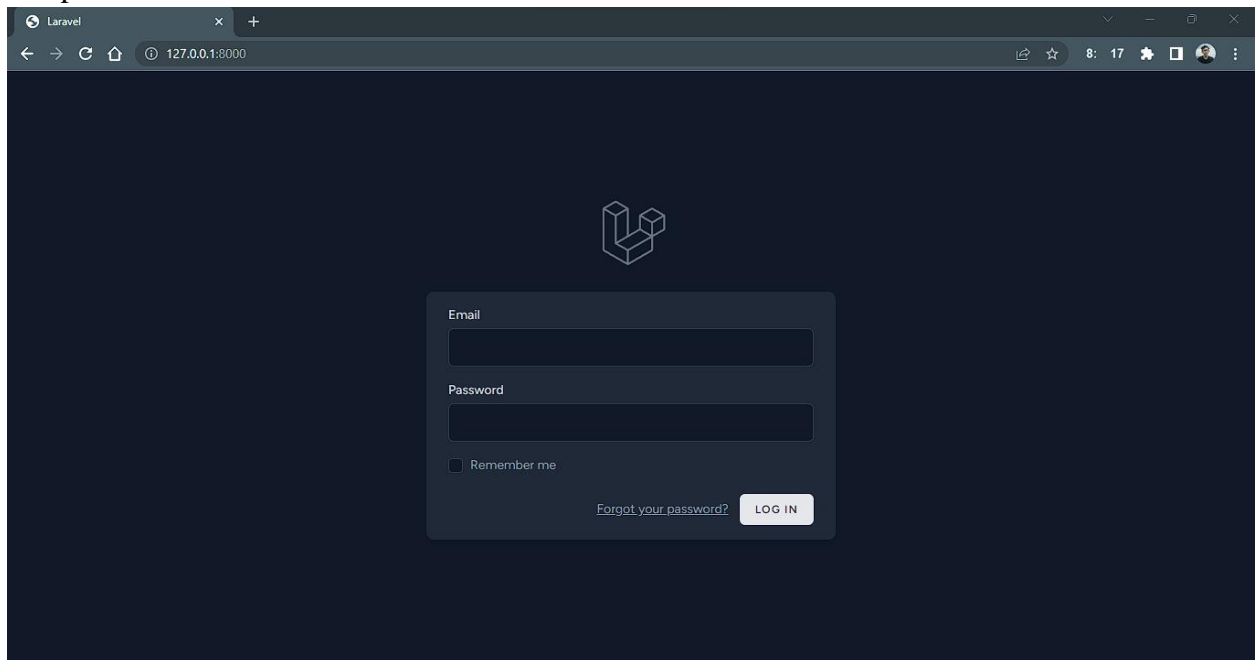
Aplikasi ini dibangun berbasis website dengan menggunakan framework Laravel. Aplikasi ini bersifat multi-user (Admin, Customer). Bahasa pemrograman menggunakan PHP dengan framework Laravel, serta MySQL sebagai database dari aplikasi ini.

## MEMULAI APLIKASI

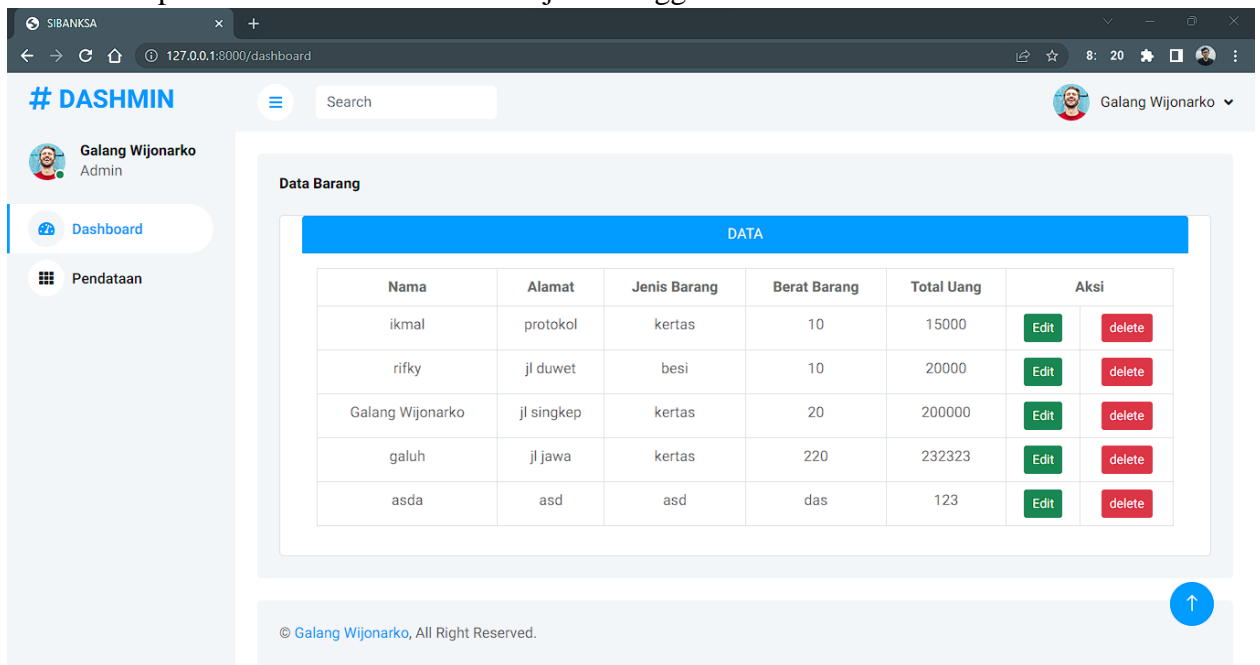
1. Buka aplikasi melalui web di laptop/computer atau lewat hp yang biasa anda gunakan (Chrome, Firefox, Microsoft edge).
2. Pada bagian url ketik alamat website ... untuk menuju website SIBANKSA



3. Akan muncul form login untuk masuk kedalam dashboard, dengan memasukkan email dan password.



4. Berikut tampilan dari dashboard ADMIN jika menggunakan akun admin

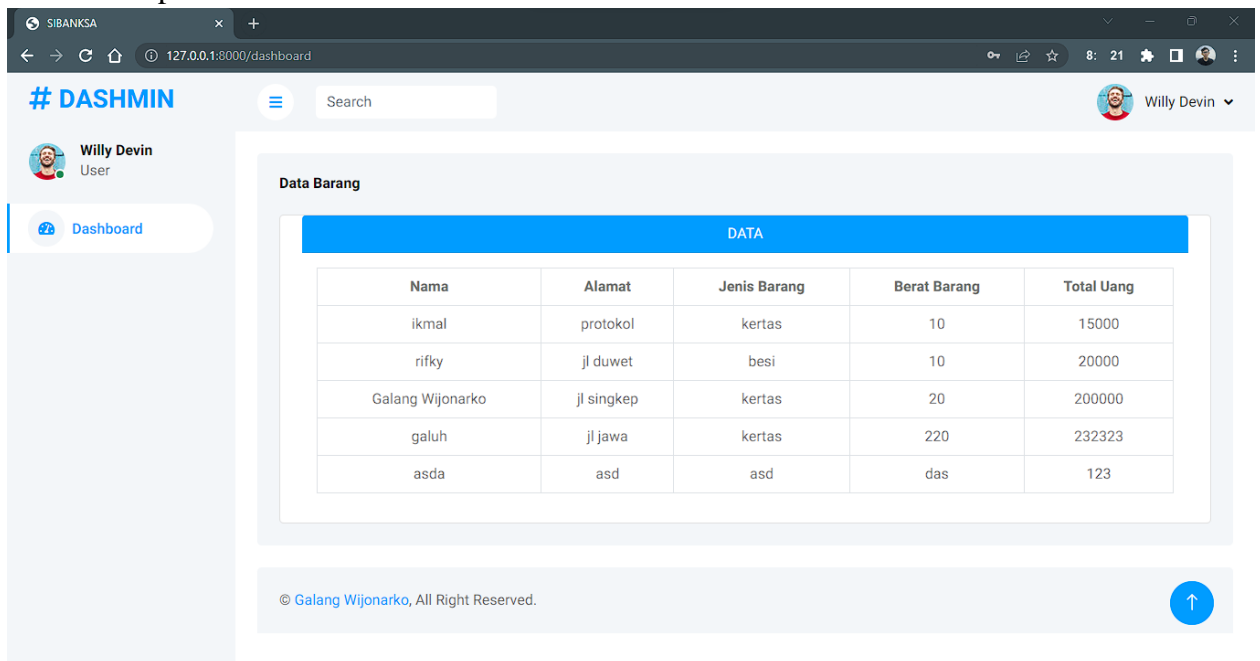


The screenshot shows the DASHMIN Admin Dashboard. The header includes the SIBANKSA logo, a search bar, and the user profile of Galang Wijonarko (Admin). The left sidebar contains a 'Dashboard' button and a 'Pendataan' button. The main content area is titled 'Data Barang' and features a table with the following data:

Nama	Alamat	Jenis Barang	Berat Barang	Total Uang	Aksi
ikmal	protokol	kertas	10	15000	<a href="#">Edit</a> <a href="#">delete</a>
rifky	jl duwet	besi	10	20000	<a href="#">Edit</a> <a href="#">delete</a>
Galang Wijonarko	jl singkep	kertas	20	200000	<a href="#">Edit</a> <a href="#">delete</a>
galuh	jl jawa	kertas	220	232323	<a href="#">Edit</a> <a href="#">delete</a>
asda	asd	asd	das	123	<a href="#">Edit</a> <a href="#">delete</a>

At the bottom of the dashboard, there is a copyright notice: © Galang Wijonarko, All Right Reserved.

5. Berikut tampilan dashboard untuk customer



The screenshot shows the DASHMIN Customer Dashboard. The header includes the SIBANKSA logo, a search bar, and the user profile of Willy Devin (User). The left sidebar contains a 'Dashboard' button. The main content area is titled 'Data Barang' and features a table with the following data:

Nama	Alamat	Jenis Barang	Berat Barang	Total Uang
ikmal	protokol	kertas	10	15000
rifky	jl duwet	besi	10	20000
Galang Wijonarko	jl singkep	kertas	20	200000
galuh	jl jawa	kertas	220	232323
asda	asd	asd	das	123

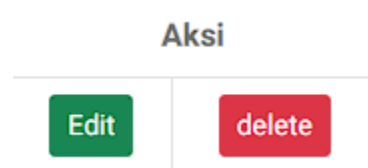
At the bottom of the dashboard, there is a copyright notice: © Galang Wijonarko, All Right Reserved.

# TAMPILAN DASHBOARD ADMIN

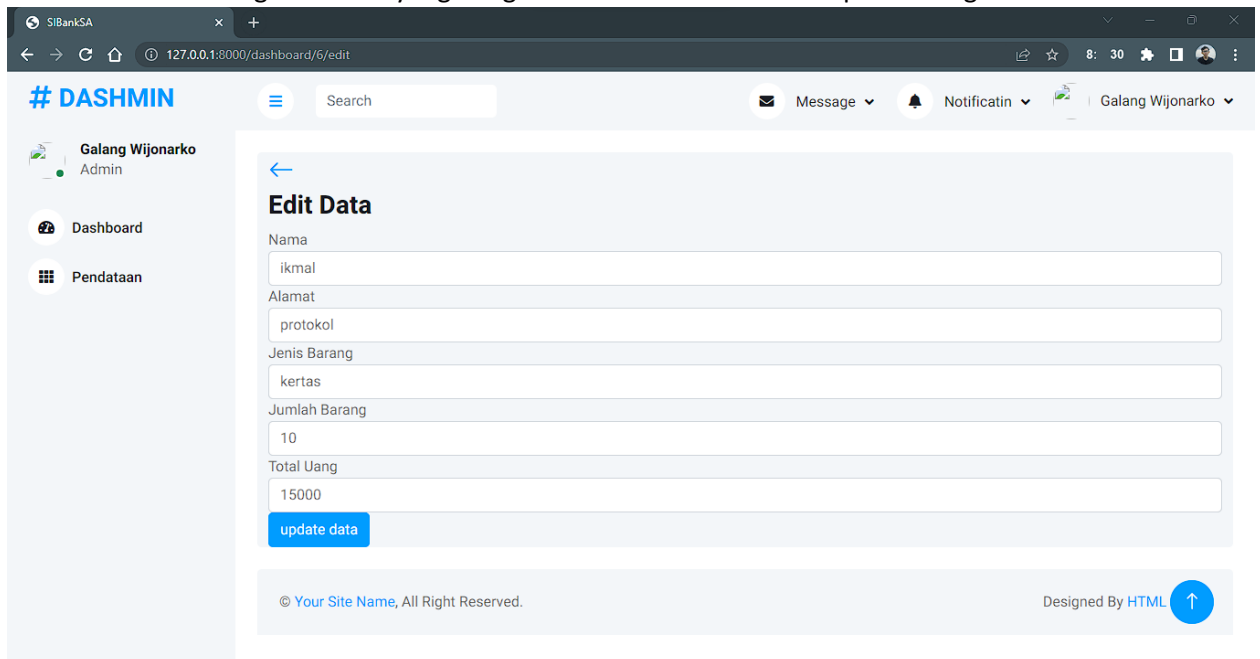
Pada dashboard ADMIN, kita dapat melihat data apa saja yang sudah dimasukkan dan di dashboard kita juga dapat mengedit serta menghapus data yang salah atau sudah tidak terpakai.

## EDIT DATA

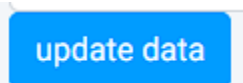
1. Pada dashboard terdapat pilihan Edit dan delete



2. Pilih EDIT untuk mengubah data yang diinginkan lalu akan muncul tampilan sebagai berikut

A screenshot of a web browser showing the 'Edit Data' form in the DASHMIN dashboard. The browser address bar shows '127.0.0.1:8000/dashboard/6/edit'. The dashboard header includes the title '# DASHMIN', a search bar, and user information 'Galang Wijonarko Admin'. The left sidebar has links for 'Dashboard' and 'Pendataan'. The main content area is titled 'Edit Data' and contains several input fields: 'Nama' (ikmal), 'Alamat' (protokol), 'Jenis Barang' (kertas), 'Jumlah Barang' (10), and 'Total Uang' (15000). At the bottom of the form is a blue 'update data' button. The footer of the page shows '© Your Site Name, All Right Reserved.' and 'Designed By HTML' with an upward arrow icon.

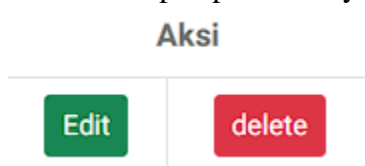
3. Pada halaman ini anda dapat mengganti data yang dianggap salah dan jika sudah anda dapat memilih 'update data' untuk menyimpan data



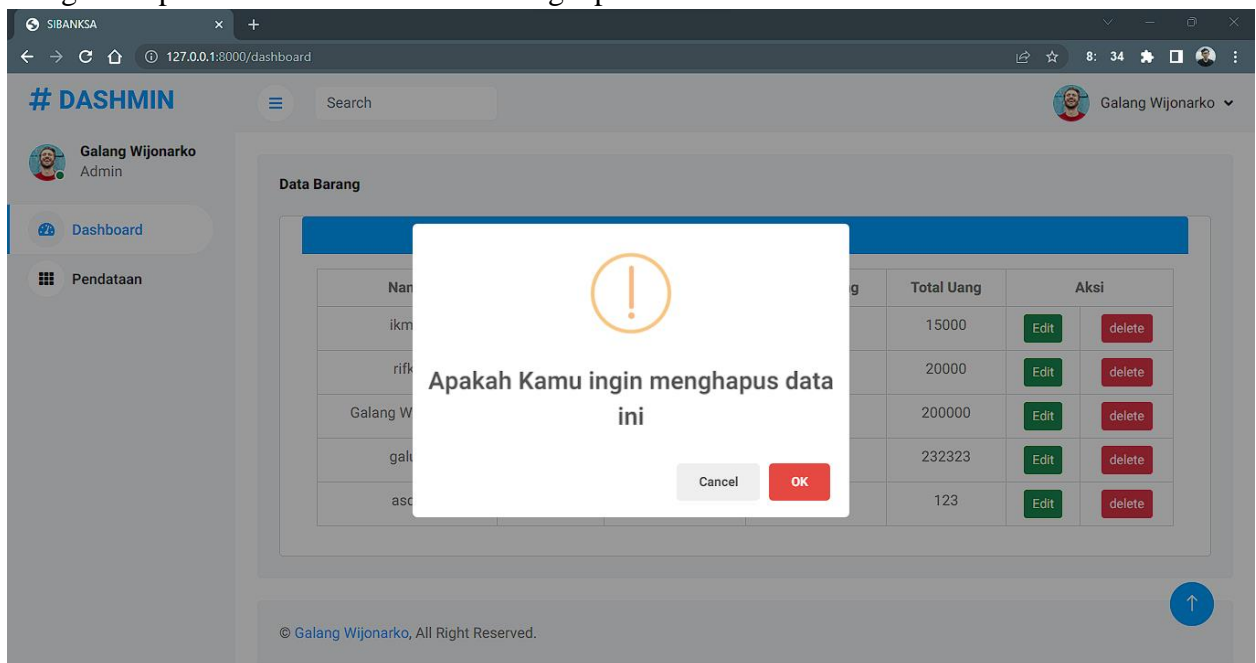
## HAPUS DATA

Pada halaman ini anda dapat menghapus data yang anda anggap sudah tidak terpakai atau salah dalam menginput data.

1. Pilih aksi hapus pada data yang ingin untuk dihapus



2. Akan muncul tampilan alert untuk memberi peringatan kepada pengguna agar dapat mengecek apakah benar – benar akan menghapus data atau tidak.

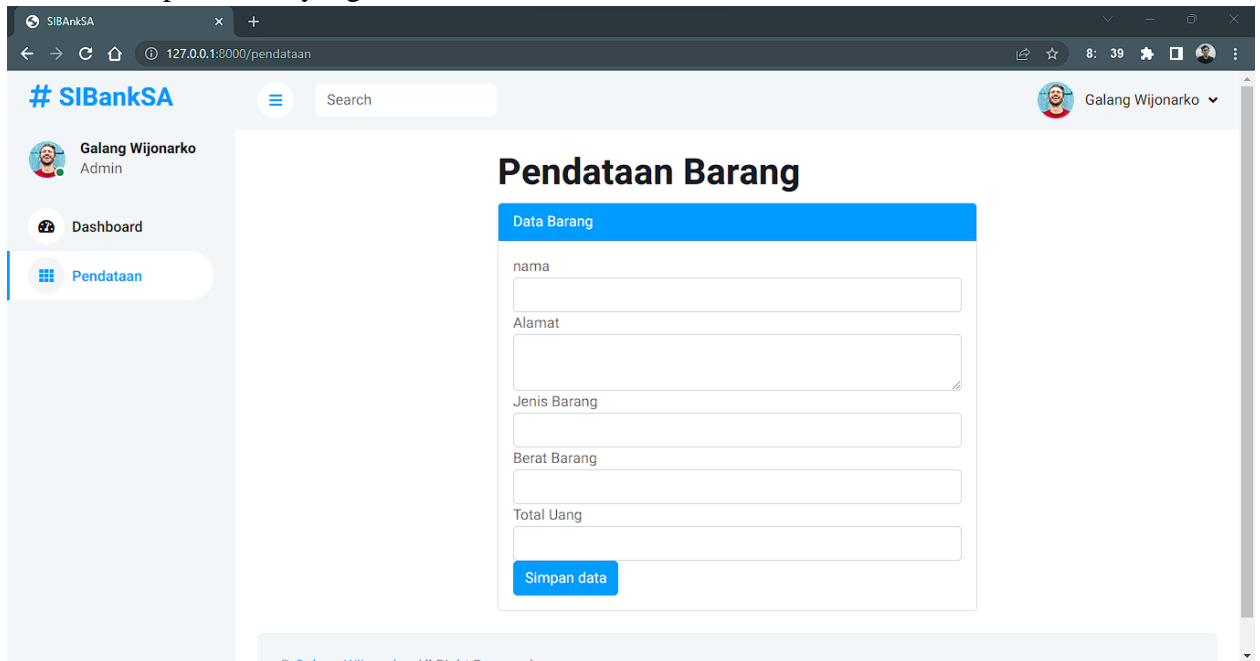


3. Jika memang sudah benar maka silahkan pilih tombol OK maka data akan hilang dan terhapus.

## PENDATAAN BARANG

Pada halaman ini terdapat sebuah form untuk kita mengisi data dari barang apa yang ingin dimasukkan.

1. Isi kan data pada form yang tersedia

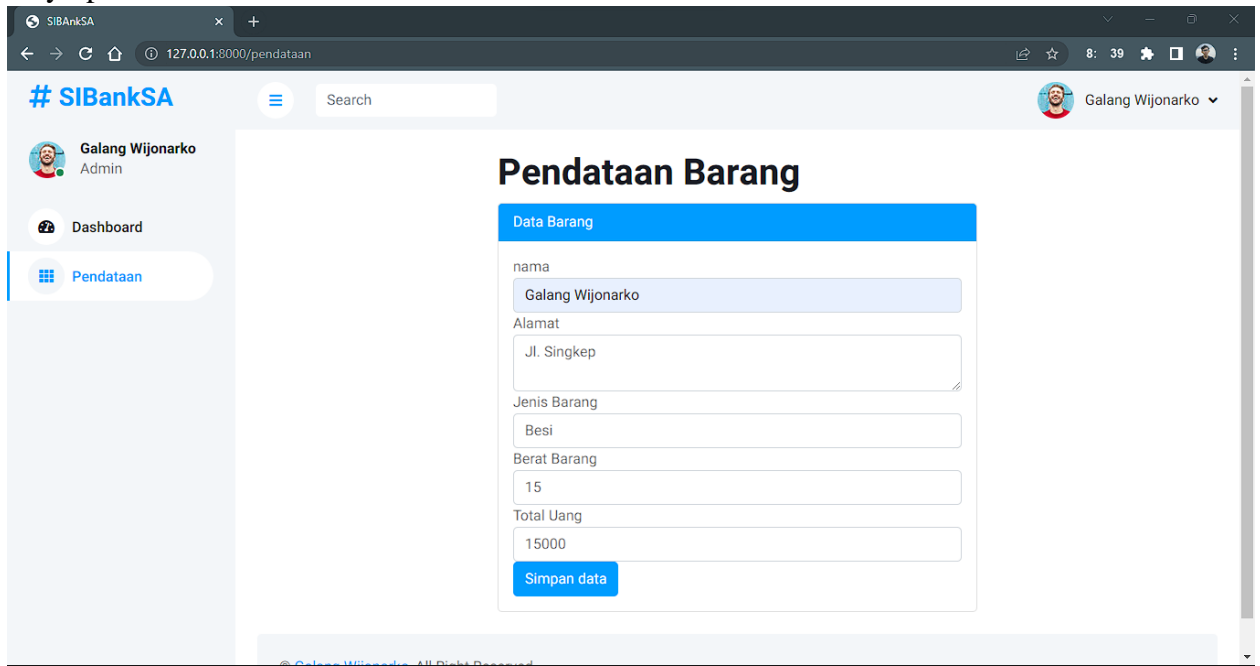


The screenshot shows a web browser window with the URL `127.0.0.1:8000/pendataan`. The page has a sidebar with the SIBankSA logo and navigation links for 'Dashboard' and 'Pendataan'. The main content area is titled 'Pendataan Barang' and contains a form with the following fields:

- nama:
- Alamat:
- Jenis Barang:
- Berat Barang:
- Total Uang:

A blue button labeled 'Simpan data' is located at the bottom of the form.

2. Setelah mengisi semua data yang dibutuhkan silahkan pilih tombol 'simpan data' untuk meyinpan data



The screenshot shows the same web browser window as the previous one, but now the form fields are filled with data:

- nama: Galang Wijonarko
- Alamat: Jl. Singkep
- Jenis Barang: Besi
- Berat Barang: 15
- Total Uang: 15000

The blue 'Simpan data' button remains at the bottom of the form.

3. Maka pada dashboard akan bertambah data pada data yang telah diisikan sebelumnya

The screenshot shows a web browser window with the address bar displaying '127.0.0.1:8000/dashboard'. The dashboard has a light blue header with the title '# DASHMIN' and a search bar. On the left, there is a sidebar with a user profile for 'Galang Wijonarko Admin' and two menu items: 'Dashboard' (active) and 'Pendataan'. The main content area is titled 'Data Barang' and contains a table with a blue header labeled 'DATA'. The table has six columns: 'Nama', 'Alamat', 'Jenis Barang', 'Berat Barang', 'Total Uang', and 'Aksi'. The 'Aksi' column contains 'Edit' (green) and 'delete' (red) buttons. The table lists six items, including 'ikmal', 'rifky', 'Galang Wijonarko', 'galuh', 'asda', and another 'Galang Wijonarko' entry. At the bottom of the dashboard, there is a footer that reads '© Galang Wijonarko, All Right Reserved.'

Nama	Alamat	Jenis Barang	Berat Barang	Total Uang	Aksi
ikmal	protokol	kertas	10	15000	<a href="#">Edit</a> <a href="#">delete</a>
rifky	jl duwet	besi	10	20000	<a href="#">Edit</a> <a href="#">delete</a>
Galang Wijonarko	jl singkep	kertas	20	200000	<a href="#">Edit</a> <a href="#">delete</a>
galuh	jl jawa	kertas	220	232323	<a href="#">Edit</a> <a href="#">delete</a>
asda	asd	asd	das	123	<a href="#">Edit</a> <a href="#">delete</a>
Galang Wijonarko	Jl. Singkep	Besi	15	15000	<a href="#">Edit</a> <a href="#">delete</a>



# TAMPILAN DASHBOARD CUSTOMER

Pada halaman ini customer dapat melihat data apa saja yang sudah dimasukkan kedalam aplikasi ini.

The screenshot shows a web browser window with the address bar displaying '127.0.0.1:8000/dashboard'. The dashboard has a light blue header with the title '# DASHMIN' and a search bar. On the left, there is a sidebar with a user profile for 'Willy Devin User' and a 'Dashboard' link. The main content area is titled 'Data Barang' and contains a table with the following data:

Nama	Alamat	Jenis Barang	Berat Barang	Total Uang
ikmal	protokol	kertas	10	15000
rifky	jl duwet	besi	10	20000
Galang Wijonarko	jl singkep	kertas	20	200000
galuh	jl jawa	kertas	220	232323
asda	asd	asd	das	123
Galang Wijonarko	Jl. Singkep	Besi	15	15000

At the bottom of the dashboard, there is a footer that reads '© Galang Wijonarko, All Right Reserved.' and a blue circular button with an upward arrow.