

포켓 블랙박스 (Pocket Blackbox)

공식 사용자 매뉴얼

1. 소개

포켓 블랙박스는 스마트폰을 주머니나 가방 속에 넣어두어도 자동으로 녹음·감지 기능이 작동하는 개인 보호 시스템입니다.

본 앱은 충격 감지, 소리 감지, 위치 저장, 파일 보호 기능 등을 자동으로 처리하며, 사용자의 안전을 위해 만들어졌습니다.

불법 도청·감시 목적 사용은 금지되며, POKET_ID 인증을 통해 승인된 사용자만 사용할 수 있습니다.

모든 내용은 스마트폰의 로컬(내부)에만 저장되며 외부 서버와의 연동이 없어 개인정보 보호 및 관련 법령에 의해 개발되었습니다.

2. POKET_ID 인증

포켓 블랙박스는 불법 사용을 막기 위한 강력한 사용자 인증 시스템을 사용합니다.

- 설치 직후 바로 사용 불가 — 반드시 인증번호 발급 필요
- 인증번호는 하나의 스마트폰에만 연결.
- 기기 변경 시 2년 이내 무료 재발급, 이후 1만원 재발급.
- 미인증 기기에서는 앱 기능 전체 차단.

3. 강제 삭제 방지 기능

앱 삭제 시 비밀번호 입력이 반드시 필요하며 기본 비밀번호는 앱 구매 시 설정한 비밀번호입니다.

비밀번호 없이는 파일을 삭제할 수 없도록 설계되어 있어 어떤 상황에서도 증거가 사라지지 않습니다.

4. 주요 기능 및 녹음 로직 • 충격 자동 감지

- 스마트폰이 떨어지거나 충격 발생 시 자동 녹음. • 소리 자동 감지
- 특정 데시벨 이상 소리 감지 시 자동 녹음. • 사운드 녹음 로직
- 소리 감지 시 기본 30초 녹음, 데시벨 유지 시 30초씩 자동 연장. • 충격 녹음 로직
- 충격 발생 시 10초 단위 분할 녹음, 추가 충격 없으면 더 이상 녹음하지 않음. • 위치 자동 저장
- 녹음 종료 시 GPS 좌표 저장 및 구글맵 핀 제공. • 손상 파일 자동 삭제
- 0초 및 오류 파일 자동 검출·삭제. • 파일 공유 기능
- 파일을 길게 눌러 다양한 앱으로 공유. • 폴더 자동 분류
- shock / sound / manual 자동 정리. • 백그라운드 지속
- 화면 꺼짐에도 안정적으로 작동.

5. 사용 방법

- 인증코드 발급 및 인증 후 앱 활성화.
- 권한 허용 및 배터리 최적화 예외 요청 허용
- 자동 보호모드 ON → 충격·소리 자동 감지 기능 활성화.
- 녹음 목록에서 파일 확인 및 공유.
- 위치보기 버튼으로 구글맵에서 위치 확인.

6. 주요 대상 사용자

- 서비스직 종사자
- 택시·대리기사 등 운수업 종사자
- 배달 및 야간 근무자
- 여성 사용자
- 중·고등학생 및 어린아이
- 노약자 및 보호가 필요한 사용자

7. 주의사항

포켓 블랙박스는 본인 보호 목적 외 사용이 금지됩니다. 타인의 대화를 동의 없이 녹음하면 법적 처벌을 받을 수 있습니다.

기기 초기화 또는 변경 시 반드시 ID 재발급이 필요합니다.

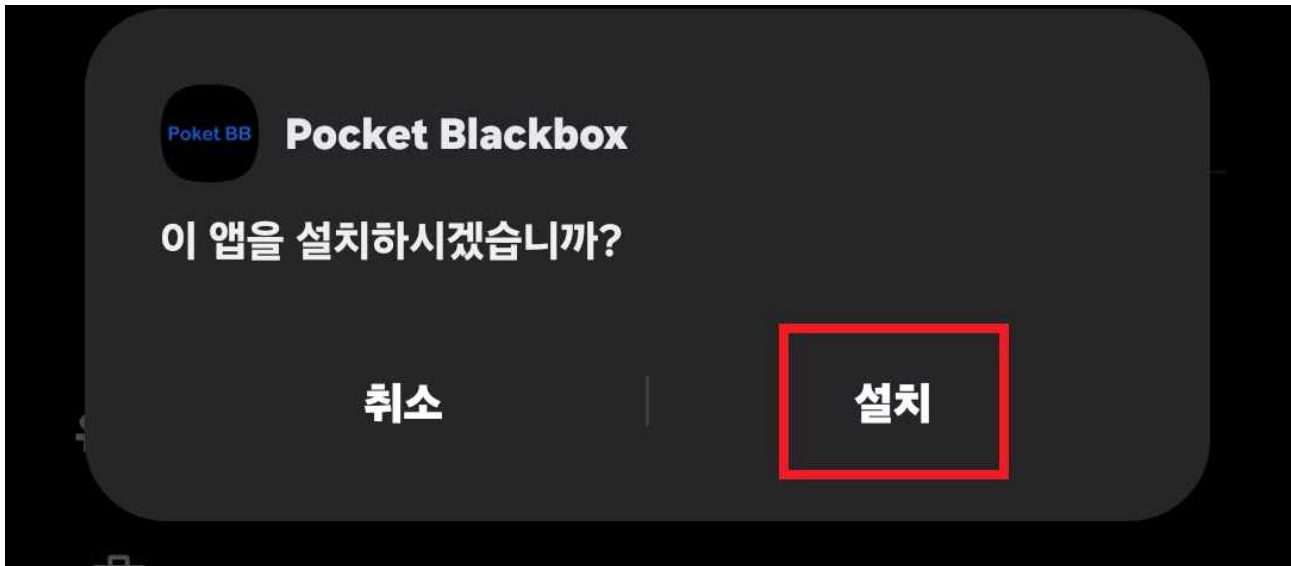
8. A/S 및 지원 정책

- ID 발급 무료
- 2년 이내 기기 변경: 무료 재발급
- 2년 이후 변경: 1만원 재발급 • 기술 지원: 2년 무상, 이후 유상

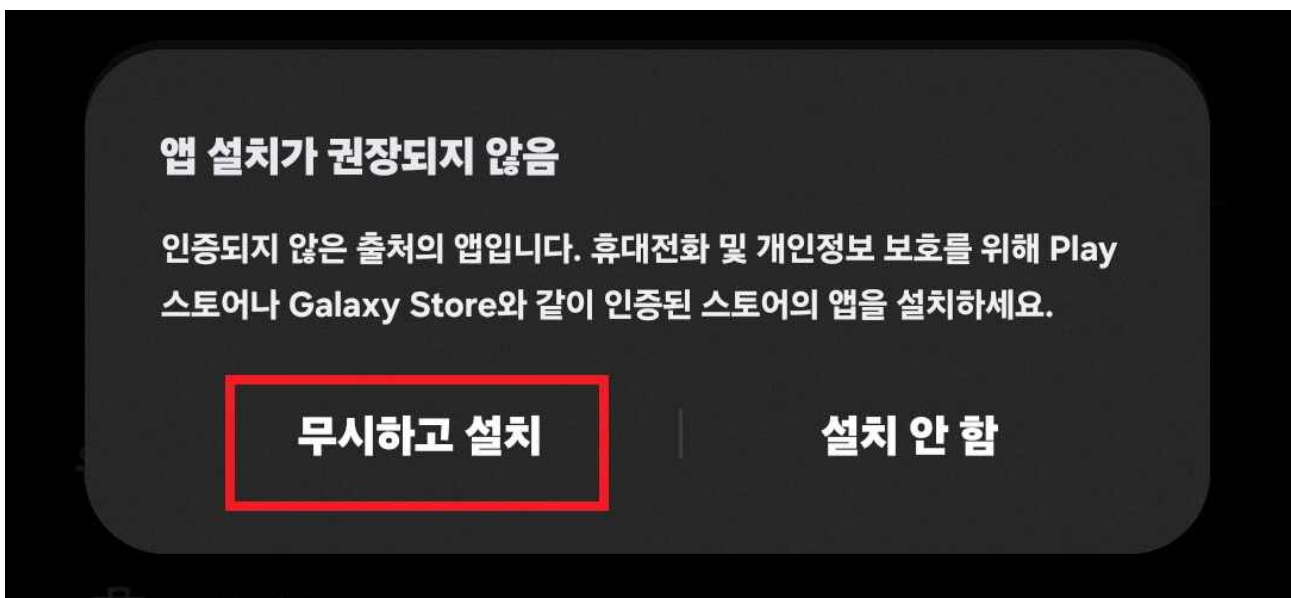
9. 설치방법

스마트폰으로 설치하는 방법

다운로드 후 apk 설치파일 클릭



설치 클릭



무시하고 설치 클릭

 Google Play 프로텍트

앱 검사 권장됨

Pocket BB

Pocket Blackbox

Play 프로텍트에서 검사한 적이 없는 앱입니다. 기기와 데이터를 보호하려면, 보안 검사를 위해 이 앱을 Google에 보내 주세요.

세부정보 더보기 ▼

앱 검사

앱 설치 안함

세부정보 더 보기 클릭

 Google Play 프로젝트

앱 검사 권장됨

Pocket BB

Pocket Blackbox

Play 프로젝트에서 검사한 적이 없는 앱입니다. 기기와 데이터를 보호하려면, 보안 검사를 위해 이 앱을 Google에 보내 주세요.

검사를 완료하는 데 약간의 시간이 소요될 수 있습니다. 이 화면에서 결과를 확인할 수 있습니다. [Play 프로젝트 작동 방식](#)



검사 없이 설치

앱 검사

앱 설치 안함

검사 없이 설치 클릭 후 설치 완료

PC로 설치하는 방법

 포켓 블랙박스 설치 프로그램.exe	2025
 포켓 블랙박스.apk	2025

1. 스마트폰 설정 -> 휴대전화 정보 -> 소프트웨어 정보 -> 빌드번호 5회 연속 터치 후 개발자 옵션 활성화
2. 설정 -> 개발자 옵션 -> USB 디버깅 활성화 후 PC 연결
3. 압축 해제 후 포켓 블랙박스 설치 프로그램 실행
4. 스마트폰에 설치된 앱을 통해 확인 -> 복사 -> 공유 순서로 개발자에게 아이디 전송
5. 포켓 블랙박스 설치파일을 포켓 블랙박스 설치 프로그램 폴더에 넣고 포켓 블랙박스 설치 프로그램 실행 후 설치 및 사용