

# COMPTE RENDU

**DATE DE LANCEMENT DU BRIEF :** 21/11/2023

**HEURE :** 10:30

## ORDRE DU JOUR DE TRAVAIL :

**JOUR 1 :** Documentation en PHP et Mysql.

**JOUR 2 :** Creation du BD et la conception des deux digrammes de cas d'utulisation et de classe.

**JOUR 3 :** Documentation sur le CRUD et l'integretion du dashboard.

**JOUR 4 :** Appliquer le CRUD sur le premier tableau.

**JOUR 5 :** Creation d'autre tableau et appliquer le CRUD.

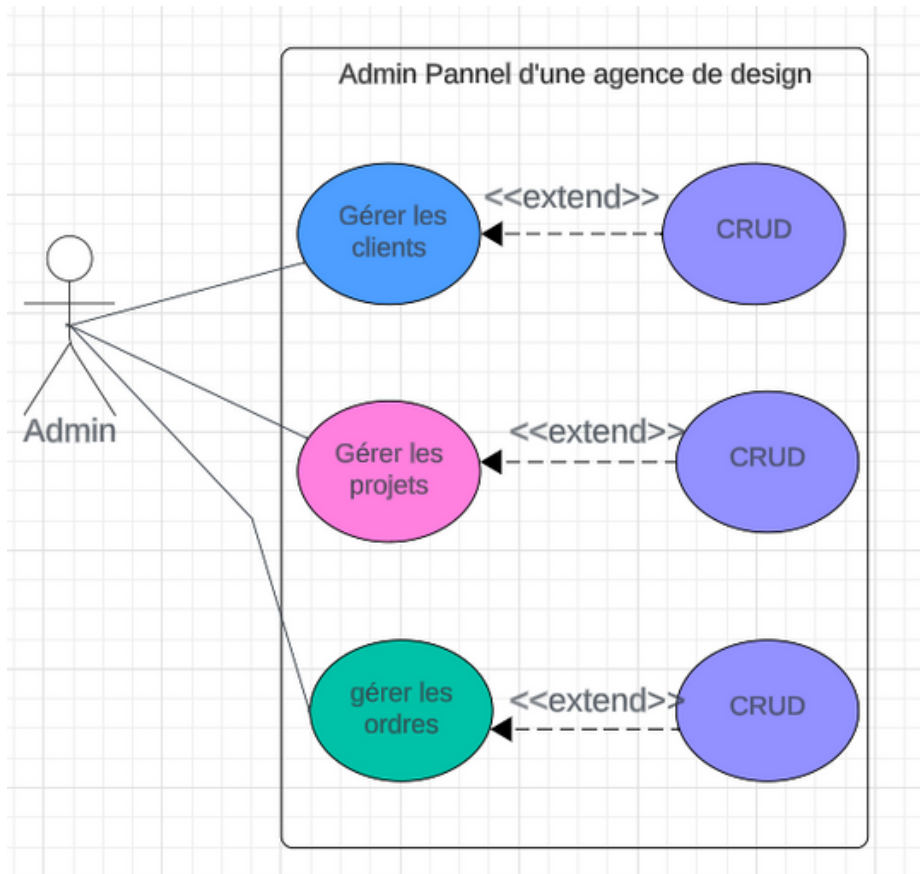
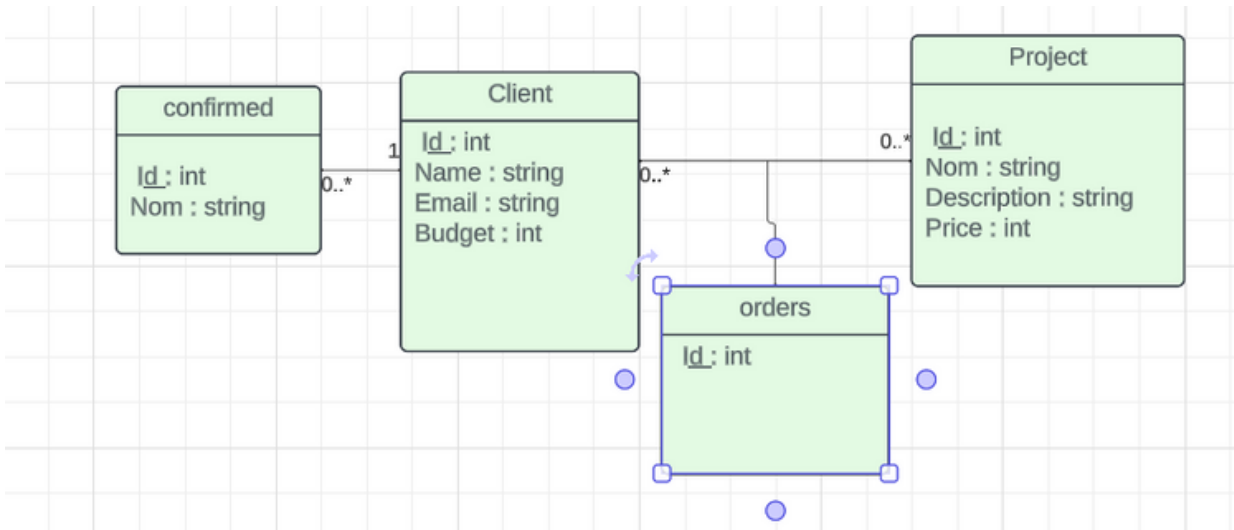
## LES DETAILS DE TRAVAIL PAR JOUR :

### • DOCUMENTATION EN PHP ET MYSQLI:

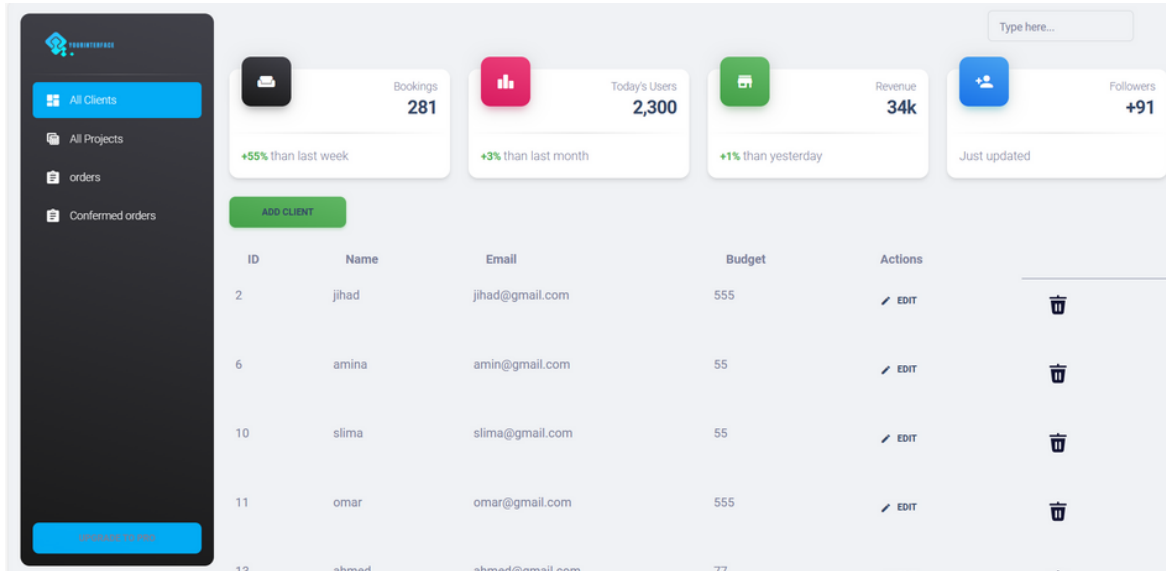
la documentation en PHP et MySQLi implique la rédaction détaillée des fonctionnalités, des méthodes et des structures de données utilisées dans le code backend. Cette documentation servira de référence cruciale pour l'équipe de développement, garantissant une compréhension claire du système et facilitant la maintenance future.

### • CREATION DU BD ET LA CONCEPTION DES DEUX DIGRAMMES DE CAS D'UTULISATION ET DE CLASSE :

Des scripts SQL ont été rédigés pour créer la base de données conformément au schéma défini. Ces scripts assurent une mise en place cohérente de la base de données et sont prêts à être exécutés pour déployer l'environnement de stockage de données.



## • CRUD et l'integration du dashboard. :



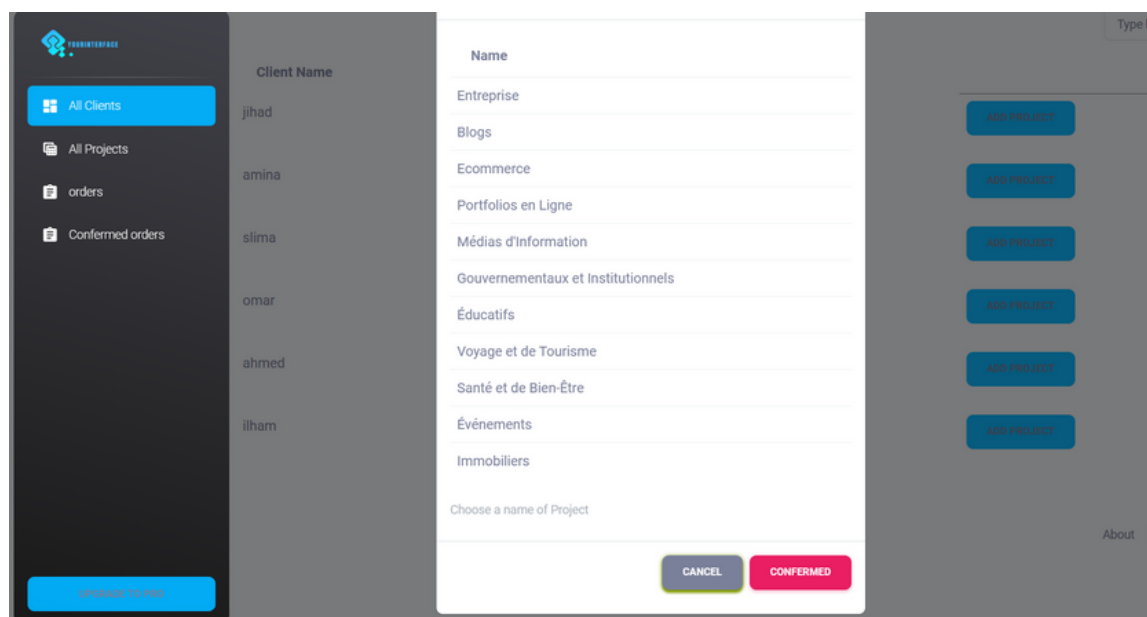
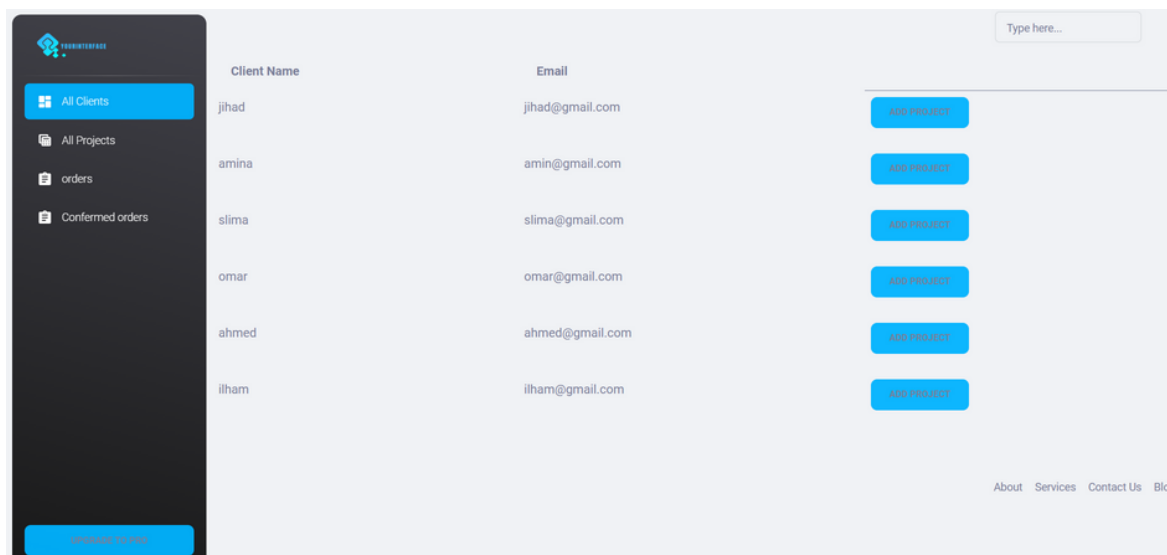
The dashboard features a sidebar with navigation links: All Clients, All Projects, orders, and Confirmed orders. The main content area includes four summary cards: Bookings (281, +55% than last week), Today's Users (2,300, +3% than last month), Revenue (34k, +1% than yesterday), and Followers (+91, Just updated). Below these is an 'ADD CLIENT' button and a table of clients.

ID	Name	Email	Budget	Actions
2	jihad	jihad@gmail.com	555	<a href="#">EDIT</a> <a href="#">DELETE</a>
6	amina	amin@gmail.com	55	<a href="#">EDIT</a> <a href="#">DELETE</a>
10	slima	slima@gmail.com	55	<a href="#">EDIT</a> <a href="#">DELETE</a>
11	omar	omar@gmail.com	555	<a href="#">EDIT</a> <a href="#">DELETE</a>
13	ahmed	ahmed@gmail.com	77	<a href="#">EDIT</a> <a href="#">DELETE</a>



The dashboard features a sidebar with navigation links: All Clients, All Projects, orders, and Confirmed orders. The main content area includes a 'Projects Table' section with a table of projects.

ID	NAME	DESCRIPTION	PRICE	Actions
1	Entreprise	Présenter une image professionnelle, attirer des clients et fournir des informations commerciales.	200\$	<a href="#">DELETE</a>
2	Blogs	Partager des informations, exprimer des opinions et interagir avec les lecteurs.	100\$	<a href="#">DELETE</a>
3	Ecommerce	Faciliter les transactions en ligne, présenter des catalogues de produits et gérer les processus d'achat.	150\$	<a href="#">DELETE</a>
4	Portfolios en Ligne	Mettre en valeur les compétences et les réalisations professionnelles.	250\$	<a href="#">DELETE</a>
6	Médias d'Information	Informier le public sur les événements actuels.	130\$	<a href="#">DELETE</a>
7	Gouvernementaux et Institutionnels	Communiquer des politiques, des services publics et des informations officielles.	99\$	<a href="#">DELETE</a>



## CONCLUSION :

Ce compte rendu résume le travail réalisées en tant que createur de la base de données et démontre un engagement envers la qualité de données du Dashboard de l'agence YourIntrface .