

# Análisis SNVS - Evento: Dengue

## Provincia de SALTA

01/02/2024

21/03/2024

Fecha fuente de datos: 21/03 14:00 hs

Localidad de residencia	Medida Sospechoso	Caso probable	Medida descartados	Medida confirmados
SALTA	1213	214	430	2060
SAN JOSE DE METAN	146	6	28	855
JOAQUIN V. GONZALEZ	63	0	35	626
EL GALPON	23	0	6	272
CAFAYATE	42	1	20	201
EL QUEBRACHAL	22	7	16	167
LAS LAJITAS	7	2	30	134
ROSARIO DE LA FRONTERA	45	0	4	112
APOLINARIO SARAVIA	18	2	5	60
LUMBRERAS	2	0	0	57
VILLA SAN LORENZO	64	16	13	57
EL TUNAL	2	0	2	44
NUESTRA SEÑORA DE TALAVERA	2	0	3	42
CERRILLOS	45	15	16	32
TARTAGAL	56	2	48	32
*SIN DATO* (*SIN DATO*)	29	1	6	31
AGUARAY	61	21	3	31
RIO PIEDRAS	4	1	0	28
GENERAL GUEMES	18	6	12	27
EL POTRERO	7	0	0	23
GAONA	4	1	3	23
RIVADAVIA	5	0	3	23
SAN RAMON DE LA NUEVA ORAN	53	2	51	18
METAN VIEJO	0	0	1	17
CORONEL MOLLINEDO	0	0	0	16
PROFESOR SALVADOR MAZZA	34	3	46	14
SAN JOSE DE ORQUERA	0	0	0	10
Total	2319	392	906	5167

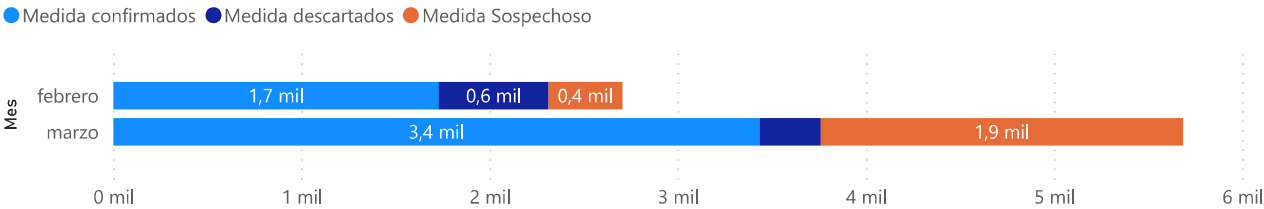


Análisis SNVS - Evento: Dengue

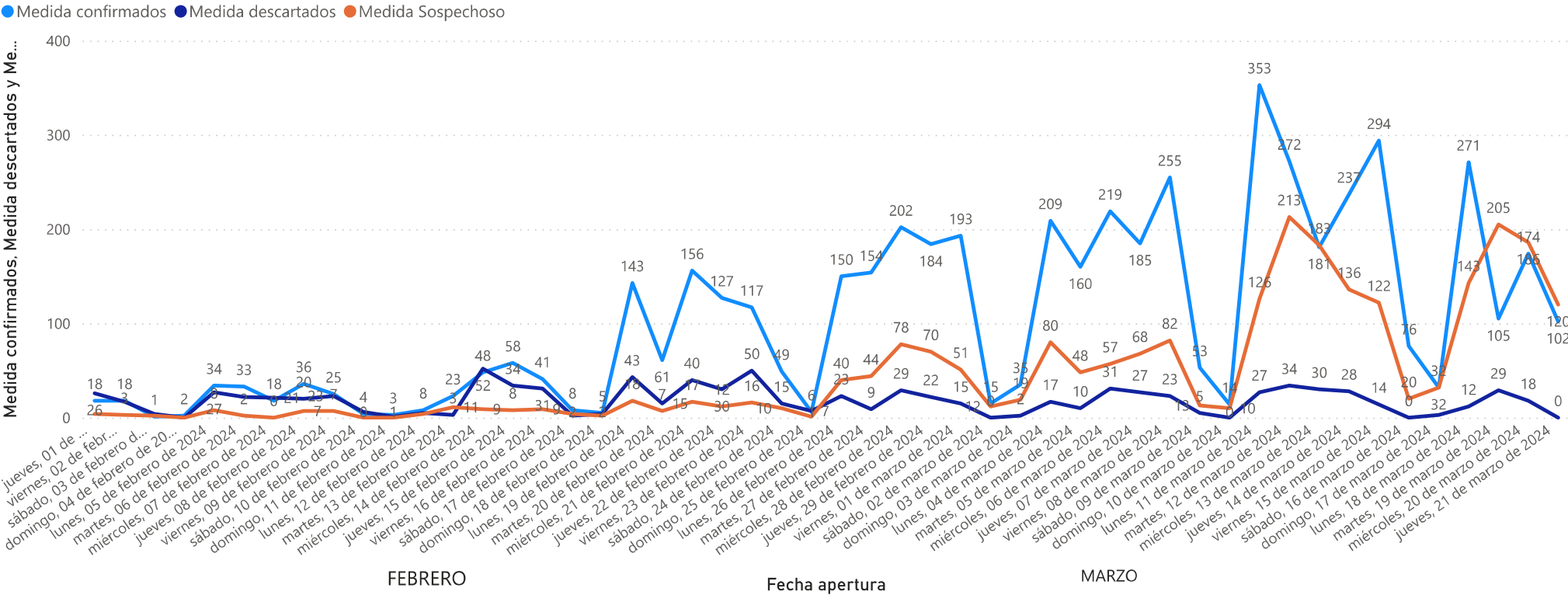
CASOS DE DENGUE EN SALTA

Fecha fuente de datos: 21/03 14:00 hs

Medida confirmados, Medida descartados y Medida Sospechoso por Mes



Medida confirmados, Medida descartados y Medida Sospechoso por Fecha apertura

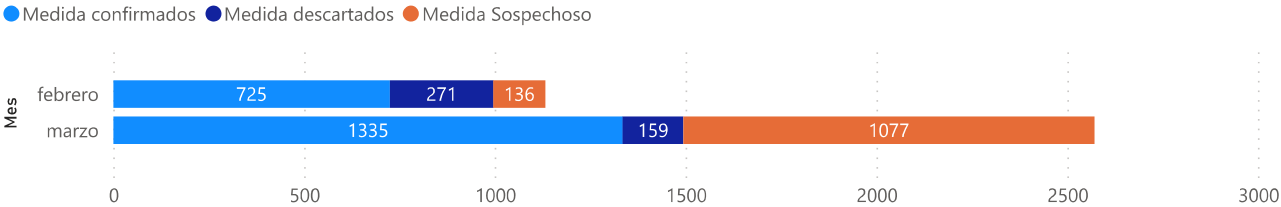


# Análisis SNVS - Evento: Dengue

## CASOS DE DENGUE SALTA CAPITAL

Fecha fuente de datos: 21/03 14:00 hs

Medida confirmados, Medida descartados y Medida Sospechoso por Mes



Medida confirmados, Medida descartados y Medida Sospechoso por Fecha apertura

